

Link Website : <https://bendahara.sma-alkhairiyah.com>

Daftar Menu Pada System Bendahara SMA AL-Khairiyah

1. Menu Login
2. Menu Dashboard
3. Setting Master
 - 3.1. Group
 - 3.2. Kategori
 - 3.3. Biaya Kategori
 - 3.4. Periode SPP
4. Transaksi Uang Masuk
 - 4.1. Biaya SPP
 - 4.2. Biaya PPDB
 - 4.3. Biaya Lain Siswa
 - 4.4. Biaya Eksternal
5. Transaksi Uang Keluar
 - 5.1. Biaya Operasional
 - 5.2. Perencanaan Biaya
 - 5.3. Aktualisasi Biaya
6. Laporan Uang Masuk
 - 6.1. SPP
 - 6.2. PPDB
 - 6.3. Biaya Lain Siswa
 - 6.4. Biaya Eksternal
7. Laporan Uang Keluar
 - 7.1. Biaya Operasional
 - 7.2. Perencanaan Biaya
 - 7.3. Aktualisasi Biaya
8. Laporan Uang Akhir
 - 8.1. Pemasukan
 - 8.2. Pengeluaran
 - 8.3. Pembiayaan
9. Histori Pembayaran Siswa
10. Import Data PPDB

Tampilan dan Langkah-langkah Panduan Penginputan Pada Halaman Bendahara SMA AL-Khairiyah

1. Menu Login

Sistem Informasi Bendahara
SMA AL-Khairiyah Jakarta Utara

Nama Pengguna

Kata Sandi

Masuk Aplikasi

2. Menu Dashboard

Sistem Informasi Bendahara Sekolah

Selamat Datang
Sistem Informasi Bendahara Sekolah SMA AL-KHAIRIYAH Koja Jakarta Utara

Sisa Saldo 31 March 2023
Rp 350.450.000

Saldo Masuk Tgl 1 s/d 13 April 2023
Rp 1.725.000

Saldo Keluar Tgl 1 s/d 13 April 2023
Rp 0

Saldo Masuk Tgl 14 April 2023
Rp 0

Saldo Keluar Tgl 14 April 2023
Rp 0

Copyright © 2021. PremiumBootstrap admin template from BootstrapDash. All rights reserved. Hand-crafted & made with ❤️

3. Setting Master

Beranda

Import Data PPDB

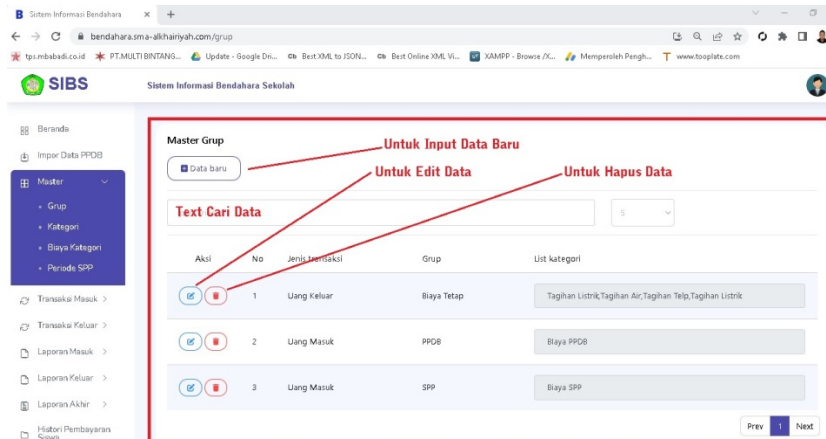
Master

- Grup
- Kategori
- Biaya Kategori
- Periode SPP

Transaksi Masuk >

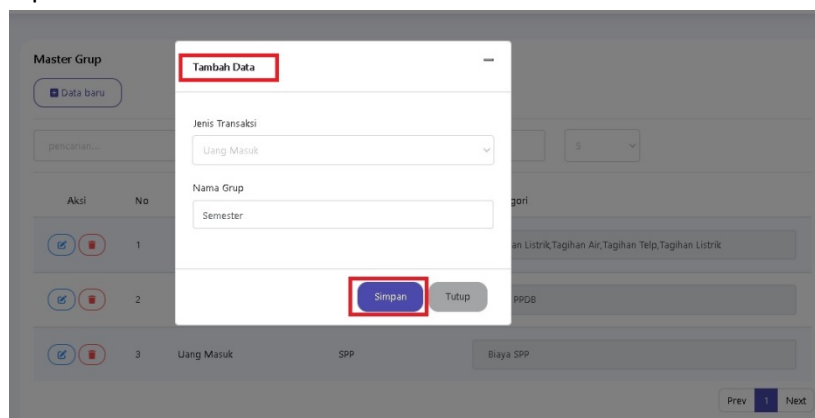
3.1. Group

Halaman Ini Berfungsi Untuk Mengatur Group Pembayaran
Disini Saya Coba Menginput Nama Group Contoh Semester
Tampilan Beranda Group

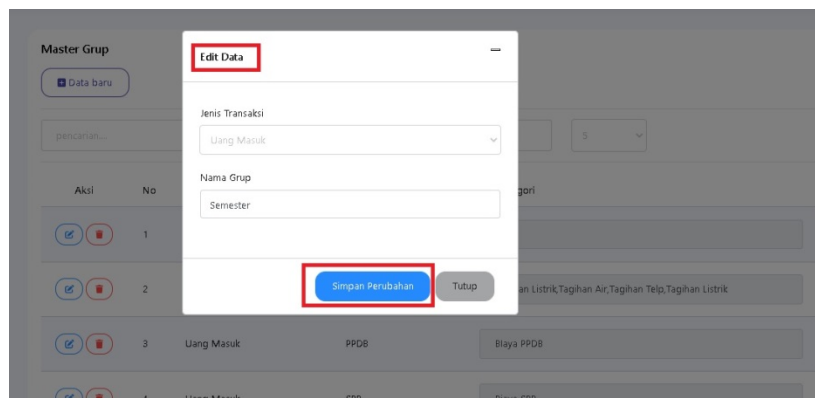


- Data Baru : Berfungsi Untuk Membuat Data Group Baru
 - DI Table Pada Kolom Aksi Terdapat 2 Tombol Edit dan Delete
- Contoh Cara Input Data Baru , Edit Data dan Hapus Data

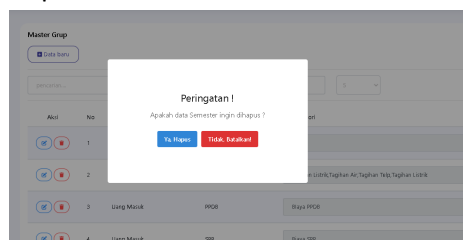
- o Input Data Baru



- o Edit Data



- o Hapus Data



3.2. Kategori

Halaman Ini Berfungsi Untuk Mengatur Kategori Group Pembayaran atau Sub Dari Group Disini Saya Coba Menginput Nama Kategori Contoh Semester Ganjil dan Semester Genap Jadi Group Semester Menjadi 2 Kategori Yaitu Semester Ganjil dan Semester Genap
Tampilan Beranda Kategori

Aksi	No	Grup	Kategori
	1	Semester	Semester Genap
	2	Semester	Semester Ganjil
	3	Biaya Tetap	Tagihan Listrik
	4	Biaya Tetap	Tagihan Telp
	5	Biaya Tetap	Tagihan Air

Untuk Prosesnya Kurang Lebih Hampir Sama Dengan Halaman Group

- Data Baru : Berfungsi Untuk Membuat Data Kategori Baru
- DI Table Pada Kolom Aksi Terdapat 2 Tombol Edit dan Delete

3.3. Biaya Kategori

Halaman Ini Berfungsi Untuk Mengatur Biaya Default Untuk Tarif-tarif Yang Berulang Yang Sering Dipakai **Tidak Untuk Mengatur Biaya dari PPDB dan SPP**
Disini Saya Coba Mengatur Biaya dari Semester Genap dan Semester Ganjil
Tampilan Beranda Biaya Kategori

Aksi	No	Kategori	Jumlah Biaya
	1	Semester Genap	Rp 1.000.000
	2	Semester Ganjil	Rp 1.000.000

Untuk Prosesnya Kurang Lebih Hampir Sama Dengan Halaman Group

- Data Baru : Berfungsi Untuk Membuat Data Biaya Kategori
- DI Table Pada Kolom Aksi Terdapat 2 Tombol Edit dan Delete
- Contoh Cara Input Baru , Edit dan Hapus

3.4. Periode SPP

Halaman Ini Berfungsi Untuk Mengatur Biaya SPP Untuk Nama Kelas dan Tingkatnya
Tampilan Beranda Periode SPP

Master Periode SPP

[Data baru](#)

pencarian.... 5

Aksi	No	Tahun Akademik	Kelas	Biaya SPP	Keterangan
Edit Delete	1	2022/2023	X IIS	Rp 350.000	Tahun Akademik 2022 s/d 2023
Edit Delete	2	2022/2023	X MIA	Rp 350.000	Tahun Akademik 2022 s/d 2023
Edit Delete	3	2022/2023	XI IIS	Rp 350.000	Tahun Akademik 2022 s/d 2023
Edit Delete	4	2022/2023	XI MIA	Rp 350.000	Tahun Akademik 2022 s/d 2023
Edit Delete	5	2022/2023	XII IIS	Rp 325.000	Tahun Akademik 2022 s/d 2023

Prev 1 2 Next

Untuk Prosesnya Kurang Lebih Hampir Sama Dengan Halaman Group

- Data Baru : Berfungsi Untuk Membuat Data Periode SPP Baru
- DI Table Pada Kolom Aksi Terdapat 2 Tombol Edit dan Delete

4. Transaksi Uang Masuk



4.1. Biaya SPP

Halaman Ini Berfungsi Untuk Menginput Uang Masuk Biaya Transaksi Bayaran SPP Bulanan Siswa
Tampilan Beranda Transaksi Biaya SPP

Transaksi Biaya SPP

Grup Pembayaran: SPP Kategori Pembayaran: Biaya SPP Tahun Akademik: 2022/2023 Nama Kelas: Select...

Nama Siswa: Select... Total Biaya: Sisa Pembayaran:

Rencana Pembayaran Lunas Pembayaran

Aksi	No	Bulan	Tahun	Tahun Akademik	Biaya SPP	Jumlah Dibayarkan	Tanggal Bayar	Tipe pembayaran
Data tidak ditemukan								

Disini Saya Akan Coba Input Data Transaksi SPP

Saya Akan Coba Input Rencana Pembayaran SPP Atas Nama Abdillah Kelas X IIS
 Lengkapi Data Nama Kelas dan Nama Siswa Kemudian Klik Rencana Pembayaran
 Tombol Lunas Pembayaran Befungsi Untuk Bukti Lampiran Siswa Sudah Lunas Bayaran
 Selama 12 Bulan

Transaksi Biaya SPP













Grup Pembayaran: SPP Kategori Pembayaran: Biaya SPP Tahun Akademik: 2022/2023 Nama Kelas: X IIS

Nama Siswa: ABDILLAH | KELAS : (X IIS) Total Biaya: Sisa Pembayaran:

Rencana Pembayaran Lunas Pembayaran

Aksi	No	Bulan	Tahun	Tahun Akademik	Biaya SPP	Jumlah Dibayarkan	Tanggal Bayar	Tipe pembayaran
Data tidak ditemukan								

Setelah Selesai Akan Tampil Ditable Bawah Sebagai Berikut :

Aksi	No	Bulan	Tahun	Tahun Akademik	Biaya SPP	Jumlah Dibayarkan	Tanggal Bayar	Tipe pembayaran	Keterangan
 	1	Juli	2022	2022/2023	Rp 350.000	Rp 0	-	-	
 	2	Agustus	2022	2022/2023	Rp 350.000	Rp 0	-	-	
 	3	Septem ber	2022	2022/2023	Rp 350.000	Rp 0	-	-	
 	4	Oktober	2022	2022/2023	Rp 350.000	Rp 0	-	-	
 	5	Novem ber	2022	2022/2023	Rp 350.000	Rp 0	-	-	
 	6	Desem ber	2022	2022/2023	Rp 350.000	Rp 0	-	-	
 	7	Januari	2023	2022/2023	Rp 350.000	Rp 0	-	-	
 	8	Februari	2023	2022/2023	Rp 350.000	Rp 0	-	-	
 	9	Marret	2023	2022/2023	Rp 350.000	Rp 0	-	-	
 	10	April	2023	2022/2023	Rp 350.000	Rp 0	-	-	
 	11	Mei	2023	2022/2023	Rp 350.000	Rp 0	-	-	
 	12	Juni	2023	2022/2023	Rp 350.000	Rp 0	-	-	

Data-data Tersebut TerBuat Otomatis Selama 12 Bulan , Berdasarkan Settingan Tarif dan Kelas Pada Menu Point 3.4 Periode SPP

Untuk Prosesnya Selanjutnya Lebih Hampir Sama Dengan Halaman Group

- DI Table Pada Kolom Aksi Terdapat 2 Tombol Edit dan Print

- Contoh Edit Data Disini Saya Akan Coba Mengedit Atau Siswa Melakukan Pembayaran Data Atas Nama Abdillah Kelas X IIS
Di Bayaran Bulan July 2022

Sistem Informasi Bendahara Sekolah

SPP

Nama Siswa
ABDILLAH | KELAS : (X IIS)

Hapus Pembayaran

Aksi No Bulan

1 Juli

2 Agustus

3 September

4 Oktober

5 November

Edit Data

Tgl Bayar
14-Apr-2023

Jumlah dibayarkan
Rp 350.000
Ceklis jika dibayar lunas

Tipe Pembayaran
Tunai

Keterangan
-

Simpan Perubahan

Tutup

Setelah Klik Simpan

Aksi	No	Bulan	Tahun	Tahun Akademik	Bayar SPP	Jumlah Dibayarkan	Tanggal Bayar	Tipe pembayaran	Keterangan
	1	Juli	2022	2022/2023	Rp 350.000	Rp 350.000	14 Apr 2023	Tunai	-
	2	Agustus	2022	2022/2023	Rp 350.000	Rp 0	-	-	-
	3	Septem ber	2022	2022/2023	Rp 350.000	Rp 0	-	-	-
	4	Oktober	2022	2022/2023	Rp 350.000	Rp 0	-	-	-
	5	Novem ber	2022	2022/2023	Rp 350.000	Rp 0	-	-	-
	6	Desem ber	2022	2022/2023	Rp 350.000	Rp 0	-	-	-
	7	Januari	2023	2022/2023	Rp 350.000	Rp 0	-	-	-
	8	Februari	2023	2022/2023	Rp 350.000	Rp 0	-	-	-
	9	Maret	2023	2022/2023	Rp 350.000	Rp 0	-	-	-
	10	April	2023	2022/2023	Rp 350.000	Rp 0	-	-	-
	11	Mai	2023	2022/2023	Rp 350.000	Rp 0	-	-	-
	12	Juni	2023	2022/2023	Rp 350.000	Rp 0	-	-	-

Tombol Print diTable Sebagai Bukti Lampiran Bulanan Siswa Sudah Bayar

Tombol Delete Tidak Ada Jika Ada Kesalahan Pada Saat Input, Jumlah Bayar Di Edit di Nol Kan Saja

4.2. Biaya PPDB

Halaman Ini Berfungsi Untuk Menginput Uang Masuk Biaya Transaksi PPDB

Tampilan Beranda Transaksi Biaya PPDB

Transaksi Biaya PPDB

Grup Pembayaran: PPDB

Kategori Pembayaran: Biaya PPDB

Tgl. Daftar:

Tahun Daftar: 2023

Tahun Akademik:

Nama Siswa: Select...

Total Biaya:

Total Bayar:

Sisa Pembayaran:

Rencana Pembayaran

Lunas Pembayaran

Aksi	No	Tgl Bayar	Jumlah Bayar	Tipe pembayaran	Keterangan
Data tidak ditemukan					

Cara Inputnya Yaitu Dengan Memilih Tahun Daftar dan Nama Siswa Kemudian Klik Rencana Pembayaran Maka Data Otomatis Akan Terbuat dan Data Tersebut Hasil Import Dari Program Website PPDB

Transaksi Biaya PPDB

Grup Pembayaran: PPDB Kategori Pembayaran: Biaya PPDB Tgl. Daftar: 28 Juni 2022 Tahun Daftar: 2022 Tahun Akademik: 2022/2023

Nama Siswa: Abdillah Total Biaya: Rp 3.150.000 Total Bayar: Rp 3.150.000 Sisa Pembayaran: Rp 0

[Rencana Pembayaran](#) [Lunas Pembayaran](#)

[Tambah Pembayaran](#) [Hapus Pembayaran](#)

Aksi	No	Tgl Bayar	Jumlah Bayar	Tipe pembayaran	Keterangan
Edit Hapus Lunas	1	28 Jun 2022	Rp 3.150.000		Biaya Import dari PPDB

Jika dirasa Inputan Masih Kurang Nominalnya Untuk Total Bayar Yang Harus DiBayarkan Contoh Siswa Yang Melakukan Pembayaran diCicil Misalkan Abdillah Sudah Bayar 3.150.000 Dan Seharusnya Dia Bayar 3.500.000 Maka Tinggal Tambah Pembayaran Kemudian Edit Pada Data Yang Baru diTambahkan Isi Jumlah dibayarkan dan Tanggal Bayar Kemudian Simpan

Tgl Bayar: 15-Apr-2023

Jumlah dibayarkan: Rp 350.000

Tipe Pembayaran: Tunai

Keterangan: -

[Simpan Perubahan](#) [Tutup](#)

Grup Pembayaran: PPDB Kategori Pembayaran: Biaya PPDB Tgl. Daftar: 23 Juni 2022 Tahun Daftar: 2022 Tahun Akademik: 2022/2023

Nama Siswa: Achmad Diki Firmansy... Total Biaya: Rp 3.500.000 Total Bayar: Rp 3.500.000 Sisa Pembayaran: Rp 0

[Rencana Pembayaran](#) [Lunas Pembayaran](#)

[Tambah Pembayaran](#) [Hapus Pembayaran](#)

Aksi	No	Tgl Bayar	Jumlah Bayar	Tipe pembayaran	Keterangan
Edit Hapus Lunas	1	23 Jun 2022	Rp 3.150.000	Tunai	Biaya Import dari PPDB
Edit Hapus Lunas	2	15 Apr 2023	Rp 350.000	Tunai	-

4.3. Biaya Lain Siswa

Halaman Ini Berfungsi Untuk Menginput Uang Masuk Biaya Transaksi Biaya Lain Siswa atau Biaya Yang Berhubungan Dengan Siswa,
Tampilan Beranda Biaya Lain Siswa

Transaksi Biaya Lain Siswa

Grup Pembayaran: Select... Kategori Pembayaran: Select... Tahun Akademik: 2022/2023 Nama Kelas: Select...

Nama Siswa: Select... Total Biaya: Total Bayar: Sisa Pembayaran:

Rencana Pembayaran Cetak Pembayaran

Aksi	No	Grup	Kategori	Nis	Nama Siswa	Kelas	Tanggal Bayar	Jumlah Bayar	Tipe pembayaran
Data tidak ditemukan									

Contoh Saya Akan Menginput Biaya Semester Ganjil Atas Nama Abdillah Kelas X IIS Dengan Biaya Yang Sudah Saya Setting 1.000.000 Dengan Cicilan 2x Pembayaran

Transaksi Biaya Lain Siswa

Grup Pembayaran: Semester Kategori Pembayaran: Semester Ganjil Tahun Akademik: 2022/2023 Nama Kelas: X IIS

Nama Siswa: ABDILLAH | KELAS : (X... Total Biaya: Rp 1.000.000 Total Bayar: Rp 0 Sisa Pembayaran: Rp 1.000.000

Rencana Pembayaran Cetak Pembayaran

Aksi	No	Grup	Kategori	Nis	Nama Siswa	Kelas	Tanggal Bayar	Jumlah Bayar	Tipe pembayaran
Data tidak ditemukan									

Lengkapi Data-datanya Kemudian Klik Rencana Pembayaran, Pada text Total Biaya Otomatis Terisi Sesuai Data Yang diSetting Di Nomor 3.3 Biaya Kategori

Transaksi Biaya Lain Siswa

Grup Pembayaran: Semester Kategori Pembayaran: Semester Ganjil Tahun Akademik: 2022/2023 Nama Kelas: X IIS

Nama Siswa: ABDILLAH | KELAS : (X... Total Biaya: Rp 1.000.000 Total Bayar: Rp 0 Sisa Pembayaran: Rp 1.000.000

Rencana Pembayaran Cetak Pembayaran

Tambah Pembayaran Hapus Pembayaran

Aksi	No	Grup	Kategori	Nis	Nama Siswa	Kelas	Tanggal Bayar	Jumlah Bayar
	1	Semester	Semester Ganjil	5897	ABDILLAH	X IIS	-	Rp 0

Jika Siswa Melakukan Pembayaran Tinggal Klik Tombol Edit di Table Lengkapi Tanggal dan Jumlah Yang Akan di Bayarkan

Edit Data

Tgl Bayar
15-Apr-2023

Jumlah dibayarkan
Rp 480.000

Tipe Pembayaran
Tunai

Keterangan
Lunasin Sisa Nya

[Simpan Perubahan](#) [Tutup](#)

Transaksi Biaya Lain Siswa

Grup Pembayaran: Semester Kategori Pembayaran: Semester Ganjil Tahun Akademik: 2022/2023 Nama Kelas: X IIS

Nama Siswa: ABDILLAH | KELAS : (X IIS) Total Biaya: Rp 1.000.000 Total Bayar: Rp 1.000.000 Sisa Pembayaran: Rp 0

[Rencana Pembayaran](#) [Cetak Pembayaran](#)

[Tambah Pembayaran](#) [Hapus Pembayaran](#)

Aksi	No	Grup	Kategori	Nis	Nama Siswa	Kelas	Tanggal Bayar	Jumlah Bayar	Tipe pembayaran
Edit Hapus Cetak	1	Semester	Semester Ganjil	5897	ABDILLAH	X IIS	2 Dec 2023	Rp 500.000	Tunai
Edit Hapus Cetak	2	Semester	Semester Ganjil	5897	ABDILLAH	X IIS	6 Feb 2023	Rp 500.000	Non Tunai

4.4. Biaya Eksternal

Halaman Ini Berfungsi Untuk Menginput Uang Masuk Biaya Eksternal Yang Tidak Ada Kaitannya Dengan Siswa Misalkan Dana Dari Pemerintah, Bos Pemilik Yayasan Atau Bisa Juga Sumbangan Dari Hamba Allah
Tampilan Beranda Biaya Eksternal

Transaksi Biaya Eksternal

No. Dokumen: Tgl. Dokumen (awal): 01-Apr-2023 Tgl. Dokumen (akhir): 18-Apr-2023 [Cari](#) [Buat Dokumen](#)

List Dokumen

Aksi	No. Dokumen
Data tidak ditemukan	

Aksi	No	Grup	Kategori	Tanggal Bayar	Jumlah Bayar	Tipe pembayaran
Data tidak ditemukan						

Total Biaya : () Total Bayar : () Sisa Biaya : ()

Untuk Membuat Inputan Baru Atau Dokumen Yang Mau Diinput

Jika Ingin Mencari Data Yang Sudah Diinput dan Ingin Mengeditnya

Klik Buat Dokumen Untuk Memulai Input Transaksi Baru
Tampilan Halaman Inputan Biaya Eksternal

Transaksi Biaya Eksternal

Grup Pembayaran: Kategori Pembayaran: No. Dokumen: Tgl. Dokumen:

Total Biaya: Total Bayar: Sisa Pembayaran:

Aksi	No	Grup	Kategori	Tanggal Bayar	Jumlah Bayar	Keterangan
Data tidak ditemukan						

Transaksi Biaya Eksternal

Grup Pembayaran: Kategori Pembayaran: No. Dokumen: Tgl. Dokumen:

Total Biaya: Total Bayar: Sisa Pembayaran:

Aksi	No	Grup	Kategori	Tanggal Bayar	Jumlah Bayar	Keterangan
Data tidak ditemukan						

Klik Buat Dokumen Baru

Transaksi Biaya Eksternal

Grup Pembayaran: Kategori Pembayaran: No. Dokumen: Tgl. Dokumen:

Total Biaya: Total Bayar: Sisa Pembayaran:

Aksi	No	Grup	Kategori	Tanggal Bayar	Jumlah Bayar	Keterangan
<input type="button" value="Edit"/> <input type="button" value="Hapus"/> <input type="button" value="Tambah"/>	1	Eksternal	Pemerintah	-	Rp 0	

Klik Edit diTable Untuk Memasukkan Nilai Transaksi Yang Sudah Dibayarkan

Transaksi Biaya Eksternal

Grup Pembayaran: Total Biaya:

Edit Data

Tgl Bayar:

Jumlah dibayarkan:

Tipe Pembayaran:

Keterangan:

Transaksi Biaya Eksternal

Grup Pembayaran

Eksternal

Kategori Pembayaran

Pemerintah

No. Dokumen

BUKTI-33241

Tgl. Dokumen

03-Apr-2023

Cari Dokumen

Total Biaya

Rp 20.000.000

Total Bayar

Rp 20.000.000

Sisa Pembayaran

Rp 0

Buat Dokumen Baru

Cetak Pembayaran

Tambah Pembayaran

Aksi	No	Grup	Kategori	Tanggal Bayar	Jumlah Bayar	Keterangan
<div> <div></div> <div></div> <div></div> </div>	1	Eksternal	Pemerintah	18 Apr 2023	Rp 20.000.000	Transfer Via Rekening BRI

Contoh Edit Data Karena Memasukkan Nomor Dokument Atau Yang Lainnya Pada Table Sebelah Kiri Terdapat 3 Tombol, Tombol Perama Untuk Melihat Detail Transaksi Dan Menamilkannya diTable Sebelah Kanan , Tombol Edit Tengah Berfungsi Mengedit data Header Transaksi Contoh Edit Nominal Total Biaya Atau Nomor Dokumen, Disini Saya Mencoba Mengedit No Document Menjadi BL-1233 Dan Total Biaya Menadi 21.000.000

Transaksi Biaya Eksternal

No. Dokumen

Tgl. Dokumen (awal)

01-Apr-2023

Tgl. Dokumen (akhir)

18-Apr-2023

Buat Dokumen

List Dokumen

Aksi

No. Dokumen

BUKTI-33241

No. Dokumen : (BUKTI-33241)

Tgl. Dokumen : (3-Apr-2023)

Tambah Pembayaran

Cetak Pembayaran

Aksi	No	Grup	Kategori	Tanggal Bayar	Jumlah Bayar
<div> <div></div> <div></div> <div></div> </div>	1	Eksternal	Pemerintah	18 Apr 2023	Rp 20.000.000

Total Biaya : (Rp 20.000.000)

Total Bayar : (Rp 20.000.000)

Sisa Biaya : (Rp 0)

Sekolah

Nama Grup

Eksternal

Nama Kategori

Pemerintah

No. Dokumen

BL-1233

Tgl Dokumen

03-04-2023

Total Biaya

Rp 21.000.000

Keterangan

-

Ketika Saya Edit Dan Nominal Saya Jadikan 21.000.000 Otomatis Jumlah Yang Diinputkan Kurang 1.000.000 Maka Harus diTambah Pembayarannya Atau diedit Pembayarannya, Disini Sya Coba Mencontoh kan 2x Pembayaran .

Klik Tambah Pembayaran

Transaksi Biaya Eksternal

No. Dokumen

Tgl. Dokumen (awal)

Tgl. Dokumen (akhir)

01-Apr-2023

18-Apr-2023

Tambah Pembayaran

Buat Dokumen

List Dokumen

Aksi

No. Dokumen

BL-1233

No. Dokumen : (BL-1233)

Tgl. Dokumen : (3-Apr-2023)

Tambah Pembayaran

Cetak Pembayaran

Aksi	No	Grup	Kategori	Tanggal Bayar	Jumlah Bayar
<div></div>	1	Eksternal	Pemerintah	18 Apr 2023	Rp 20.000.000
<div></div>	2	Eksternal	Pemerintah	-	Rp 0

Total Biaya : (Rp 21.000.000) Total Bayar : (Rp 20.000.000) Sisa Biaya : (Rp 1.000.000)

Edit Data

Tgl Bayar

Jumlah dibayarkan

Tipe Pembayaran

Keterangan

18-Apr-2023

Rp 1.000.000

Non Tunai

-

Simpan Perubahan

Tutup

Transaksi Biaya Eksternal

No. Dokumen

Tgl. Dokumen (awal)

Tgl. Dokumen (akhir)

01-Apr-2023

18-Apr-2023

Tambah Pembayaran

Cetak Pembayaran

List Dokumen

Aksi

No. Dokumen

BL-1233

No. Dokumen : (BL-1233)

Tgl. Dokumen : (3-Apr-2023)

Tambah Pembayaran

Cetak Pembayaran

Aksi	No	Grup	Kategori	Tanggal Bayar	Jumlah Bayar
<div></div>	1	Eksternal	Pemerintah	18 Apr 2023	Rp 20.000.000
<div></div>	2	Eksternal	Pemerintah	18 Apr 2023	Rp 1.000.000

Total Biaya : (Rp 21.000.000) Total Bayar : (Rp 21.000.000) Sisa Biaya : (Rp 0)

5. Transaksi Uang Keluar

5.1. Biaya Operasional

Halaman Ini Berfungsi Untuk Menginput Uang Keluar Biaya Operasional Tanpa Proposal Atau Perencanaan Di Awal Contoh Seperti Bayar Listrik, Air, Telp , Internet dll Untuk Cara Input Kurang Lebih Sama Dengan Inputan Uang Masuk di Nomor 4.4 Biaya Eksternal Disini Saya Akan Coba Menginput Biaya Bayar Listrik

Tampilan Beranda Biaya Operasional

The dashboard titled "Transaksi Biaya Operasional" features search filters for "No. Dokumen", "Tgl. Dokumen (awal)", and "Tgl. Dokumen (akhir)". Below these are two empty tables: "List Dokumen" and a main transaction table with columns: Aksi, No, Grup, Kategori, Tanggal Bayar, Jumlah Bayar, and Pos Uang Masuk. Summary statistics at the bottom show zero values for "Total Pengeluaran", "Total Pengeluaran Tertulis", and "Sisa Pengeluaran".

Contoh Tambah Data

The first screenshot shows the "Transaksi Biaya Operasional" form with fields for "Grup Pembayaran" (Biaya Tetap), "Kategori Pembayaran" (Tagihan Listrik), "No. Dokumen" (invoice-1st-300423), and "Tgl. Dokumen" (30-Apr-2023). The "Total Pengeluaran" is Rp 2.500.000, "Total Pengeluaran Tertulis" is Rp 0, and "Sisa Pengeluaran" is Rp 2.500.000. A "Tambah" button is visible at the bottom.

The second screenshot shows the "Edit Data" form for the same transaction. It includes fields for "Tgl Bayar", "Sumber Dana" (PPDB), "Jumlah dibayarkan" (Rp 2.500.000), "Tipe Pembayaran" (Non Tunai), and "Keterangan" (Transfer Melalui Bank BCA). Buttons for "Simpan Perubahan" and "Tutup" are at the bottom.

Klik Edit diTable Untuk Memasukkan Biaya Yang Dikeluarkan

A red arrow points from the text "Uang Keluar Yang Akan Diinput Berdasarkan Uang Masuk Dari Biaya Apa? Disini Contoh Input Berdasarkan Biaya PPDB" to the "Sumber Dana" dropdown menu in the "Edit Data" form, which is currently set to "PPDB".

Transaksi Biaya Operasional

Grup Pembayaran: Kategori Pembayaran: No. Dokumen: Tgl. Dokumen:

Total Pengeluaran: Total Pengeluaran Tertulis: Sisa Pengeluaran:

Aksi	No	Grup	Kategori	Tanggal Bayar	Jumlah Bayar	Pos Uang Masuk	Tipe pembayaran	Keterangan
<input type="button" value="Edit"/> <input type="button" value="Hapus"/> <input type="button" value="Tambah"/>	1	Biaya Tetap	Tagihan Listrik	30 Apr 2023	Rp 2.500.000	PPDB	Non Tunai	Transfer

Tampilan Beranda Biaya Operasional Pada Saat Cari Data

Transaksi Biaya Operasional

No. Dokumen: Tgl. Dokumen (awal): Tgl. Dokumen (akhir):

List Dokumen

No. Dokumen : (invoice-1st-010423)
Tgl. Dokumen : (30-Apr-2023)

Aksi	No. Dokumen
<input type="button" value="Edit"/> <input type="button" value="Hapus"/> <input type="button" value="Tambah"/>	invoice-1st-010423

Aksi	No	Grup	Kategori	Tanggal Bayar	Jumlah Bayar
<input type="button" value="Edit"/> <input type="button" value="Hapus"/> <input type="button" value="Tambah"/>	1	Biaya Tetap	Tagihan Listrik	30 Apr 2023	Rp 2.500.000

Total Pengeluaran : (Rp 2.500.000) Total Pengeluaran Tertulis : (Rp 2.500.000) Sisa Pengeluaran : (Rp 0)

5.2. Perencanaan Biaya

Halaman Ini Berfungsi Untuk Menginput Rencana Biaya Pengeluaran Untuk Diajukan Ke Pihak Tertentu. Biasanya Disertakan Lampiran Atau Proposal Untuk Mengajukannya, Contoh Biaya Pembangunan Sekolah, Biaya Rekreasi, Biaya Buka Bersama dll.

Disini Contoh Saya Mencoba Mengajukan Biaya Pengeluaran Untuk Buka Bersama Dengan Total Semua Biaya Perkiraan 8 juta dan Detail Inputan Meliputi Beli Makan, Minum dll.

Tampilan Beranda Perencanaan Biaya

Transaksi Perencanaan Biaya

No. Dokumen: Tgl. Dokumen (awal): Tgl. Dokumen (akhir):

List Dokumen

No. Dokumen : ()
Tgl. Dokumen : ()

Aksi	No. Dokumen
Data tidak ditemukan	

Aksi	No	Grup	Kategori	Jumlah Bayar	Keterangan
Data tidak ditemukan					

Total Perencanaan : () Total Tertulis : () Sisa Perencanaan : ()

Klik Buat Dokumen

Transaksi Perencanaan Biaya

Grup Pembayaran

Kategori Pembayaran

No. Dokumen

Tgl. Dokumen

Kegiatan Siswa

Buka Bersama

bukber2023

10-Apr-2023

Cari Dokumen

Total Perencanaan

Total Tertulis

Sisa Perencanaan

Edit Data Dokumen

Buat Perencanaan

Cetak Perencanaan

Aksi	No	Grup	Kategori	Jumlah Bayar	Keterangan
Data tidak ditemukan					

Transaksi Perencanaan Biaya

Grup Pembayaran

Kategori Pembayaran

No. Dokumen

Tgl. Dokumen

Kegiatan Siswa

Buka Bersama

bukber2023

10-Apr-2023

Cari Dokumen

Total Perencanaan

Total Tertulis

Sisa Perencanaan

Rp 8.000.000

Rp 0

Rp 8.000.000

Edit Data Dokumen

Buat Perencanaan

Cetak Perencanaan

Tambah

Aksi	No	Grup	Kategori	Jumlah Bayar	Keterangan
<div><div></div><div></div><div></div></div>	1	Kegiatan Siswa	Buka Bersama	Rp 0	

Setelah Edit dan Tambah Item Perencanaan Biaya Untuk Buka Bersama

Transaksi Perencanaan Biaya

Grup Pembayaran

Kategori Pembayaran

No. Dokumen

Tgl. Dokumen

Kegiatan Siswa

Buka Bersama

bukber2023

10-Apr-2023

Cari Dokumen

Total Perencanaan

Total Tertulis

Sisa Perencanaan

Rp 8.000.000

Rp 8.000.000

Rp 0

Edit Data Dokumen

Buat Perencanaan

Cetak Perencanaan

Tambah

Aksi	No	Grup	Kategori	Jumlah Bayar	Keterangan
<div><div></div><div></div><div></div></div>	1	Kegiatan Siswa	Buka Bersama	Rp 6.000.000	Beli Nasi + Ayam Bakar (12.000 x 500)
<div><div></div><div></div><div></div></div>	2	Kegiatan Siswa	Buka Bersama	Rp 250.000	Beli Aqua Gelas 10 Dus (25.000 x 10)
<div><div></div><div></div><div></div></div>	3	Kegiatan Siswa	Buka Bersama	Rp 750.000	Ngundang Ustad Terkenal (750.000)
<div><div></div><div></div><div></div></div>	4	Kegiatan Siswa	Buka Bersama	Rp 1.000.000	Beli Kolak dan Es Teh (1.000.000)

5.3. Aktualisasi Biaya

Halaman Ini Berfungsi Untuk Menginput Aktualisasi Biaya Berdasarkan Acuan Inputan Perencanaan Atau Lanjutan Dari Biaya Perencanaan Pada Nomor 5.2

Tampilan Beranda Aktualisasi Biaya

Transaksi Aktualisasi Biaya

No. Dokumen Perencanaan

Tgl. Dokumen Perencanaan (awal)

Tgl. Dokumen Perencanaan (akhir)

Buat Dokumen

List Dokumen

Aksi

No. Dokumen

Data tidak ditemukan

No. Dokumen : {}

Tgl. Dokumen : {}

Aksi

No

Grup

Kategori

Tanggal Bayar

Jumlah Bayar

Sumber Dana

Tipe pembayaran

Data tidak ditemukan

Total Pengeluaran : {}

Total Pengeluaran Tertulis : {}

Sisa Pengeluaran : {}

Transaksi Aktualisasi Biaya

No. Dokumen Perencanaan

Tgl. Dokumen Perencanaan (awal)

Tgl. Dokumen Perencanaan (akhir)

Buat Dokumen

List Dokumen

Aksi

No. Dokumen

Data tidak ditemukan

No. Dokumen : {}

Tgl. Dokumen : {}

Aksi

No

Grup

Kategori

Tanggal Bayar

Jumlah Bayar

Sumber Dana

Tipe pembayaran

Data tidak ditemukan

Total Pengeluaran : {}

Total Pengeluaran Tertulis : {}

Sisa Pengeluaran : {}

Transaksi Aktualisasi Biaya

Dokumen Perencanaan

bukber2023

Cari Dokumen

Total Pengeluaran

Total Pengeluaran Tertulis

Sisa Pengeluaran

Buat Pengeluaran

Cetak Pengeluaran

Aksi

No

Grup

Kategori

Tanggal Bayar

Jumlah Bayar

Sumber Dana

Tipe pembayaran

Keterangan

Data tidak ditemukan

Transaksi Aktualisasi Biaya

Dokumen Perencanaan

bukber2023

Cari Dokumen

Total Pengeluaran

Total Pengeluaran Tertulis

Sisa Pengeluaran

Buat Pengeluaran

Cetak Pengeluaran

Tambah Pengeluaran

Aksi

No

Grup

Kategori

Tanggal Bayar

Jumlah Bayar

Sumber Dana

Tipe pembayaran

Keterangan

1

Kegiatan Siswa

Buka Bersama

-

Rp 6.000.000

Beli Nasi + Ayam Bakar (12.000 x 500)

2

Kegiatan Siswa

Buka Bersama

-

Rp 250.000

Beli Aqua Gelas 10 Dus (25.000 x 10)

3

Kegiatan Siswa

Buka Bersama

-

Rp 750.000

Ngundang Ustad Terkenal (750.000)

4

Kegiatan Siswa

Buka Bersama

-

Rp 1.000.000













Beli Kolak dan Es Teh (1.000.000)

Transaksi Aktualisasi Biaya

Dokumen Perencanaan
bukber2023 Cari Dokumen

Total Pengeluaran: Rp 8.000.000
Total Pengeluaran Tertulis: Rp 8.000.000
Sisa Pengeluaran: Rp 0 Fuat Pengeluaran Cetak Pengeluaran

Tambah Pengeluaran

Aksi	No	Grup	Kategori	Tanggal Bayar	Jumlah Bayar	Sumber Dana	Tipe pembayaran	Keterangan
  	1	Kegiatan Siswa	Buka Bersama	17 Apr 2023	Rp 6.000.000	PPDB	Tunai	Beli Nasi + Ayam Bakar (12.000 x 500)
  	2	Kegiatan Siswa	Buka Bersama	18 Apr 2023	Rp 250.000	PPDB	Tunai	Beli Aquas Gelas 10 Dus (25.000 x 10)
  	3	Kegiatan Siswa	Buka Bersama	19 Apr 2023	Rp 750.000	PPDB	Tunai	Ngundang Ustad Terkenal (750.000)
  	4	Kegiatan Siswa	Buka Bersama	21 Apr 2023	Rp 1.000.000	PPDB	Tunai	Beli Kolak dan Es Teh (1.000.000)

6. Laporan Masuk

6.1. SPP


Halaman Laporan Masuk SPP Ini Berfungsi Untuk Menampilkan dan MengExport Data Ke XLS Laporan SPP Dari Data Inputan Transaksi Masuk Biaya SPP Selama 12 Bulan Periode Akademik, Untuk Default Pencarian Tahun Akademik Untuk Yang Lain Bisa Disetting Periode Bulan Awal-Tahun , Periode Bulan Akhir-Tahun, Nama Kelas dan Nama Siswa

Laporan Masuk SPP

Tahun Akademik: 2022/2023
 Periode Bulan (Awal): Juli 2022
 Periode Bulan (Akhir): Juni 2023

Nama Kelas: X IIS
 Nama Siswa: Nis: (5897) | Nama Siswa: (ABDILLAH) | Kelas : (X IIS)

Lihat Data

	Nama : ABDILLAH	Kelas : X IIS	Tahun Akademik : 2022/2023	Grup : SPP	Kategori : Biaya SPP
Nama : ABDILLAH		NIS : 5897			
Kelas : X IIS		Tahun Akademik : 2022/2023			
Grup : SPP		Kategori : Biaya SPP			




6.2. PPDB

Halaman Laporan Masuk PPDB Ini Berfungsi Untuk Menampilkan dan MengExport Data Ke XLS Laporan PPDB Dari Data Inputan Transaksi Masuk Biaya PPDB

Laporan Masuk PPDB

Tahun Akademik: 2022/2023
 Tgl Daftar (Awal): 01-Jan-2022
 Tgl Daftar (Akhir): 31-Dec-2022

Nama Siswa: Select... Lihat Data

	Nama : KAILAH NAJAAH HAFIZHOH	NIK : (3172045503070005)	Tahun Akademik : 2022/2023	Grup : PPDB	Kategori : Biaya PPDB
	Nama : MIRA BELLA DELIMA	NIK : (3275066605060002)	Tahun Akademik : 2022/2023	Grup : PPDB	Kategori : Biaya PPDB
	Nama : Bintan Imatul ulya	NIK : (3172035412061002)	Tahun Akademik : 2022/2023	Grup : PPDB	Kategori : Biaya PPDB

6.3. Biaya Lain Siswa

Halaman Laporan Masuk Biaya Lain Siswa Ini Berfungsi Untuk Menampilkan dan MengExport Data Ke XLS Laporan Biaya Lain Siswa Dari Data Inputan Transaksi Masuk Biaya Lain

Laporan Masuk Biaya Lain Siswa

Tahun Akademik

Tgl Bayar (Awal)

Tgl Bayar (Akhir)

2022/2023

01-Jan-2022

31-Dec-2023

Nama Kelas

Nama Siswa

Select...

Select...

Lihat Data

Unduh	Nama : ABDILLAH	Kelas : X IIS	Tahun Akademik : 2022/2023	Grup : Semester	Kategori : Semester Ganjil
Unduh	Nama : ADITYO RAWIRATAMA	Kelas : X IIS	Tahun Akademik : 2022/2023	Grup : Semester	Kategori : Semester Ganjil
Unduh	Nama : ACHMAD DIKI FIRMANSYAH	Kelas : X IIS	Tahun Akademik : 2022/2023	Grup : Semester	Kategori : Semester Ganjil

6.4. Biaya Eksternal

Halaman Laporan Masuk Biaya Eksternal Ini Berfungsi Untuk Menampilkan dan MengExport Data Ke XLS Laporan Biaya Eksternal Dari Data Inputan Transaksi Masuk Biaya Eksternal

Laporan Masuk Eksternal

No. Dokumen

Tgl Dokumen (Awal)

Tgl Dokumen (Akhir)

01-Apr-2023

03-May-2023

Lihat Data

Unduh	No. Dokumen : (BL-1233)	Tgl. Dokumen : 03-04-2023	Grup : Eksternal	Kategori : Pemerintah
-------	-------------------------	---------------------------	------------------	-----------------------

7. Laporan Keluar

7.1. Biaya Operasional

Halaman Laporan Keluar Biaya Operasional Ini Berfungsi Untuk Menampilkan dan MengExport Data Ke XLS Laporan Biaya Operasional Dari Data Inputan Transaksi Keluar Biaya Operasional

Laporan Keluar Biaya Operasional

No. Dokumen

Tgl Dokumen (Awal)

Tgl Dokumen (Akhir)

01-Apr-2023

03-May-2023

Lihat Data

Unduh	No. Dokumen : (invoice-Ist-010423)	Tgl. Dokumen : 30-04-2023	Grup : Biaya Tetap	Kategori : Tagihan Listrik
-------	------------------------------------	---------------------------	--------------------	----------------------------

7.2. Perencanaan Biaya

Halaman Laporan Keluar Perencanaan Biaya Ini Berfungsi Untuk Menampilkan dan MengExport Data Ke XLS Laporan Perencanaan Biaya Dari Data Inputan Transaksi Keluar Perencanaan Biaya

Laporan Keluar Perencanaan Biaya

No. Dokumen

Tgl Dokumen (Awal)

Tgl Dokumen (Akhir)

01-Apr-2023

03-May-2023

Lihat Data

Unduh

No. Dokumen : (bukber2023)

Tgl. Dokumen : 10-04-2023

Grup : Kegiatan Siswa

Kategori : Buka Bersama

Unduh

No. Dokumen : (A1233)

Tgl. Dokumen : 01-05-2023

Grup : Biaya Tetap

Kategori : Tagihan Listrik

7.3. Aktualisasi Biaya

Halaman Laporan Keluar Aktualisasi Biaya Ini Berfungsi Untuk Menampilkan dan MengExport Data Ke XLS Laporan Aktualisasi Biaya Dari Data Inputan Transaksi Keluar Aktualisasi Biaya

Laporan Keluar Aktualisasi Biaya

No. Dokumen

Tgl Dokumen (Awal)

Tgl Dokumen (Akhir)

01-Apr-2023

03-May-2023

Lihat Data

Unduh

No. Dokumen : (bukber2023)

Tgl. Dokumen : 10-04-2023

Grup : Kegiatan Siswa

Kategori : Buka Bersama

8. Laporan Akhir

8.1. Pemasukan

Halaman Laporan Akhir Pemasukan Ini Berfungsi Untuk Menampilkan dan MengExport Data Ke XLS Laporan Pemasukan Keuangan Keseluruhan Biaya Masuk Yang Mencangkup Transaksi SPP,PPDB,Biaya Lain Siswa dan Biaya Eksternal . Dengan Paramater Pencarian Berdasarkan Periode Tanggal Bayarnya.

Laporan Akhir Pemasukan

Tgl Awal

Tgl Akhir

01-Apr-2023

03-May-2023

Lihat Data

Unduh

No	Grup	Kategori	Uang Masuk	Tipe Pembayaran	Tgl Bayar
1	SPP	Biaya SPP	Rp 350.000	Tunai	08 April 2023
2	SPP	Biaya SPP	Rp 350.000	Tunai	08 April 2023
3	SPP	Biaya SPP	Rp 350.000	Tunai	08 April 2023
4	SPP	Biaya SPP	Rp 350.000	Tunai	05 April 2023
5	SPP	Biaya SPP	Rp 325.000	Tunai	05 April 2023
6	SPP	Biaya SPP	Rp 350.000	Tunai	14 April 2023
7	PPDB	Biaya PPDB	Rp 350.000	Tunai	15 April 2023

8.2. Pengeluaran

Halaman Laporan Akhir Pengeluaran Ini Berfungsi Untuk Menampilkan dan MengExport Data Ke XLS Laporan Pengeluaran Keuangan Keseluruhan Biaya Keluar Yang Mencangkup Transaksi Biaya Keluar dan Aktualisasi Biaya . Dengan Paramater Pencarian Berdasarkan Periode Tanggal Bayarnya.

Laporan Akhir Pengeluaran

Tgl Awal

Tgl Akhir

01-Apr-2023

03-May-2023

Lihat Data

Unduh

No	Grup	Kategori	Uang Keluar	Tipe Pembayaran	Tgl Bayar	Sumber Dana
1	Biaya Tetap	Tagihan Listrik	Rp 2.500.000	Non Tunai	30 April 2023	PPDB
2	Kegiatan Siswa	Buka Bersama	Rp 32.000.000	Tunai	17 April 2023	PPDB
3	Kegiatan Siswa	Buka Bersama	Rp 32.000.000	Tunai	18 April 2023	PPDB
4	Kegiatan Siswa	Buka Bersama	Rp 32.000.000	Tunai	19 April 2023	PPDB
5	Kegiatan Siswa	Buka Bersama	Rp 32.000.000	Tunai	21 April 2023	PPDB

8.3. Pembiayaan

Halaman Laporan Akhir Pembiayaan Ini Berfungsi Untuk Menampilkan dan MengExport Data Ke XLS Laporan Pemasukan dan Pengeluaran Keuangan Keseluruhan. Dengan Paramater Pencarian Berdasarkan Periode Tanggal Bayarnya.

Laporan Akhir Pembiayaan Sekolah

Tgl Awal

Tgl Akhir

01-Apr-2023

03-May-2023

Lihat Data

Unduh

Laporan Pemasukan Sekolah

Laporan Pengeluaran Sekolah

No	Grup	Kategori	Uang Masuk	Tipe Pembayaran	Tgl Bayar
1	SPP	Biaya SPP	Rp 350.000	Tunai	06 April 2023
2	SPP	Biaya SPP	Rp 350.000	Tunai	06 April 2023
3	SPP	Biaya SPP	Rp 350.000	Tunai	06 April 2023
4	SPP	Biaya SPP	Rp 350.000	Tunai	05 April 2023
5	SPP	Biaya SPP	Rp 325.000	Tunai	05 April 2023
6	SPP	Biaya SPP	Rp 350.000	Tunai	14 April 2023

Laporan Akhir Pembiayaan Sekolah

Tgl Awal

Tgl Akhir

01-Apr-2023

03-May-2023

Lihat Data

Unduh

Laporan Pemasukan Sekolah

Laporan Pengeluaran Sekolah

No	Grup	Kategori	Uang Keluar	Tipe Pembayaran	Tgl Bayar	Sumber Dana
1	Biaya Tetap	Tagihan Listrik	Rp 2.500.000	Non Tunai	30 April 2023	PPDB
2	Kegiatan Siswa	Buka Bersama	Rp 32.000.000	Tunai	17 April 2023	PPDB
3	Kegiatan Siswa	Buka Bersama	Rp 32.000.000	Tunai	18 April 2023	PPDB
4	Kegiatan Siswa	Buka Bersama	Rp 32.000.000	Tunai	19 April 2023	PPDB
5	Kegiatan Siswa	Buka Bersama	Rp 32.000.000	Tunai	21 April 2023	PPDB

9. Histori Pembayaran Siswa

Halaman Ini Berfungsi Mentracking Data Siswa Secara Keseluruhan Meliputi Biaya PPDB, SPP dan Biaya Lain Siswa Dan Disertakan Tombol Edit Data Untuk Keperluan Lain. Misalkan Mau Pelunasan Data SPP Tahun Akademik Sebelumnya

Histori Pembayaran Siswa

Nama Siswa

Nik: (3172031711060006) | Nis: (5897) | Nama Siswa: (ABDILLAH)

[C. Lihat Data](#) [Buka Akses Edit](#)

Nama : ABDILLAH	Kelas : X IIS	Tahun Akademik : 2022/2023	Grup : SPP	
Nama : ABDILLAH	Tahun Daftar : 2022	Tahun Akademik : 2022/2023	Grup : PPDB	
Nama : ABDILLAH	Kelas : X IIS	Tahun Akademik : 2022/2023	Grup : Semester	

Biaya SPP

Biaya PPDB

Biaya Lain Siswa

10. Import Data PPDB

Halaman Ini Berfungsi Mengimport Data dari PPDB Kedalam System Bendahara Secara Keseluruhan, Berdasarkan Tahun Daftar Siswa dan Hasil Import Tersebut Akan Masuk Kedalam Transaksi Masuk Biaya PPDB.

Import Data PPDB

Tahun Daftar: 2022

[Lihat Data](#) [Import Data](#)

Untuk Import Data PPDB Kedalam System Bendahara

Total Data Pendaftar	Jumlah Data Sudah Impor	Jumlah Data Belum Impor
112 Pendaftar	-	112 Pendaftar

Pencarian.... Ketik lalu tekan Enter

No	NIK	Nama Siswa	TGL. Daftar	Status Impor
1	3172031711060006	Abdillah	28-06-2022	
2	3172042701070004	Achmad Diki Firmansyah	23-06-2022	
3	3172032402070005	adityo rawiratama	30-06-2022	
4	3674032206060002	Ahmad fadel saadilla	13-06-2022	

Import Data Sukses ...

Import Data PPDB

Tahun Daftar: 2022

[Lihat Data](#) [Import Data](#)

Total Data Pendaftar	Jumlah Data Sudah Impor	Jumlah Data Belum Impor
112 Pendaftar	112 Pendaftar	-

Pencarian.... Ketik lalu tekan Enter

No	NIK	Nama Siswa	TGL. Daftar	Status Impor
1	3172031711060006	Abdillah	28-06-2022	Sukses
2	3172042701070004	Achmad Diki Firmansyah	23-06-2022	Sukses
3	3172032402070005	adityo rawiratama	30-06-2022	Sukses