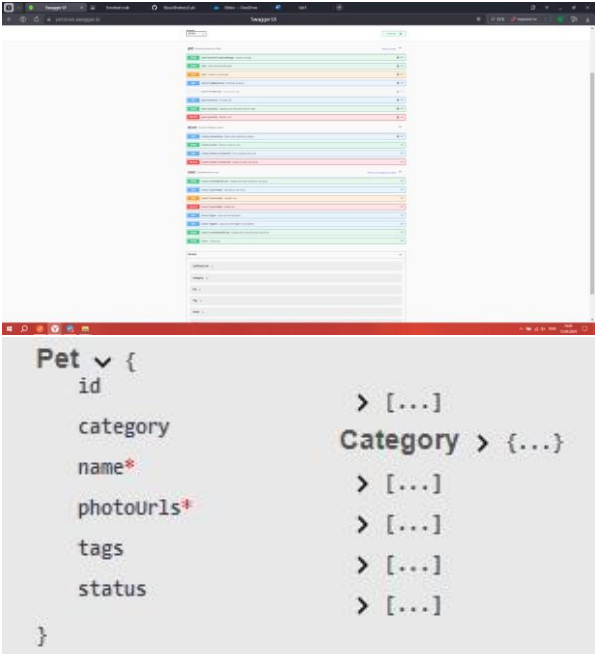
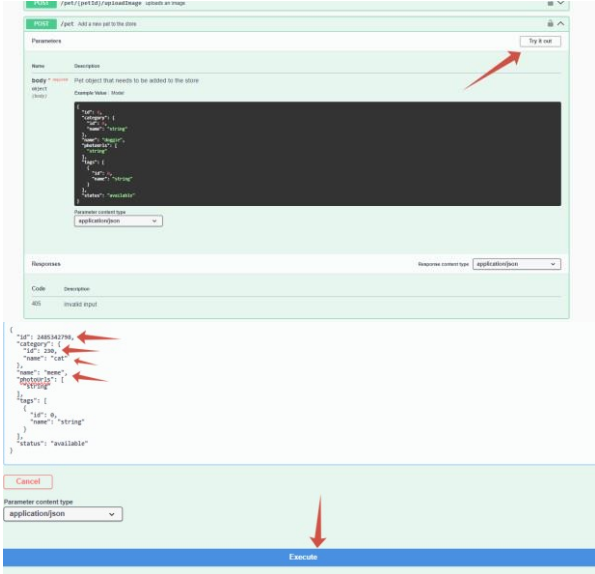
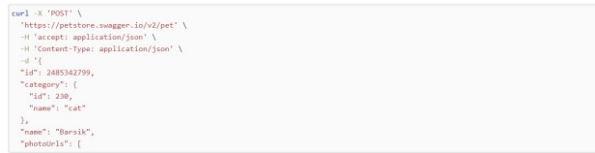


Тема лабораторной работы	lb_1
Выполняющий	Кустов Артём
Помогающий	-
Ход работы	<div>1-Изучаем работу swagger</div> <div></div> <div>2-Добавляем своего питомца</div> <div></div> <div>3-Добавляем ещё одного</div> <div></div>

## 4-Находим то что сделали через id

Name	Description
<b>petit</b> <small>newid</small>	ID of pet to return
url: <code>https://petstore.swagger.io/v2/pets/2485342798</code>	

url: `https://petstore.swagger.io/v2/pets/2485342798`

Method: `GET`

Response: `200`

Response body

Response headers

url: `https://petstore.swagger.io/v2/pets/2485342798`

Method: `GET`

Response: `200`

Response body

Response headers

Результат	Разобрался как работает swagger

#### Критерий оценивания

Отлично	Четко, лаконично, по факту, гитхаб на ура
Хорошо	Небольшие корректировки
Удовлетворительно	С вопросами, и комментариями
Неудовлетворительно	Ничего непонятно