



Need Help ? Clear All Filter

General

Perfil de clientes

Analisis Campañas

Año, Trime... ▾

- ▶ ☐ 2012
- ▶ ☐ 2013
- ▶ ☐ 2014

Rango_Edad ▾

- ☐ < 30
- ☐ > 70
- ☐ 30 - 40
- ☐ 40 - 50

 Total Clientes

2.240

 Ingreso Medio

52.238

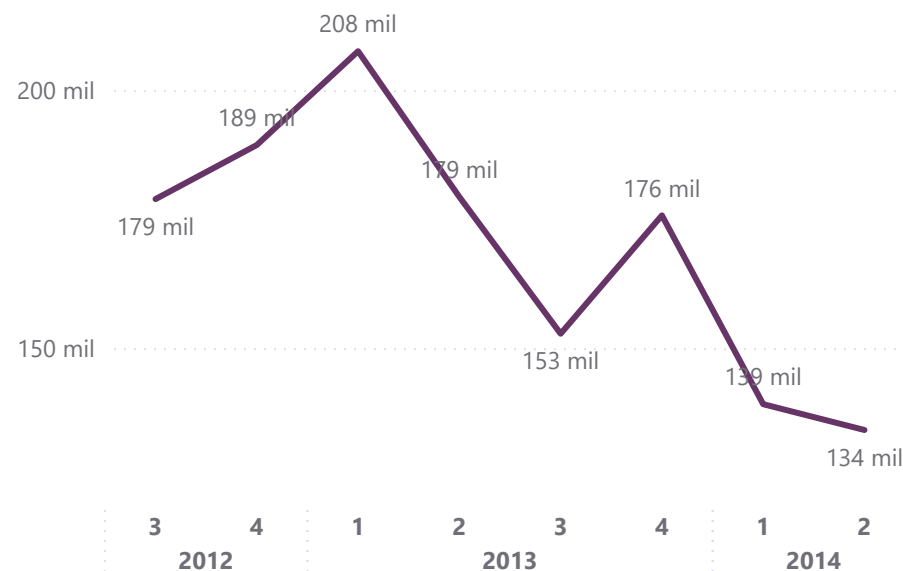
 Edad Media

55

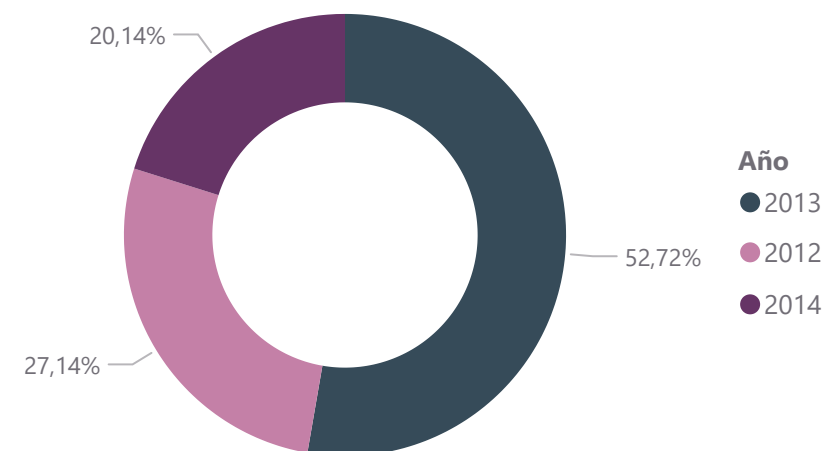
 Total Compras

1.356.988

Compras por año



Compras por año





General

Perfil de clientes

Analisis Campañas

Año, Trime... ▾

- ▶ ☐ 2012
- ▶ ☐ 2013
- ▶ ☐ 2014

Rango_Edad ▾

- ☐ < 30
- ☐ > 70
- ☐ 30 - 40
- ☐ 40 - 50

Total Clientes

2.240

Ingressos Medio

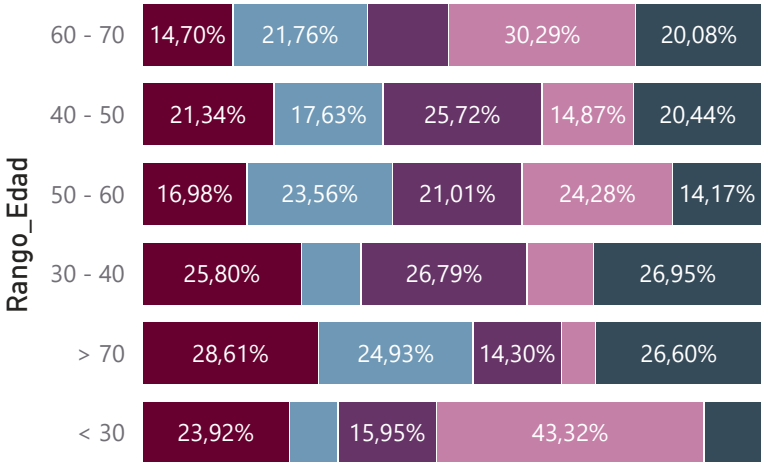
52.237...

Ingresos por Nivel Estudios

Nivel_Estudios	Alta	Baja	Media	Muy Alta	Muy Baja	Total
Basicos		41	2		11	54
Doctorado	194	27	254	6	5	486
FP	65	42	86		10	203
Grado	437	173	491	6	20	1127
Master	132	35	196	1	6	370
Total	828	318	1029	13	52	2240

% Aceptación Campaña

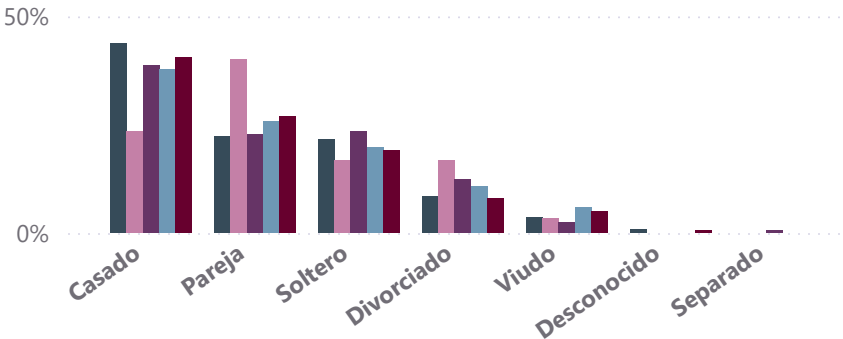
● %TG Ac... ● %TG Ac... ● %TG Ac... ● %TG Ac... ● %TG Ac...



%TG Aceptación Campaña 1, %TG Aceptación C...

Aceptacion Campañas por Estado Civil

● %TG Acepta... ● %TG Acept... ● %TG Acept... ● %TG Acept... ● %TG Ace...





General

Perfil de clientes

Analisis Campañas

Año, Trime... ▾

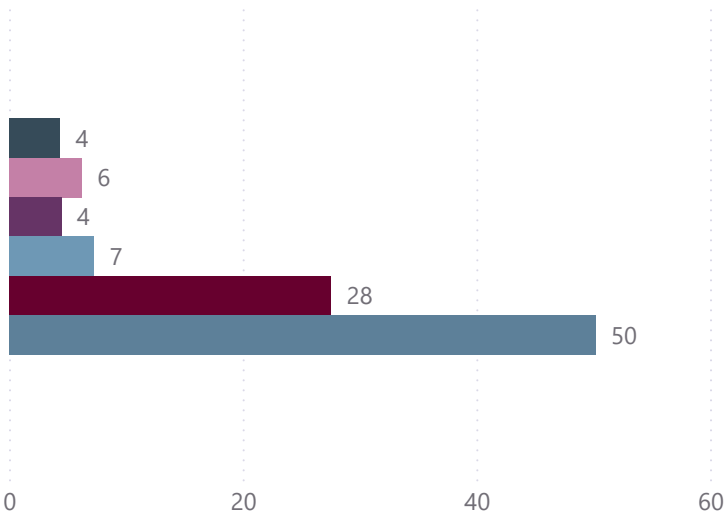
- ▶ ☒ 2012
- ▶ ☐ 2013
- ▶ ☐ 2014

Rango_Edad ▾

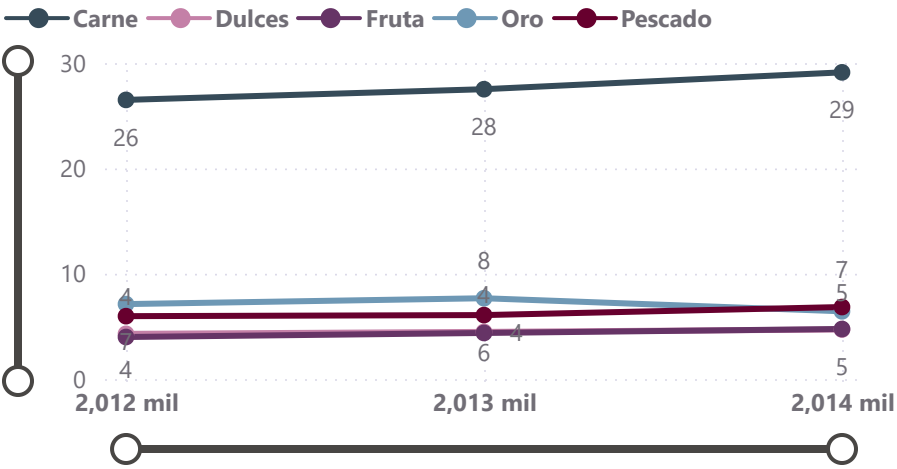
- ☐ < 30
- ☐ > 70
- ☐ 30 - 40
- ☐ 40 - 50

Total Compras por Producto

● Fruta ● Pescado ● Dulces ● Oro ● Carne ● Vino



Total Productos por Año y Mes



Ingresos_Anuales	Total Pescado	Total Vino	Total Clientes	Total Compras Productos	Total Oro	Total Fruta	Total Dulces	Total Carne
Alta	64034	496540	828	1007073	58331	45384	45891	296893
Baja	2672	4461	318	21321	4715	1840	1990	5643
Media	16670	176297	1029	312422	33376	10984	11727	63368
Muy Alta	389	2880	13	10785	614	423	713	5766
Muy Baja	292	638	52	5387	1573	286	300	2298
Total	84057	680816	2240	1356988	98609	58917	60621	373968