

คู่มือการใช้งาน

เว็บแอปพลิเคชัน Herb Internship

สารบัญ

เรื่อง

ข้อมูลทั่วไป	1
เริ่มต้นการใช้งาน	2
วิธีการทำรายการขายสินค้า	3
การยกเลิกตะกร้าสินค้า	12
การค้นหาสินค้า	13
การจัดเรียงสินค้า	14
การอัปเดตตารางสินค้า	15
ฟังก์ชันเปลี่ยนความสูงตาราง	16
การเพิ่มรายการสินค้าใหม่	17
การเพิ่มสินค้าลงสต็อก	19
การแก้ไขข้อมูลสินค้า	22
การลบสินค้าออกจากระบบ	26
การดูประวัติการขาย	28
การดูประวัติการนำสินค้าเข้าสต็อก	30
ฟังก์ชันในหน้าประวัติการขายและการนำสินค้าเข้าสต็อก	31
ฟังก์ชันการยกเลิกออเดอร์	35
ฟังก์ชันรายงานผลประกอบการ	36

1. ข้อมูลทั่วไป

1.1. ข้อมูลทั่วไปของเว็บแอปพลิเคชัน Herb internship

Herb internship เป็นเว็บแอปพลิเคชัน เพื่อช่วยในการจัดการสินค้าและผลิตภัณฑ์ยาสมุนไพรของร้านยาแผนไทยของโรงพยาบาลพล ในกรณีที่ขายผลิตภัณฑ์หน้าร้าน เว็บแอปพลิเคชัน Herb internship สามารถเพิ่มสินค้า แก้ไขข้อมูลสินค้า สามารถคำนวณเงินทอน พิมพ์ใบเสร็จการขายที่แสดงวันเวลาที่ขาย สามารถแสดงประวัติการขาย แสดงสินค้าคงเหลือในร้าน และยังสามารถทำรายงานผลประกอบการ ED รายงานผลประกอบการ NED และรายงานการเพิ่มสินค้าเข้าสต็อกได้

1.2. ระดับการเข้าถึงของผู้ใช้งาน

ผู้ใช้งานทุกคน

1.3. ความต้องการของระบบ

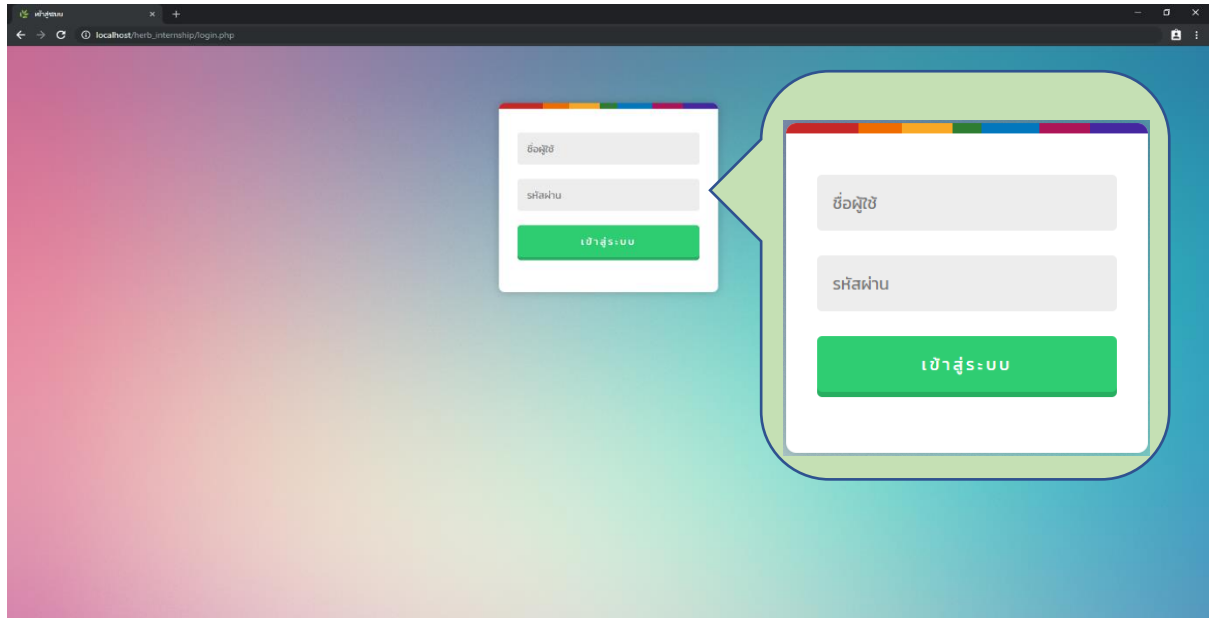
Google Chrome Version 75.0.3770.100 ขึ้นไป

2. เริ่มต้นการใช้งาน

2.1. เข้าสู่เว็บแอปพลิเคชัน

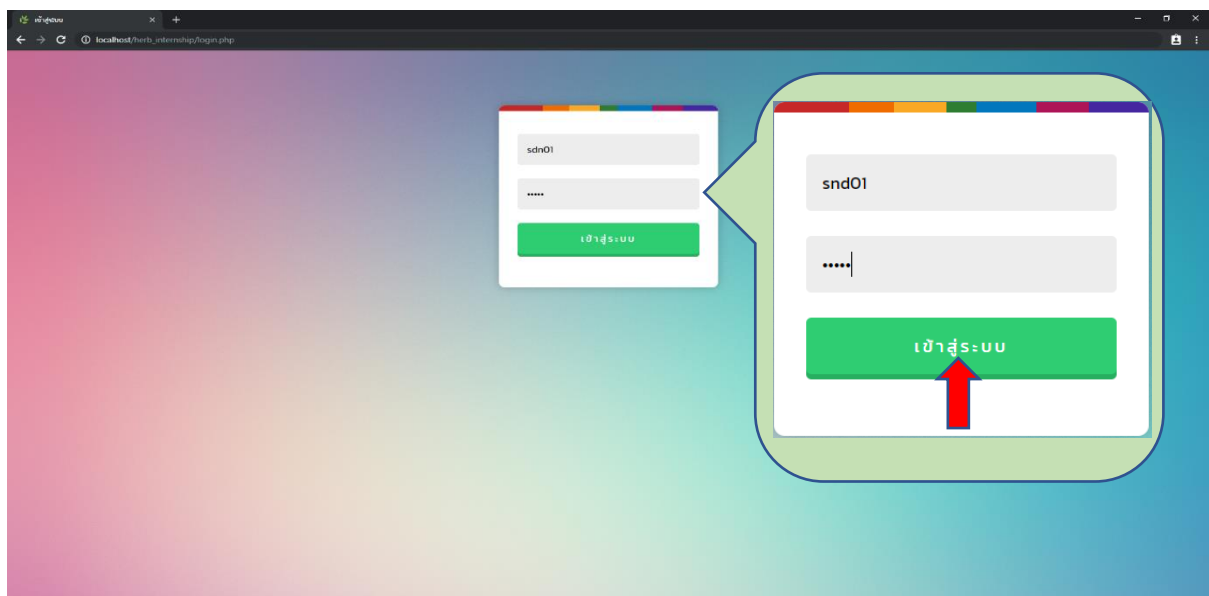
เปิด Browser Google Chrome และเข้าไปที่ URL http://localhost/herb_internship

เมื่อเข้าไปแล้วจะแสดงหน้าเว็บไซต์ Herb internship ที่แสดงช่องว่างให้กรอก ชื่อผู้ใช้งาน และ รหัสผ่าน



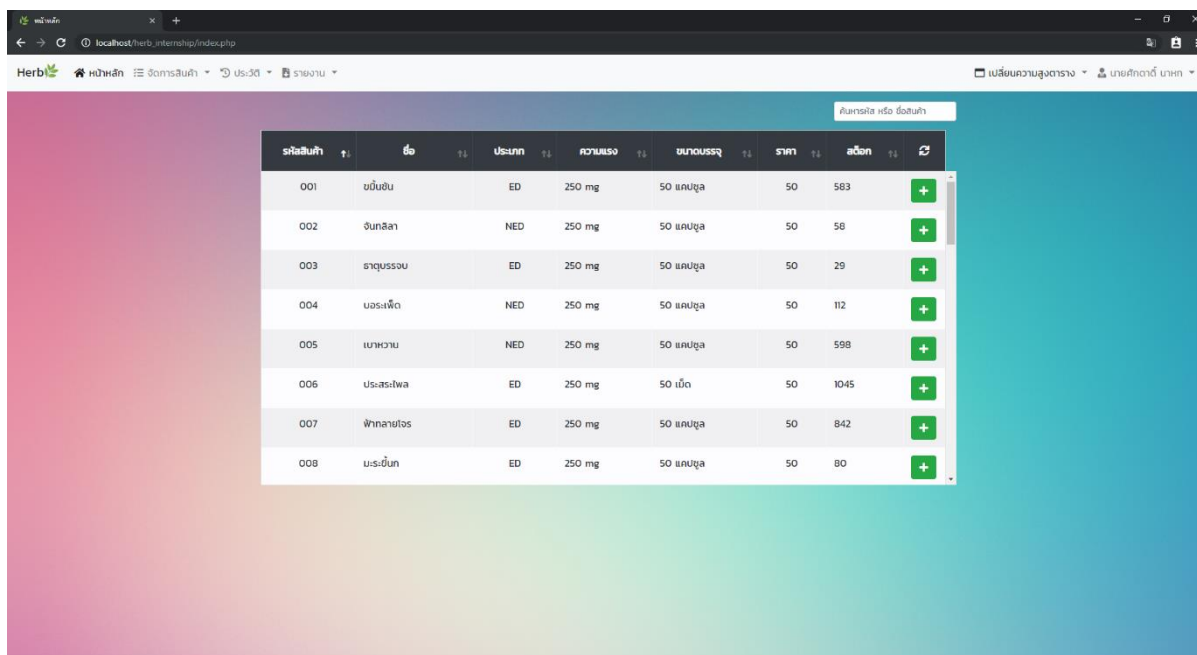
2.2. ผู้ใช้งาน login เข้าสู่ระบบ

ผู้ใช้งาน login เข้าสู่ระบบ ด้วยการกรอกชื่อผู้ใช้ และ รหัสผ่าน และกดที่ปุ่ม เข้าสู่ระบบ



2.3. เมื่อผู้ใช้งาน login เข้าสู่ระบบสำเร็จแล้วจะเข้าสู่หน้าindex โดยมี URL เป็น

http://localhost/herb_internship/index.php ดังรูป

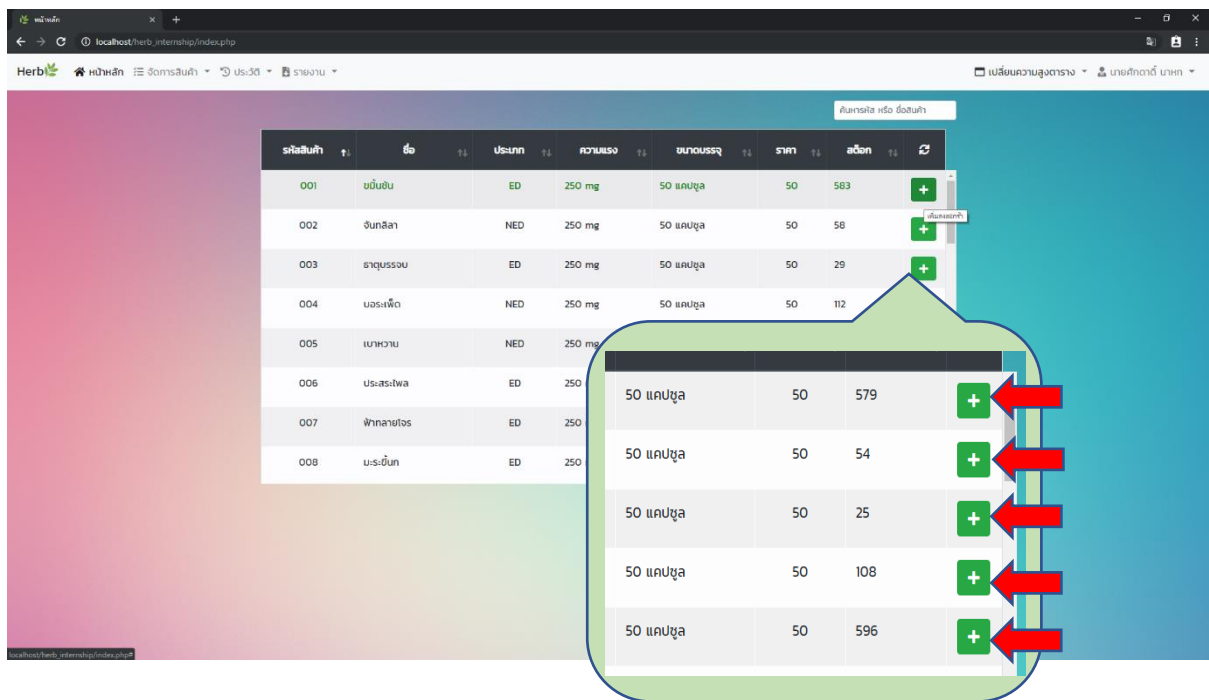


รหัสสินค้า	ชื่อ	ประเภท	ความแรง	ขนาดบรรจุ	ราคา	สต็อก
001	ขมิ้นชัน	ED	250 mg	50 แคปซูล	50	583
002	งาดำ	NED	250 mg	50 แคปซูล	50	58
003	รากบัว	ED	250 mg	50 แคปซูล	50	29
004	บอระเพ็ด	NED	250 mg	50 แคปซูล	50	112
005	นาหวาย	NED	250 mg	50 แคปซูล	50	598
006	ประสมไพลา	ED	250 mg	50 แคปซูล	50	1045
007	พิททาโยว	ED	250 mg	50 แคปซูล	50	842
008	มะรุม	ED	250 mg	50 แคปซูล	50	80

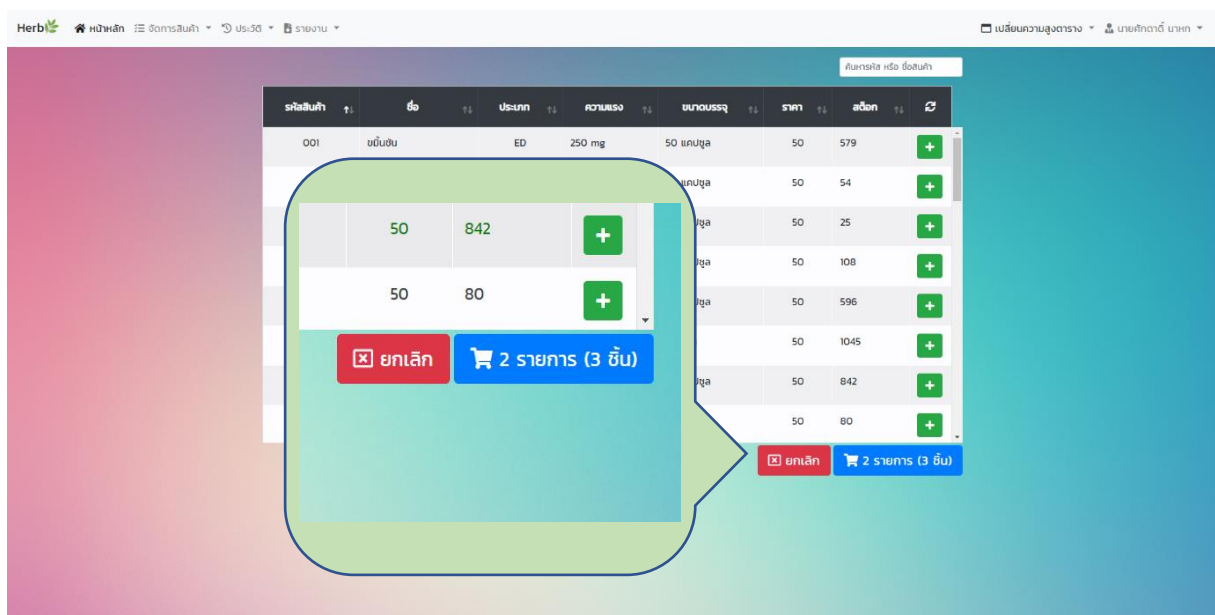
3. วิธีการทำรายการขายสินค้า

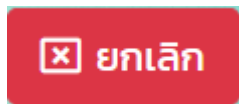
3.1. เลือกสินค้า

การเลือกสินค้าสามารถทำได้โดยการ กด ปุ่มเครื่องหมาย + สีเขียวที่มุมด้านขวาของแต่ละบรรทัดของสินค้า ดังภาพ



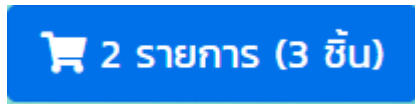
เมื่อเพิ่มสินค้าสำเร็จแล้ว จะปรากฏรูปสัญลักษณ์ กากบาทสีแดง และรถเข็นสีน้ำเงินที่ด้านล่างของตารางสินค้า





ปุ่มยกเลิก

คลิกเพื่อใช้งานในกรณีที่ต้องการยกเลิกรายการสินค้าในตะกร้าสินค้าทั้งหมด



ปุ่มรถเข็นตะกร้าสินค้า

แสดงรายการของสินค้าทั้งหมดในตะกร้า และจำนวนของสินค้าทั้งหมดในตะกร้า กล่าวคือ ตามรูปที่แสดง จะเห็นได้ว่า มีสินค้าในตะกร้า 2 รายการ และมีสินค้ารวมทั้งสิ้น 3 ชั้น

3.2. ตะกร้าสินค้า

เมื่อเพิ่มสินค้าสำเร็จแล้วให้คลิกที่ปุ่ม รถเข็นสินค้าเงินเพื่อไปยังหน้าตะกร้าสินค้า

Herb Internship

รหัสสินค้า	ชื่อ	ประเภท	ความแรง	ขนาดบรรจุ	ราคา	สต็อก	
001	ขมิ้นชัน	ED	250 mg	50 แคปซูล	50	579	+
002	งิงกลาล	NED	250 mg	50 แคปซูล	50	54	+
003	ธาตุบรรจบ	ED	250 mg	50 แคปซูล	50	25	+
004	บอระเพ็ด	NED	250 mg	50 แคปซูล	50	108	+
005	นาหวาน	NED	250 mg	50 แคปซูล	50	596	+
006	ประสะไพลา	ED	250 mg	50 แคปซูล	50	1045	+
007	ฟ้าทะลายโจร	ED	250 mg	50 แคปซูล	50	842	+
008	มะร็งเ็นก	ED	250 mg	50 แคปซูล	50	80	+

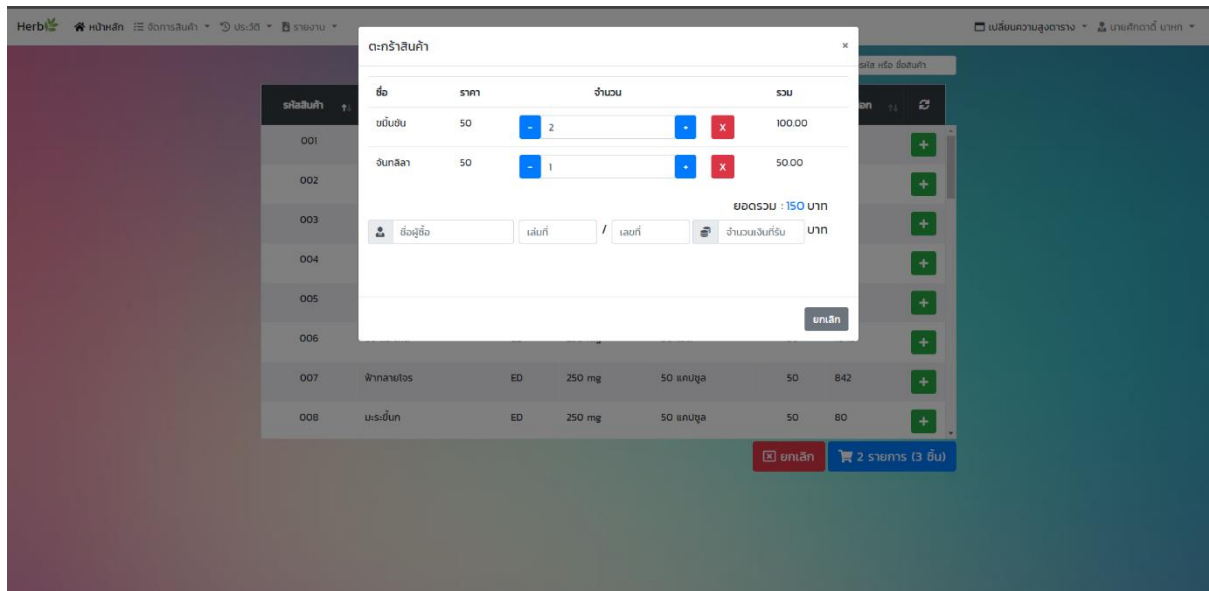
ปุ่มยกเลิก 2 รายการ (3 ชั้น)

50 842 +

50 80 +

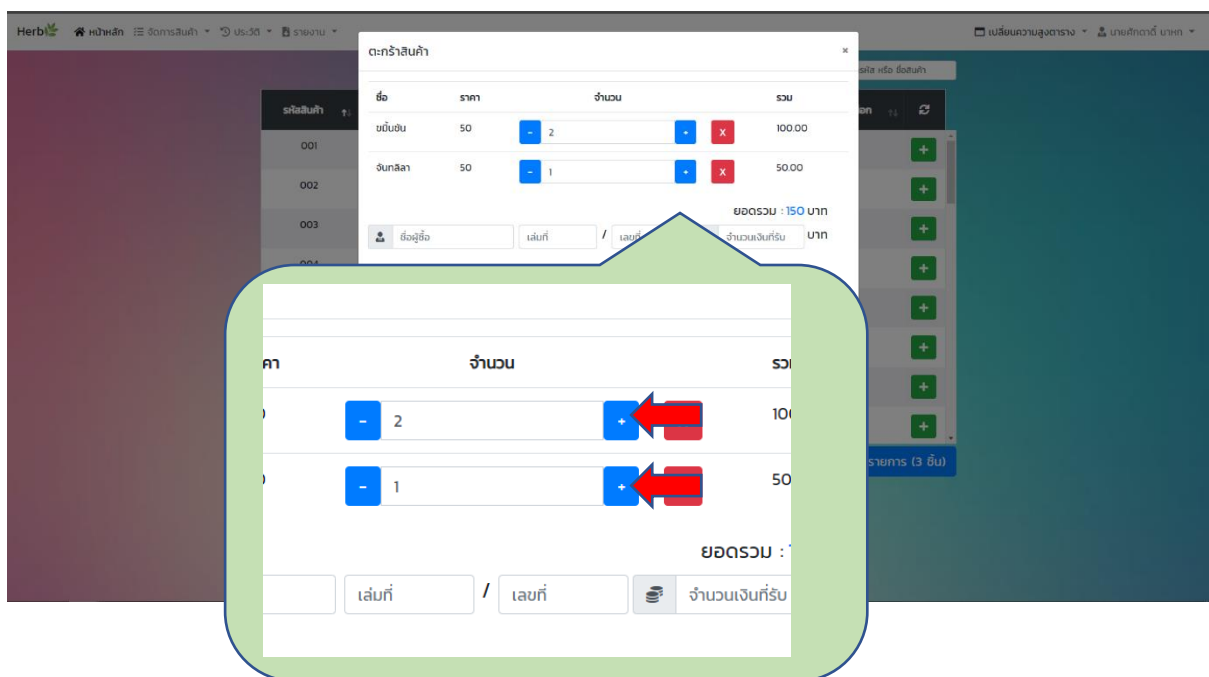
ปุ่มยกเลิก 2 รายการ (3 ชั้น)

หน้าตะกร้าสินค้าจะแสดงจำนวนสินค้าทั้งหมดในตะกร้าสินค้าที่ถูกเพิ่มเข้ามา

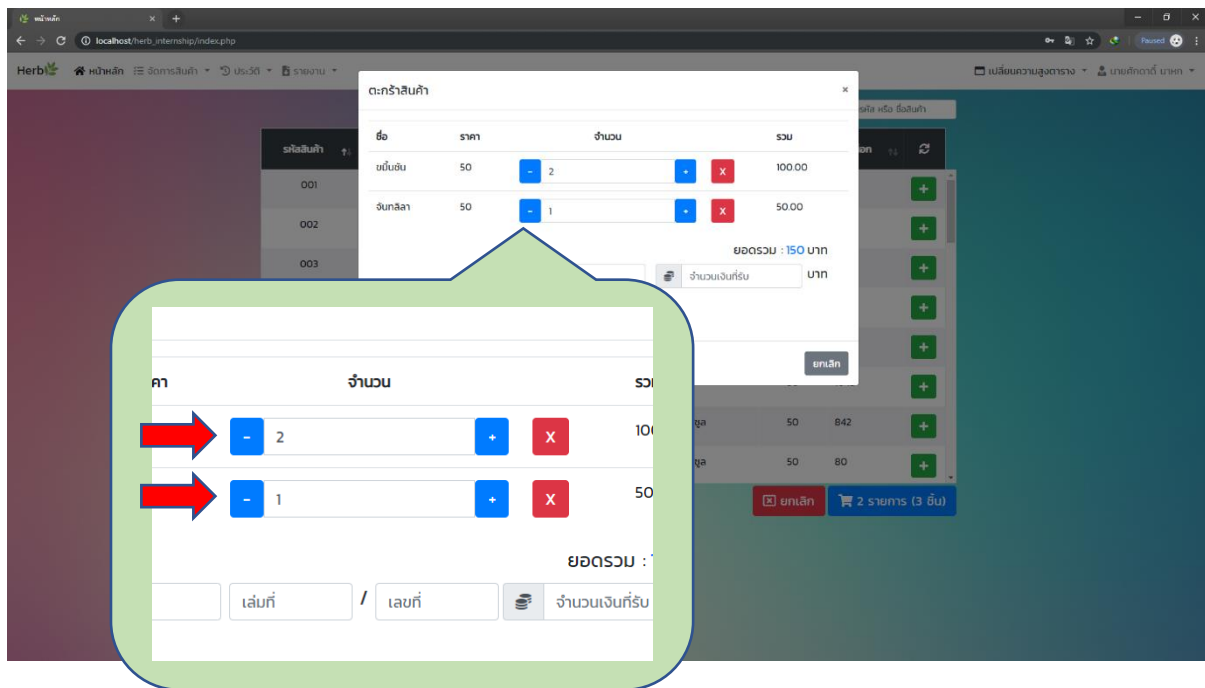


3.3. เพิ่มจำนวนของรายการสินค้าในตะกร้า

กดที่เครื่องหมาย + สีน้ำเงิน เพื่อเพิ่มแต่ละชนิดจำนวนสินค้าในตะกร้าสินค้า

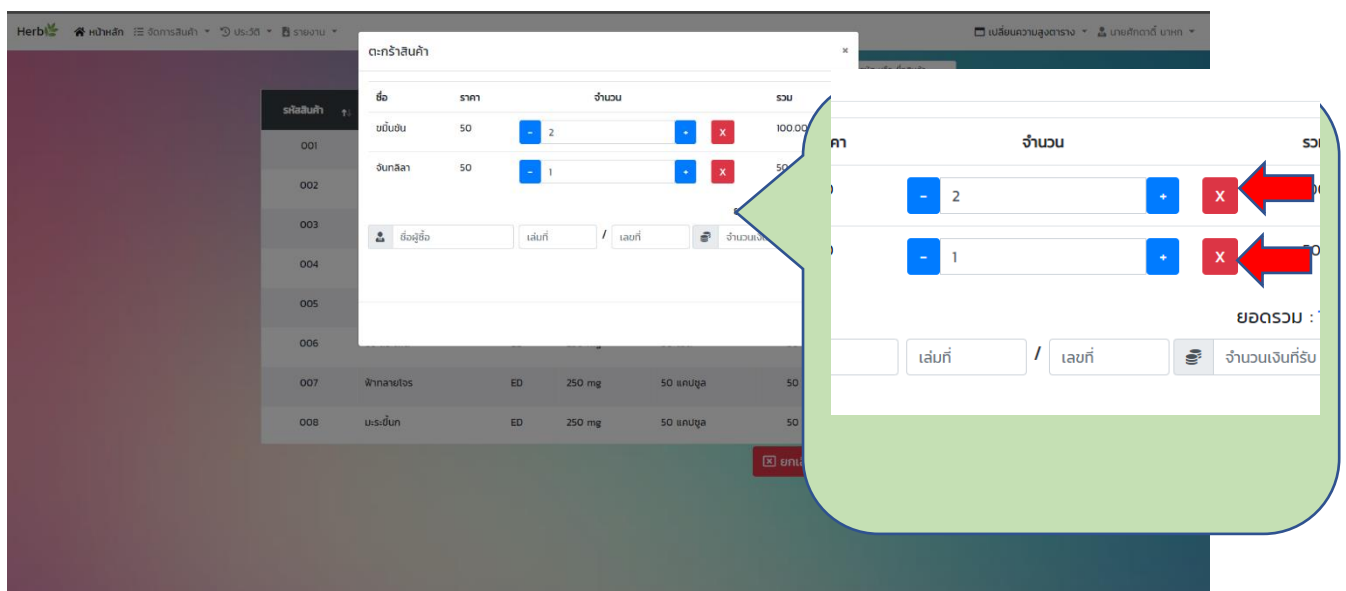


หรือ สามารถลด จำนวนสินค้าแต่ละชนิดในตะกร้าสินค้า โดย กดที่เครื่องหมาย - สีน้ำเงิน



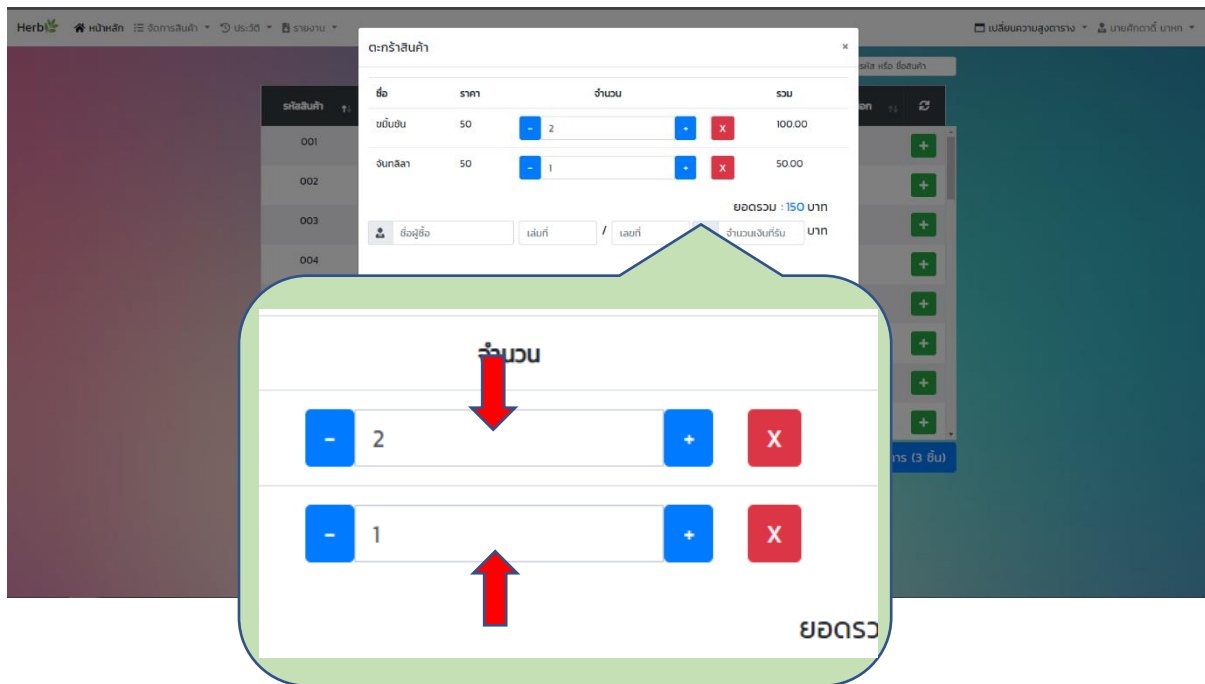
3.4. ลบรายการสินค้าออกจากตะกร้า

กดที่เครื่องหมายกากบาทสีแดงเพื่อลบสินค้าชนิดนั้นทั้งหมดออกจากตะกร้าสินค้า



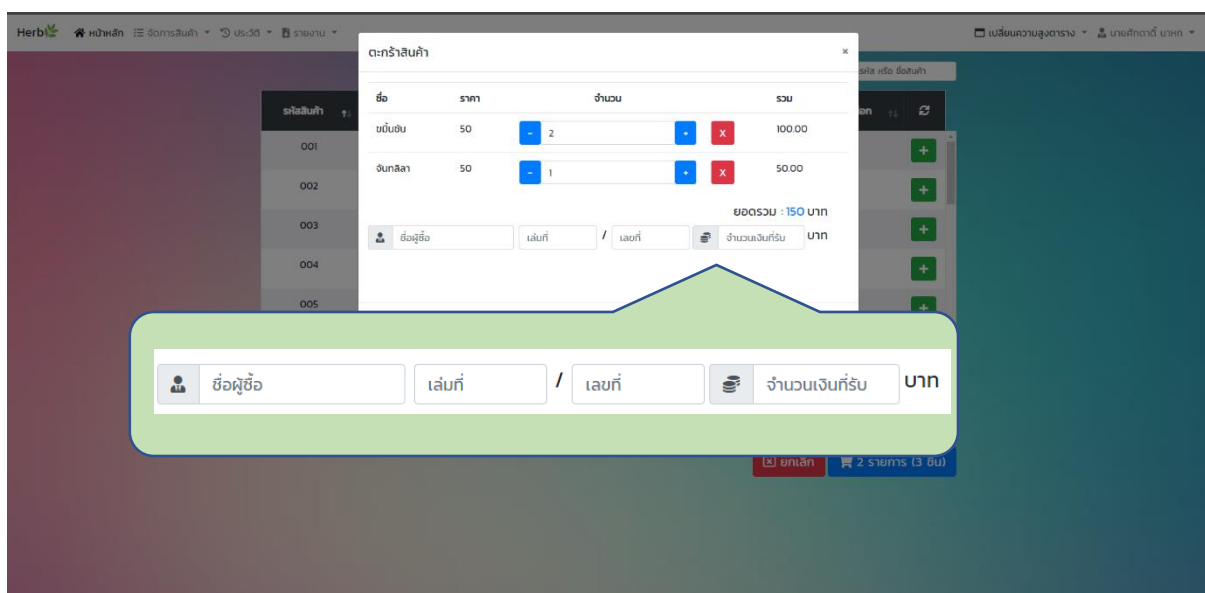
3.5. แก้ไขตัวเลขจำนวนที่เลือกในตะกร้า


คลิกที่ช่องตัวเลขแสดงจำนวนสินค้า เพื่อกรอกและแก้ไขจำนวนสินค้าที่ต้องการ



3.6. ฟังก์ชันคิดเงิน กรอกจำนวนเงิน


มีช่อง “ชื่อหรือลูกค้า” และ “จำนวนเงินที่รับ”





ช่อง ชื่อผู้ซื้อ

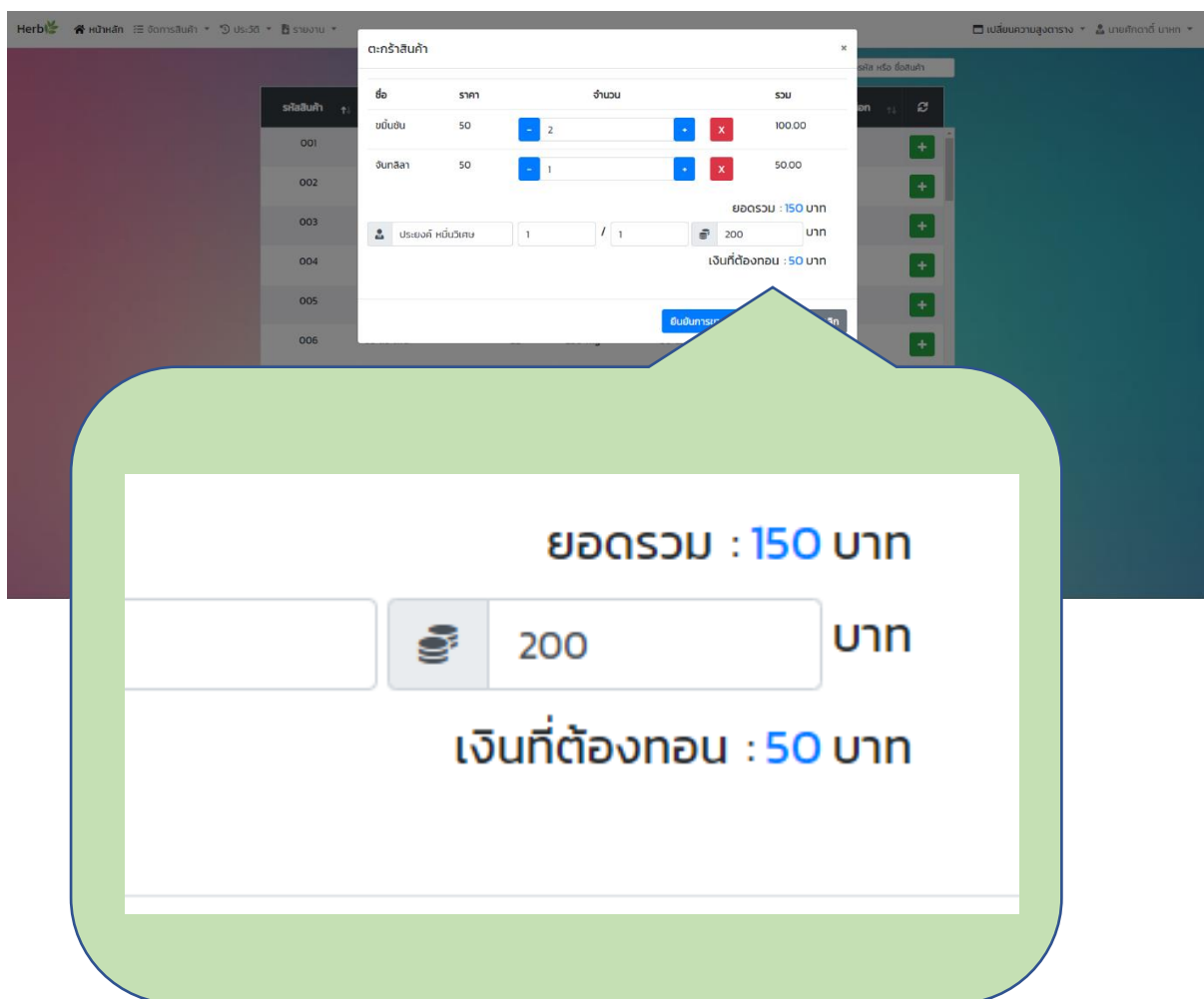
ช่องสำหรับกรอกชื่อผู้ซื้อ หรือลูกค้าเพื่อนำไปประกอบใบเสร็จ และเลขที่ใบเสร็จและเล่มที่ใบเสร็จ



ช่อง จำนวนเงินที่รับ


ช่องสำหรับกรอกจำนวนเงินที่ผู้ซื้อให้มาเพื่อคำนวณเงินทอน

เมื่อกรอกจำนวนที่ผู้ซื้อให้มาแล้ว ระบบจะคำนวณและแสดงเงินทอนที่ถูกต้องมาให้



The screenshot shows the Herb Internship POS system interface. A modal window titled "ถกร้านสินค้า" (Select Item) is open, displaying a list of items with columns for name, price, quantity, and total. The items listed are "ขมิ้นชัน" (50) and "ขมิ้นชัน" (50). The modal also shows a summary of the transaction: "ยอดรวม : 150 บาท" (Total: 150 Baht), "เงินที่ต้องทอน : 50 บาท" (Change: 50 Baht), and a button to "ชำระเงิน" (Pay).

Below the modal, a green rounded rectangle highlights a summary overlay with the following text:

- ยอดรวม : 150 บาท
-  200 บาท
- เงินที่ต้องทอน : 50 บาท

หากกรอกจำนวนเงินไม่พอ ระบบจะแสดงจำนวนเงินที่ขาดเหลือให้ผู้ใช้ทราบ

The image shows a screenshot of the Herb Internship system interface. A modal window titled "ตรวจราคาสินค้า" (Check Item Price) is displayed over a list of items. The modal contains a table with columns: ชื่อ (Name), ราคา (Price), จำนวน (Quantity), and รวม (Total). The table lists two items: "ขมิ้นชัน" (Curry) and "จันทน์เทศ" (Cardamom). Below the table, there is a section for "ยอดรวม : 150 บาท" (Total: 150 Baht) and a payment section with a dropdown menu for "จำนวนเงินที่รับมาไม่พอ! ขาดอีก 50 บาท" (Amount received is not enough! Need another 50 Baht). A green callout box highlights the payment section, showing a detailed view of the payment form with a dropdown menu for "จำนวนเงินที่รับมาไม่พอ! ขาดอีก 50 บาท" (Amount received is not enough! Need another 50 Baht) and a button labeled "ยกเลิก" (Cancel).

ชื่อ	ราคา	จำนวน	รวม
ขมิ้นชัน	50	2	100.00
จันทน์เทศ	50	1	50.00

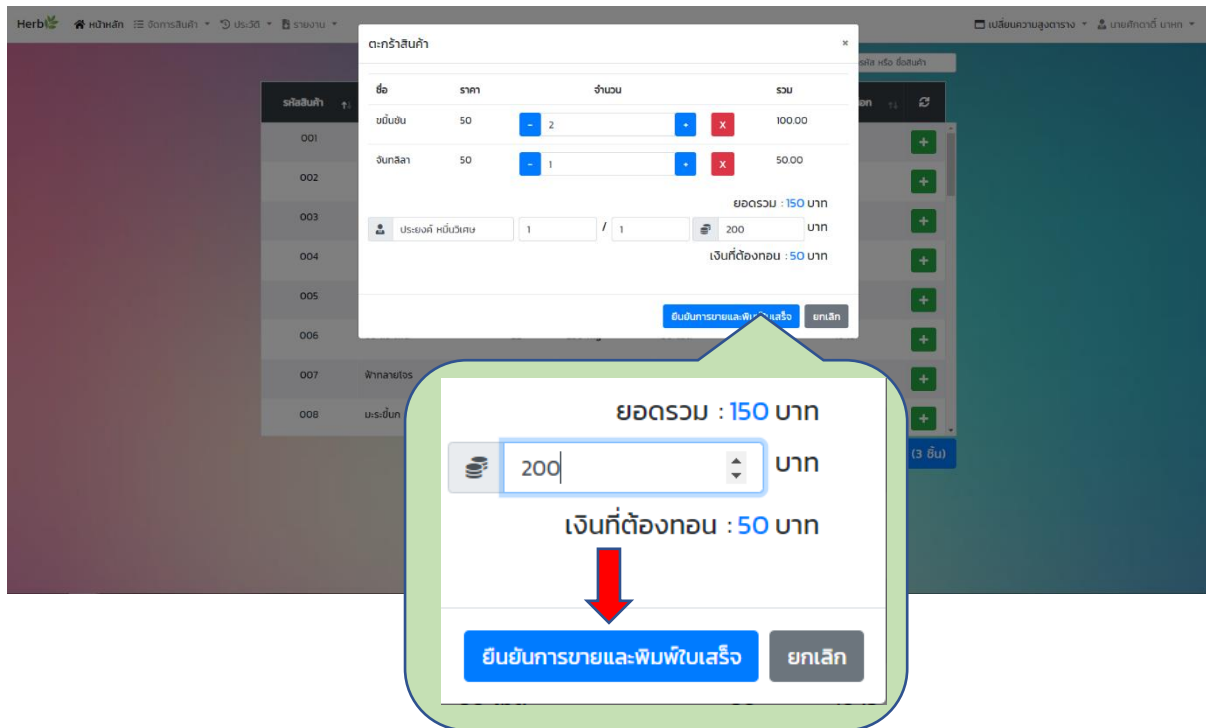
ยอดรวม : 150 บาท

จำนวนเงินที่รับมาไม่พอ! ขาดอีก 50 บาท

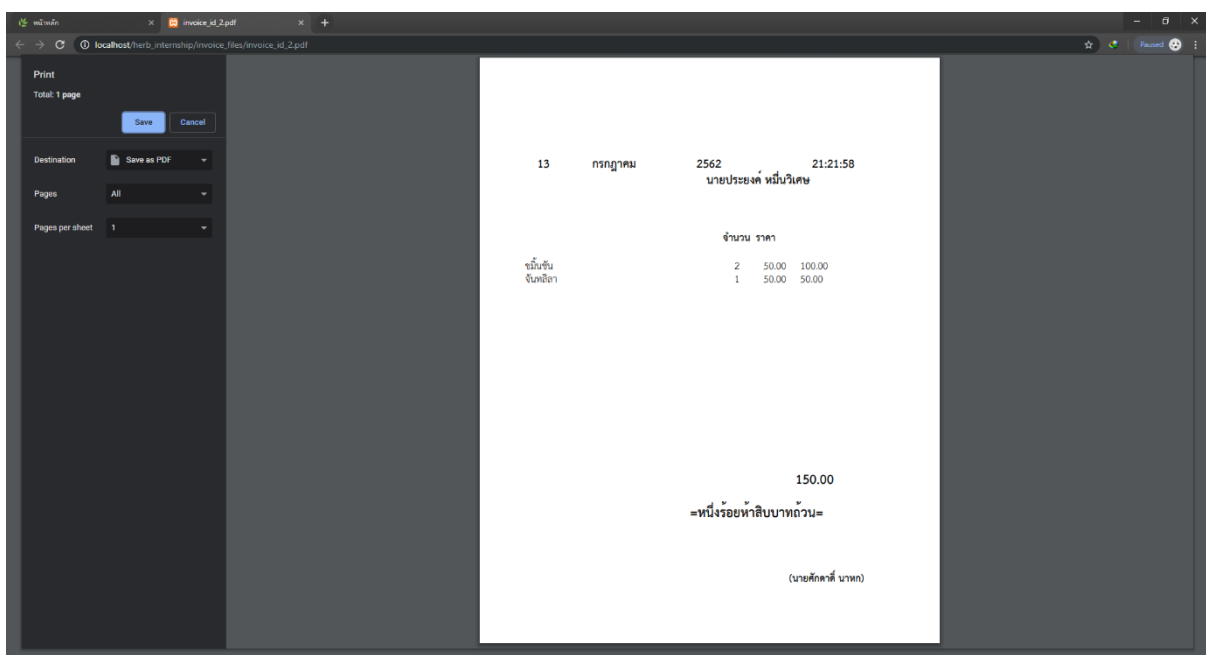
ยกเลิก

3.7. ฟังก์ชัน print ใบเสร็จ

เมื่อกรอกจำนวนเงินถูกต้องแล้วระบบจะแสดงปุ่มสีน้ำเงิน ยืนยันการขายและพิมพ์ใบเสร็จ คลิกเพื่อดำเนินการพิมพ์ใบเสร็จ

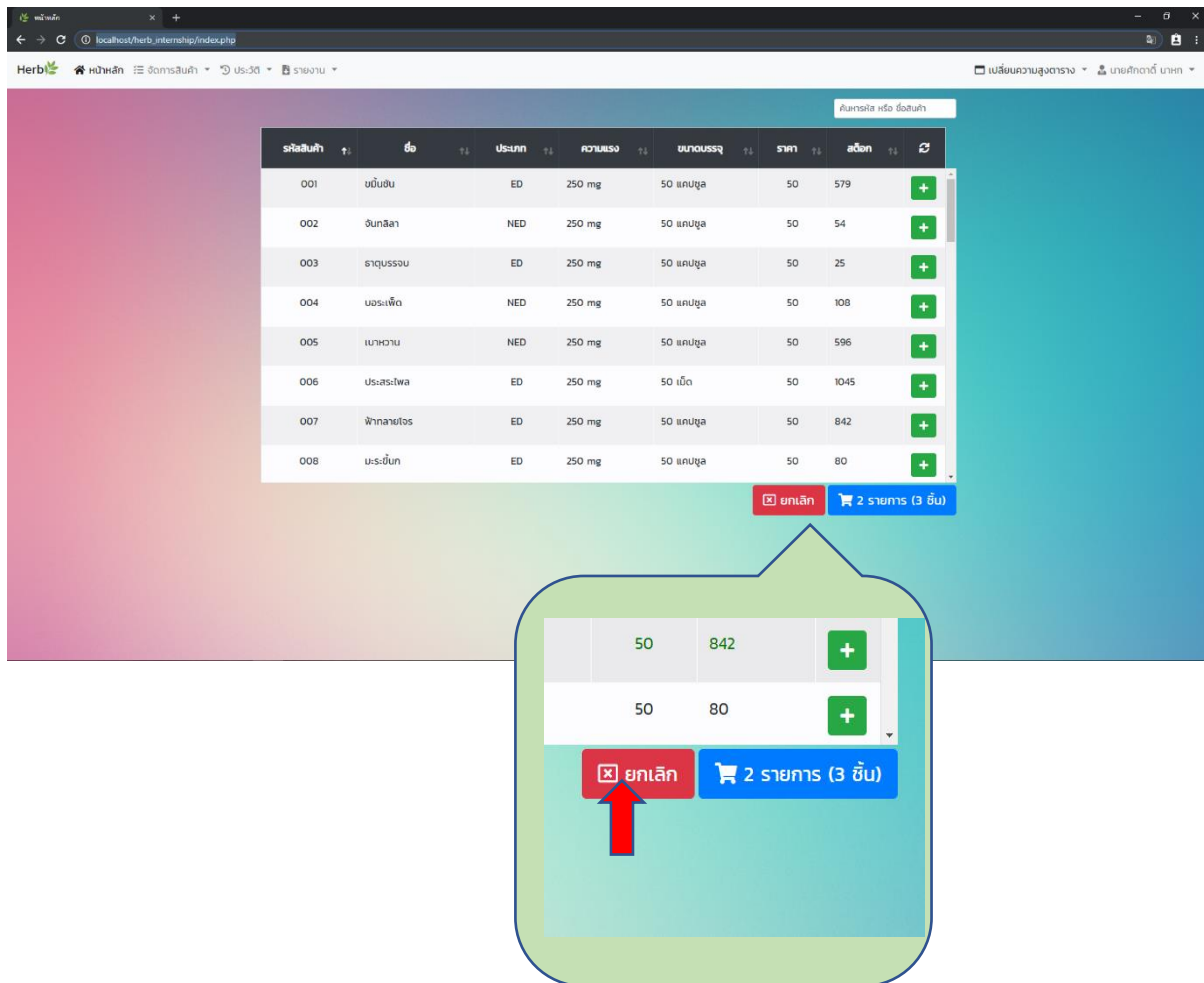


ระบบจะเปิดหน้าต่างเอกสารใบเสร็จเพื่อให้ใช้งานการพิมพ์ใบเสร็จ คลิกปุ่ม print เพื่อพิมพ์ใบเสร็จ



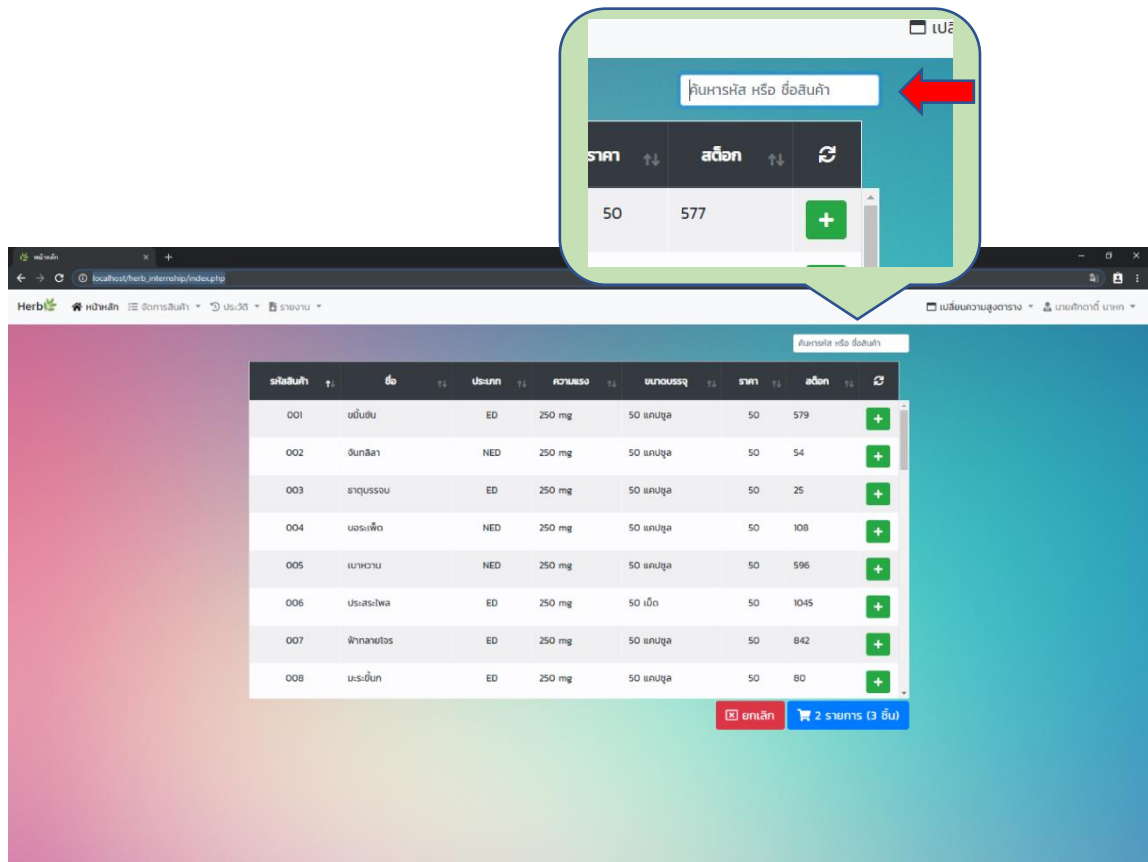
4. การยกเลิกตะกร้าสินค้า

ฟังก์ชันยกเลิกตะกร้าสินค้ามีไว้เพื่อยกเลิก หรือลบสินค้าทั้งหมดในตะกร้าสินค้า



5. การค้นหาสินค้า


สามารถค้นหาสินค้าจากชื่อ หรือ รหัสของสินค้า โดยการกรอกข้อมูลที่ช่อง ค้นหา

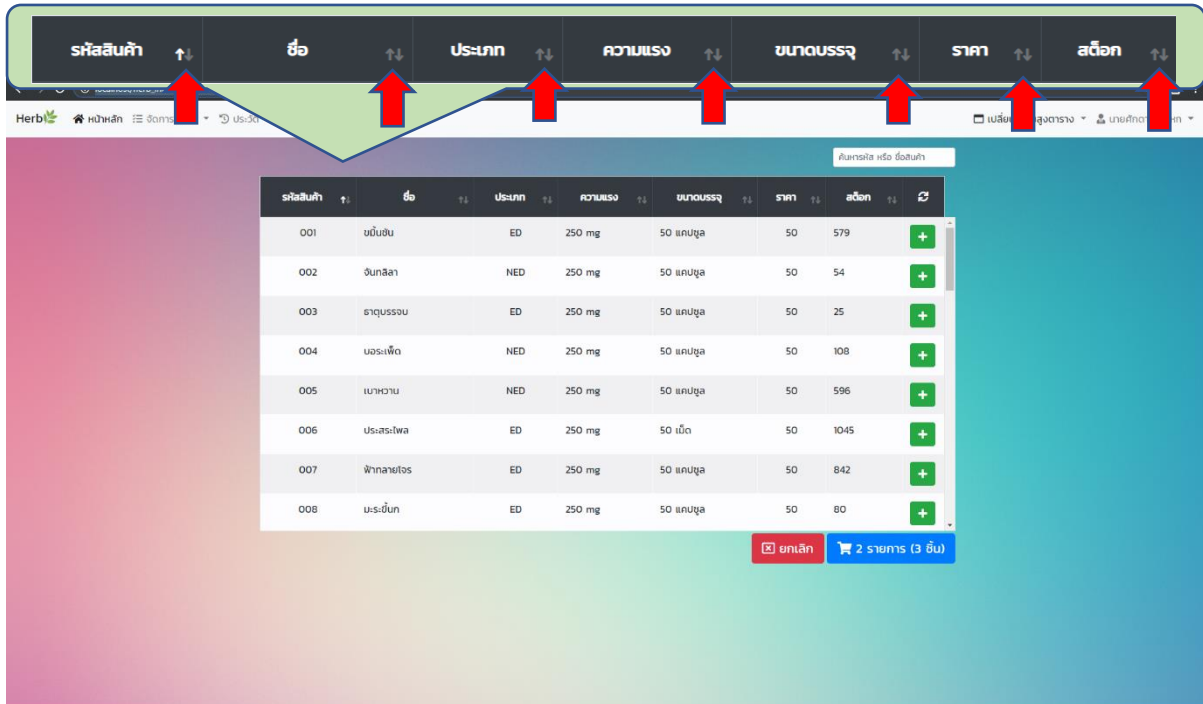


The screenshot shows the Herb Internship web application interface. At the top, there is a search bar with the placeholder text "ค้นหาสินค้า หรือ รหัสสินค้า". A red arrow points to this search bar. Below the search bar, there is a table with columns: รหัสสินค้า, ชื่อ, ประเภท, ความแรง, ขนาดบรรจุ, ราคา, and สติ๊กเกอร์. The table contains 8 rows of product data. At the bottom of the table, there are buttons for "ยกเลิก" and "2 รายการ (3 ชิ้น)".

รหัสสินค้า	ชื่อ	ประเภท	ความแรง	ขนาดบรรจุ	ราคา	สติ๊กเกอร์
001	เนบิออน	ED	250 mg	50 แอมพูล	50	579
002	จันกลีลา	NED	250 mg	50 แอมพูล	50	54
003	ราดูรรรจบ	ED	250 mg	50 แอมพูล	50	25
004	นอร์เล็ค	NED	250 mg	50 แอมพูล	50	108
005	เนาชาวน	NED	250 mg	50 แอมพูล	50	596
006	ประสโรไฟ	ED	250 mg	50 เอ็ด	50	1045
007	ฟักลาซอร์	ED	250 mg	50 แอมพูล	50	842
008	นอร์เน็ค	ED	250 mg	50 แอมพูล	50	80

6. การจัดเรียงสินค้า

สามารถจัดเรียงสินค้าตาม รหัสสินค้า ชื่อ ประเภท ขนาดบรรจุ ราคา และสต็อกได้โดยการกด  เพื่อเรียงสินค้าจาก น้อยไปมาก หรือ มากไปน้อย ได้ตามต้องการ



The screenshot displays the 'Herb Internship' application interface. At the top, a navigation bar contains several headers with sorting arrows: 'รหัสสินค้า' (Product Code), 'ชื่อ' (Name), 'ประเภท' (Category), 'ความแรง' (Strength), 'ขนาดบรรจุ' (Packaging Size), 'ราคา' (Price), and 'สต็อก' (Stock). Below this, a table lists 8 products. Each row includes a product code, name, category, strength, packaging size, price, and stock level, along with a green '+' icon for adding items. At the bottom right, there are buttons for 'ยกเลิก' (Cancel) and '2 รายการ (3 อัน)' (2 items (3 pieces)).

รหัสสินค้า	ชื่อ	ประเภท	ความแรง	ขนาดบรรจุ	ราคา	สต็อก	
001	ขมิ้นชัน	ED	250 mg	50 แคปซูล	50	579	+
002	จินกัลลา	NED	250 mg	50 แคปซูล	50	54	+
003	ธาตุบรรจบ	ED	250 mg	50 แคปซูล	50	25	+
004	บอระเพ็ด	NED	250 mg	50 แคปซูล	50	108	+
005	เบาหวาน	NED	250 mg	50 แคปซูล	50	596	+
006	ประสะไพลา	ED	250 mg	50 แคปซูล	50	1045	+
007	ฟ้าทะลายโจร	ED	250 mg	50 แคปซูล	50	842	+
008	มะระขี้นก	ED	250 mg	50 แคปซูล	50	80	+

7. รีเฟรชหรืออัปเดตตารางสินค้า

สามารถอัปเดตข้อมูลในตารางสินค้าได้โดยการ กดปุ่ม F5 หรือ คลิกที่ปุ่ม
ระบบจะทำการอัปเดตอัตโนมัติทุก ๆ 30 วินาที หรือทุกครั้งที่มีการขาย



The screenshot shows the Herb Internship web application interface. A table lists products with columns for ID, Name, Type, Strength, Quantity, Price, and Stock. A callout box highlights the 'สต็อก' (Stock) column, showing a value of 577 and a green '+' button. A red arrow points to a refresh icon (circular arrow) in the top right corner of the callout box.

รหัสสินค้า	ชื่อ	ประเภท	ความแรง	ขนาดบรรจุ	ราคา	สต็อก
001	บีนอิน	ED	250 mg	50 แกลบจุล	50	579
002	จินกิลลา	NED	250 mg	50 แกลบจุล	50	54
003	ธาอุบรอน	ED	250 mg	50 แกลบจุล	50	25
004	เบอร์เฟ็ด	NED	250 mg	50 แกลบจุล	50	108
005	เบอาชวน	NED	250 mg	50 แกลบจุล	50	596
006	ปัสสโรไฟ	ED	250 mg	50 เบ็ด	50	1045
007	ฟักลาซยอส	ED	250 mg	50 แกลบจุล	50	842
008	เบรอินก	ED	250 mg	50 แกลบจุล	50	80

Buttons: ยกเลิก, 2 รายการ (3 ชิ้น)

8. ฟังก์ชันเปลี่ยนความสูงตาราง

สามารถปรับเปลี่ยนความสูงของตารางได้โดยการคลิกที่
เพื่อเปลี่ยนความสูงของตาราง

เปลี่ยนความสูงตาราง ▾

The screenshot shows the Herb Internship web application interface. A table with 6 columns (รหัสสินค้า, ชื่อ, ประเภท, ความแรง, ขนาดบรรจุ) and 8 rows of herb data is displayed. A dropdown menu titled 'เปลี่ยนความสูงตาราง' is open, showing a list of height options in pixels (200 px to 1000 px). A red arrow points to the dropdown menu.

รหัสสินค้า	ชื่อ	ประเภท	ความแรง	ขนาดบรรจุ
001	ขมิ้นชัน	ED	250 mg	50 แคปซูล
002	จันทน์าลา	NED	250 mg	50 แคปซูล
003	ธาตุบรรจบ	ED	250 mg	50 แคปซูล
004	นอระเพ็ด	NED	250 mg	50 แคปซูล
005	เนหาหวาน	NED	250 mg	50 แคปซูล
006	ประสะไพลา	ED	250 mg	50 แคปซูล
007	ฟ้ากสาโยธ	ED	250 mg	50 แคปซูล
008	มะรเ็นก	ED	250 mg	50 แคปซูล

9. การเพิ่มรายการสินค้าใหม่

9.1. เลือก เพิ่มรายการสินค้าลงฐานข้อมูล จากเมนูจัดการสินค้า

The screenshot shows the 'จัดการสินค้า' (Manage Products) menu in the Herb Internship system. A callout box highlights the 'เพิ่มรายการสินค้าลงฐานข้อมูล' (Add product to database) option, which is the first item in the dropdown menu. The menu also includes 'เพิ่มสินค้าลงสต็อก' (Add product to stock) and 'แก้ไขข้อมูลสินค้า' (Edit product information). The background shows a table of products with columns for 'ชื่อ' (Name), 'ประเภท' (Category), 'ความแรง' (Strength), 'ขนาดบรรจุ' (Packaging Size), 'ราคา' (Price), and 'สต็อก' (Stock).

ชื่อ	ประเภท	ความแรง	ขนาดบรรจุ	ราคา	สต็อก
ยี่ห้ออื่น	ED	250 mg	50 แคปซูล	50	583
ยี่ห้ออื่น	NED	250 mg	50 แคปซูล	50	58
ยี่ห้ออื่น	ED	250 mg	50 แคปซูล	50	29
ยี่ห้ออื่น	NED	250 mg	50 แคปซูล	50	112
ยี่ห้ออื่น	NED	250 mg	50 แคปซูล	50	598
ยี่ห้ออื่น	ED	250 mg	50 แคปซูล	50	1045
ยี่ห้ออื่น	ED	250 mg	50 แคปซูล	50	842
ยี่ห้ออื่น	ED	250 mg	50 แคปซูล	50	80

9.2. ข้อมูลสินค้าลงในแบบฟอร์ม

The screenshot shows the 'เพิ่มรายการสินค้าใหม่' (Add new product) form in the Herb Internship system. The form includes fields for 'ชื่อผลิตภัณฑ์' (Product Name), 'ประเภทสินค้า' (Product Category) with radio buttons for ED and NED, 'ความแรง/ขนาดบรรจุ' (Strength/Packaging Size) with input fields for 'ความแรง' (Strength) and 'ขนาดบรรจุ' (Packaging Size), 'ราคา' (Price) with input fields for 'ราคาขายปลีก' (Retail Price), 'ราคาขาย (ต่อ 5,000 ชิ้น)' (Price (per 5,000 pieces)), and 'ราคาทุน/หน่วย' (Cost/Unit), and 'จำนวนสต็อก' (Inventory) with an input field for 'จำนวนสต็อก' (Inventory). A 'ยืนยัน' (Confirm) button is at the bottom.

9.2.1. ชื่อผลิตภัณฑ์ ต้องเป็นภาษาไทย

9.2.2. ประเภทของสินค้า ED NED

9.2.3. ความแรงยา สามารถกรอกเป็นตัวเลข ภาษาอังกฤษ และภาษาไทย ตัวอย่างเช่น 250 mg หรือ 250 มิลลิกรัม

9.2.4. ขนาดบรรจุ สามารถกรอกเป็นตัวเลข ภาษาอังกฤษ และภาษาไทย ตัวอย่างเช่น 250 mg หรือ 250 มิลลิกรัม

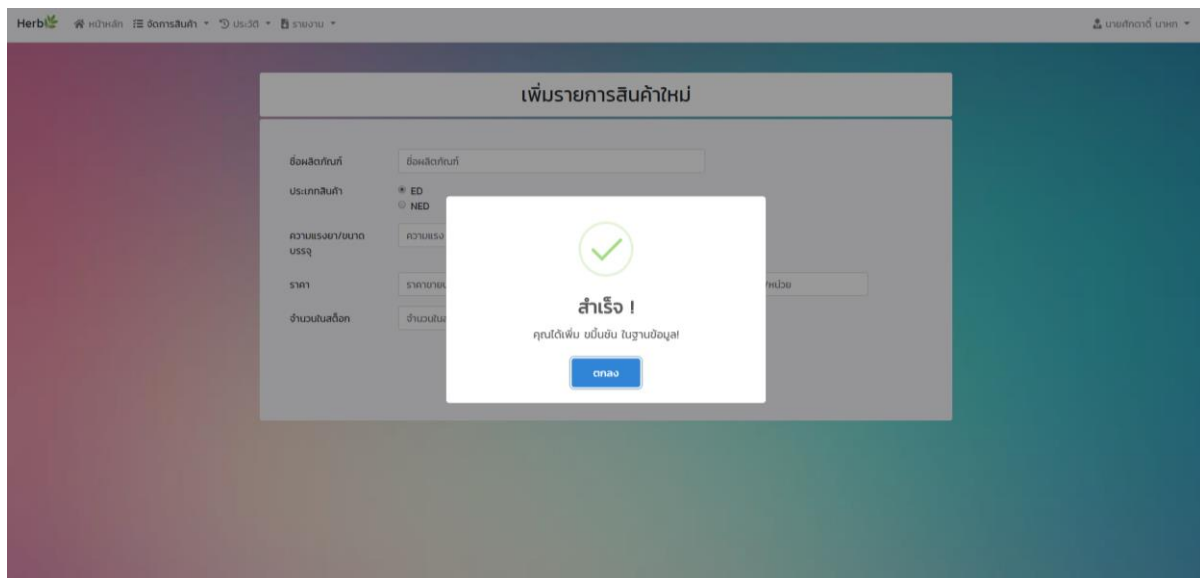
9.2.5. ราคาขายปลีก คือราคาที่ขายหน้าร้าน

9.2.6. ราคาขาย ยอด 5,000 ขึ้น

9.2.7. ราคาทุน/หน่วย

9.2.8. จำนวนในสต็อก คือจำนวนสินค้าของรายการนี้ที่อยู่ในสต็อก ถ้าไม่มีให้ใส่ 0

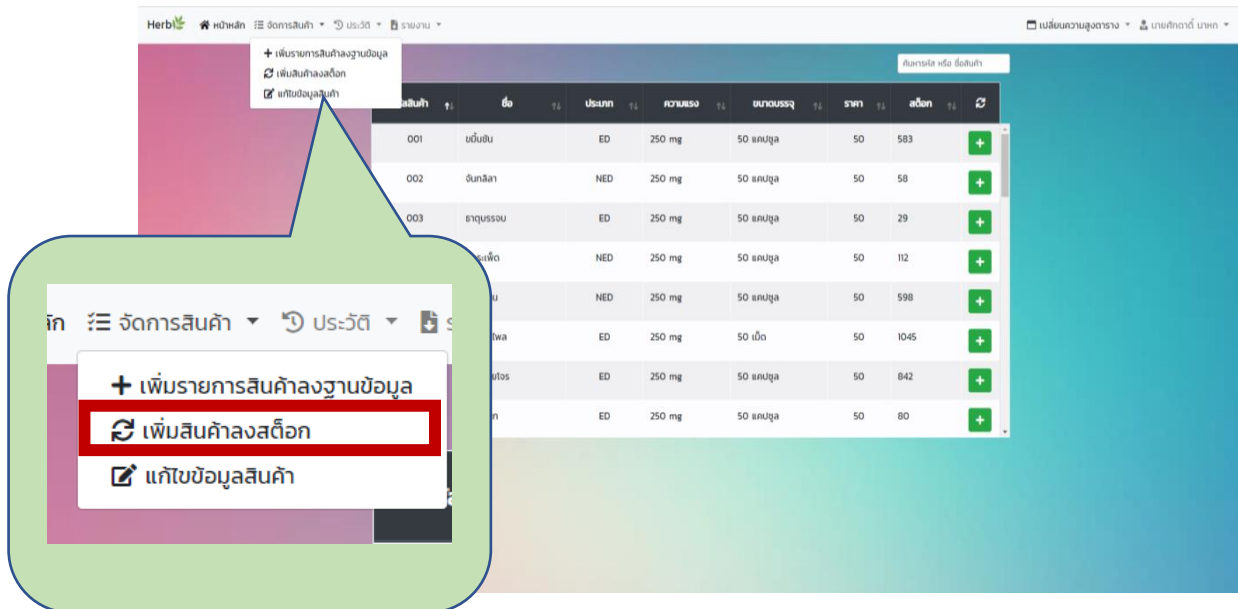
9.3. ตรวจสอบความถูกต้อง และกดปุ่มยืนยันเพื่อเพิ่มสินค้าเข้าสู่ฐานข้อมูล



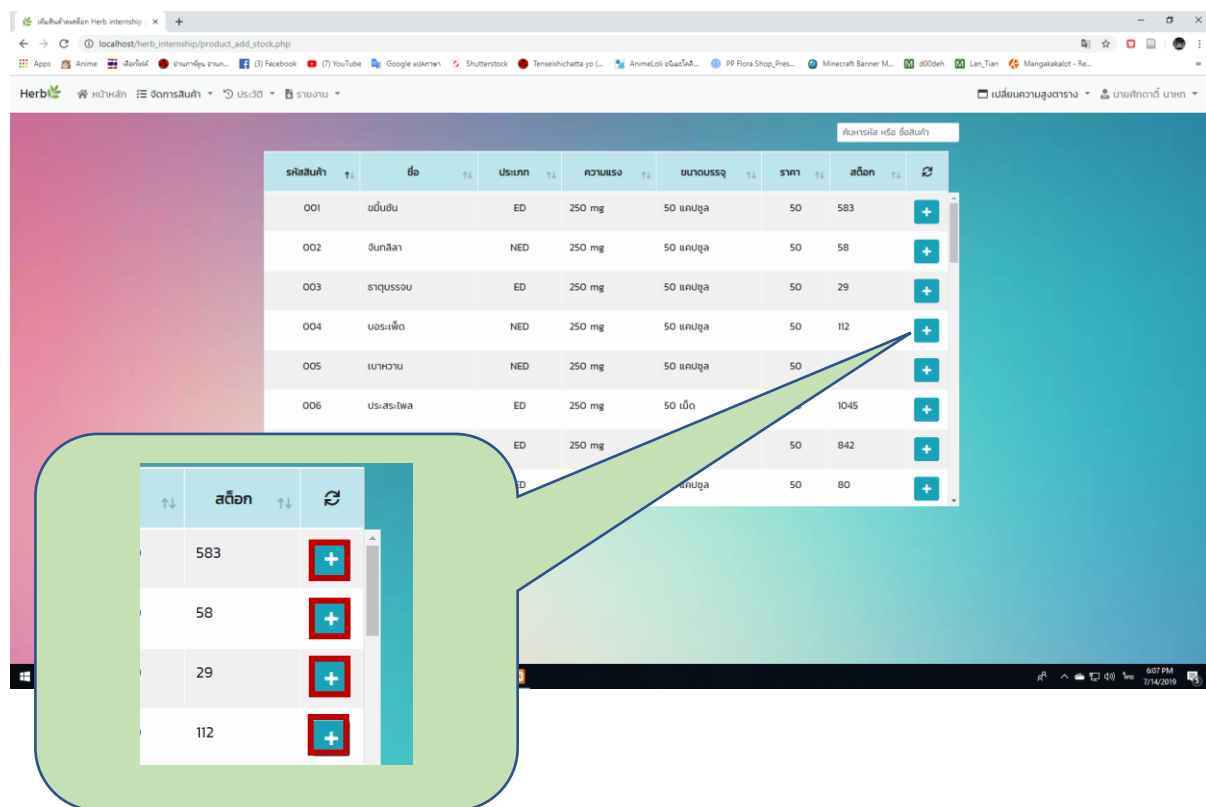
เมื่อเพิ่มสินค้าสำเร็จ สินค้าที่เพิ่มจะแสดงอยู่ในตารางสินค้าของทุกหน้า

10. การเพิ่มสินค้าลงสต็อก

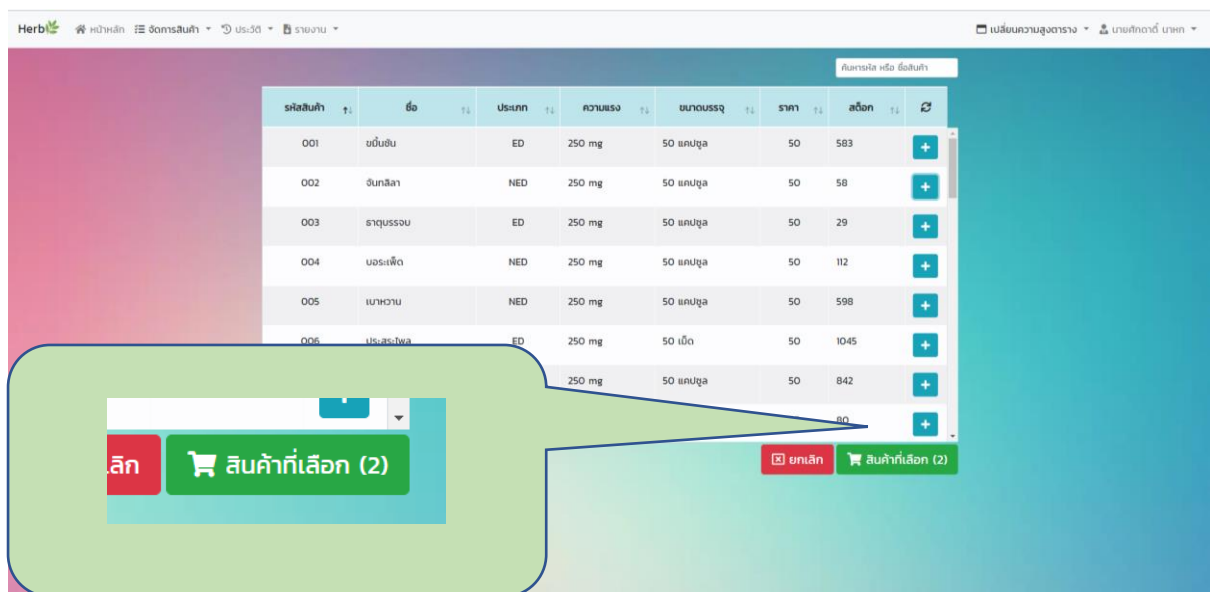
10.1. เลือก เพิ่มสินค้าลงสต็อก จากเมนูจัดการสินค้า



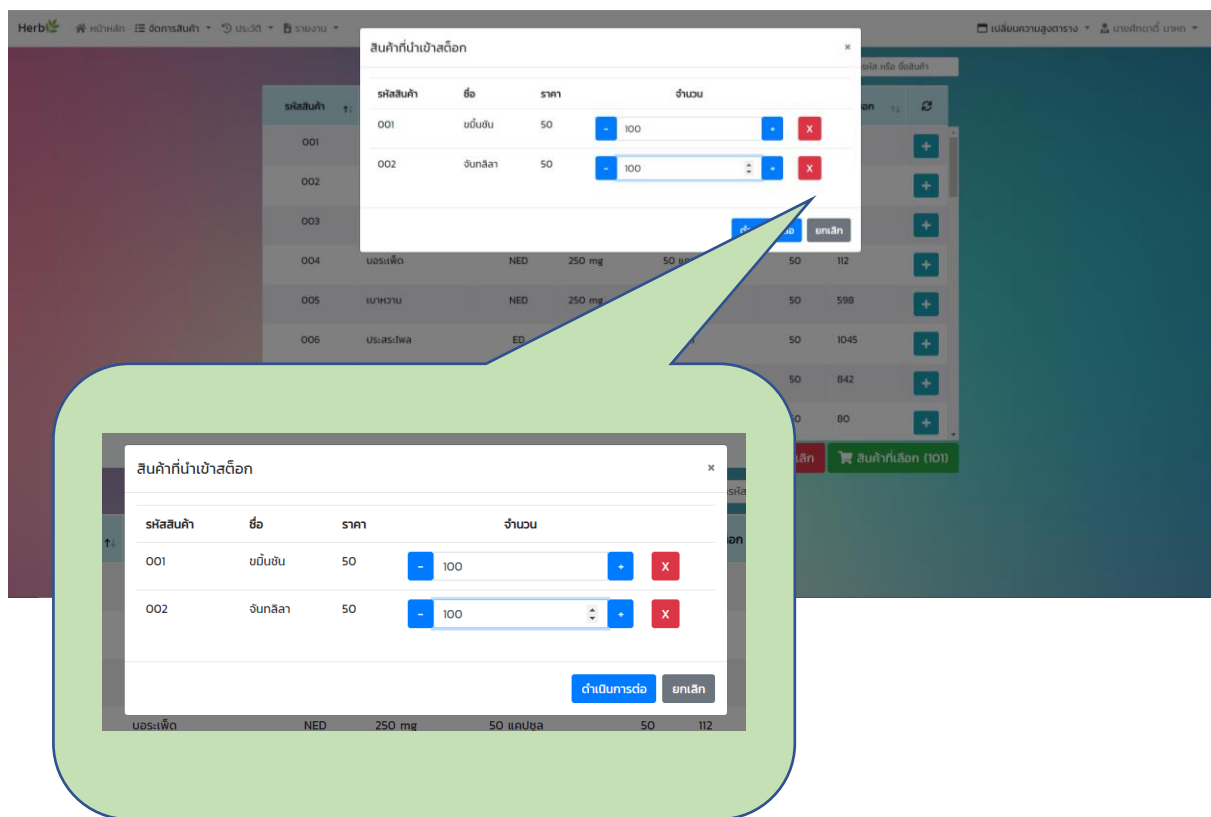
10.2. เลือกรายการสินค้าที่ต้องการเพิ่มจำนวนสินค้าในสต็อก



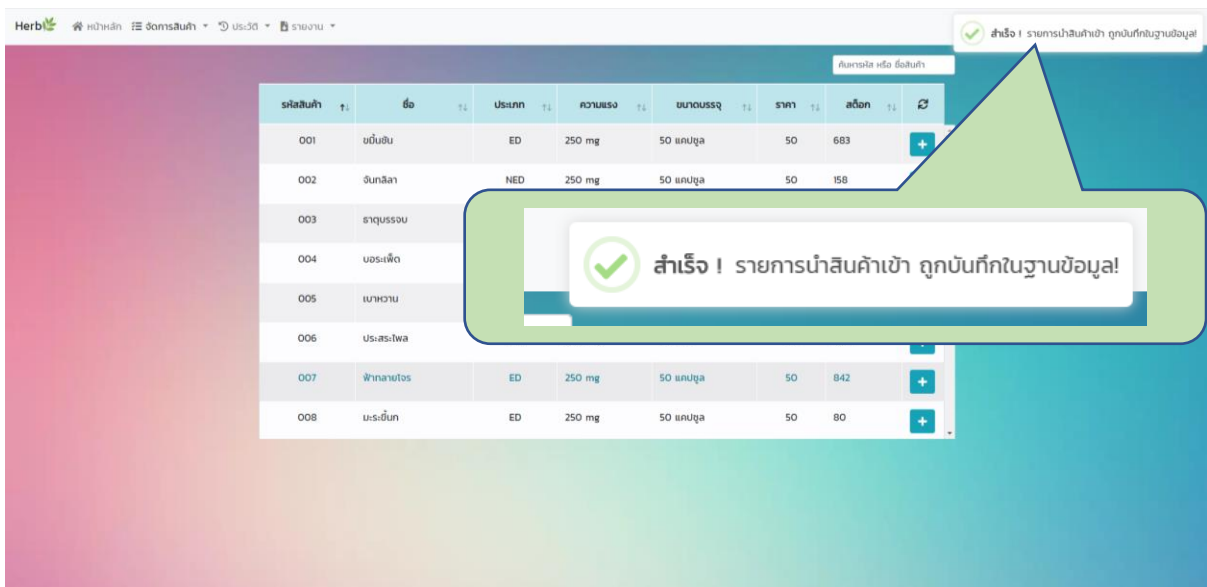
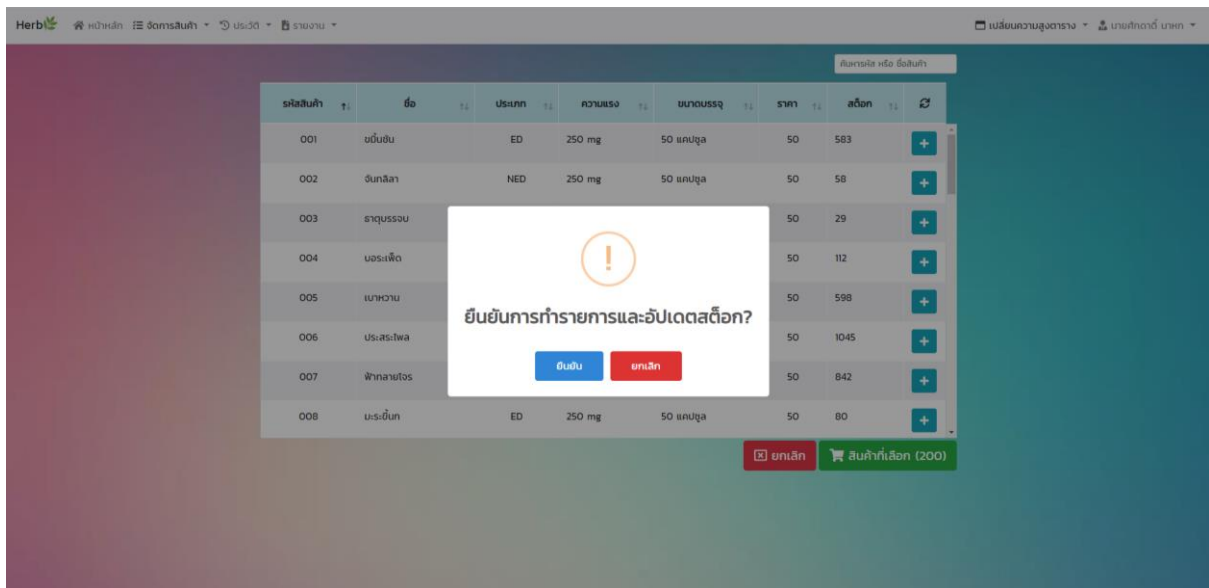
10.3. รายการสินค้าที่เลือกจะถูกเพิ่มลงในตะกร้าสินค้า เมื่อเลือกสินค้าเสร็จ คลิกที่ตะกร้าสินค้า



10.4 กรอกจำนวนที่ต้องการเพิ่ม ตรวจสอบความถูกต้องและกดคลิกปุ่มยืนยัน



10.5. คลิกที่ปุ่มยืนยัน เพื่อยืนยันการทำรายการ



11. การแก้ไขข้อมูลสินค้า

11.1. เลือก แก้ไขข้อมูลสินค้า จากเมนูจัดการสินค้า

Herb Internship

เมนูหลัก | จัดการสินค้า | ประวัติ | รายงาน

แก้ไขข้อมูลสินค้า หรือ ชื่อสินค้า

+ เพิ่มรายการสินค้าลงฐานข้อมูล
+ เพิ่มสินค้าลงสต็อก
+ แก้ไขข้อมูลสินค้า

จัดการสินค้า

รหัสสินค้า	ชื่อ	ประเภท	ความแรง	ขนาดบรรจุ	ราคา	สต็อก	สถานะ
001	ยี่ห่วย	ED	250 mg	50 แคลปูล	50	583	ขาย
002	ยี่ห่วย	NED	250 mg	50 แคลปูล	50	58	ขาย
003	ยี่ห่วย	ED	250 mg	50 แคลปูล	50	29	ขาย
004	ยี่ห่วย	NED	250 mg	50 แคลปูล	50	112	ขาย
005	ยี่ห่วย	NED	250 mg	50 แคลปูล	50	598	ขาย
006	ยี่ห่วย	ED	250 mg	50 แคลปูล	50	1045	ขาย
007	ยี่ห่วย	ED	250 mg	50 แคลปูล	50	842	ขาย
008	ยี่ห่วย	ED	250 mg	50 แคลปูล	50	80	ขาย

localhost:Herb_Internship/index.php

11.2. เลือกสินค้าที่ต้องการแก้ไขข้อมูล

Herb Internship

เมนูหลัก | จัดการสินค้า | ประวัติ | รายงาน

แก้ไขข้อมูลสินค้า หรือ ชื่อสินค้า

จัดการสินค้า

รหัสสินค้า	ชื่อ	ประเภท	ความแรง	ขนาดบรรจุ	ราคา	สต็อก	สถานะ
001	ยี่ห่วย	ED	250 mg	50 แคลปูล	50	683	ขาย
002	ยี่ห่วย	NED	250 mg	50 แคลปูล	50	158	ขาย
003	ยี่ห่วย	ED	250 mg	50 แคลปูล	50	29	ขาย
004	ยี่ห่วย	NED	250 mg	50 แคลปูล	50	112	ขาย
005	ยี่ห่วย	NED	250 mg	50 แคลปูล	50	598	ขาย
006	ยี่ห่วย	ED	250 mg	50 แคลปูล	50	1045	ขาย
007	ยี่ห่วย	ED	250 mg	50 แคลปูล	50	842	ขาย
008	ยี่ห่วย	ED	250 mg	50 แคลปูล	50	80	ขาย

ค้นหา หรือ ชื่อสินค้า

↑↓	สต็อก	↑↓	สถานะ	↑↓	แก้ไข
683	ขาย				
158	ขาย				
29	ขาย				

11.3. แก้ไขข้อมูล ตามรูปแบบของฟอร์มอย่างถูกต้อง

แก้ไขสินค้า

ชื่อผลิตภัณฑ์: ขมิ้นชัน

ประเภทสินค้า: ☒ ED ☐ NED

ความแรงยา/ขนาดบรรจุ: 250 mg 50 แคปซูล

ราคา: 50 42.5 27.85

จำนวนในสต็อก: 683

สถานะสินค้า: ☒ ขาย ☐ เลิกขาย

ยืนยันการทำการ ยกเลิก

รหัสสินค้า	ชื่อผลิตภัณฑ์	ประเภทสินค้า	ความแรงยา/ขนาดบรรจุ	ราคา	จำนวนในสต็อก	สถานะสินค้า
001	ขมิ้นชัน	ED	250 mg	50	683	ขาย
002	ขมิ้นชัน	ED	250 mg	50	683	ขาย
003	ขมิ้นชัน	ED	250 mg	50	683	ขาย
004	ขมิ้นชัน	ED	250 mg	50	683	ขาย
005	ขมิ้นชัน	ED	250 mg	50	683	ขาย
006	ขมิ้นชัน	ED	250 mg	50	683	ขาย
007	ฟ้าทะลายโจร	ED	250 mg	50	842	ขาย
008	มะรุมขมิ้น	ED	250 mg	50	842	ขาย

11.3.1. ชื่อผลิตภัณฑ์ ต้องเป็นภาษาไทย

11.3.2. ประเภทของสินค้า ED NED

11.3.3. ความแรงยา สามารถกรอกเป็นตัวเลข ภาษาอังกฤษ และภาษาไทย ตัวอย่างเช่น 250 mg หรือ 250 มิลลิกรัม

11.3.4. ขนาดบรรจุ สามารถกรอกเป็นตัวเลข ภาษาอังกฤษ และภาษาไทย ตัวอย่างเช่น 250 mg หรือ 250 มิลลิกรัม

11.3.5. ราคาขายปลีก คือราคาที่ขายหน้าร้าน

11.3.6. ราคาขาย ยอด 5,000 ขึ้น

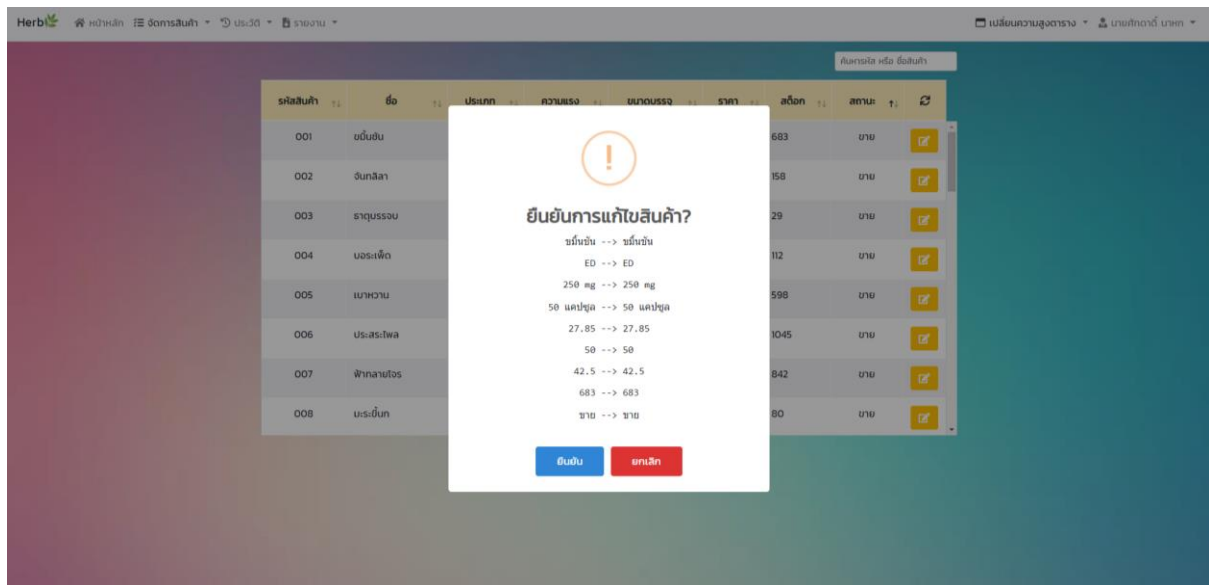
11.3.7. ราคาทุน/หน่วย

11.3.8. จำนวนในสต็อก คือจำนวนสินค้าของรายการนี้อยู่ในสต็อก

11.3.9. สถานะสินค้า ขาย(จะปรากฏรายการสินค้าบนหน้าค้า) เลิกขาย(จะไม่ปรากฏบนหน้าร้านค้า)

ตรวจสอบความถูกต้องและทำการยืนยันการทำรายการ

11.4. ตรวจสอบความถูกต้องของข้อมูลและยืนยันการทำรายการ



แก้ไขรายการสินค้าสำเร็จ

The screenshot shows a web browser window with the URL `localhost/Herb_Internship/product_edit.php`. The page displays a table of products with columns: รหัสสินค้า (Product Code), ชื่อ (Name), ประเภท (Category), ความแรง (Strength), ขนาดบรรจุ (Pack Size), ราคา (Price), สต็อก (Stock), and สถานะ (Status). A success message overlay is present, indicating that the product edit was successful.

รหัสสินค้า	ชื่อ	ประเภท	ความแรง	ขนาดบรรจุ	ราคา	สต็อก	สถานะ
001	ขมิ้นชัน	ED	250 mg	50 แคปซูล	50	683	ขาย
002	ขิงกลีลา	NED	250 mg	50 แคปซูล	50	158	ขาย
003	รากขจร						
004	บอระเพ็ด	N					
005	เบญจมาศ	N					
006	ประดู่	ED					
007	ฟ้าทะลายโจร	ED	250 mg	50 แคปซูล	50	842	ขาย
008	มะขาม	ED	250 mg	50 แคปซูล	50	80	ขาย

Success Message: สำเร็จ ! ท่านได้ทำการแก้ไขสินค้า 001

12. การลบสินค้าออกจากระบบ (ฐานข้อมูล) ****สินค้าต้องไม่มีประวัติการขาย****

12.1. เลือก แก้ไขข้อมูลสินค้า จากเมนูจัดการสินค้า

The screenshot shows the 'จัดการสินค้า' (Manage Product) menu with the following options:

- + เพิ่มรายการสินค้าลงฐานข้อมูล
- + เพิ่มสินค้าลงสต็อก
- + แก้ไขข้อมูลสินค้า

The 'แก้ไขข้อมูลสินค้า' option is highlighted with a red box. The background shows a table of products with columns: รหัสสินค้า, ชื่อ, ประเภท, ความแรง, ขนาดบรรจุ, ราคา, สต็อก, and สถานะ.

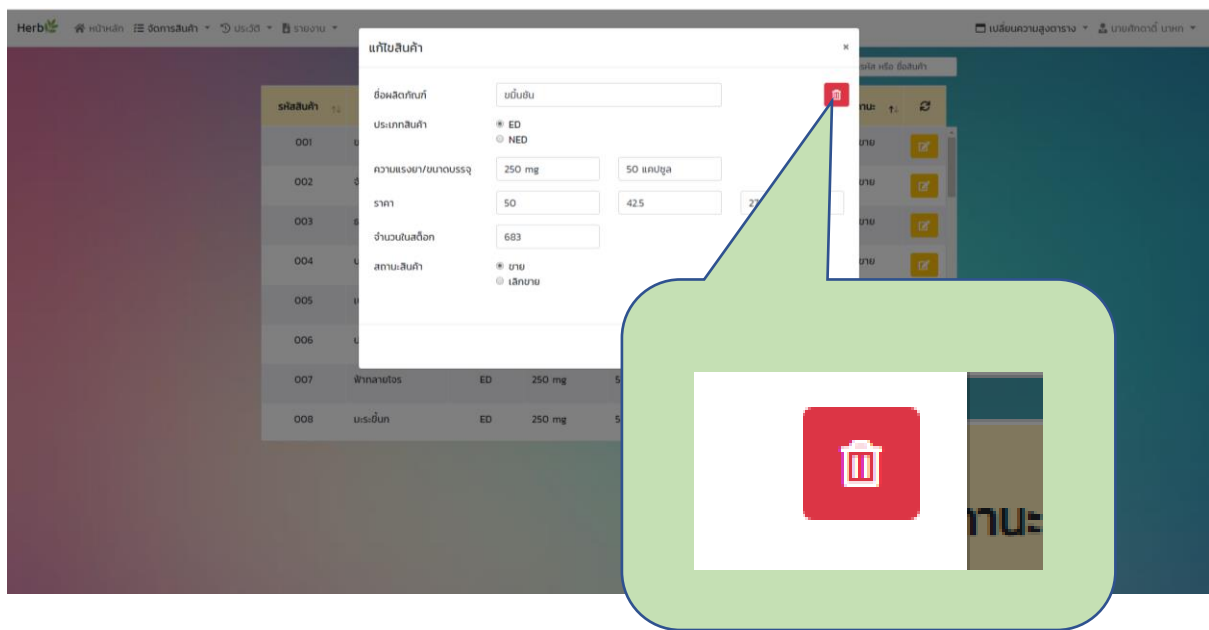
12.2. เลือกสินค้าที่ต้องการแก้ไขข้อมูล

The screenshot shows the 'จัดการสินค้า' (Manage Product) menu with the following options:

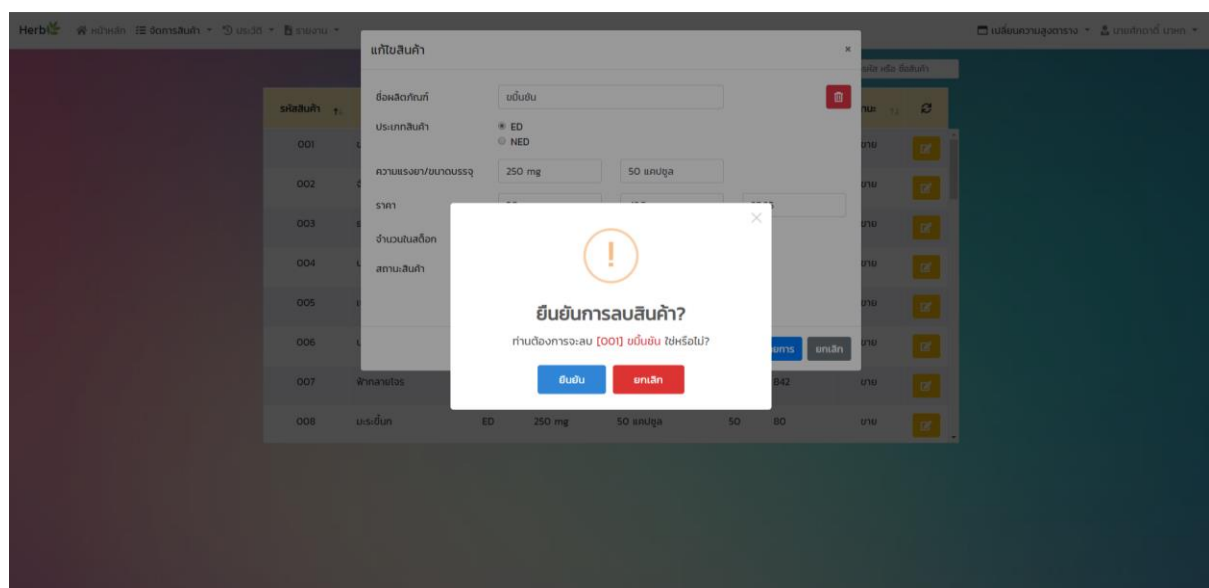
- + เพิ่มรายการสินค้าลงฐานข้อมูล
- + เพิ่มสินค้าลงสต็อก
- + แก้ไขข้อมูลสินค้า

The 'แก้ไขข้อมูลสินค้า' option is highlighted with a red box. The background shows a table of products with columns: รหัสสินค้า, ชื่อ, ประเภท, ความแรง, ขนาดบรรจุ, ราคา, สต็อก, and สถานะ.

12.3. คลิกที่ปุ่ม ถังขยะ เพื่อทำการลบสินค้าออกจากฐานข้อมูล

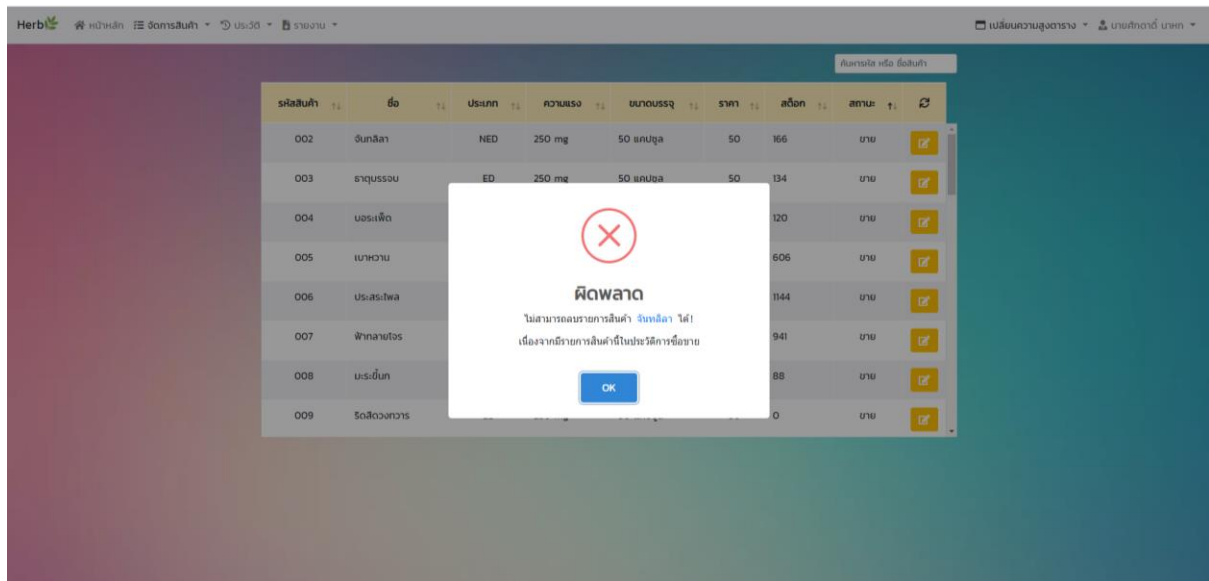


12.4. คลิกปุ่ม ยืนยัน เพื่อยืนยันการทำรายการ



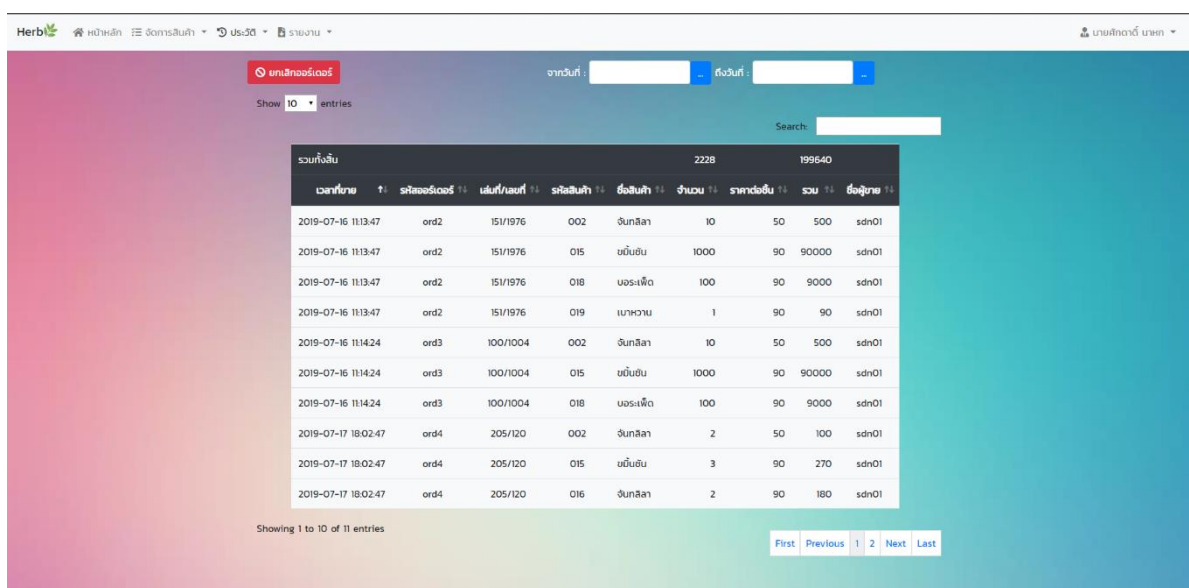
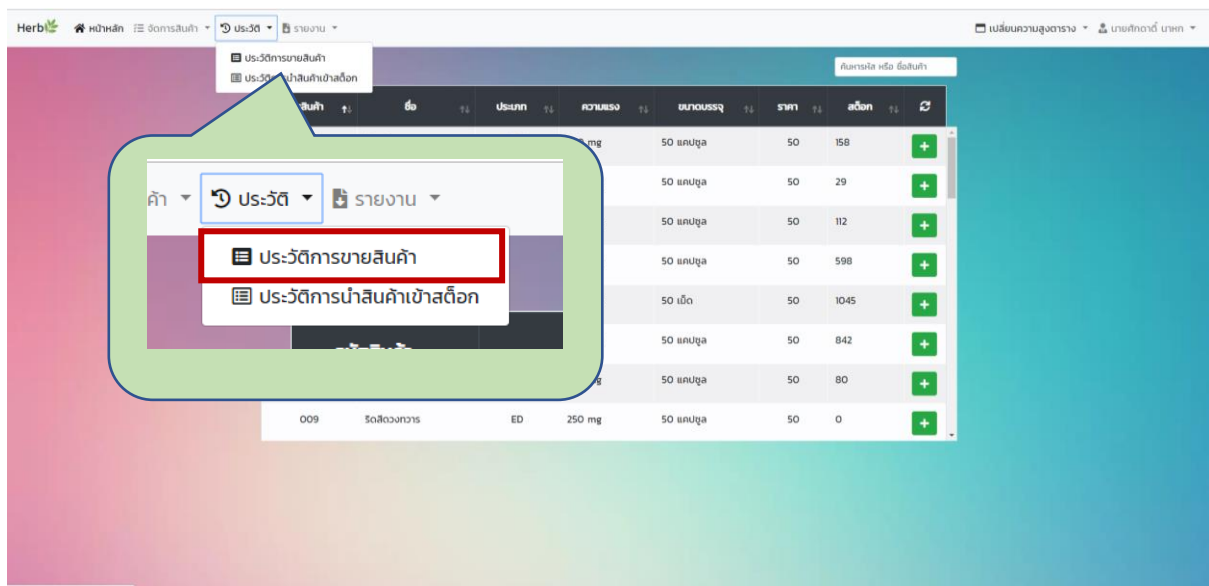
ไม่สามารถลบสินค้าที่มีประวัติการขายได้ สามารถทำได้เพียงเปลี่ยนสถานะเป็นเลิกขาย

****หากทำการลบรายการสินค้าที่มีประวัติการขาย ระบบจะทำการแจ้งเตือนข้อผิดพลาด****



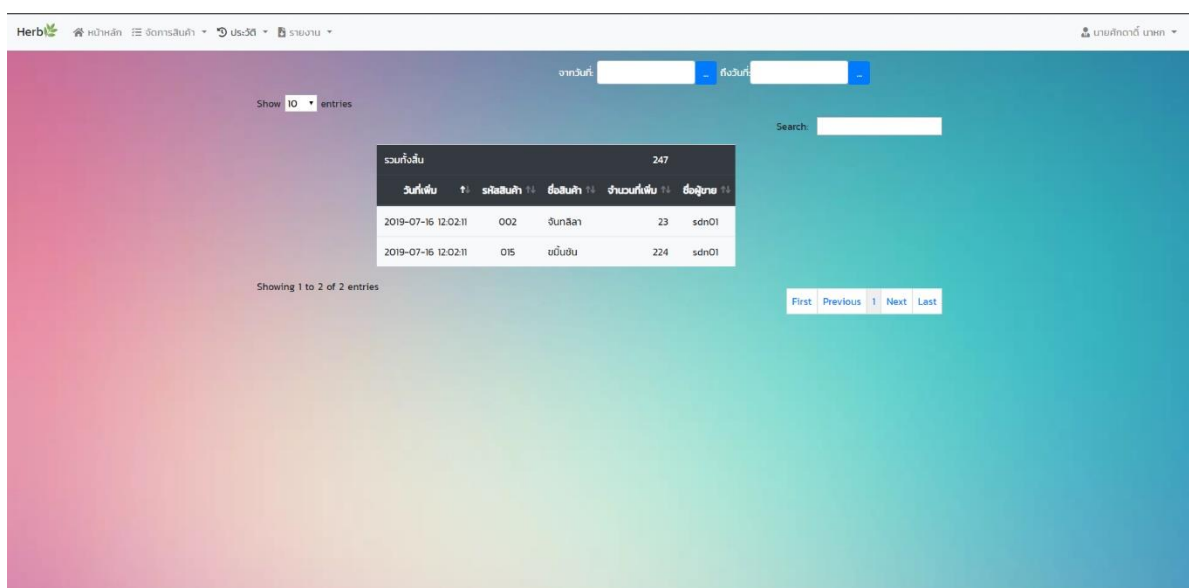
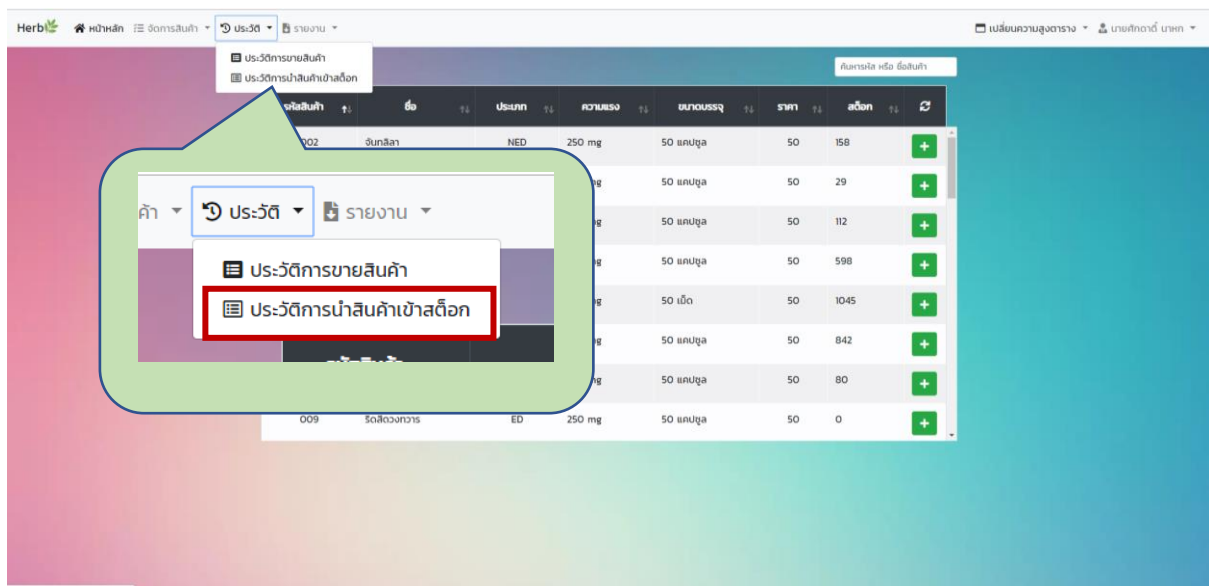
13. ดูประวัติการขายสินค้า

13.1. เลือกรายการ ประวัติการขายสินค้า จากเมนูประวัติ



14. ดูประวัติการนำสินค้าเข้าสต็อก

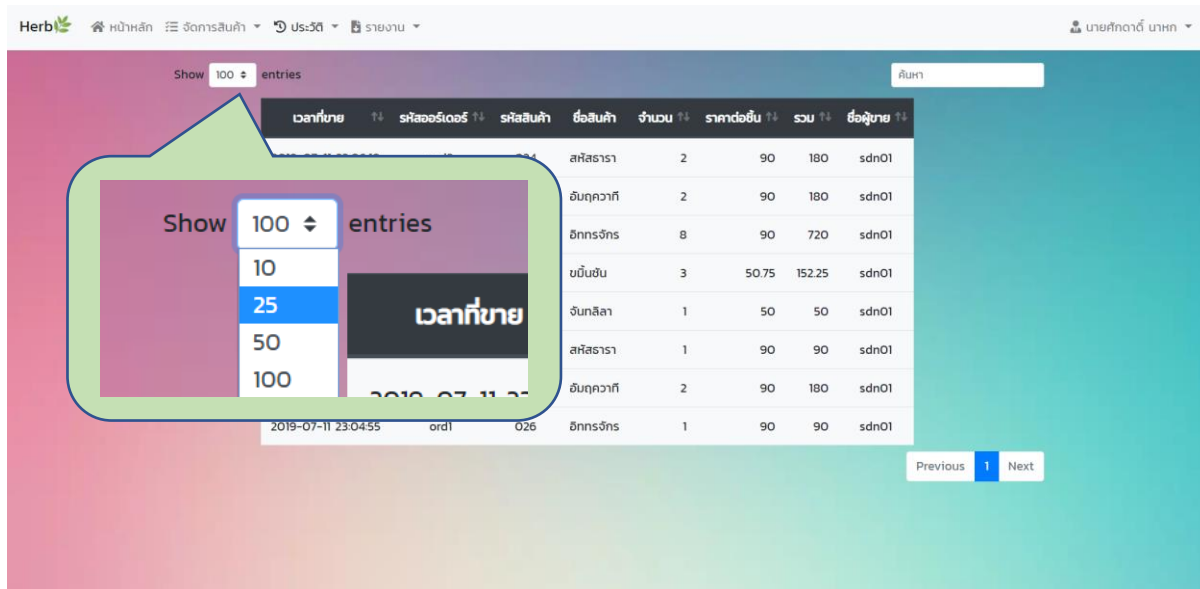
14.1. เลือกรายการ ประวัติการนำสินค้าเข้าสต็อก จากเมนูประวัติ



15. ฟังก์ชันในหน้าประวัติการขายและการนำสินค้าเข้าสต็อก

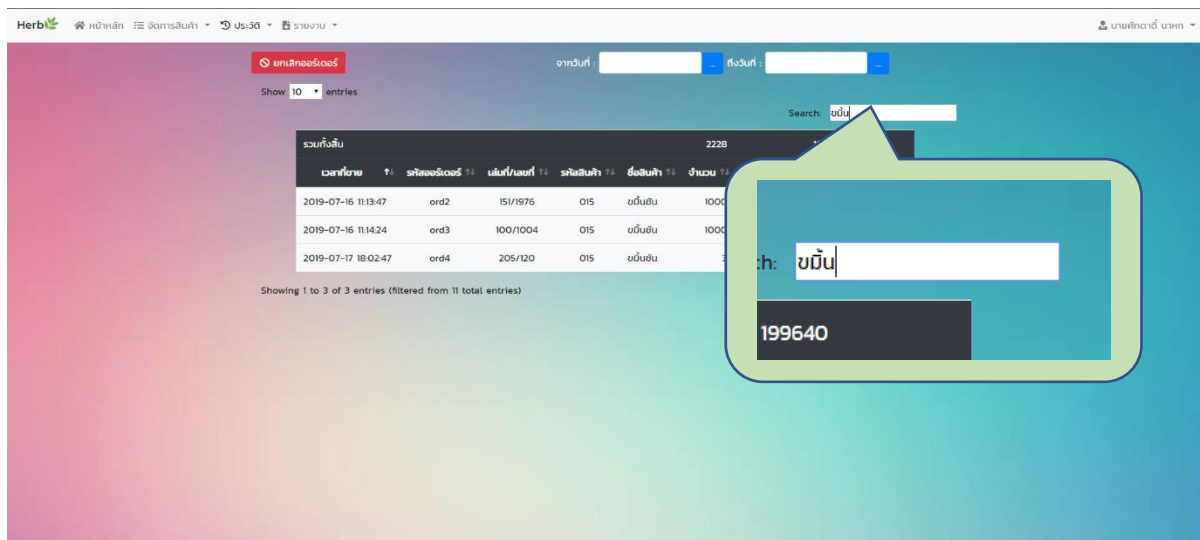
15.1. ฟังก์ชัน Show entries

เลือกจำนวนการแสดงผลรายการในหน้าได้ที่ 10, 25, 50 หรือ 100 รายการ



15.2. ฟังก์ชันค้นหา

15.2.1. หน้าประวัติการขาย สามารถค้นหาได้จาก column เวลาที่ขาย รหัสออเดอร์ รหัสสินค้า หรือชื่อสินค้าเท่านั้น



15.2.2. หน้าประวัติการนำสินค้าเข้าสต็อก กำหนดให้ค้นได้ทุกคอลัมน์ยกเว้นคอลัมน์จำนวนที่เพิ่ม

Herb

หน้าหลัก | จัดการสินค้า | ประวัติ | รายงาน

จากวันที่: ถึงวันที่:

Show 10 entries

Search: จันทุ

วันที่เพิ่ม	รหัสสินค้า	ชื่อสินค้า	จำนวนที่เพิ่ม	ผู้ทำรายการ
2019-07-16 12:02:11	002	จันทุ	23	sdn01

Showing 1 to 1 of 1 entries (filtered from 2 total entries)

Search: จันทุ

15.2.3. ทริกฟังก์ชันค้นหา ดูประวัติการขายของวันที่ 16 เดือน กรกฎาคม 2562 ให้พิมพ์ 2019-07-16 ในช่องค้นหา

Herb

หน้าหลัก | จัดการสินค้า | ประวัติ | รายงาน

จากวันที่: ถึงวันที่:

Show 10 entries

Search: 2019-07-16

วันที่เพิ่ม	รหัสสินค้า	ชื่อสินค้า	จำนวนที่เพิ่ม	ผู้ทำรายการ
2019-07-16 12:02:11	002	จันทุ	23	sdn01
2019-07-16 12:02:11	015	ขมิ้นชัน	224	sdn01

Showing 1 to 2 of 2 entries

Search: 2019-07-16

15.3. กดที่หัวคอลัมน์เพื่อ sort

ตัวอย่าง เรียงลำดับของคอลัมน์ รหัสออเดอร์ จากน้อยไปมาก

รหัสออเดอร์ ↑↓

เวลาที่ขาย ↑↓	รหัสออเดอร์ ↑↓	เล่มที่/เลขที่ ↑↓	รหัสสินค้า ↑↓	ชื่อสินค้า ↑↓	จำนวน ↑↓	ราคาต่อชิ้น ↑↓	รวม ↑↓	ผู้ทำรายการ ↑↓
2019-07-16 11:13:47	ord2	151/1976	002	จันทลีลา	10	50	500	sdn01
2019-07-16 11:13:47	ord2	151/1976	015	ขมิ้นชัน	1000	90	90000	sdn01
2019-07-16 11:13:47	ord2	151/1976	018	บอระเพ็ด	100	90	9000	sdn01
2019-07-16 11:13:47	ord2	151/1976	019	เบาหวาน	1	90	90	sdn01
2019-07-16 11:14:24	ord3	100/1004	002	จันทลีลา	10	50	500	sdn01
2019-07-16 11:14:24	ord3	100/1004	015	ขมิ้นชัน	1000	90	90000	sdn01
2019-07-16 11:14:24	ord3	100/1004	018	บอระเพ็ด	100	90	9000	sdn01

ตัวอย่าง เรียงลำดับของคอลัมน์ รหัสออเดอร์ จากมากไปน้อย

รหัสออเดอร์ ↑↓

เวลาที่ขาย ↑↓	รหัสออเดอร์ ↓	เล่มที่/เลขที่ ↑↓	รหัสสินค้า ↑↓	ชื่อสินค้า ↑↓	จำนวน ↑↓	ราคาต่อชิ้น ↑↓	รวม ↑↓	ผู้ทำรายการ ↑↓
2019-07-16 11:14:24	ord3	100/1004	002	จันทลีลา	10	50	500	sdn01
2019-07-16 11:14:24	ord3	100/1004	015	ขมิ้นชัน	1000	90	90000	sdn01
2019-07-16 11:14:24	ord3	100/1004	018	บอระเพ็ด	100	90	9000	sdn01
2019-07-16 11:13:47	ord2	151/1976	002	จันทลีลา	10	50	500	sdn01
2019-07-16 11:13:47	ord2	151/1976	015	ขมิ้นชัน	1000	90	90000	sdn01
2019-07-16 11:13:47	ord2	151/1976	018	บอระเพ็ด	100	90	9000	sdn01
2019-07-16 11:13:47	ord2	151/1976	019	เบาหวาน	1	90	90	sdn01

15.4. กดที่เลขหน้า หรือ previous/next เพื่อเปลี่ยนหน้า

First - หน้าแรก

Previous - หน้าก่อน

Next - หน้าถัดไป

Last - หน้าสุดท้าย

The screenshot shows the Herb Internship system interface. At the top, there's a header with the Herb logo and navigation links. Below the header, there's a search bar and a table of orders. The table has columns for date, order ID, item name, quantity, price, and total. Below the table, there are navigation buttons: First, Previous, Next, and Last. A callout box highlights these buttons, showing a larger version of them.

เวลาที่ขาย	รหัสออเดอร์	เส้นที่/เลขที่	รหัสสินค้า	ชื่อสินค้า	จำนวน	ราคาต่อชิ้น	รวม	ผู้ทำรายการ
2019-07-16 11:14:24	ord3	100/1004	002	จันทาลา	10	50	500	sdn01
2019-07-16 11:14:24	ord3	100/1004	015	ขมิ้นชัน	1000	90	90000	sdn01
2019-07-16 11:14:24	ord3	100/1004	018	บอระเพ็ด	100	90	9000	sdn01
2019-07-16 11:13:47	ord2	151/1976	002	จันทาลา	10	50	500	sdn01
2019-07-16 11:13:47	ord2	151/1976	015	ขมิ้นชัน	1000	90	90000	sdn01
2019-07-16 11:13:47	ord2	151/1976	018	บอระเพ็ด	100	90	9000	sdn01
2019-07-16 11:13:47	ord2	151/1976	019	เบญจวัน	1	90	90	sdn01

Navigation buttons: First, Previous, Next, Last

16. ฟังก์ชันการยกเลิกออเดอร์

คลิกที่ปุ่มสีแดง ด้านบนซ้ายของเว็บเพื่อยกเลิกออเดอร์

ยกเลิกออเดอร์

Show 10 entries

id	ชื่อสินค้า	จำนวน	ราคาต่อชิ้น	รวม	ชื่อผู้ขาย
1	จินกัลลา	10	50	500	sdn01
2	ยบีนฮิน	1000	90	90000	sdn01
3	บอร์เล็ด	100	90	9000	sdn01
4	เบทวาม	1	90	90	sdn01
5	จินกัลลา	10	50	500	sdn01
6	ยบีนฮิน	1000	90	90000	sdn01
7	บอร์เล็ด	100	90	9000	sdn01
8	จินกัลลา	2	50	100	sdn01
9	ยบีนฮิน	3	90	270	sdn01
10	จินกัลลา	2	90	180	sdn01

Showing 1 to 10 of 11 entries

First Previous 1 2 Next Last

เมื่อคลิกสำเร็จ จะแสดงช่องให้กรอกรหัสออเดอร์ที่ต้องการลบ

ยกเลิกออเดอร์

ord รหัสออเดอร์

ยกเลิก

ยกเลิกออเดอร์

ord รหัสออเดอร์

ยกเลิก

Showing 1 to 10 of 11 entries

First Previous 1 2 Next Last

เมื่อกรอกสำเร็จจะแสดงปุ่ม สีแดงเพื่อทำการยืนยันการลบออเดอร์

The screenshot shows a web application interface for Herb Internship. A modal window titled 'ยกเลิกออเดอร์' (Delete Order) is open, displaying a table of order details. The table has columns: รหัสสินค้า (Product Code), ชื่อสินค้า (Product Name), ราคาในบาท (Price in Baht), จำนวน (Quantity), and รวม (บาท) (Total (Baht)). The table lists four items and a total row. Below the table, there are two buttons: a red button labeled 'ดำเนินการยกเลิกออเดอร์นี้' (Perform this order deletion) and a grey button labeled 'ยกเลิก' (Cancel). A green callout box with a blue border highlights these two buttons. The background shows a list of orders with columns for date, order ID, and other details.

รหัสสินค้า	ชื่อสินค้า	ราคาในบาท	จำนวน	รวม (บาท)
002	งีบกลา	50	10	500
015	นีนิน	90	1000	90000
018	นอร์เฟ็ด	90	100	9000
019	เบาวาน	90	1	90
รวมทั้งสิ้น			1111	99590

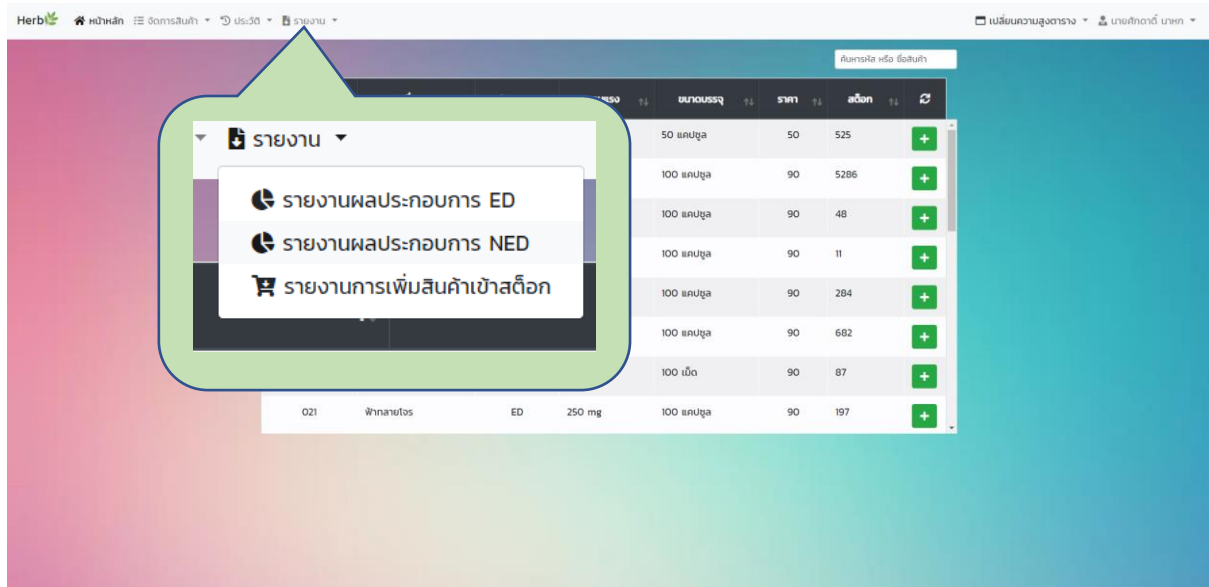
ดำเนินการยกเลิกออเดอร์นี้ ยกเลิก

2 50 100

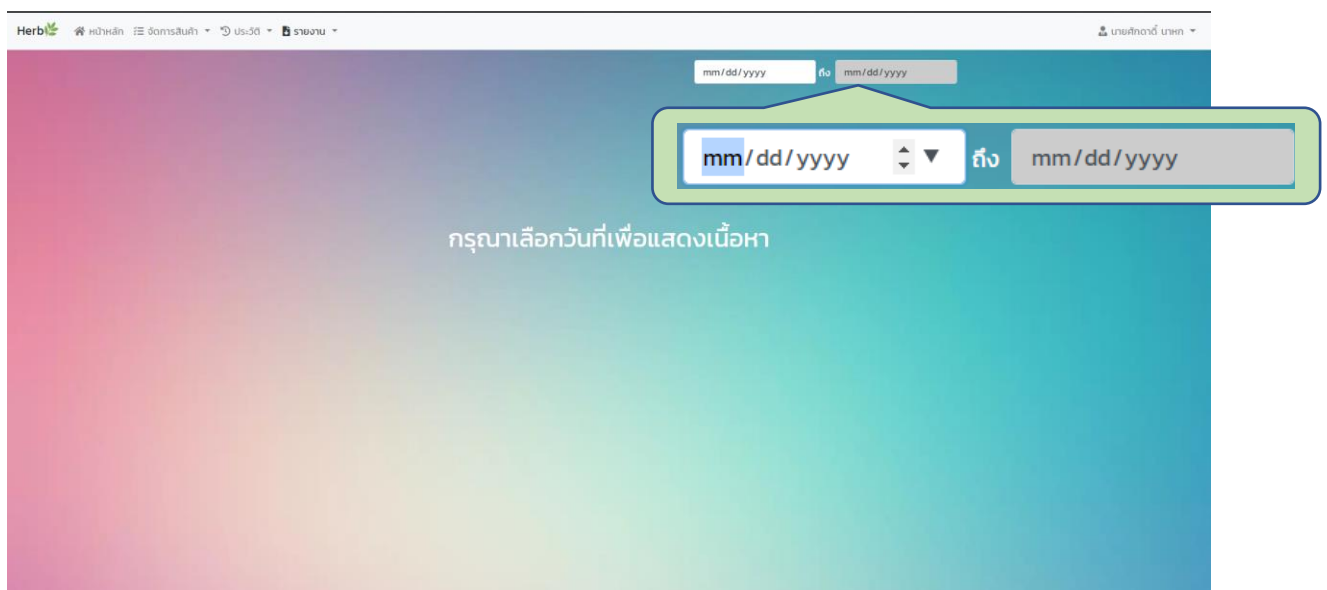
17. ฟังก์ชันรายงานผลประกอบการ

17.1. รายงานผลประกอบการ ED NED และ รายงานเพิ่มสินค้าเข้าสต็อก

คลิกที่ รายงานและเลือก รายงานผลประกอบการ ED NED หรือ รายงานเพิ่มสินค้าเข้าสต็อก



เว็บจะแสดงหน้าเปล่า ให้ผู้ใช้งานเลือกวันที่ที่ต้องการจะทำรายงาน



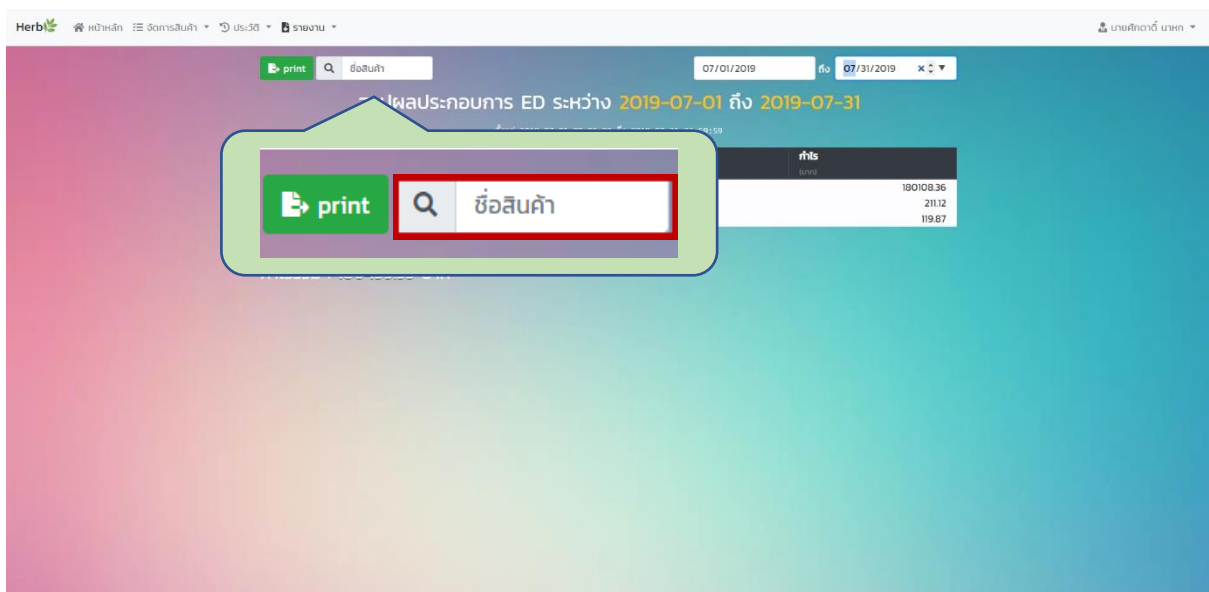
เมื่อเลือกวันที่สำเร็จเว็บจะแสดงสรุปผลประกอบการ

รหัสสินค้า	ชื่อสินค้า	จำนวนขายได้	กำไร (บาท)
015	ยีนฮิน	2003	180108.36
017	รากุสรวม	3	211.12
016	จันทาลา	2	119.87

จำนวนที่ขายได้รวม : 2008 ชิ้น
กำไรรวม : 180439.35 บาท

17.2. การค้นหาซื้อสินค้า

สามารถค้นหาซื้อสินค้าได้โดยกรอกชื่อสินค้าที่ต้องการในช่องค้นหา เพื่อหาสินค้าที่ต้องการ



17.2. การ print รายงาน

สามารถปรี้นรายงานได้โดยคลิกที่ปุ่ม print ข้างๆ เพื่อพิมพ์รายงานที่ต้องการ

