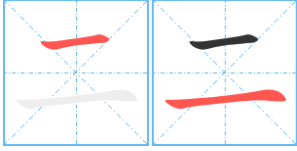


ลำดับขีดการเขียนอักษรจีน
【汉字笔顺 Hànzì bǐshùn】


1. จากบน-ลงล่าง

(从上到下 cóng shàng dào xià)



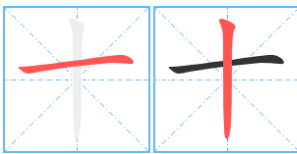
2. จากซ้าย-ไปขวา

(从左到右 cóng zuǒ dào yòu)



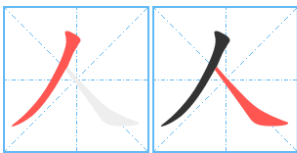
3. ขวางก่อน-แล้วตั้ง

(先横后竖 xiān héng hòu shù)



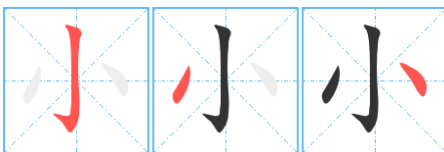
4. ปัดซ้ายก่อน-แล้วปัดขวา

(先撇后捺 xiān piē hòu nà)



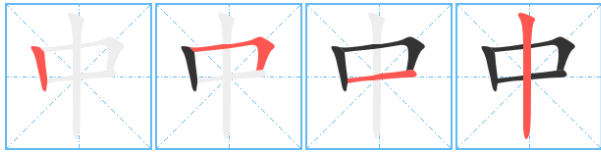
5. ส่วนกลางก่อน-แล้วสองด้าน

(先中间后两边 xiān zhōngjiān hòu liǎngbiān)



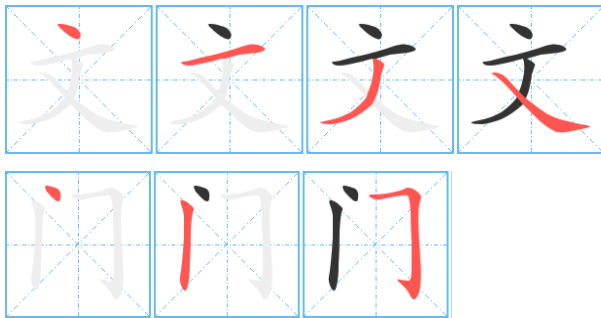
6. ซัดตัดกลาง เขียนหลัง

(相交笔画后写 xiāng jiāo bǐhuà hòu xiě)




7. จุดบน/จุดบนซ้าย เขียนก่อน

(点在上边或左上先写 diǎn zài shàngbian huò zuǒshàng xiān xiě)



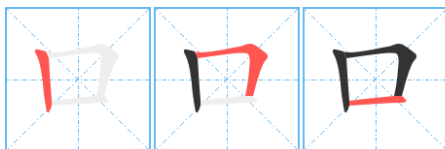
8. จุดใน/จุดบนขวา เขียนหลัง

(点在里边或右上后写 diǎn zài lǐbian huò yòushàng hòu xiě)



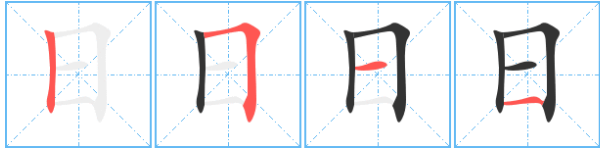
9. ซัดตั้งซ้ายก่อน-ปิดปากหลัง

(先左竖后封口 xiān zuǒ shù hòu fēngkǒu)




10. ส่วนในก่อน-ปิดปากหลัง

(先里头后封口 xiān lǐtōu hòu fēngkǒu)



11. จากกรอบบน-ไปส่วนใน

(从外到内 cóng wài dào nèi)



12. จากส่วนใน-ไปกรอบล่าง

(从内到外 cóng nèi dào wài)

