


Créer l'interface client d'une application de visionnement de films par « streaming »

Créer une application multi page (index.html, et 2 ou 3 autres qui ont le nom de la catégorie des films .html) pour gérer le visionnement de films par « streaming ». Voici un modèle de départ, conçu en « bootstrap », la disposition des éléments sont des « cards ». Vous ne devez pas imiter nécessairement cet exemple, mais utiliser l'idée de disposition et affichage des éléments. Votre site doit être complètement responsif.


Page d'accueil

[Accueil](#) [Top score](#) [Catégories ▼](#) [Contact](#) [S'inscrire](#) [Connexion](#)


Derniers films




Les Aventuriers Voyageurs
★★★★★
Yannick et Marie - Waterloo



DoLittle
★★★★★
STEPHEN GAGHAN



Jumanji : Le Prochain Niveau
★★★★★
JAKE KASDAN




1917
★★★★★
THOMAS NEWMAN

Choix de la catégorie «Action»


[Accueil](#) [Top score](#) [Catégories ▼](#) [Contact](#) [S'inscrire](#) [Connexion](#)

[Action](#)
[Aventure](#)


Film d'Action




2012
★★★★★
Jackson Curtis



The Amazing SpiderMan
★★★★★
James Vanderbilt



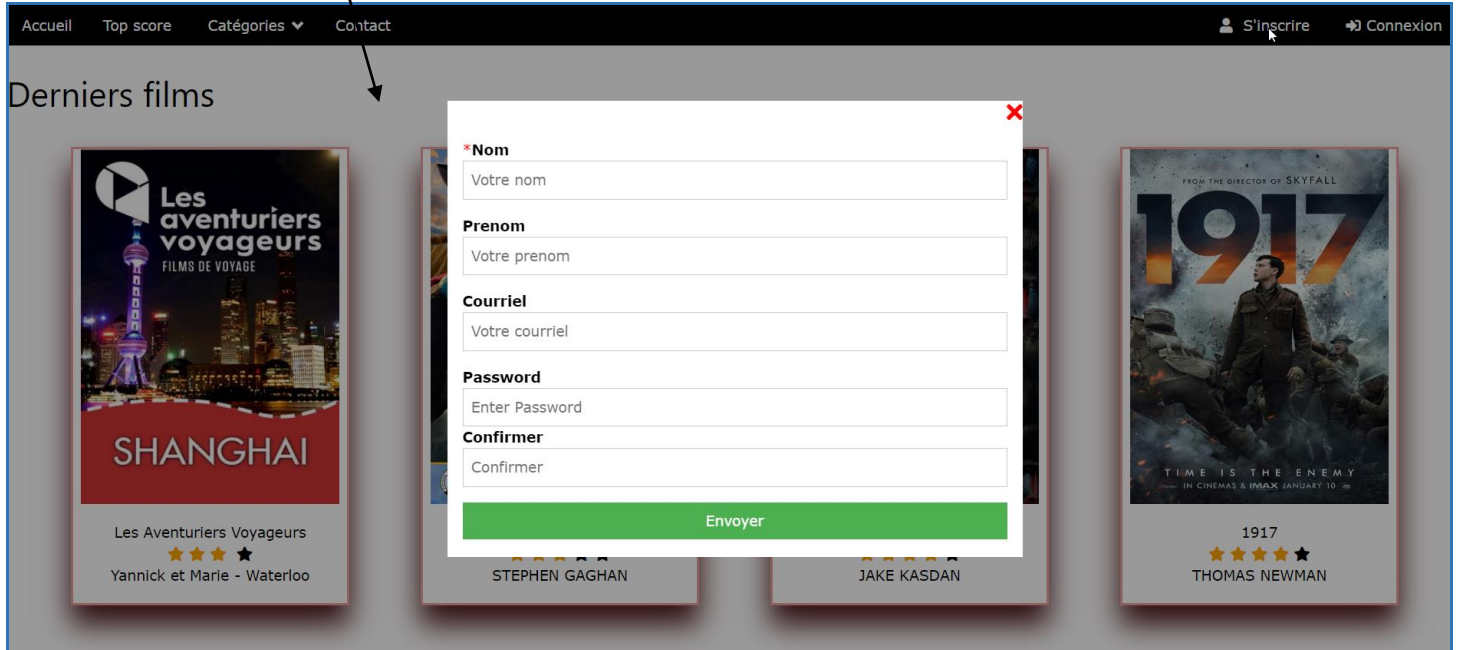
Avengers : End Game
★★★★★
Stan Lee



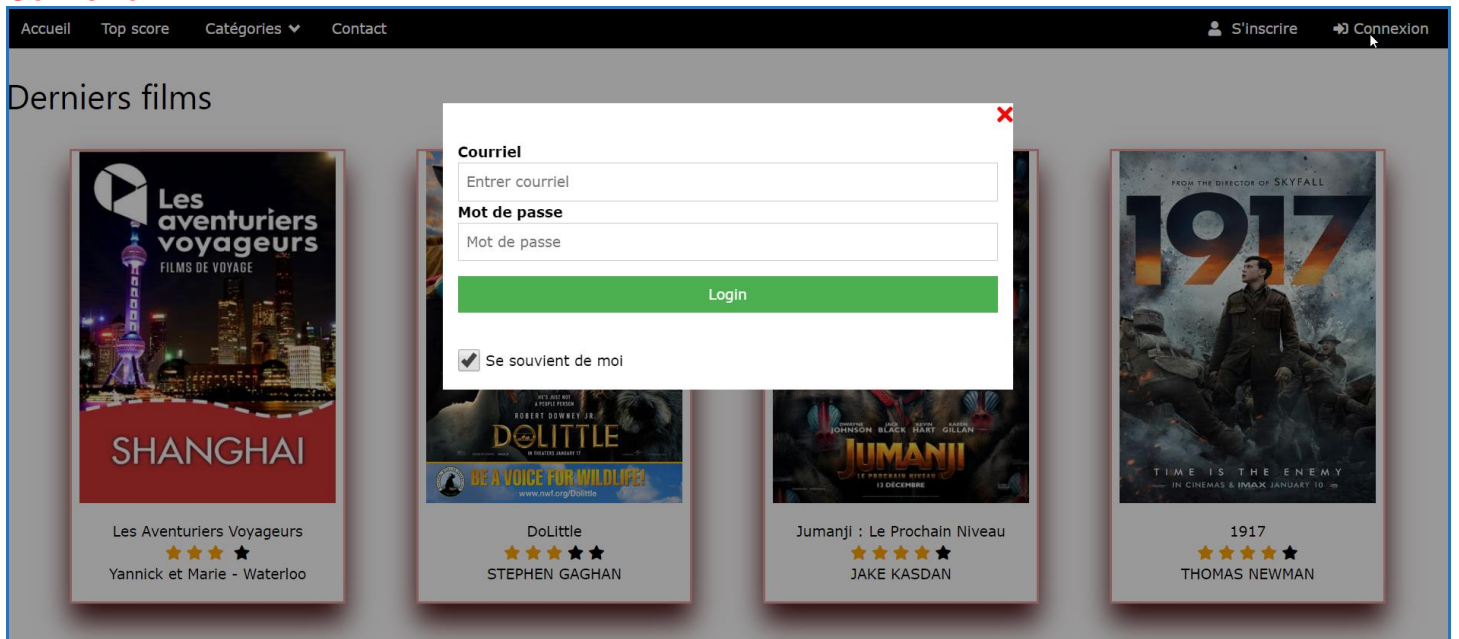
Eaux Troubles
★★★★★
Jon Turteltaub

Laboratoire 1 Application de Bootstrap

S'inscrire avec un « modal »



Connexion



Ces formulaires ne sont pas fonctionnels, on travaille sur l'ergonomie du site web. C'est l'utilisation de Bootstrap qui compte pour ce labo.

La structure de votre site doit être un dossier **Labo1** que contient la page **index.html**, un dossier **css**, un dossier **js**, un dossier **images** et un dossier **pages** (contient les autres pages du site).

Laboratoire 1 Application de Bootstrap

Ce travail peut être fait en équipe de **maximum 3 membres**. Parmi ces 3 membres un doit être le « Scrum Master » (on verra cela en détail dans le cours de conception). Celui n'est pas un chef d'équipe mais un coordonnateur qui se certifie que l'équipe est fonctionnelle, programme les rencontres et communique avec le client (dans ce cas-ci votre prof).

Exigences :

- Utilisation de Bootstrap
- Parfaitement responsif
- Choix de couleurs et police de caractères harmonisé
- Fonctionnalité complète
- Respecter la structure demandée du projet
- Vous pouvez aller au-delà de ce qui est demandé
- L'option « Top score » n'est pas nécessaire
- Les informations sur les films vous les mettez directement dans la page

Vous pouvez consulter des sites web pour obtenir les informations et pochettes des différents films, comme par exemple <https://www.themoviedb.org/?language=fr-FR>. Les informations doivent être réelles. Dans le dossier images vous pouvez créer un autre dossier pochettes qui aura d'autres dossiers correspondant à la catégorie du film. Par exemple le dossier **action** aura toutes les pochettes des films de la catégorie action.

La note est attribuée surtout au résultat obtenu et ceci de façon comparative avec tous les autres travaux.

Ce travail va être très utile pour la suite du cours.

Remise : seulement le « Scrum Master » dépose le travail et place un commentaire avec le nom des membres de l'équipe.

Aucun retard permis sinon 10% par jour de retard.