

Test Práctico - Frontend

Bienvenido al test práctico para aspirantes al área de front-end de Mercado Libre.

A continuación presentamos el diseño y la descripción funcional de una pequeña aplicación que será la base del trabajo que deberás desarrollar.

La aplicación consta de tres componentes principales: la caja de búsqueda, la visualización de resultados, y la descripción del detalle del producto.

Tenés que usar el siguiente stack tecnológico para construir la aplicación:

- Cliente:
 - HTML
 - JS (React, deseable utilizar algún framework SSR)
 - CSS (Deseable utilizar Sass)
- Servidor:
 - Node ≥ 12
 - Express

Para resolverlo, te pedimos que tengas en cuenta:


- Usabilidad
- SEO
- Performance
- Escalabilidad
- Responsive

Primero, te presentamos las vistas de las pantallas que tenés que hacer:


1. Caja de búsqueda



2. Resultado de la búsqueda

 Apple ipod


Electrónica, Audio y Video > iPod > Reproductores > iPod touch > 32 GB



\$ 1.980

Apple Ipod Touch 5g 16gb Negro Igual A Nuevo Completo Unico!


Capital Federal



\$ 1.980

Apple Ipod Touch 5g 16gb Negro Igual A Nuevo Completo Unico!


Mendoza



\$ 1.980

Apple Ipod Touch 5g 16gb Negro Igual A Nuevo Completo Unico!

Capital Federal




\$ 1.980


Apple Ipod Touch 5g 16gb Negro Igual A Nuevo Completo Unico!

Capital Federal

3. Detalle del producto



Electrónica, Audio y Video > iPod > Reproductores > iPod touch > 32 GB



Nuevo - 234 vendidos
Deco Reverse
Sombrero Oxford
\$ 1.980⁰⁰

Descripción del producto

The Scarpe di Bianco Italian footwear collection was founded by Bill White in 2009. Di Bianco offers classic handmade men's shoes with a modern twist. The combination of timeless models and details with contemporary colors and styling, results in decidedly current, yet, elegant models. The aim of the Scarpe di Bianco company is to offer men a custom shoe buying experience through a multitude of models, lasts, soles, leathers, and color options.

Te pedimos:

- En base a los diseños dados, construir las siguientes tres vistas:
 - Caja de búsqueda
 - Resultados de la búsqueda
 - Detalle del producto
- Las vistas son navegables de manera independiente y cuentan con su propia url:
 - Caja de Búsqueda: `"/"`
 - Resultados de la búsqueda: `"/items?search="`
 - Detalle del producto: `"/items/:id"`
- Construir los siguientes endpoints para ser utilizados desde las vistas:
 - `/api/items?q=:query`
 - Debe consultar el siguiente endpoint:

`https://api.mercadolibre.com/sites/MLA/search?q=:query`

Y devolver los resultados en el formato indicado:

```

{
  "author": {
    "name": String
    "lastname": String
  },
  categories: [String, String, String, ...],
  items: [
    {
      "id": String,
      "title": String,
      "price": {
        "currency": String,
        "amount": Number,
        "decimals": Number
      },
      "picture": String,
      "condition": String,
      "free_shipping": Boolean
    },
    {...},
    {...},
    {...}
  ]
}

```

○ /api/items/:**id**

■ Debe consultar los siguientes endpoints:

<https://api.mercadolibre.com/items/:id>
<https://api.mercadolibre.com/items/:id/description>

Y devolver los resultados en el formato indicado:

```

{
  "author": {
    "name": String
    "lastname": String
  },
  "item": {
    "id": String,
    "title": String,
    "price": {
      "currency": String,
      "amount": Number,
      "decimals": Number,
    },
    "picture": String,
    "condition": String,
    "free_shipping": Boolean,
    "sold_quantity": Number
    "description": String
  }
}

```

}

Descripción funcional de la aplicación

- En la vista de caja de búsqueda, debería poder ingresar el producto a buscar y al enviar el formulario navegar a la vista de Resultados de búsqueda, visualizando solo 4 productos. Luego, al hacer click sobre uno de ellos, debería navegar a la vista de Detalle de Producto.
- Dado un id de producto, debería poder ingresar directamente a la vista de detalle de producto.

Entregable


- Repositorio en Github.

Especificaciones técnicas

Buscador



Resultados



Detalle

