

PRIMEIROS PASSOS NOS PTCs



PRIMEIROS PASSOS NOS PTCs

Existem duas maneiras de ganhar dinheiro no PTC. A primeira eu chamo de "estilo lento" e a segunda de "estilo agressivo".

ESTILO LENTO

No estilo lento procede-se da seguinte forma:

Comece clicando em anúncios todos os dias e não perca um só que seja. Isto é crucial no início já que você ainda não possui referidos. Leia os Termos de Serviços do site e veja quantos cliques são necessários para você adquirir os seus primeiros referidos. Normalmente variam entre 100 a 250 cliques.

Quando você alcançar 0,60 de saldo já está na hora de alugar seus três primeiros referidos.

Normalmente, isto leva cerca de três meses... ou mais. Levou um susto? Eu também levei, mas calma, neste meio tempo você já poderá ir treinando algumas técnicas mais agressivas. Uma delas você aprenderá hoje mesmo.

Neste ponto ative o Auto Pay. Esta opção está disponível no menu de referidos e cada um vai lhe custar 0,30 por mês. No primeiro mês você pagará por eles, depois eles vão se pagar sozinhos e, atenção, somente se o pagamento automático estiver ligado.

Como padrão, você receberá 0.005 por clique de cada referido, ou seja:

0.005 por anúncios x 4 anúncios por dia x 3 referências = \$0,06 por dia

Total de ganhos: \$ 0,06 por dia (levando-se em conta apenas 4 anúncios diários)

Continue alugando referidos por incrementos de 3 depois de ter o dinheiro. Você pode alugar pacotes

maiores conforme for ganhando mais dinheiro.
Pacotes de referidos vêm em tamanhos de 3, 10, 20, 40, etc.

Repita esse processo até que você tenha 300 referências. Isso vai demorar alguns meses para realizar, e é aí que a maioria das pessoas caem fora.

Cliques dos Referidos

0.005 por anúncios x 4 anúncios por dia x 300 referências = \$ 6 por dia
Total: \$6 por dia

Obs: Este exemplo assume que todos os referidos são ativos. Na realidade, você vai precisar de mais de 300 encaminhamentos para ter 300 referências ativas. Quando você chegar a 300 referidos é hora de parar de compra-los e apenas manter os que já tem. Continue fazendo isso até que você tenha \$90 em seu saldo. Use-os para fazer o seu upgrade para Premium.

Membro Premium

Tornando-se um membro Premium, os seus rendimentos de referidos serão o dobro. Você receberá 0,01 por clique em vez de 0,005. Além disso, você terá 0,01 em cliques pessoais, em vez de apenas 0,001!

Cliques de referidos: 0,01 por anúncios x 4 anúncios por dia x 500 referências = Cerca de \$ 20 por dia.

Cliques Pessoais

0,01 por anúncios x 10 anúncios por dia = \$ 0,10 por dia

Total de ganhos:

20,00 + 0,10 = \$ 20,10 por dia.

Neste ponto, pode ser tentador sacar. Eu não

recomendo fazer uma retirada até que você obtenha, no mínimo, 2.000 referências.

Guarde este dinheiro para alcançar a meta de 2000 mil referidos.

Para ver se PTC é legal, muitas pessoas sacam ao ganhar \$ 1,00. Legal, né? Seu dinheiro foi parar na conta do Paypal quando deveria ter sido usado para alugar mais referidos.

Pulando Dias

Muitas pessoa, especialmente no início, pulam dias, ou seja, não clicam.

Isto só vai retardar o seu progresso e seu plano de jogo para crescer.

A solução para isto é ter a motivação adequada. A minha newsletter irá fornecer a motivação que você precisa para ficar ativo. Se você baixou este ebook, você pode se inscrever no email abaixo para receber os boletins gratuitamente.

Assine aqui:

ptcs.strategies@gmail.com

Atitude Agressiva

“Os sites aqui citados estão em inglês, visto que eles não existem no nosso idioma. Recomendo que use e abuse do Google Translator. A maioria deles tem tradução direta para o espanhol também”.

A segunda opção para a obtenção de referidos diretos é usar sites de Building Downline. (Isto é o mesmo que Construtores de Referidos – guarde o termo em inglês, você irá vê-lo muitas vezes)

Em poucas palavras, um construtor downline funciona da seguinte forma: você se inscreve num PTC indicado por mim, vai clicar por X número de dias

**e ganhará os créditos que acordamos. Está difícil?
Nem tanto, veja como fazer:**

**Este é o site que recomendo para a construção de sua
lista de referidos:**



Inscreva-se usando este link:

<http://www.downlinerefs.com/?ref=celestebg>

Dashboard

Earn Money/Credits

- Program Signup** (+4274.10 credits) ← **My Program Sign-ups (8)**
- Purchase Credits** (+800.00 credits)
- Click Advertisements** (+826.43 credits)
- Refer new members to DownlineRefs** (+141.69 credits)

Community

- Message Center**
Send and receive messages from other members.
- Top 20 List**
Who is doing best? View a top-20 of the best users.
- Member Ratings**
View promotor- and referral ratings of our members.
- Community Forum**
Stay up-to-date with the latest changes or ask questions.

- Clique em Dashboard

- Clique em Program Signup e você vai ver algo parecido com isso:

You can sign up under one of these promotors:

 dgklin 🇬🇷 ★ +0 (promotor rating) 1759.20 credits (15 days)	 guillermosomma 🇦🇷 ★ +7 (promotor rating) 1007.40 credits (12 days)	 jguimond 🇺🇸 ★ +6 (promotor rating) 540.00 credits (15 days)	 skyj777 🇺🇦 ★ +2 (promotor rating) 300.00 credits (7 days)
 garesasa 🇷🇺 ★	 miosole 🇮🇹 ★	 bepi 🇮🇹 ★	 violaforever 🇮🇹

+4 (promotor rating)	+0 (promotor rating)	+1 (promotor rating)	★
78.00 credits (7 days)	2893.20 credits (120 days)	2400.00 credits (7 days)	+0 (promotor rating)
			1808.40 credits (30 days)

- Escolha o programa de créditos que mais lhe convém. A pessoa que oferece os créditos chama-se promotor. Em seguida será encaminhado para um link para aceitar o contrato para clicar X números de dias.

Você também pode clicar nos anúncios do DownlineRefs. É uma boa maneira de construir a sua reputação dentro do site, além de ganhar mais créditos. (Clique em Ads e os anúncios aparecem).

Não pule esta etapa, os seus créditos irão se juntar aos créditos obtidos nos programas que você assinou e vão crescer mais do que você espera.

O que são créditos?

Em sites de construção de lista de referidos, crédito não é dinheiro da forma que você conhece. Dentro destes sites os créditos são usados para que em, algum momento, você possa criar um programa, como eles chamam.

Explicando melhor: quando você obter créditos suficientes para oferecê-los para as pessoas clicarem no site Y, você ganhará um monte de referidos diretos neste site Y e, aí sim, você fará dinheiro.

Então, lembre-se, primeiro você clica nos programas dos outros e nas propagandas dos sites construtores de listas (downlines refs) para angariar créditos, em seguida, cria seu próprio programa para angariar referidos diretos.

OBS.: Não saia se inscrevendo a torto e direito em qualquer PTC. Lembre-se que se você assina um programa de créditos com um promotor no site Y, ele será seu referido direto e você será o referido dele. Além disso, os sites bux não aceitam mais do que um registro.

Portanto, apenas registre-se em um sitebux se for ganhar algo com isso, isto é, inscrevendo-se através de um promotor de programas que dividirá seus créditos com você.

Troca de Tráfego

O que são trocas de tráfego? É a garantia de ganhar referidos ativos. Você navega pelos sites, ganhando créditos, e os créditos lhe darão visitas em seu site bux. Em essência, você está vendo outros sites em troca de visitas em seu site.

TrafficWave.com é um dos mais conhecidos sites de troca de tráfego. Eles têm uma base com mais de 400.000 membros, e isso significa muitos referidos em potencial! O sistema é fácil de usar e possui muitas ferramentas para que você promova seus sites bux.

Você vai precisar deste site, registre-se agora através do link:

<http://www.trafficwave.net/members/celestebg>

Quando digo "site", não é necessariamente o "seu site", mas o site de alguém ou o site de algum PTC que você deseja divulgar.

No entanto, você poderá vir a ter o seu mini-site futuramente e eu sei como consegui-lo por um preço acessível.

Também sei o local onde poderá conseguir banners gratuitamente para divulgação.

Portanto, assine meus boletins sem pagar nada:

ptcs.strategies@gmail.com

Boa sorte!

Celeste Boralli

NOTA

Eu me empenhei para que este free E-Book seja o mais preciso possível. No entanto, não posso garantir que seu conteúdo se mantenha atualizado devido à rápida mudança da internet e dos sites.

Nos livros de conselhos práticos não há garantias de renda feita. Os leitores são advertidos a confiar em seu próprio julgamento para agir em conformidade.

Fontes de Consulta: Internet e NeobuxBasics de Benjamim Louie.

FIRST STEPS IN PTCs

There are two ways to make money in PTC. The first I call "slow style" and the second "aggressive style".

SLOW STYLE

In slow style proceed as follows:

Start clicking ads everyday and not miss a single day. This is crucial in the beginning because you don't have referrers. Read the Terms of Service of the site and see how many clicks are needed for you to acquire yours first referrers. Typically range from 100 to 250 clicks.

When you reach 0.60 balance it's time to hire your first three referrers. This usually takes about three months ... or more. Got a shock? I also took, but calmly, in the meantime you can already go training some more aggressive techniques. One you learn today.

At this point turn the Auto Pay. This option is available on the menu and each of these will cost you 0.30 per month. In the first month you pay for them, then they will pay for themselves, attention, paid only if the machine is turned on.

**By default, you will receive per click from each 0005 above, ie:
Ads by $0.005 \times 4 \text{ ads per day} \times 3 \text{ referrals} = \$ 0.06 \text{ per day}$
Total earnings: \$ 0.06 per day (taking into account only 4 ads daily).**

**Keep renting referrals for 3 increments after the money. You can rent bigger packages as you gain more money. Package referred seen in sizes of 3, 10, 20, 40, etc..
Repeat this process until you have 300 referrals. This will take several months to accomplish, and that's where most people fall off.**

Clicks of Referrals

**Ads by $0.005 \times 4 \text{ ads per day} \times 300 \text{ referrals} = \$ 6 \text{ per day}$
Total: \$ 6 per day**

Note: This example assumes that all of these are active. In

reality, you will need more than 300 referrals to have 300 active referrals.

When you reach 300 it's time to stop buying them and only keep the ones already have. Keep doing this until you have \$ 90 in your balance. Use them to make your upgrade to Gold.

Gold Member

Becoming a Gold member, your income will be listed twice. You will get 0.01 per click instead of 0,005. In addition, you will have 0.01 in personal clicks, instead of just 0.001!

Referred clicks: $0.01 \times 4 \text{ ads per ad per day} \times 500 \text{ references} =$
About \$ 20 per day.

Personal clicks

Ads by $0.01 \times 10 \text{ ads per day} = \$ 0.10 \text{ per day}$

Total earnings:

$20.00 + 0.10 = \$ 20.10 \text{ per day.}$

At this point, it may be tempting to cash out. I do not recommend cashing out until you get at least 2,000 references. Put this money to achieve the goal of two million referrals.

To see if PTC is legal, many people derive to earn \$ 1.00. Cool, right? Her money went on Paypal account when it should have been used to rent more referrals.

Jumping Days

Many people, especially in the beginning jump days..

This will only slow your progress and your game plan to grow.

The solution to this is to have the proper motivation. My newsletter will provide the motivation you need to stay active. If you downloaded this ebook, you can subscribe to the email below to receive free newsletters.

Sign here:

ptcs.strategies @ gmail.com

Aggressive Attitude

The second option for obtaining direct referrals is to use sites Downline Building.

Step by step how to do it:

In a nutshell, a builder downline works as follows: you subscribe to a PTC stated by me, will click by X number of days and earn credits that week. Is it difficult? Not so, see below step by step how to do it:



Sign up using this link:

<http://www.downlinerefs.com/?ref=celestebg>

- Click Dashboard

Dashboard













Community



- Click Program Signup and you'll see something like this:

You can sign up under one of these promoters:

 dgklin 🇧🇷★ +0 (promotor rating) 1759.20 credits (15 days)	 guillermosomma  ★ +7 (promotor rating) 1007.40 credits (12 days)	 jguimond 🇺🇸★ ★ +6 (promotor rating) 540.00 credits (15 days)	 skyj777 🇺🇦★ +2 (promotor rating) 300.00 credits (7 days)
 garesasa 🇷🇺★ +4 (promotor rating) 78.00 credits (7 days)	 miosole 🇮🇹★ +0 (promotor rating) 2893.20 credits (120 days)	 bepi 🇮🇹★ +1 (promotor rating) 2400.00 credits (7 days)	 violaforever  ★ +0 (promotor rating) 1808.40 credits (30 days)

Choose a credit program that suits you. The person offering the credits is called promotor. Then be directed to a link to accept the agreement to clicking X number of days.

You can also click on the ads DownlineRefs. It's a good way to build your reputation within the site, and earn more credits.

Do not skip this step, your credits will be joining the credits earned in the program you have signed and will grow more than you expect.

What are credits?

On construction sites list above, credit is not money in the way you know. Within these sites the credits are used to that at some point, you can create a program, as they call it. Explaining better: when you get enough credits to offer them to people click Y site, you will gain a lot of direct referrals on this site and Y, then you will make money.

So remember, you first click on the programs of other sites and advertisements of constructors of lists (downlines refs) to raise

credits, then create your own program to raise direct referrals.

Note.: Do not go signing up to left and right in any PTC. Remember that if you sign a credit program with a promoter site Y, he will direct your referral and you will be referred to him. Remember, bux sites do not accept more than one record.

So, just register on a sitebux if you gain something from it, ie, signing up through a promoter of programs that will divide your credits with you.

Traffic Exchange

What are traffic exchanges? It is guaranteed to make referred assets. You browse websites, earning credits, and the credits will give you hits on your site bux. In essence, you are seeing other sites in exchange for visits to your site.

TrafficWave.com is one of the best known sites traffic exchange. They have a database with more than 700,000 members, and that means many such potential! The system is easy to use and has many tools for you to promote your sites bux.

You will need this site, please register now:

<http://www.trafficwave.net/members/celestebg>

When I say "site" is not necessarily "your site", but the site of someone or some PTC site that you want to publish. You can also use capture pages without paying anything, but that you will only learn by signing my newsletters.

However, you may come to have your mini-site in the future, gives a peek at this site and you can get it at an affordable price.

I also know where you can get free banners and your taste for disclosure.

So subscribe my newsletters without paying anything:

ptcs.strategies@gmail.com

Boa sorte!

Celeste Boralli

Note: Sources of Inquiry: Internet and NeobuxBasics
Benjamin Louie.