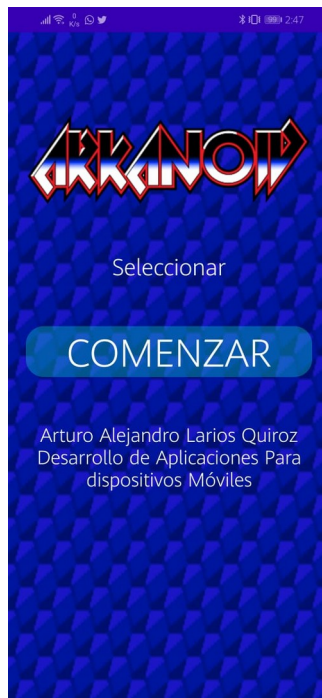


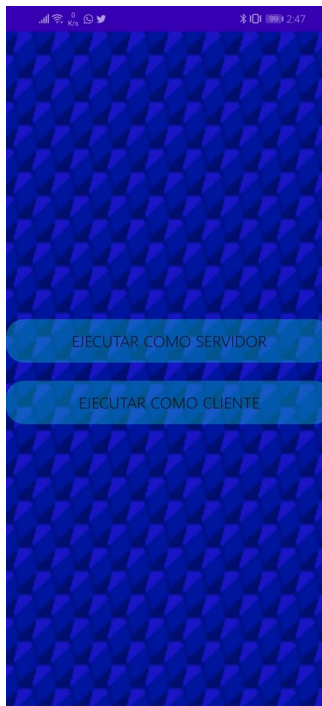
Primero debe asegurarse que ambos equipos estén emparejados desde la configuración del celular y Bluetooth.

Una vez emparejados los equipos ya puede usar la APP.


La primera pantalla que verá será la siguiente:




Después al dar sobre el botón comenzar se mostrará la siguiente pantalla donde tendrá que escoger qué rol será su equipo.



Si escoge ser el servidor se mostrará la siguiente pantalla.




Donde al dar sobre iniciar comenzará la espera para que el cliente le solicite unirse.




Del lado del cliente se mostrará la siguiente pantalla, donde al dar clic sobre el botón, este mostrará los dispositivos emparejados.



Al dar clic sobre el dispositivo emparejado, este comenzará a conectarse.



Si la conexión es éxito se iniciará el juego donde si se puso como servidor mostrará la barra del siguiente color.



De lo contrario será del siguiente color. Ya solo bastara iniciar el juego dando clic sobre la pantalla en cualquiera de los dos equipos.

