


Vigilantes Urbanos

Alunos



Camilla Damasceno
Gabriel Lima

Sumário

- **Problema**
- **Solução**
- **Funcionalidades**
- **Tecnologias Utilizadas**
- **Arquitetura**

Problema

1.

- Problemas nas cidades que muitas vezes não são resolvidos pela prefeitura ou por órgãos específicos.
- Necessidades locais da população.
- Facilitar a comunicação entre órgãos públicos e a população.

Solução

2.

- **Aplicativo que permite que pessoas (“vigilantes”) reportem através de registros e fotos incidentes em cidades.**
- **Bonificação pelo report.**
- **Permitir também que usuários dos órgãos públicos (OAP) possam avaliar tais incidentes e fornecer os benefícios.**

Tecnologias Utilizadas

3.



GitHub

4.

Funcionalidades

Login

- **Primeira tela, ao abrir o aplicativo.**
- **Deve-se selecionar o tipo de usuário para cadastro, caso não tenha.**

Vigilantes Urbanos

Login



E-mail

Senha

☐ Vigilante

☐ OAP

ENTRAR

Cadastra-se

Cadastro Vigilante

- A primeira parte é para inserir dados pessoais.

← Vigilantes Urbanos

Cadastro Vigilante - Dados Pessoais

Nome Completo*

Telefone*

E-mail*

RG*

Sexo* ▼

Nacionalidade*

CEP*

Endereço*

CONTINUAR

Cadastro Vigilante

- A segunda parte é para inserir dados de localização e autenticação do aplicativo.

← Vigilantes Urbanos

Cadastro Vigilante - Dados Pessoais

Número*

Bairro*

UF*

Cidade*

Complemento*

CPF*

Senha*

Confirmar Senha*

CONTINUAR

Cadastro Vigilante

- A terceira parte é para inserir dados bancários.
- Finalizar cadastro

← Vigilantes Urbanos

Cadastro Vigilante - Dados Pessoais

Banco*

Agência*

Conta Corrente*

Número do Cartão*

Data de vencimento*

Código CVV2*

CADASTRAR

Cadastro OAP

- Inserir dados pessoais e de autenticação no aplicativo.

← Vigilantes Urbanos

Cadastro OAP

Nome Completo*

E-mail*

CPF*

Senha*

Confirmar Senha*

CADASTRAR

Tela inicial vigilante

- **Timeline com lista de incidentes reportados, mostrando os detalhes do incidentes, benefícios adquiridos com ele e comentário do OAP.**

Vigilantes Urbanos

Incidentes Vigilante

FILTRAR



Benefícios adquiridos: R\$500

Data do Envio: 10/06/2019

Local: Belo Horizonte

Tipo: Saude

Descrição: Caixa d'água aberta

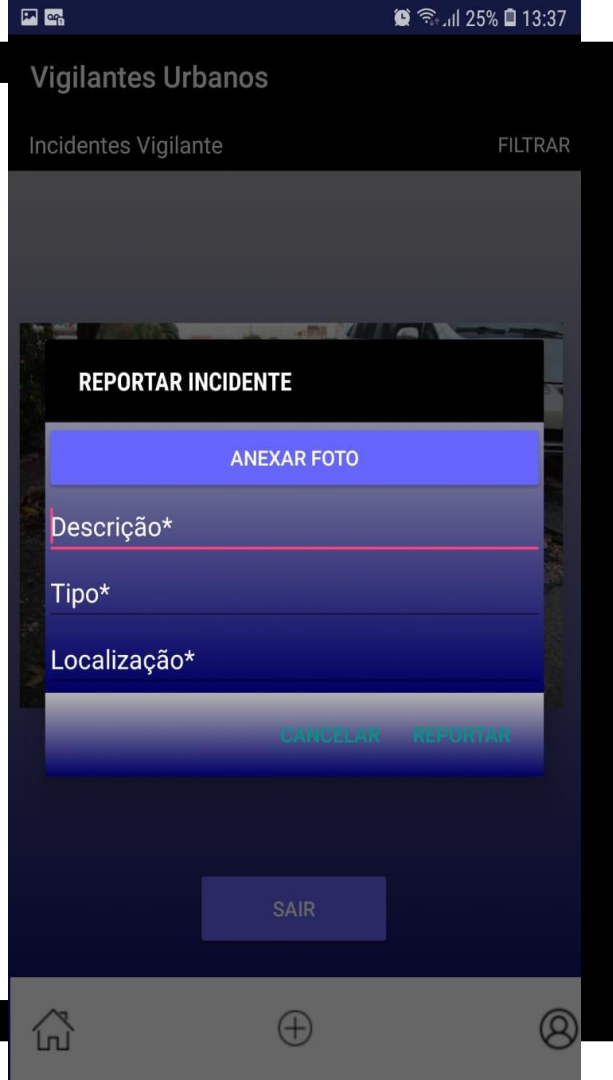
Comentário OAP: Resolvido

SAIR



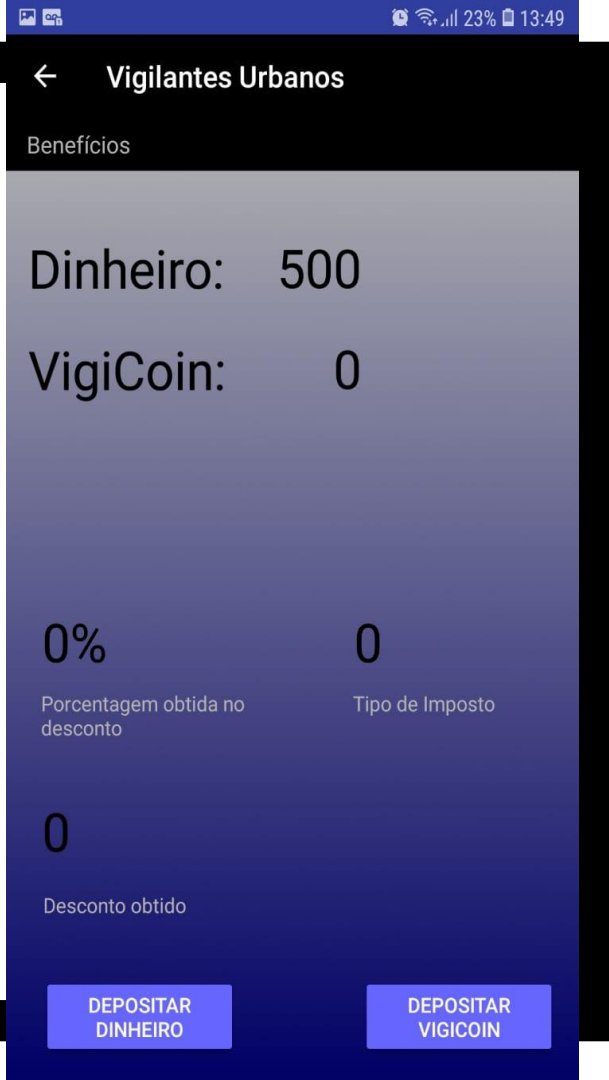
Reportar incidentes vigilante

- Opção para anexar foto, descrição e localização do incidente.



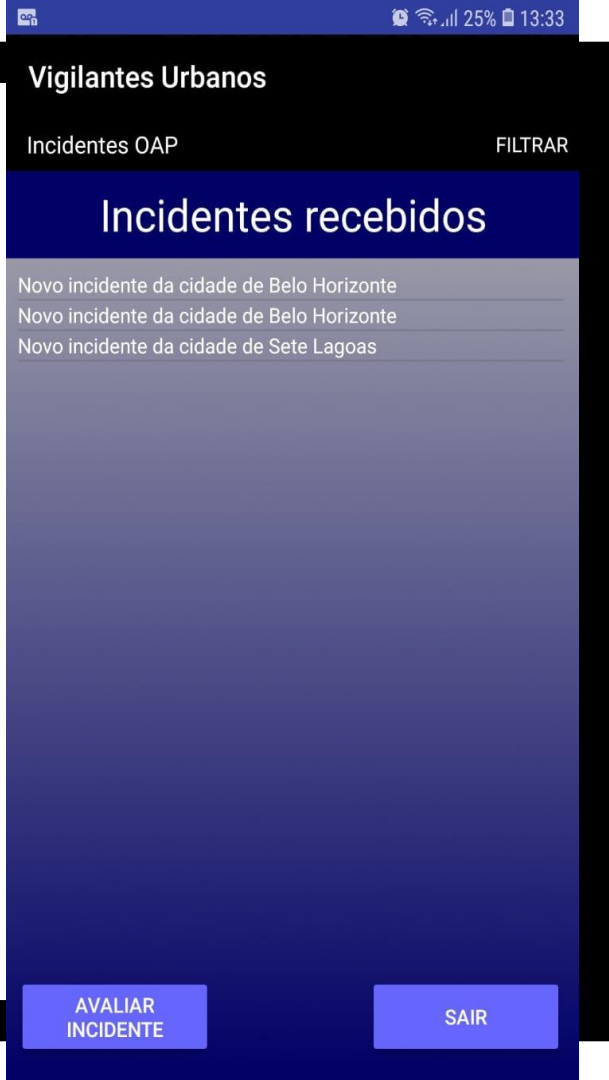
Visualizar benefícios vigilante

- Mostra o total de benefícios adquiridos.

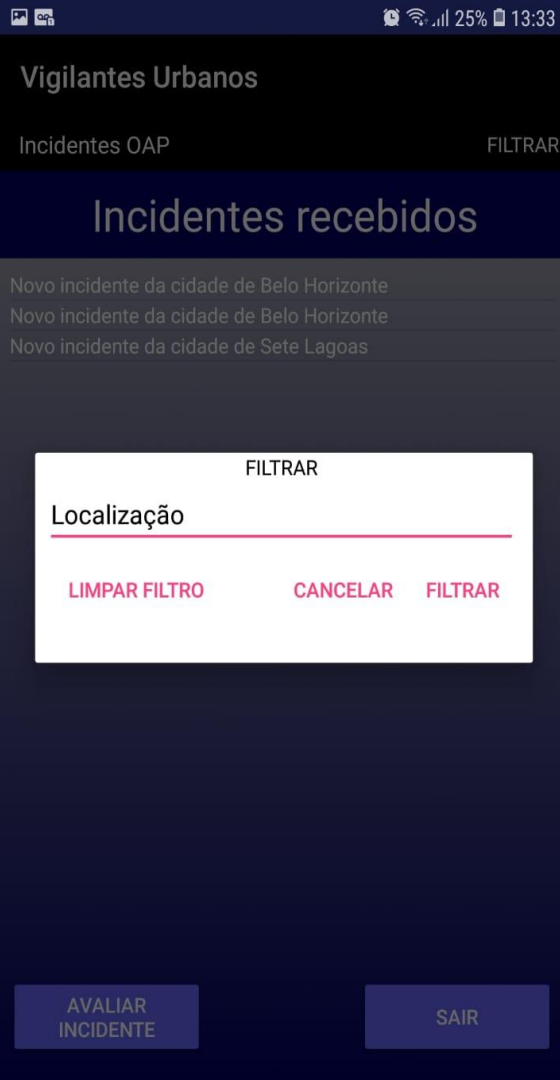


Tela inicial OAP


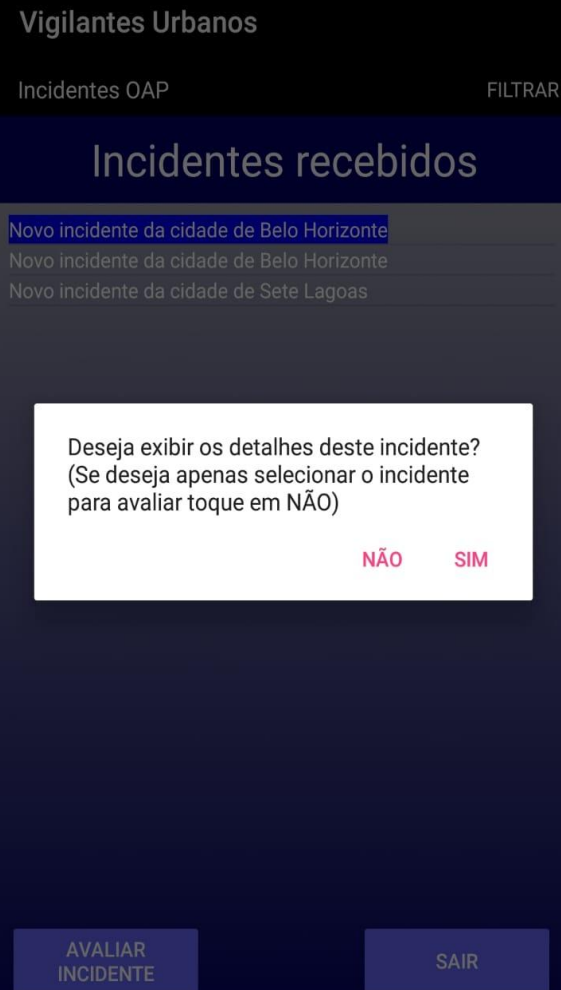
- **Mostra uma lista de incidentes reportados por vigilantes de várias cidades.**
- **Ao clicar em cada linha, é possível ver o detalhe do incidente.**
- **Ao clicar no botão “AVALIAR INCIDENTE” É POSSÍVEL AVALIAR. avaliar.**



Tela inicial OAP com filtro



Visualizar detalhes incidente OAP



Avaliar incidente OAP

- **Inserir comentário e enviar bonificação ao vigilante.**

The screenshot shows a mobile application interface for evaluating an incident and sending a bonus to a vigilante. The top status bar displays icons for photo, camera, and other functions, along with a 25% battery level and the time 13:34. The main header is "Vigilantes Urbanos". Below it, there are tabs for "Incidentes OAP" and a "FILTRAR" button. The main content area is titled "Incidentes recebidos". A modal form titled "AVALIAR INCIDENTE" is open, containing the following fields and options:

- ANEXAR FOTO** (button)
- Comentário** (text input field)
- Tipo de bonificação** (radio button options):
 - ☐ Dinheiro
 - ☐ VigiCoin
 - ☐ Desconto Imposto
- Valor Bonificação** (text input field)
- Porcentagem desconto** (text input field)
- Tipo imposto** (text input field)
- CANCELAR** and **ENVIAR** (buttons)

At the bottom of the screen, there are two buttons: **AVALIAR INCIDENTE** and **SAIR**.

Obrigado!

Perguntas?

