

Poso els arxius on podem trobar les següents parts que demanes.

- **Pàgina principal (index.html)** : Capçalera, cos, índex, peu de pàgina, menú de navegació complert i Breadcrumbs. Tot això usant els exemples del Framework escollit.

index.html

- **Àudio i vídeo en HTML5** : Crear 1 patró exemple usant els controls HTML5. També s'ha de poder controlar el mitjà (Pausa, Play, etc...)

audio.html

video.html

- **Crear un patró 'llistat' paginat** usant els elements del Framework (table i pagination). Pot ser una taula inventada de registres amb uns 4 camps. En aquesta etapa no cal que sigui funcional.

llistat.html

- **Pàgines Qui som ?, Contactes, Equip, etc..** (Tampoc han de ser funcionals en aquesta etapa)

contactes.html

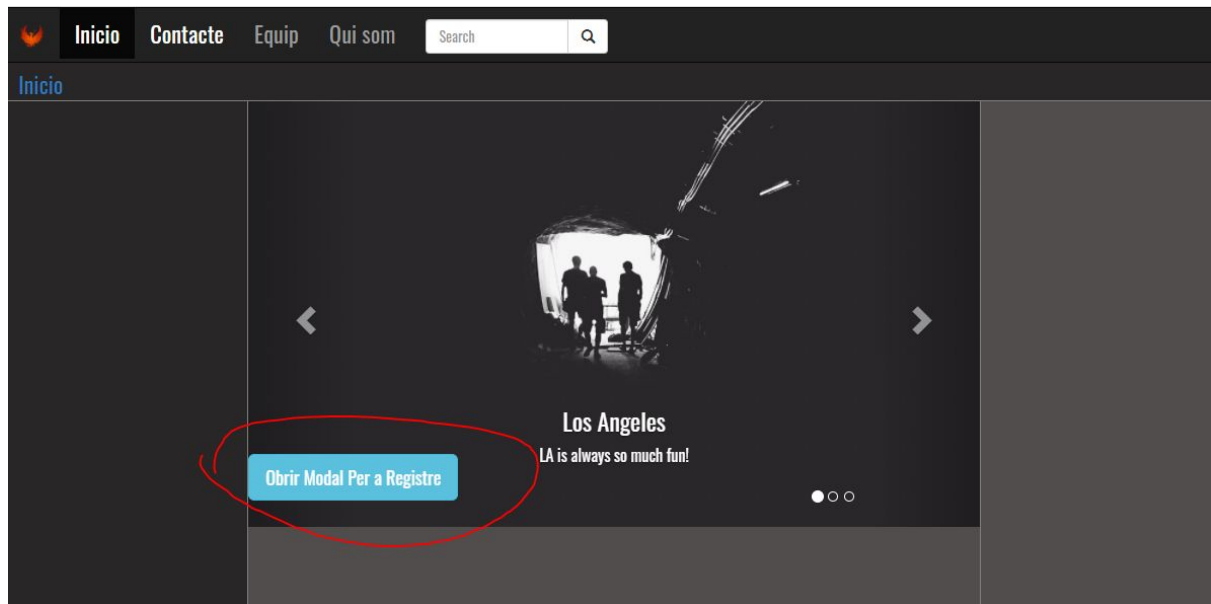
equip.html
qui-som.html

- **Geolocalització** : Definir una pàgina que ens indiqui la posició GPS actual en el Mapa.

geolocalitzacio.html

- **Afegir 1 botó que activa una pantalla modal**

index.html → clicant el botó que es veu encerclat en vermell.





- **Afegir a les opcions de menú un toolTip**

video.html → Si pases per sobre dels boton obtindras informació addicional.



- **Afegir la possibilitat de filtre de cerca sobre algun camp de la taula paginada (opció Filters en ambdós frameworks)**

llistat.html → el llistat té un buscador que té opció amb els filters que demanes.

 [Inicio](#) [Contacte](#) [Equip](#) [Qui som](#) 

[Inicio](#) / [Llistat](#)

Inicio

Video

Audio

Llistat

Geolocalitzacio

Filterable Table

Type something in the input field to search the table for first names, last names or emails:

Firstname	Lastname	Email
John	Doe	john@example.com

Note that we start the search in tbody, to prevent filtering the table headers.