




# НАЦИОНАЛЬНЫЙ РЕЙТИНГ

СОСТОЯНИЯ ИНВЕСТИЦИОННОГО  
КЛИМАТА В СУБЪЕКТАХ  
РОССИЙСКОЙ ФЕДЕРАЦИИ 2024

МЕТОДОЛОГИЯ  
И ПАРАМЕТРИЗАЦИЯ



**МЕТОДОЛОГИЯ И ПАРАМЕТРИЗАЦИЯ**  
**Национального рейтинга состояния инвестиционного**  
**климата в субъектах Российской Федерации 2024 года**

Раздел	Страница
ВВЕДЕНИЕ	4
ЧАСТЬ 1. МЕТОДОЛОГИЯ НАЦИОНАЛЬНОГО РЕЙТИНГА СОСТОЯНИЯ ИНВЕСТИЦИОННОГО КЛИМАТА В СУБЪЕКТАХ РОССИЙСКОЙ ФЕДЕРАЦИИ 2024 ГОДА	5
Структура Национального рейтинга	6
Сбор и первичная обработка данных	8
Методика расчета результатов	9
ЧАСТЬ 2. ПАРАМЕТРИЗАЦИЯ НАЦИОНАЛЬНОГО РЕЙТИНГА СОСТОЯНИЯ ИНВЕСТИЦИОННОГО КЛИМАТА В СУБЪЕКТАХ РОССИЙСКОЙ ФЕДЕРАЦИИ 2024 ГОДА	12
Глоссарий	13
НАПРАВЛЕНИЕ А – «Регуляторная среда»	16
Структура направления А – «Регуляторная среда»	17
Фактор А2 – «Эффективность процедур по выдаче разрешения на строительство»	18
Фактор А3 – «Эффективность процедур по регистрации прав собственности»	21
Фактор А5 – «Эффективность процедур по подключению электроэнергии»	24
Фактор А6 – «Эффективность процедур по подключению к газопроводу»	27
Фактор А7 – «Эффективность процедур по подключению к сетям водоснабжения и водоотведения»	30
Фактор А9 – «Эффективность процедур по вводу объекта в эксплуатацию»	36
Фактор А10 – «Эффективность процедур по получению в аренду земельных участков»	39
НАПРАВЛЕНИЕ Б – «Институты для бизнеса»	45
Структура направления Б – «Институты для бизнеса»	46
Фактор Б1 – «Эффективность институтов, обеспечивающих защищенность бизнеса»	47
Фактор Б2 – «Административное давление на бизнес»	50
Фактор Б3 – «Эффективность работы организационных механизмов поддержки бизнеса»	56
Фактор Б4 – «Качество информационной поддержки инвесторов и бизнеса»	58
Фактор Б5 – «Эффективность институтов поддержки экспортной деятельности»	59
Фактор Б6 – «Эффективность внедрения элементов Регионального инвестиционного стандарта»	63
Фактор Б7 – «Силовое давление на бизнес»	67

Раздел	Страница
НАПРАВЛЕНИЕ В – «Инфраструктура и ресурсы»	69
Структура направления В – «Инфраструктура и ресурсы»	70
Фактор В1 – «Качество и доступность инфраструктуры»	71
Фактор В2 – «Эффективность процедур постановки земельного участка на кадастровый учет и качество территориального планирования»	75
Фактор В3 – «Качество и доступность финансовой поддержки»	78
Фактор В4 – «Качество и доступность трудовых ресурсов»	81
НАПРАВЛЕНИЕ Г – «Поддержка малого и среднего предпринимательства»	83
Структура направления Г – «Поддержка малого и среднего предпринимательства»	84
Фактор Г1 – «Уровень развития малого и среднего предпринимательства в субъекте Российской Федерации»	85
Фактор Г2 – «Качество организационной, инфраструктурной и информационной поддержки малого и среднего предпринимательства»	87
Фактор Г3 – «Эффективность нефинансовой поддержки малого и среднего предпринимательства»	90
Фактор Г4 – «Эффективность финансовой поддержки малого и среднего предпринимательства»	93
ВНЕРЕЙТИНГОВОЕ НАПРАВЛЕНИЕ	94

Одной из приоритетных задач, решаемых для повышения конкурентоспособности Российской Федерации на мировой арене, является создание благоприятных условий улучшения инвестиционной привлекательности регионов путем построения целостной системы, направленной на улучшение инвестиционного климата, обеспечение притока инвестиций и распространение лучших практик, выработанных в регионах.

Элементами этой системы улучшения инвестиционного климата в регионах России стали: во-первых, Национальный рейтинг состояния инвестиционного климата в субъектах Российской Федерации (далее — Национальный рейтинг); во-вторых, инструменты мотивации органов исполнительной власти субъектов Российской Федерации, территориальных подразделений федеральных органов исполнительной власти и муниципальных органов власти в субъектах Российской Федерации и развитие этих инструментов; в-третьих, механизм обмена лучшими практиками, подкрепленный диалогом бизнеса и власти.

Национальный рейтинг — это совместный проект Автономной некоммерческой организации «Агентство стратегических инициатив по продвижению новых проектов» и ведущих деловых объединений предпринимателей:

- Торгово-промышленная палата Российской Федерации;
- Общероссийское объединение работодателей «Российский союз промышленников и предпринимателей»;
- Общероссийская общественная организация «Деловая Россия»;
- Общероссийская общественная организация малого и среднего предпринимательства «ОПОРА РОССИИ»

Целью Национального рейтинга является формирование комплексной и объективной оценки усилий органов власти всех уровней в регионах по улучшению состояния инвестиционного климата в субъекте Российской Федерации.

Основной принцип Национального рейтинга заключается в сравнении регионов друг с другом по эффективности усилий вне зависимости от географических, климатических и инфраструктурных условий конкретного региона.

Перед Национальным рейтингом поставлены три задачи:

1. Дать независимую оценку результатам усилий властей по улучшению инвестиционного климата, включая результаты внедрения основных инструментов государственной политики и работу органов власти всех уровней в регионах в области его улучшения. К данным инструментам относятся федеральные и региональные нормативно-правовые акты, дорожные карты НПИ, региональный инвестиционный Стандарт, а также мероприятия, нацеленные на улучшение инвестиционного климата;
2. Выявить лучшие практики — действия органов власти всех уровней в регионах, которые позволяют добиться лучших результатов в улучшении инвестиционного климата;
3. Мотивировать органы власти всех уровней в регионах на принятие действенных мер по улучшению инвестиционного климата в субъекте Российской Федерации с применением лучших практик

# **Часть 1**

## **МЕТОДОЛОГИЯ Национального рейтинга состояния инвестиционного климата в субъектах Российской Федерации 2024 года**

## СТРУКТУРА НАЦИОНАЛЬНОГО РЕЙТИНГА

Система показателей Национального рейтинга разработана с учетом лучшего отечественного и мирового опыта, направленного на оценку состояния инвестиционного климата, а также с учетом опыта пилотной апробации рейтинга в 2014 году.

Национальный рейтинг 2024 года рассчитывается по **70 показателям** в составе **4 направлений** (при этом также в структуру Национального рейтинга 2024 года входит 17 показателей в составе внерейтингового направления):

Направление	Описание
<b>Направление А – «Регуляторная среда»</b>	Качество предоставления государственных услуг – показатели эффективности оказания различных государственных услуг для бизнеса: время прохождения, количество процедур и удовлетворенность предпринимателей типовыми административными процедурами (например, выдача разрешения на строительство, регистрация прав собственности на недвижимое имущество, подключение к сетям электроснабжения)
<b>Направление Б – «Институты для бизнеса»</b>	Эффективность институтов для бизнеса – наличие и качество инструментов защиты и улучшения инвестиционной среды. Показатели работы и динамики развития институтов и механизмов для бизнеса (например, наличие и качество законодательства, защищающего права инвесторов, механизмы поддержки инвестиционной деятельности, оценка уровня коррупции и развития механизмов ГЧП)
<b>Направление В – «Инфраструктура и ресурсы»</b>	Наличие и качество инфраструктуры – показатели работы и уровня развития инфраструктуры, а также доступности ресурсов для ведения бизнеса и инвестиционной деятельности (например, оценка мер государственной поддержки и наличие финансирования, наличие физической инфраструктуры и ресурсов – таких, как автомобильные дороги, телекоммуникационная инфраструктура, наличие объектов инвестиционной инфраструктуры (технопарков, промышленных парков и инкубаторов), наличие, квалификация и достаточность необходимых трудовых ресурсов)
<b>Направление Г – «Поддержка МСП»</b>	Уровень развития малого и среднего предпринимательства (например, количество субъектов малого и среднего предпринимательства в расчете на 1 тысячу человек населения региона) и эффективность различных видов поддержки малого и среднего предпринимательства (например, оценка необходимой для ведения бизнеса недвижимости, оценка доступности кредитных ресурсов и т.д.)
<b>Внерейтинговые показатели Национального рейтинга</b>	Вне рамок Национального рейтинга проводится сбор данных по 17 дополнительным показателям в целях анализа их применимости для включения в методологию в будущих периодах, а также для выявления лучших практик в регионах по показателям, не включенным в Национальный рейтинг

# Структура Национального рейтинга 2024 года

4 направления, 22 фактора, 70 показателей

## Направление А – Регуляторная среда

### А2

Эффективность процедур по выдаче разрешений на строительство  
(3 показателя)

### А3

Эффективность процедур по регистрации прав собственности  
(3 показателя)

### А5

Эффективность процедур по подключению электроэнергии  
(3 показателя)

### А6

Эффективность процедур по подключению к газопроводу  
(3 показателя)

### А7

Эффективность процедур по водоснабжению и водоотведению  
(6 показателей)

### А9

Эффективность процедур по вводу объекта в эксплуатацию  
(3 показателя)

### А10

Эффективность процедур по получению в аренду земельных участков  
(6 показателей)

## Направление Б – Институты для бизнеса

### Б1

Эффективность работы организационных механизмов поддержки бизнеса  
(3 показателя)

### Б2

Административное давление на бизнес  
(6 показателей)

### Б3

Эффективность работы организационных механизмов поддержки бизнеса  
(2 показателя)

### Б4

Качество информационной поддержки инвесторов и бизнеса  
(1 показатель)

### Б5

Эффективность институтов поддержки экспортной деятельности  
(4 показателя)

### Б6

Эффективность внедрения элементов Регионального инвестиционного стандарта  
(4 показателя)

### Б7

Силовое давление на бизнес  
(2 показателя)

## Направление В – Инфраструктура и ресурсы

### В1

Качество и доступность инфраструктуры  
(4 показателя)

### В2

Эффективность процедур постановки участка на кадастровый учет  
(3 показателя)

### В3

Качество и доступность финансовой поддержки  
(3 показателя)

### В4

Качество и доступность трудовых ресурсов  
(2 показателя)

## Направление Г – Поддержка МСП

### Г1

Уровень развития МСП в субъекте Российской Федерации  
(2 показателя)

### Г2

Качество организационной, инфраструктурной и информационной поддержки МСП  
(3 показателя)

### Г3

Эффективность нефинансовой поддержки МСП  
(3 показателя)

### Г4




Эффективность финансовой поддержки МСП  
(1 показатель)



## СБОР И ПЕРВИЧНАЯ ОБРАБОТКА ДАННЫХ

Получение информации по показателям осуществляется путем проведения опросов предпринимателей и экспертов, а также с использованием статистических данных.

Выделяются 3 различных подхода к формированию выборок для опросов:

Тип выборки	Описание
 <p><b>Экспертная выборка</b></p> <p>Показатели, оцениваемые путем экспертной оценки</p>	<p>Для каждого региона формируется база из 35-40 экспертов на основании списков кандидатов, представленных деловыми объединениями предпринимателей («Опора России», ТПП РФ, РСПП, «Деловая Россия») и Агентством стратегических инициатив. Количество опрошенных респондентов по каждому из регионов – не менее 20</p>
 <p><b>Общая выборка</b></p> <p>Показатели, оцениваемые путем опроса предпринимателей из общей генеральной совокупности</p>	<p>Опрос по показателям, по которым нет специфических требований к респондентам, осуществляется с помощью многоступенчатой стратифицированной (квотной) выборки, представляющей качественную модель бизнеса региона в целом, а также репрезентирующей каждый регион по двум критериям – размер и отрасль предприятия.</p> <p>Для каждого региона строится общая выборка предприятий на основе данных официальной региональной статистики о количестве действующих предприятий. В основу структуры выборочной совокупности закладываются критерии репрезентативности: размер предприятия, определяемый по федеральному закону числом сотрудников и годовым объемом выручки, а также отрасль (согласно коду ОКВЭД). Предприятия-респонденты выбираются по квотам случайным образом из открытой базы данных предприятий "Спарк-Интерфакс". Принцип случайности отбора респондентов обеспечивается механическим путем внутри сформированной совокупности по каждому из регионов.</p> <p>Объем базовой выборки составляет 300 респондентов на регион (максимальная статистическая погрешность при этом составит 5,5%)</p>
 <p><b>Специальная выборка</b></p> <p>Показатели, оцениваемые путем опроса предпринимателей из специальных генеральных совокупностей</p>	<p>Данная выборка формируется с помощью невероятностного отбора одноступенчатым способом.</p> <p>Отбор респондентов осуществляется «целевым» (направленным) способом с учетом реального опыта взаимодействия предпринимателей с органами власти по тем или иным вопросам, связанным либо с получением определенных услуг, либо со столкновением с определенными ситуациями и т.п.</p> <p>Для каждой группы вопросов формируется базовая совокупность. При этом могут использоваться списки потенциальных респондентов, представленные деловыми объединениями («Опора России», ТПП РФ, РСПП, «Деловая Россия»), АСИ, а также федеральными, региональными и местными органами исполнительной власти, ведомствами, организациями, осуществляющими оцениваемые действия (например, регистрацию предприятий или подключение к электросетям).</p> <p>Из заданной совокупности случайным образом опрашивается необходимое количество респондентов. При необходимости базовая совокупность может быть рекрутирована несколько раз.</p> <p>Внутри каждой из базовых совокупностей осуществляется механический (систематический) отбор. Минимально возможное количество опрошенных при целевом отборе для каждого региона настоящего исследования – 25 респондентов (за исключением ситуаций, когда вся генеральная совокупность менее 25)</p>

## МЕТОДИКА РАСЧЕТА РЕЗУЛЬТАТОВ

Во время проведения Национального рейтинга собираются исходные данные, необходимые для расчета результатов, например: данные по отдельным респондентам по какому-либо показателю по каждому субъекту Российской Федерации, статистические данные в натуральных величинах, оценки экспертов.

### 1. Уровни представления результатов Национального рейтинга

После формирования массива исходных данных результат Национального рейтинга рассчитывается и представляется на четырех уровнях:

- 1) Уровень показателей – это сведенные и обработанные исходные данные, приведенные для каждого показателя к единой шкале от 0 до 100, где 0 – наихудшее возможное измерение, 100 – наилучшее;
- 2) Уровень факторов – это взвешенные средние значения баллов по показателям, входящим в факторы. Например, балл за эффективность процедуры регистрации предприятий формируется на основании трех показателей: среднее время регистрации юридических лиц, среднее количество процедур, необходимых для регистрации юридических лиц, удовлетворенность деятельностью по государственной регистрации юридических лиц»;
- 3) Уровень направлений – это взвешенные средние значения факторов (баллов по показателям), входящим в направление. Например, балл за регуляторную среду формируется из пяти факторов: эффективность процедур регистрации предприятий, эффективность процедур по выдаче разрешений на строительство, эффективность процедур по регистрации прав собственности, эффективность процедур по выдаче лицензий, эффективность процедур по подключению электроэнергетики»;
- 4) Уровень интегрального индекса – это сумма баллов по всем четырем направлениям Национального рейтинга

### 2. Агрегирование

Переходы от одного уровня представления данных к другому осуществляются путем агрегирования. Все переходы агрегирования можно разделить на два качественно разных этапа.

**Этап 1: переход от собранных исходных данных к полному набору показателей по всем субъектам Российской Федерации в единой шкале (переход от уровня исходных данных к уровню показателей)**

В собранных исходных данных может быть несколько характерных проблем:

- В них могут быть выбросы;
- Некоторые данные могут быть пропущены (быть недостаточного качества для использования)

Также области значений всех показателей достаточно сильно различаются и после всех дополнительных преобразований для удобства восприятия их нужно привести к одной шкале от 0 до 100 баллов:

- 0 – самый плохой, 100 – самый хороший;
- В случаях, когда для показателя требовалось нормирование с использованием восстановленной плотности, ни один регион может не получить значения 0 или 100 баллов

Таким образом, для перехода от собранных исходных данных к полному набору показателей по всем регионам в единой шкале необходимо пройти следующую последовательность шагов, стандартную для работы с данными в рейтингах:

- 1) Обработка выбросов в исходных данных;
- 2) Расчет показателей;
- 3) Восстановление пропущенных данных;
- 4) Изменение шкалы с учетом плотности распределения (для статистических и опросных числовых параметров) и приведение всех показателей к единой шкале пропорциональным масштабированием

## Обработка выбросов в исходных данных

Проверка на наличие выбросов осуществляется только для типа данных «опрос – числовые параметры». К таким показателям, например, относится среднее время регистрации юридических лиц или среднее количество процедур, необходимых для получения разрешений на строительство. Выбросами считаются ответы отдельных респондентов, которые отклоняются от медианного ответа больше чем на 2 сигма, что соответствует попаданию в 2% хвост стандартного нормального распределения. Расчет стандартных отклонений от медианы ответов респондентов, а не от среднего, обусловлен тем, что при малом количестве ответов и экстремальных выбросах среднее значение заметно смещается в сторону выбросов. Это приводит к тому, что ответы, которые явно являются выбросами, могут не попадать в 2% хвост распределения.

Попадание в 2% хвост распределения не является жестким требованием для определения выбросов и может меняться в зависимости от характера полученных данных. Например, если при определении выбросов изначальным методом систематически обнаруживаются ответы, которые явно являются выбросами, но не попадают в 2% хвост распределения, то имеет смысл увеличить зону выбросов, например, до 3% и оценить результат.

## Расчет показателей

После обработки выбросов в опросных числовых данных ответы респондентов агрегируются для получения единой оценки по показателю. Так, например, среднее время подключения к электросетям рассчитывается по отдельным ответам респондентов. Ответы в натуральных величинах на вопрос о времени подключения к электросетям агрегируются в одну цифру для субъекта Российской Федерации – среднее время подключения к электросетям. По показателям удовлетворенности для каждого респондента, считается средняя оценка по различным критериям удовлетворенности. Затем аналогичные оценки, полученные для всех респондентов, усредняются и получается средняя оценка удовлетворенности по региону в целом.

## Восстановление пропущенных данных

Исходные данные по некоторым показателям субъектов Российской Федерации могут быть недостаточно качественными (например, количество респондентов в регионе ниже целевых значений, что серьезно повышает процент погрешности результата, большое количество ошибок в ответах респондентов и экспертов) или могут быть пропущены. Такие случаи необходимо обрабатывать особым образом.

Для расчета Национального рейтинга в случае отсутствия данных, их недостаточного количества или их низкого качества используется процедура восстановления значений. Применяется следующая схема восстановления: если есть рассчитанный парный показатель «среднее время – среднее количество процедур», то значение показателя восстанавливается по среднему значению по группе рассчитанного парного показателя. В случае отсутствия такого показателя к полученным в этом году ответам добавляются ответы, собранные в прошлом году, в случае возможности рассчитать значение оно используется как восстановленное. Во всех остальных случаях отсутствия значений восстановление производится по значению прошлого года.

Восстановленное значение используется исключительно для целей расчета рейтинга, однако оно не является результатом региона по пропущенному показателю. Восстановленное значение не сообщается региону при раскрытии результатов Национального рейтинга (т.е. по пропущенному показателю в карточке региона ставится символ «\*»).

## Приведение всех показателей к единой шкале пропорциональным масштабированием

В последнем шаге первого этапа агрегирования все значения показателей приводятся к шкале от 0 до 100 при помощи пропорционального линейного масштабирования. При этом 100 баллов соответствует наилучшему результату, а 0 – наихудшему. Если по показателю известны теоретические границы (т.е. минимально и максимально возможные значения), то к нему применяется преобразование

$$x_{norm} = 100 * \frac{x - x_{min}}{x_{max} - x_{min}},$$

В случае если показатель является возрастающим, и преобразование

$$x_{norm} = 100 - 100 * \frac{x - x_{min}}{x_{max} - x_{min}},$$

Если показатель является убывающим. Обычно данное преобразование применяется к показателям типа «опрос – удовлетворенность» и «экспертная оценка».

Если же по показателю теоретические границы не известны, то к нему применяется следующее линейное преобразование

$$x_{norm} = 100 * \left( \frac{x - \min(X)}{\max(X) - \min(X)} * (\bar{x} - \underline{x}) + \underline{x} \right),$$

если показатель является возрастающим, и преобразование

$$x_{norm} = 100 - 100 * \left( \frac{x - \min(X)}{\max(X) - \min(X)} * (\bar{x} - \underline{x}) + \underline{x} \right),$$

если показатель является убывающим.

Здесь  $\min(X)$  и  $\max(X)$  – выборочные минимум и максимум значений показателя (по всем регионам), а  $\underline{x}$  и  $\bar{x}$  – значения оцененной функции распределения показателя в точках  $\min(X)$  и  $\max(X)$  соответственно. Данное преобразование обычно применяется для показателей типа «опрос – числовые параметры» и для статистических показателей.

После нормирования значения показателей методом к-средних группируются следующим образом:

Группа	Описание
<b>Группа А</b>	Регионы, являющиеся лидерами по рассматриваемому показателю, фактору или направлению Национального рейтинга в сравнении с другими регионами и потенциальными носителями лучших практик
<b>Группа В</b>	Регионы, преуспевающие по рассматриваемому показателю, фактору или направлению Национального рейтинга в сравнении с другими регионами
<b>Группа С</b>	Регионы, показывающие умеренные результаты по рассматриваемому показателю, фактору или направлению Национального рейтинга в сравнении с другими регионами
<b>Группа D</b>	Регионы, показывающие результаты ниже среднего по рассматриваемому показателю, фактору или направлению Национального рейтинга в сравнении с другими регионами
<b>Группа Е</b>	Регионы, отстающие по рассматриваемому показателю, фактору или направлению Национального рейтинга в сравнении с другими регионами и характеризующиеся наибольшим потенциалом для улучшения результатов

**Этап 2: переход между уровнями представления информации (от показателей к факторам, от факторов к направлениям, от направлений к интегральному индексу)**

- Факторы рассчитываются как средние значения, входящих в него показателей;
- Направления – как средние значения, входящих в него факторов;
- Интегральный индекс рассчитывается как сумма индексов по направлениям, и таким образом, ограничен шкалой от 0 до 400 баллов

## **Часть 2**

# **ПАРАМЕТРИЗАЦИЯ Национального рейтинга состояния инвестиционного климата в субъектах Российской Федерации 2024 года**

1. **Процедура** – любое взаимодействие хозяйствующего субъекта с внешними контрагентами, включая органы государственной власти, с целью получения документа, разрешения, заключения, печати, подписи или иного результата, необходимого для законного функционирования бизнеса. Взаимодействия с разными отделами одной организации считаются отдельными процедурами
2. **Этап процедуры** – отрезок времени, характеризующий переход от одного действия к другому, совершенного в рамках одной процедуры
3. **Время получения разрешения на строительство** – количество рабочих дней от запроса на получение градостроительного плана земельного участка до получения разрешения на строительство, исключая время ожидания по инициативе заявителя и/или из-за непредставления полного пакета документов, необходимых для проведения процедуры
4. **Общее количество процедур для получения разрешения на строительство** – количество любых обязательных или принятых деловым оборотом процедур с целью получения разрешения на строительство от запроса на получение градостроительного плана земельного участка до получения разрешения на строительство (включая взаимодействие с ресурсоснабжающими организациями)
5. **Время регистрации права собственности на недвижимое имущество** – количество рабочих дней с момента принятия решения о переходе права собственности до получения подтверждения о внесении соответствующих изменений в Единый государственный реестр недвижимости. В указанный период учитываются такие действия как:
  - получение выписок, содержащих сведения Единого государственного реестра прав на недвижимое имущество и сделок с ним (ЕГРП) об отсутствии ограничений (обременений) прав на продаваемое недвижимое имущество (здание и земельный участок);
  - получение в ФНС России выписки из Единого государственного реестра юридических лиц (ЕГРЮЛ) о продавце;
  - подача заявления о регистрации права собственностиВремя ожидания по инициативе заявителя и/или из-за непредставления полного пакета документов, необходимых для проведения процедуры, исключается
6. **Общее количество процедур для регистрации прав собственности на недвижимое имущество** – количество любых обязательных или принятых деловым оборотом процедур с целью регистрации прав собственности на недвижимое имущество
7. **Время подключения к электросетям** – количество рабочих дней от подачи заявки на подключение до получения акта об осуществлении технологического присоединения, исключая время ожидания по инициативе заявителя и/или из-за непредставления полного пакета документов, необходимых для проведения процедуры
8. **Общее количество процедур для подключения к электросетям** – количество любых обязательных или принятых деловым оборотом процедур с целью подключения к электросетям от подачи заявки на подключение к электросетям до получения акта об осуществлении технологического присоединения и заключения договора на поставку электроэнергии
9. **Время подключения к газопроводу** – количество рабочих дней от запроса технической возможности подключения к газопроводу до заключения договора на газоснабжение и фактического пуска газа, исключая время ожидания по инициативе заявителя и/или из-за непредставления полного пакета документов, необходимых для проведения процедуры
10. **Общее количество процедур для подключения к газопроводу** – количество любых обязательных или принятых деловым оборотом процедур с целью подключения к газопроводу от запроса технической возможности подключения к газопроводу до заключения договора на газоснабжение и фактического пуска газа
11. **Время подключения к сетям водоснабжения** – количество рабочих дней от подачи заявления на получение технических условий и сопутствующих документов для подключения к сетям водоснабжения объекта до оформления договора на оплату услуг водоснабжения, исключая время ожидания по инициативе заявителя и/или из-за непредставления полного пакета документов, необходимых для проведения процедуры
12. **Общее количество процедур для подключения к сетям водоснабжения** – количество любых обязательных или принятых деловым оборотом процедур с целью подключения к сетям водоснабжения от подачи заявления на получение технических условий и сопутствующих документов для подключения к сетям водоснабжения объекта до оформления договора на оплату услуг водоснабжения

13. **Время подключения к сетям водоотведения** – количество рабочих дней от подачи заявления на получение технических условий и сопутствующих документов для подключения к сетям водоотведения объекта до оформления договора на оплату услуг водоотведения для объекта, исключая время ожидания по инициативе заявителя и/или из-за непредставления полного пакета документов, необходимых для проведения процедуры
14. **Общее количество процедур для подключения к сетям водоотведения** – количество любых обязательных или принятых деловым оборотом процедур с целью подключения к сетям водоотведения от подачи заявления на получение технических условий и сопутствующих документов для подключения к сетям водоотведения объекта до оформления договора на оплату услуг водоотведения
15. **Время подключения к сетям теплоснабжения** – количество рабочих дней от подачи заявления на получение технических условий и сопутствующих документов для подключения к сетям теплоснабжения объекта до оформления договора на оплату услуг теплоснабжения для объекта, исключая время ожидания по инициативе заявителя и/или из-за непредставления полного пакета документов, необходимых для проведения процедуры
16. **Общее количество процедур для подключения к сетям теплоснабжения** – количество любых обязательных или принятых деловым оборотом процедур с целью подключения к сетям теплоснабжения от подачи заявления на получение технических условий и сопутствующих документов для подключения к сетям водоснабжения объекта до оформления договора на оплату услуг водоснабжения
17. **Время получения разрешений на ввод в эксплуатацию** – количество рабочих дней с момента получения разрешения на строительство до получения разрешения на ввод в эксплуатацию, исключая время ожидания по инициативе заявителя и/или из-за непредставления полного пакета документов, необходимых для проведения процедуры
18. **Общее количество процедур для получения разрешения на ввод в эксплуатацию** – количество любых обязательных или принятых деловым оборотом процедур с целью получения разрешения на ввод в эксплуатацию
19. **Время получения в аренду земельных участков** – количество рабочих дней от запроса на получение в аренду земельных участков до заключения договора, исключая время ожидания по инициативе заявителя и/или из-за непредставления полного пакета документов, необходимых для проведения процедуры
20. **Общее количество процедур для получения в аренду земельного участка** – количество любых обязательных или принятых деловым оборотом процедур с целью получения в аренду земельного участка
21. **Общее количество контрольно-надзорных мероприятий (проверок, административных расследований, допросов, опросов и других юридически значимых мер)** – общее количество федеральных, региональных и муниципальных контрольно-надзорных мероприятий (проверок, административных расследований, допросов, опросов и других юридически значимых мер)
22. **Количество компаний, столкнувшихся с необоснованным силовым давлением со стороны правоохранительных органов** – количество опрошенных компаний, которые за прошедший календарный год сталкивались с проявлениями давления хотя бы от одного ведомства, из общего количества опрошенных компаний
23. **Нормативные требования к транспортно-эксплуатационным показателям** – список требований к покрытию проезжей части, краевым полосам у обочин и разделительной полосы и т.п.
24. **Время постановки земельного участка на кадастровый учет** – количество рабочих дней от начала процедуры межевания участка до получения подтверждения внесения соответствующих изменений в Единый государственный реестр недвижимости, исключая время ожидания по инициативе заявителя и/или из-за непредставления полного пакета документов, необходимых для проведения процедуры
25. **Общее количество процедур для постановки земельного участка на кадастровый учет** – количество любых обязательных или принятых деловым оборотом процедур с целью постановки земельного участка на кадастровый учет



- 26. Объем предоставленных ЮЛ и ИП региональных субсидий субъекта РФ** — только субсидии, попадающие под категорию: Вид расходов «Субсидии юридическим лицам (кроме некоммерческих организаций), индивидуальным предпринимателям, физическим лицам» (код 810). Учитываются только следующие коды классификации операций сектора государственного управления (КОСГУ):
- «Безвозмездные перечисления иным финансовым организациям (за исключением финансовых организаций государственного сектора) на производство» (код 243);
  - «Безвозмездные перечисления иным нефинансовым организациям (за исключением нефинансовых организаций государственного сектора) на производство» (код 245);
  - «Безвозмездные перечисления некоммерческим организациям и физическим лицам – производителям товаров, работ и услуг на производство» (код 246);
  - «Безвозмездные перечисления иным финансовым организациям (за исключением финансовых организаций государственного сектора) на продукцию» (код 248);
  - «Безвозмездные перечисления иным нефинансовым организациям (за исключением нефинансовых организаций государственного сектора) на продукцию» (код 24А);
  - «Безвозмездные перечисления некоммерческим организациям и физическим лицам – производителям товаров, работ и услуг на продукцию» (код 24В);
  - «Безвозмездные перечисления капитального характера иным финансовым организациям (за исключением финансовых организаций государственного сектора)» (код 283);
  - «Безвозмездные перечисления капитального характера иным нефинансовым организациям (за исключением нефинансовых организаций государственного сектора)» (код 285);
  - «Безвозмездные перечисления капитального характера некоммерческим организациям и физическим лицам – производителям товаров, работ и услуг» (код 286)
- 27. Объем финансирования проектов из средств регионального инвестиционного фонда или корпорации развития** – объем средств регионального инвестиционного фонда или корпорации развития, потраченных на финансирование инвестиционных проектов в регионе, при этом под категорию «регионального инвестиционного фонда» или «корпорации развития» попадают: региональный инвестиционный фонд, региональный фонд развития промышленности, корпорация развития, фонд поддержки предпринимательства, агентство инвестиционного развития
- 28. Объем предоставленных гарантий региональной гарантийной организации (или аналогичного инструмента поддержки субъектов малого и среднего предпринимательства)** – объем предоставленных субъектам малого и среднего предпринимательства гарантий региональной гарантийной организации (или аналогичного инструмента поддержки субъектов малого и среднего предпринимательства) за отчетный период (год) по состоянию на конец отчетного года
- 29. Центр поддержки экспорта** – юридическое лицо или структурное подразделение юридических лиц, функционирующее в форме общественно полезного фонда или автономной некоммерческой организации, которые относятся к инфраструктуре поддержки субъектов малого и среднего предпринимательства или оказывают поддержку организациям, осуществляющим внешнеэкономическую деятельность, одним из учредителей которых является субъект Российской Федерации и в состав учредителей или состав членов высшего органа управления юридического лица входят органы исполнительной власти субъекта Российской Федерации, к компетенции которых относится координация мер поддержки субъектов малого и среднего предпринимательства и координация мер поддержки экспорта и развитие несырьевого экспорта в субъекте Российской Федерации для оказания информационно-аналитической, консультационной и организационной поддержки внешнеэкономической деятельности субъектов малого и среднего предпринимательства, содействие выходу экспортно-ориентированных субъектов малого и среднего предпринимательства на международные рынки



# Направление А – «РЕГУЛЯТОРНАЯ СРЕДА»



## СТРУКТУРА

### Направления А – «Регуляторная среда»: 7 факторов, 27 показателей



**Фактор А2**  
(3 показателя)

– Эффективность процедур по выдаче разрешения на строительство



**Фактор А3**  
(3 показателя)

– Эффективность процедур по регистрации прав собственности



**Фактор А5**  
(3 показателя)

– Эффективность процедур по подключению электроэнергии



**Фактор А6**  
(3 показателя)

– Эффективность процедур по подключению к газопроводу



**Фактор А7**  
(6 показателей)

– Эффективность процедур по подключению к сетям водоснабжения и водоотведения



**Фактор А9**  
(3 показателя)

– Эффективность процедур по вводу объекта в эксплуатацию



**Фактор А10**  
(6 показателей)

– Эффективность процедур по получению в аренду земельных участков

ФАКТОР  
А2

ЭФФЕКТИВНОСТЬ ПРОЦЕДУР ПО ВЫДАЧЕ РАЗРЕШЕНИЯ НА СТРОИТЕЛЬСТВО

ПОКАЗАТЕЛЬ  
А2.1

Среднее время получения разрешения на строительство

ЕДИНИЦА  
ИЗМЕРЕНИЯ

Рабочие  
дни



**Тип показателя:**

Опросный

(опрос – числовые параметры)



**Источник:**

Специальная  
выборка



**Взаимосвязь значения  
показателя с качеством  
инвестиционного климата:**  
Обратная

**Требования к данным:**

- I. Компания, получавшая в течение последних 12 месяцев разрешение на строительство жилого объекта (многоэтажное жилое здание от 4 этажей и выше);
- II. Компания, получавшая в течение последних 12 месяцев разрешение на строительство здания нежилого назначения (с количеством этажей более чем 2, общая площадь которых составляет более чем 1500 квадратных метров)

- Компания проходила обязательную экспертизу проектной документации;
- Компания не проходила экологическую экспертизу;
- Объект не относится к особо опасным, технически сложным и уникальным;
- Объект находится вне зоны охраняемых природных территорий;
- Объект требовал подключения к инженерным сетям (хотя бы к двум видам инженерных сетей: водоснабжения, водоотведения, газораспределения, теплоснабжения, электрическим сетям);
- Объект не относится к линейным сооружениям;
- Земельный участок, на котором находится объект, имел правоустанавливающие документы и надлежащий вид разрешенного использования

**Формула:**

$$\frac{\sum_{i=1}^n \left( \frac{\text{Время получения разрешений на строительство}}{n} \right)_i}{n}$$

$i = 1 \dots n$  – респонденты

**Пояснение**

**(границы процессов, наборы документов, критерии оценки удовлетворенности и качества):**

Время получения разрешений на строительство для респондента  $i$  – количество рабочих дней от запроса на получение градостроительного плана земельного участка до получения разрешения на строительство для одного респондента  $i$ , исключая время ожидания по инициативе заявителя и/или из-за непредставления полного пакета документов, необходимых для проведения процедуры

*Дополнительно для целей углубленного анализа и выявления лучших практик собирается информация о времени прохождения отдельных процедур (данная информация не используется при расчете данного показателя в Национальном рейтинге):*

- Получение градостроительного плана земельного участка;
- Получение технических условий и заключение договоров подключения (технологического присоединения) объектов капитального строительства к сетям инженерно-технического обеспечения;
- Получение разрешения на строительство;
- Получение дополнительных разрешений, связанных с особенностями градостроительной деятельности (поручочного билета, разрешения на осуществление земляных работ, согласование проекта организации строительства и др.);
- Иные процедуры, которые требовалось пройти для получения разрешений на строительство (агрегированный вид)

ФАКТОР  
А2

ЭФФЕКТИВНОСТЬ ПРОЦЕДУР ПО ВЫДАЧЕ РАЗРЕШЕНИЯ НА СТРОИТЕЛЬСТВО

ПОКАЗАТЕЛЬ  
А2.2

Среднее количество процедур, необходимых для получения разрешения на строительство

ЕДИНИЦА  
ИЗМЕРЕНИЯ

Шт.



Тип показателя:

Опросный

(опрос – числовые параметры)



Источник:

Специальная  
выборка



Взаимосвязь значения  
показателя с качеством  
инвестиционного климата:

Обратная

Требования к данным:

- I. Компания, получавшая в течение последних 12 месяцев разрешение на строительство жилого объекта (многоэтажное жилое здание от 4 этажей и выше);
- II. Компания, получавшая в течение последних 12 месяцев разрешение на строительство здания нежилого назначения (с количеством этажей более чем 2, общая площадь которых составляет более чем 1500 квадратных метров)

- Компания проходила обязательную экспертизу проектной документации;
- Компания не проходила экологическую экспертизу;
- Объект не относится к особо опасным, технически сложным и уникальным;
- Объект находится вне зоны охраняемых природных территорий;
- Объект требовал подключения к инженерным сетям (хотя бы к двум видам инженерных сетей: водоснабжения, водоотведения, газораспределения, теплоснабжения, электрическим сетям);
- Объект не относится к линейным сооружениям;
- Земельный участок, на котором находится объект, имел правоустанавливающие документы и надлежащий вид разрешенного использования

Пояснение

(границы процессов, наборы документов, критерии оценки удовлетворенности и качества):

Общее количество процедур для получения разрешений на строительство – количество любых обязательных или обычно происходящих процедур с целью получения разрешения на строительство от запроса на получение градостроительного плана земельного участка до получения разрешения на строительство.

Процедурой считается любое взаимодействие хозяйствующего субъекта с внешними контрагентами, включая органы государственной власти, с целью получения документа, разрешения, заключения, печати, подписи или иного результата, необходимого для законного функционирования бизнеса субъекта.

Взаимодействия с разными отделами одной организации считаются отдельными процедурами

Дополнительно для целей углубленного анализа и выявления лучших практик собирается информация о прохождении отдельных процедур (данная информация не используется при расчете данного показателя в Национальном рейтинге). Данные процедуры сгруппированы в следующие этапы:

1. Получение градостроительного плана земельного участка
2. Получение технических условий и заключение договоров подключения (технологического присоединения) объектов капитального строительства к сетям инженерно-технического обеспечения
3. Проведение экспертизы проектной документации и результатов инженерных изысканий
4. Получение разрешения на строительство
5. Получение дополнительных разрешений, связанных с особенностями градостроительной деятельности в регионе или муниципалитете
6. Иные процедуры, которые требовалось пройти для получения разрешений на строительство

ФАКТОР  
А2

ЭФФЕКТИВНОСТЬ ПРОЦЕДУР ПО ВЫДАЧЕ РАЗРЕШЕНИЯ НА СТРОИТЕЛЬСТВО

ПОКАЗАТЕЛЬ  
А2.3

Удовлетворенность деятельностью государственных и муниципальных органов власти, уполномоченных на выдачу разрешения на строительство

ЕДИНИЦА  
ИЗМЕРЕНИЯ

Средний  
балл

*Короткое название:*

Оценка деятельности органов власти по выдаче разрешения на строительство



**Тип показателя:**

Опросный

(опрос – удовлетворенность)



**Источник:**

Специальная  
выборка



**Взаимосвязь значения  
показателя с качеством  
инвестиционного климата:**

Прямая

**Требования к данным:**

- I. Компания, получавшая в течение последних 12 месяцев разрешение на строительство жилого объекта (многоэтажное жилое здание от 4 этажей и выше);
- II. Компания, получавшая в течение последних 12 месяцев разрешение на строительство здания нежилого назначения (с количеством этажей более чем 2, общая площадь которых составляет более чем 1500 квадратных метров)

- Компания проходила обязательную экспертизу проектной документации;
- Компания не проходила экологическую экспертизу;
- Объект не относится к особо опасным, технически сложным и уникальным;
- Объект находится вне зоны охраняемых природных территорий;
- Объект требовал подключения к инженерным сетям (хотя бы к двум видам инженерных сетей: водоснабжения, водоотведения, газораспределения, теплоснабжения, электрическим сетям);
- Объект не относится к линейным сооружениям;
- Земельный участок, на котором находится объект, имел правоустанавливающие документы и надлежащий вид разрешенного использования

**Пояснение**

(например: границы процессов, наборы документов, критерии оценки удовлетворенности и качества):

*Критерии качества:*

- 1) Скорость выдачи разрешений;
- 2) Полнота и доступность информации;
- 3) Необходимость предоставления не предусмотренных законодательством документов;
- 4) Профессионализм сотрудников органов выдачи разрешений;
- 5) Возможность получения разрешения на строительство и реконструкцию объектов капитального строительства в электронном виде

*Шкала оценки критериев:*

- 1 – очень плохо;
- 2 – скорее плохо;
- 3 – нейтрально;
- 4 – хорошо;
- 5 – отлично

**Формула:**

$$\frac{\sum_{i=1}^n (\sum_{j=1}^m (\text{Оценка по критерию})_j / m)_i}{n}$$

$n$   
 $i = 1 \dots n$  – респонденты,  
 $j = 1 \dots m$  – критерии качества

ФАКТОР  
А3

ЭФФЕКТИВНОСТЬ ПРОЦЕДУР ПО РЕГИСТРАЦИИ ПРАВ СОБСТВЕННОСТИ

ПОКАЗАТЕЛЬ  
А3.1

Среднее время регистрации прав собственности юридических лиц и ИП на недвижимое имущество (кроме права собственности на земельный участок)

ЕДИНИЦА  
ИЗМЕРЕНИЯ

Рабочие  
дни

*Короткое название:*

Среднее время регистрации прав собственности



**Тип показателя:**

Опросный

(опрос – числовые параметры)



**Источник:**

Специальная  
выборка



**Взаимосвязь значения  
показателя с качеством  
инвестиционного климата:**

Обратная

**Требования к данным:**

Респондент – ЮЛ или ИП, осуществлявшее регистрацию прав собственности в течение последних 12 месяцев:

- Объектом регистрации прав является:
  - нежилое помещение, используемое по назначению;
  - объект жилищного строительства (многоквартирный дом, блокированная жилая застройка и т.д.);
- Владелец полностью владеет зарегистрированной собственностью;
- На момент подачи заявления объект регистрации права собственности не подвергался перестройке, требующей узаконивания;
- На момент регистрации в здании не находились заселившиеся жильцы

**Формула:**

$$\frac{\sum_{i=1}^n (\text{Время регистрации прав собственности})_i}{n}$$

$i = 1 \dots n - \text{респонденты}$

**Пояснение**

(например: границы процессов, наборы документов, критерии оценки удовлетворенности и качества):

Время регистрации прав собственности для респондента  $i$  – количество рабочих дней от подачи заявления до получения подтверждения внесения соответствующих изменений в Единый государственный реестр недвижимости для одного респондента  $i$ , исключая время ожидания по инициативе заявителя и/или из-за непредставления полного пакета документов, необходимых для проведения процедуры.

*Дополнительно для целей углубленного анализа и выявления лучших практик собирается информация о времени прохождения отдельных процедур (данная информация не используется при расчете данного показателя в Национальном рейтинге):*

- *Подача пакета документов, необходимых для осуществления государственной регистрации прав собственности на недвижимое имущество;*
- *Оплата государственной пошлины;*
- *Иные процедуры, которые требовалось пройти для регистрации прав собственности (агрегированный вид)*

ФАКТОР  
А3

ЭФФЕКТИВНОСТЬ ПРОЦЕДУР ПО РЕГИСТРАЦИИ ПРАВ СОБСТВЕННОСТИ

ПОКАЗАТЕЛЬ  
А3.2

Среднее количество процедур, необходимых для регистрации прав собственности юридических лиц и ИП на недвижимое имущество (кроме права собственности на земельный участок)

ЕДИНИЦА  
ИЗМЕРЕНИЯ

Шт.

*Короткое название:*

Среднее количество процедур при регистрации прав собственности



**Тип показателя:**

Опросный

(опрос – числовые параметры)



**Источник:**

Специальная  
выборка



**Взаимосвязь значения  
показателя с качеством  
инвестиционного климата:**

Обратная

**Требования к данным:**

Респондент – ЮЛ или ИП, осуществлявшее регистрацию прав собственности в течение последних 12 месяцев:

- Объектом регистрации прав является:
  - нежилое помещение, используемое по назначению;
  - объект жилищного строительства (многоквартирный дом, блокированная жилая застройка и т.д.);
- Владелец полностью владеет зарегистрированной собственностью;
- На момент подачи заявления объект регистрации права собственности не подвергался перестройке, требующей узаконивания;
- На момент регистрации в здании не находились заселившиеся жильцы

**Формула:**

$$\frac{\sum_{i=1}^n \left( \begin{array}{c} \text{Количество процедур} \\ \text{при регистрации права собственности} \end{array} \right)_i}{n}$$

$i = 1 \dots n$  – респонденты

**Пояснение**

(например: границы процессов, наборы документов, критерии оценки удовлетворенности и качества):

Общее количество процедур для регистрации прав собственности – количество любых обязательных или обычно происходящих процедур с целью регистрации прав собственности.

Процедурой считается любое взаимодействие хозяйствующего субъекта с внешними контрагентами, включая органы государственной власти, с целью получения документа, разрешения, заключения, печати, подписи или иного результата, необходимого для законного функционирования бизнеса субъекта.

Взаимодействия с разными отделами одной организации считаются отдельными взаимодействиями

*Дополнительно для целей углубленного анализа и выявления лучших практик собирается информация об отдельных процедурах (данная информация не используется при расчете данного показателя в Национальном рейтинге):*

- Подача пакета документов, необходимых для осуществления государственной регистрации прав;
- Оплата государственной пошлины;
- Иные процедуры, которые требовалось пройти для регистрации прав собственности (агрегированный вид)

*Также дополнительно собирается информация о факте приостановления в ходе регистрации прав собственности, о времени приостановки и о способе подачи заявления на регистрацию прав*

ФАКТОР  
А3

ЭФФЕКТИВНОСТЬ ПРОЦЕДУР ПО РЕГИСТРАЦИИ ПРАВ СОБСТВЕННОСТИ

ПОКАЗАТЕЛЬ  
А3.3

Удовлетворенность деятельностью государственной регистрации прав юридических лиц и ИП на недвижимое имущество и сделок с ним

ЕДИНИЦА  
ИЗМЕРЕНИЯ

Средний  
балл

*Короткое название:*

Оценка деятельности органов власти по регистрации прав на недвижимое имущество и сделок с ним



**Тип показателя:**

Опросный

(опрос – удовлетворенность)



**Источник:**

Специальная  
выборка



**Взаимосвязь значения  
показателя с качеством  
инвестиционного климата:**

Прямая

**Требования к данным:**

Респондент – ЮЛ или ИП, осуществлявшее регистрацию прав собственности в течение последних 12 месяцев:

- Объектом регистрации прав является:
  - нежилое помещение, используемое по назначению;
  - объект жилищного строительства (многоквартирный дом, блокированная жилая застройка и т.д.);
- Владелец полностью владеет зарегистрированной собственностью;
- На момент подачи заявления объект регистрации права собственности не подвергался перестройке, требующей узаконивания;
- На момент регистрации в здании не находились заселившиеся жильцы

**Формула:**

$$\frac{\sum_{i=1}^n (\sum_{j=1}^m (\text{Оценка по критерию})_j / m)_i}{n}$$

$i = 1 \dots n$  – респонденты,  
 $j = 1 \dots m$  – критерии качества

**Пояснение**

(например: границы процессов, наборы документов, критерии оценки удовлетворенности и качества):

*Критерии удовлетворенности:*

- 1) Скорость регистрации;
- 2) Количество мест, осуществляющих прием документов на процедуру государственной регистрации прав (в том числе количество МФЦ, осуществляющих прием соответствующих документов);
- 3) Необходимость предоставления не предусмотренных законодательством документов;
- 4) Профессионализм сотрудников, работающих в местах приема документов (в том числе МФЦ);
- 5) Возможность оформления процедуры регистрации (или ее этапов) через Интернет

*Шкала оценки критериев:*

- 1 – очень плохо;
- 2 – скорее плохо;
- 3 – нейтрально;
- 4 – хорошо;
- 5 – отлично



ФАКТОР  
А5

ЭФФЕКТИВНОСТЬ ПРОЦЕДУР ПО ПОДКЛЮЧЕНИЮ ЭЛЕКТРОЭНЕРГИИ

ПОКАЗАТЕЛЬ  
А5.1

Среднее время подключения к электросетям

ЕДИНИЦА  
ИЗМЕРЕНИЯ

Рабочие  
дни



**Тип показателя:**

Опросный

(опрос – числовые параметры)



**Источник:**

Специальная  
выборка



**Взаимосвязь значения  
показателя с качеством  
инвестиционного климата:**  
Обратная

**Требования к данным:**

Респондент – ЮЛ или ИП, подключавшееся  
к электросетям за последние 12 месяцев:

- Мощность линии до 150 кВт;
- Впервые подключает рассматриваемый объект недвижимости к электросетям;
- Объект расположен не в архитектурном (историческом) центре и не в охраняемой зоне;
- Расстояние от подключаемого объекта до ближайшего объекта электрической сети необходимого класса напряжения составляет не более 200 метров (в городе)/ 300 метров (в поселке городского типа);
- Энергопринимающее устройство отнесено к третьей категории надежности (один источник электроснабжения)

**Формула:**

$$\frac{\sum_{i=1}^n \left( \text{Время подключения к электросетям} \right)_i}{n}$$

$i = 1 \dots n$  – респонденты

**Пояснение**

**(границы процессов, наборы документов, критерии оценки удовлетворенности и качества):**

Время подключения к электросетям респондента  $i$  – количество рабочих дней от подачи заявки на подключение к электросетям до заключения договора на поставку электроэнергии для одного респондента  $i$ , исключая время ожидания по инициативе заявителя и/или из-за непредставления полного пакета документов, необходимых для проведения процедуры

*Дополнительно для целей углубленного анализа и выявления лучших практик собирается информация о времени прохождения отдельных процедур (данная информация не используется при расчете данного показателя в Национальном рейтинге):*

- Подача заявки на присоединение к электросети;
- Внесение оплаты за технологическое присоединение;
- Получение подписанного гарантирующим поставщиком проекта договора энергоснабжения;
- Выполнение заказчиком и/или сетевой организацией технических условий (заказчик – в границах своего участка; сетевая организация – в рамках своих обязательств);
- Проведение непосредственного технологического подключения, составление актов;
- Заключение договора на поставку электроэнергии или договора энергоснабжения;
- Иные процедуры, которые требовалось пройти для подключения к электросетям

*Также для целей дополнительной аналитики собирается информация о необходимости проведения мероприятий по реконструкции и (или) строительству электросетевого хозяйства и о параллельном прохождении процедур*

ФАКТОР  
А5

ЭФФЕКТИВНОСТЬ ПРОЦЕДУР ПО ПОДКЛЮЧЕНИЮ ЭЛЕКТРОЭНЕРГИИ

ПОКАЗАТЕЛЬ  
А5.2

Среднее количество процедур при подключении к электросетям

ЕДИНИЦА  
ИЗМЕРЕНИЯ

Шт.



**Тип показателя:**

Опросный

(опрос – числовые параметры)



**Источник:**

Специальная  
выборка



**Взаимосвязь значения  
показателя с качеством  
инвестиционного климата:**

Обратная

**Требования к данным:**

Респондент – ЮЛ или ИП, подключавшееся  
к электросетям за последние 12 месяцев:

- Мощность линии до 150 кВт;
- Впервые подключает рассматриваемый объект недвижимости к электросетям;
- Объект расположен не в архитектурном (историческом) центре и не в охраняемой зоне;
- Расстояние от подключаемого объекта до ближайшего объекта электрической сети необходимого класса напряжения составляет не более 200 метров (в городе)/ 300 метров (в поселке городского типа);
- Энергопринимающее устройство отнесено к третьей категории надежности (один источник электроснабжения)

**Формула:**

$$\frac{\sum_{i=1}^n \left( \frac{\text{Количество процедур при подключении к электросетям}}{n} \right)_i}{n}$$

$i = 1 \dots n$  – респонденты

**Пояснение**

**(границы процессов, наборы документов, критерии оценки удовлетворенности и качества):**

Общее количество процедур для подключения к электросетям – количество любых обязательных или обычно происходящих процедур с целью подключения к электросетям от подачи заявки на подключение к электросетям до заключения договора на поставку электроэнергии.

Процедурой считается любое взаимодействие хозяйствующего субъекта с внешними контрагентами, включая органы государственной власти, с целью получения документа, разрешения, заключения, печати, подписи или иного результата, необходимого для законного функционирования бизнеса субъекта.

Взаимодействия с разными отделами одной организации считаются отдельными взаимодействиями

*Дополнительно для целей углубленного анализа и выявления лучших практик собирается информация об отдельных процедурах (данная информация не используется при расчете данного показателя в Национальном рейтинге):*

- Подача заявки на присоединение к электросети;
- Внесение оплаты за технологическое присоединение;
- Получение подписанного гарантирующим поставщиком проекта договора энергоснабжения;
- Выполнение заказчиком и/или сетевой организацией технических условий (заказчик – в границах своего участка; сетевая организация – в рамках своих обязательств);
- Проведение непосредственного технологического подключения, составление актов;
- Заключение договора на поставку электроэнергии или договора энергоснабжения;
- Иные процедуры, которые требовалось пройти для подключения к электросетям

ФАКТОР  
А5

ЭФФЕКТИВНОСТЬ ПРОЦЕДУР ПО ПОДКЛЮЧЕНИЮ ЭЛЕКТРОЭНЕРГИИ

ПОКАЗАТЕЛЬ  
А5.3

Удовлетворенность эффективностью процедур по подключению к электросетям

ЕДИНИЦА  
ИЗМЕРЕНИЯ

Средний  
балл

*Короткое название:*  
Оценка эффективности подключения к электросетям



**Тип показателя:**

Опросный

(опрос – удовлетворенность)



**Источник:**

Специальная  
выборка



**Взаимосвязь значения  
показателя с качеством  
инвестиционного климата:**

Прямая

**Требования к данным:**

Респондент – ЮЛ или ИП, подключавшееся  
к электросетям за последние 12 месяцев:

- Мощность линии до 150 кВт;
- Впервые подключает рассматриваемый объект недвижимости к электросетям;
- Объект расположен не в архитектурном (историческом) центре и не в охраняемой зоне;
- Расстояние от подключаемого объекта до ближайшего объекта электрической сети необходимого класса напряжения составляет не более 200 метров (в городе)/ 300 метров (в поселке городского типа);
- Энергопринимающее устройство отнесено к третьей категории надежности (один источник электроснабжения)

**Формула:**

$$\frac{\sum_{i=1}^n (\sum_{j=1}^m (\text{Оценка по критерию})_j / m)_i}{n}$$

$i = 1 \dots n$  – респонденты,  
 $j = 1 \dots m$  – критерии качества

**Пояснение**

(например: границы процессов, наборы документов, критерии оценки удовлетворенности и качества):

*Критерии удовлетворенности:*

- 1) Скорость подключения;
- 2) Стоимость подключения;
- 3) Необходимость предоставления не предусмотренных законодательством документов для подключения;
- 4) Профессионализм сотрудников органов, ответственных за подключение к электросетям;
- 5) Возможность оформления процедуры подключения электроэнергии (или ее этапов) через Интернет

*Шкала оценки критериев:*

- 1 – очень плохо;
- 2 – скорее плохо;
- 3 – нейтрально;
- 4 – хорошо;
- 5 – отлично

ФАКТОР  
А6

ЭФФЕКТИВНОСТЬ ПРОЦЕДУР ПО ПОДКЛЮЧЕНИЮ К ГАЗОПРОВОДУ

ПОКАЗАТЕЛЬ  
А6.1

Среднее время подключения к газопроводу

ЕДИНИЦА  
ИЗМЕРЕНИЯ

Рабочие  
дни



**Тип показателя:**

Опросный

(опрос – числовые параметры)



**Источник:**

Специальная  
выборка



**Взаимосвязь значения  
показателя с качеством  
инвестиционного климата:**  
Обратная

**Требования к данным:**

Компания, подключающаяся  
к газопроводу за последние 12 месяцев:

- Впервые подключает рассматриваемый объект недвижимости к газопроводу;
- Потребление газа до 500 м<sup>3</sup>/ч;
- Проектное рабочее давление в газопроводе не превышает 6 атмосфер

**Формула:**

$$\frac{\sum_{i=1}^n \left( \frac{\text{Время подключения к газопроводу}}{n} \right)_i}{n}$$

$i = 1 \dots n$  – респонденты

**Пояснение**

**(границы процессов, наборы документов, критерии оценки удовлетворенности и качества):**

Время подключения к газопроводу для респондента  $i$  – количество рабочих дней от запроса технической возможности подключения к газопроводу до заключения договора на газоснабжение и фактического пуска газа для объекта респондента  $i$ , исключая время ожидания по инициативе заявителя и/или из-за непредставления полного пакета документов, необходимых для проведения процедуры.

*Дополнительно для целей углубленного анализа и выявления лучших практик собирается информация об отдельных процедурах (данная информация не используется при расчете данного показателя в Национальном рейтинге):*

- Запрос технической возможности подключения к газопроводу;
- Запрос на получение технических условий (составление договора технологического присоединения);
- Определение точки подключения, включая оптимизацию технических условий;
- Определение стоимости и сроков выполнения работ;
- Заключение договора на подключение, включая определение этапов работ и графика оплаты;
- Предпроектные и проектные работы;
- Оформление земельных отношений;
- Строительство газопровода;
- Сдача сетей;
- Заключение договора на газоснабжение и фактический пуск газа;
- Иные процедуры, которые требовалось пройти для подключения к газопроводу

ФАКТОР  
А6

ЭФФЕКТИВНОСТЬ ПРОЦЕДУР ПО ПОДКЛЮЧЕНИЮ К ГАЗОПРОВОДУ

ПОКАЗАТЕЛЬ  
А6.2

Среднее количество процедур, необходимых для подключения к газопроводу

ЕДИНИЦА  
ИЗМЕРЕНИЯ

Шт.



**Тип показателя:**

Опросный

(опрос – числовые параметры)



**Источник:**

Специальная  
выборка



**Взаимосвязь значения  
показателя с качеством  
инвестиционного климата:**

Обратная

**Требования к данным:**

Компания, подключаемая  
к газопроводу за последние 12 месяцев:

- Впервые подключает рассматриваемый объект недвижимости к газопроводу;
- Потребление газа до 500 м³/ч;
- Проектное рабочее давление в газопроводе не превышает 6 атмосфер

**Формула:**

$$\frac{\sum_{i=1}^n \left( \frac{\text{Количество процедур при подключении к газопроводу}}{n} \right)_i}{n}$$

$i = 1 \dots n$  – респонденты

**Пояснение**

**(границы процессов, наборы документов, критерии оценки удовлетворенности и качества):**

Общее количество процедур для подключения к газопроводу для респондента  $i$  – количество любых обязательных или обычно происходящих процедур с целью подключения к газопроводу от запроса технической возможности подключения к газопроводу до заключения договора на газоснабжение и фактического пуска газа.

Процедурой считается любое взаимодействие хозяйствующего субъекта с внешними контрагентами, включая органы государственной власти, с целью получения документа, разрешения, заключения, печати, подписи или иного результата, необходимого для законного функционирования бизнеса субъекта.

Взаимодействия с разными отделами одной организации считаются отдельными взаимодействиями

ФАКТОР  
А6

ЭФФЕКТИВНОСТЬ ПРОЦЕДУР ПО ПОДКЛЮЧЕНИЮ К ГАЗОПРОВОДУ

ПОКАЗАТЕЛЬ  
А6.3

Удовлетворенность эффективностью процедур по подключению к газопроводу

ЕДИНИЦА  
ИЗМЕРЕНИЯ

Средний  
балл

*Короткое название:*

Оценка эффективности подключения к газопроводу



**Тип показателя:**

Опросный

(опрос – удовлетворенность)



**Источник:**

Специальная  
выборка



**Взаимосвязь значения  
показателя с качеством  
инвестиционного климата:**

Прямая

**Требования к данным:**

Компания, подключаемая  
к газопроводу за последние 12 месяцев:

- Впервые подключает рассматриваемый объект недвижимости к газопроводу;
- Потребление газа до 500 м³/ч;
- Проектное рабочее давление в газопроводе не превышает 6 атмосфер

**Формула:**

$$\frac{\sum_{i=1}^n (\sum_{j=1}^m (\text{Оценка по критерию})_j / m)_i}{n}$$

$i = 1 \dots n$  – респонденты,  
 $j = 1 \dots m$  – критерии качества

**Пояснение**

(границы процессов, наборы документов, критерии оценки удовлетворенности и качества):

*Критерии удовлетворенности:*

- 1) Скорость подключения;
- 2) Стоимость подключения;
- 3) Достаточность мощностей у газораспределительной организации и/или пропускной способности сетей газораспределения в присоединяемом газопроводе;
- 4) Необходимость предоставления не предусмотренных законодательством документов для подключения;
- 5) Профессионализм сотрудников органов, ответственных за подключение к газопроводу;
- 6) Возможность прохождения процедуры (или прохождения части этапов) через Интернет

*Шкала оценки:*

- 1 – очень плохо;
- 2 – скорее плохо;
- 3 – нейтрально;
- 4 – хорошо;
- 5 – отлично

ФАКТОР  
А7

ЭФФЕКТИВНОСТЬ ПРОЦЕДУР ПО ПОДКЛЮЧЕНИЮ К СЕТЯМ ВОДОСНАБЖЕНИЯ  
И ВОДООТВЕДЕНИЯ

ПОКАЗАТЕЛЬ  
А7.1

Среднее время подключения к сетям водоснабжения

ЕДИНИЦА  
ИЗМЕРЕНИЯ

Рабочие  
дни



**Тип показателя:**

Опросный

(опрос – числовые параметры)



**Источник:**

Специальная  
выборка



**Взаимосвязь значения  
показателя с качеством  
инвестиционного климата:**

Обратная

**Требования к данным:**

Компания, подключающаяся к сетям водоснабжения  
за последние 12 месяцев:

- Впервые подключает рассматриваемый объект  
недвижимости к сетям водоснабжения

**Формула:**

$$\frac{\sum_{i=1}^n \left( \text{Время подключения к сетям водоснабжения} \right)_i}{n}$$

$i = 1 \dots n$  – респонденты

**Пояснение**

**(границы процессов, наборы документов, критерии оценки удовлетворенности и качества):**

Время подключения к сетям водоснабжения для респондента  $i$  – количество рабочих дней от подачи заявления и сопутствующих документов с просьбой выдачи условий на подключение к сетям водоснабжения объекта до оформления договора на оплату услуг водоснабжения для объекта респондента  $i$ , исключая время ожидания по инициативе заявителя и/или из-за непредставления полного пакета документов, необходимых для проведения процедуры

*Дополнительно для целей углубленного анализа и выявления лучших практик собирается информация об отдельных процедурах (данная информация не используется при расчете данного показателя в Национальном рейтинге):*

- Подача заявления и сопутствующих документов с просьбой выдачи условий на подключение к сетям водоснабжения объекта;
- Подготовка и согласование проектной документации;
- Проведение земельных работ, прокладка водопровода, установка счётчика и подписание акта приёмки;
- Подключение (врезка) к сетям и хлорирование подключённого водопровода;
- Опломбирование счётчика;
- Оформление договора на оплату услуг водоснабжения;
- Иные процедуры, которые требовалось пройти для подключения водоснабжения

ФАКТОР  
А7

ЭФФЕКТИВНОСТЬ ПРОЦЕДУР ПО ПОДКЛЮЧЕНИЮ К СЕТЯМ ВОДОСНАБЖЕНИЯ  
И ВОДООТВЕДЕНИЯ

ПОКАЗАТЕЛЬ  
А7.2

Среднее количество процедур, необходимых для подключения к сетям водоснабжения

ЕДИНИЦА  
ИЗМЕРЕНИЯ

Шт.



**Тип показателя:**

Опросный

(опрос – числовые параметры)



**Источник:**

Специальная  
выборка



**Взаимосвязь значения  
показателя с качеством  
инвестиционного климата:**

Обратная

**Требования к данным:**

Компания, подключающаяся к сетям водоснабжения  
за последние 12 месяцев:

- Впервые подключает рассматриваемый объект  
недвижимости к сетям водоснабжения

**Формула:**

$$\frac{\sum_{i=1}^n \left( \begin{array}{c} \text{Количество процедур} \\ \text{при подключении к сетям водоснабжения} \end{array} \right)_i}{n}$$

$i = 1 \dots n$  – респонденты

**Пояснение**

**(границы процессов, наборы документов, критерии оценки удовлетворенности и качества):**

Общее количество процедур для подключения к сетям водоснабжения для респондента  $i$  – количество любых обязательных или обычно происходящих процедур с целью подключения к сетям водоснабжения от подачи заявления и сопутствующих документов с просьбой выдачи условий на подключение к сетям водоснабжения объекта до оформления договора на оплату услуг водоснабжения.

Процедурой считается любое взаимодействие хозяйствующего субъекта с внешними контрагентами, включая органы государственной власти, с целью получения документа, разрешения, заключения, печати, подписи или иного результата, необходимого для законного функционирования бизнеса субъекта.

Взаимодействия с разными отделами одной организации считаются отдельными взаимодействиями



ФАКТОР  
А7

ЭФФЕКТИВНОСТЬ ПРОЦЕДУР ПО ПОДКЛЮЧЕНИЮ К СЕТЯМ ВОДОСНАБЖЕНИЯ  
И ВОДООТВЕДЕНИЯ

ПОКАЗАТЕЛЬ  
А7.3

Удовлетворенность эффективностью процедур по подключению к сетям водоснабжения

ЕДИНИЦА  
ИЗМЕРЕНИЯ

Средний  
балл

*Короткое название:*

Оценка эффективности подключения к сетям водоснабжения



**Тип показателя:**

Опросный

(опрос – удовлетворенность)



**Источник:**

Специальная  
выборка



**Взаимосвязь значения  
показателя с качеством  
инвестиционного климата:**

Прямая

**Требования к данным:**

Компания, подключающаяся к сетям водоснабжения  
за последние 12 месяцев:

- Впервые подключает рассматриваемый объект  
недвижимости к сетям водоснабжения

**Формула:**

$$\frac{\sum_{i=1}^n (\sum_{j=1}^m (\text{Оценка по критерию})_j / m)_i}{n}$$

$i = 1 \dots n$  – респонденты,  
 $j = 1 \dots m$  – критерии качества

**Пояснение**

(например: границы процессов, наборы документов, критерии оценки удовлетворенности и качества):

*Критерии удовлетворенности:*

- 1) Скорость подключения;
- 2) Стоимость подключения;
- 3) Достаточность мощностей у и/или пропускной способности сетей;
- 4) Необходимость предоставления не предусмотренных законодательством документов для подключения;
- 5) Профессионализм сотрудников органов, ответственных за подключение к сетям водоснабжения;
- 6) Возможность прохождения процедуры подключения к сетям водоснабжения (или прохождения части этапов) через Интернет

*Шкала оценки критериев:*

- 1 – очень плохо;
- 2 – скорее плохо;
- 3 – нейтрально;
- 4 – хорошо;
- 5 – отлично

ФАКТОР  
А7

ЭФФЕКТИВНОСТЬ ПРОЦЕДУР ПО ПОДКЛЮЧЕНИЮ К СЕТЯМ ВОДОСНАБЖЕНИЯ  
И ВОДООТВЕДЕНИЯ

ПОКАЗАТЕЛЬ  
А7.4

Среднее время подключения к сетям водоотведения

ЕДИНИЦА  
ИЗМЕРЕНИЯ

Рабочие  
дни



**Тип показателя:**

Опросный

(опрос – числовые параметры)



**Источник:**

Специальная  
выборка



**Взаимосвязь значения  
показателя с качеством  
инвестиционного климата:**

Обратная

**Требования к данным:**

Компания, подключающаяся к сетям водоотведения  
за последние 12 месяцев:

- Впервые подключает рассматриваемый объект  
недвижимости к сетям водоотведения

**Формула:**

$$\frac{\sum_{i=1}^n \left( \text{Время подключения к сетям водоотведения} \right)_i}{n}$$

$i = 1 \dots n$  – респонденты

**Пояснение**

**(границы процессов, наборы документов, критерии оценки удовлетворенности и качества):**

Время подключения к сетям водоотведения для респондента  $i$  – количество рабочих дней от подачи заявления и сопутствующих документов с просьбой выдачи условий на подключение к сетям водоотведения объекта до оформления договора на оплату услуг водоотведения для объекта респондента  $i$ , исключая время ожидания по инициативе заявителя и/или из-за непредставления полного пакета документов, необходимых для проведения процедуры

ФАКТОР  
А7

ЭФФЕКТИВНОСТЬ ПРОЦЕДУР ПО ПОДКЛЮЧЕНИЮ К СЕТЯМ ВОДОСНАБЖЕНИЯ  
И ВОДООТВЕДЕНИЯ

ПОКАЗАТЕЛЬ  
А7.5

Среднее количество процедур, необходимых для подключения к сетям  
водоотведения

ЕДИНИЦА  
ИЗМЕРЕНИЯ

Шт.



**Тип показателя:**

Опросный

(опрос – числовые параметры)



**Источник:**

Специальная  
выборка



**Взаимосвязь значения  
показателя с качеством  
инвестиционного климата:**

Обратная

**Требования к данным:**

Компания, подключающаяся к сетям водоотведения  
за последние 12 месяцев:

- Впервые подключает рассматриваемый объект  
недвижимости к сетям водоотведения

**Формула:**

$$\frac{\sum_{i=1}^n \left( \begin{array}{c} \text{Количество процедур} \\ \text{при подключении к сетям водоотведения} \end{array} \right)_i}{n}$$

$i = 1 \dots n$  – респонденты

**Пояснение**

**(границы процессов, наборы документов, критерии оценки удовлетворенности и качества):**

Общее количество процедур для подключения к сетям водоотведения для респондента  $i$  – количество любых обязательных или обычно происходящих процедур с целью подключения к сетям водоотведения от подачи заявления и сопутствующих документов с просьбой выдачи условий на подключение к сетям водоотведения объекта до оформления договора на оплату услуг водоотведения.

Процедурой считается любое взаимодействие хозяйствующего субъекта с внешними контрагентами, включая органы государственной власти, с целью получения документа, разрешения, заключения, печати, подписи или иного результата, необходимого для законного функционирования бизнеса субъекта.

Взаимодействия с разными отделами одной организации считаются отдельными взаимодействиями

ФАКТОР  
А7

ЭФФЕКТИВНОСТЬ ПРОЦЕДУР ПО ПОДКЛЮЧЕНИЮ К СЕТЯМ ВОДОСНАБЖЕНИЯ  
И ВОДООТВЕДЕНИЯ

ПОКАЗАТЕЛЬ  
А7.6

Удовлетворенность эффективностью процедур по подключению к сетям  
водоотведения

ЕДИНИЦА  
ИЗМЕРЕНИЯ

Средний  
балл

*Короткое название:*

Оценка эффективности подключения к сетям водоотведения



**Тип показателя:**

Опросный

(опрос – удовлетворенность)



**Источник:**

Специальная  
выборка



**Взаимосвязь значения  
показателя с качеством  
инвестиционного климата:**

Прямая

**Требования к данным:**

Компания, подключающаяся к сетям водоотведения  
за последние 12 месяцев:

- Впервые подключает рассматриваемый объект  
недвижимости к сетям водоотведения

**Формула:**

$$\frac{\sum_{i=1}^n (\sum_{j=1}^m (\text{Оценка по критерию})_j / m)_i}{n}$$

$i = 1 \dots n$  – респонденты,  
 $j = 1 \dots m$  – критерии качества

**Пояснение**

(например: границы процессов, наборы документов, критерии оценки удовлетворенности и качества):

*Критерии удовлетворенности:*

- 1) Скорость подключения;
- 2) Стоимость подключения;
- 3) Достаточность мощностей у и/или пропускной способности сетей;
- 4) Необходимость предоставления не предусмотренных законодательством документов для подключения;
- 5) Профессионализм сотрудников органов, ответственных за подключение к сетям водоотведения;
- 6) Возможность прохождения процедуры подключения к сетям водоотведения (или прохождения части этапов) через Интернет

*Шкала оценки критериев:*

- 1 – очень плохо;
- 2 – скорее плохо;
- 3 – нейтрально;
- 4 – хорошо;
- 5 – отлично

ФАКТОР  
А9

ЭФФЕКТИВНОСТЬ ПРОЦЕДУР ПО ВВОДУ ОБЪЕКТА В ЭКСПЛУАТАЦИЮ

ПОКАЗАТЕЛЬ  
А9.1

Среднее время получения разрешений на ввод в эксплуатацию жилого объекта или здания нежилого назначения

ЕДИНИЦА  
ИЗМЕРЕНИЯ

Рабочие  
дни

*Короткое название:*

Среднее время получения разрешений на ввод объекта в эксплуатацию



**Тип показателя:**

Опросный

(опрос – числовые параметры)



**Источник:**

Специальная  
выборка



**Взаимосвязь значения  
показателя с качеством  
инвестиционного климата:**

Обратная

**Требования к данным:**

I. Компания, получавшая в течение последних 12 месяцев разрешение на ввод жилого объекта (многоэтажное жилое здание от 4 этажей и выше) в эксплуатацию;

II. Компания, получавшая в течение последних 12 месяцев разрешение на ввод здания нежилого назначения (с количеством этажей более чем 2, общая площадь которых составляет более чем 1500 м<sup>2</sup>) в эксплуатацию

**Формула:**

$$\frac{\sum_{i=1}^n \left( \frac{\text{Время ввода объекта в эксплуатацию}}{n} \right)_i}{n}$$

*i = 1...n – респонденты*

**Пояснение**

**(границы процессов, наборы документов, критерии оценки удовлетворенности и качества):**

Время получения разрешений на ввод в эксплуатацию для респондента i – количество рабочих дней от запроса до получения разрешения на ввод в эксплуатацию для одного респондента i.

Не включается время ожидания по инициативе заявителя и/или из-за непредставления полного пакета документов, необходимых для проведения процедуры

ФАКТОР  
А9

ЭФФЕКТИВНОСТЬ ПРОЦЕДУР ПО ВВОДУ ОБЪЕКТА В ЭКСПЛУАТАЦИЮ

ПОКАЗАТЕЛЬ  
А9.2

Среднее количество процедур, необходимых для получения разрешений на ввод в эксплуатацию жилого объекта или здания нежилого назначения

ЕДИНИЦА  
ИЗМЕРЕНИЯ

Шт.

*Короткое название:*

Среднее количество процедур для получения разрешений на ввод объекта в эксплуатацию



**Тип показателя:**

Опросный

(опрос – числовые параметры)



**Источник:**

Специальная  
выборка



**Взаимосвязь значения  
показателя с качеством  
инвестиционного климата:**

Обратная

**Требования к данным:**

I. Компания, получавшая в течение последних 12 месяцев разрешение на ввод жилого объекта (многоэтажное жилое здание от 4 этажей и выше) в эксплуатацию;

II. Компания, получавшая в течение последних 12 месяцев разрешение на ввод здания нежилого назначения (с количеством этажей более чем 2, общая площадь которых составляет более чем 1500 м<sup>2</sup>) в эксплуатацию

**Формула:**

$$\frac{\sum_{i=1}^n \left( \begin{array}{c} \text{Количество процедур} \\ \text{для ввода объекта в эксплуатацию} \end{array} \right)_i}{n}$$

$i = 1 \dots n$  – респонденты

**Пояснение**

**(границы процессов, наборы документов, критерии оценки удовлетворенности и качества):**

Общее количество процедур для получения разрешений на ввод в эксплуатацию для респондента  $i$  – количество любых обязательных или обычно происходящих процедур с целью получения разрешения на ввод в эксплуатацию для одного респондента  $i$ .

Процедурой считается любое взаимодействие хозяйствующего субъекта с внешними контрагентами, включая органы государственной власти, с целью получения документа, разрешения, заключения, печати, подписи или иного результата, необходимого для законного функционирования бизнеса субъекта

ФАКТОР  
А9

ЭФФЕКТИВНОСТЬ ПРОЦЕДУР ПО ВВОДУ ОБЪЕКТА В ЭКСПЛУАТАЦИЮ

ПОКАЗАТЕЛЬ  
А9.3

Удовлетворенность эффективностью процедур, необходимых для получения разрешений на ввод в эксплуатацию жилого объекта или здания нежилого назначения

ЕДИНИЦА  
ИЗМЕРЕНИЯ

Средний  
балл

*Короткое название:*

Оценка эффективности процедур по вводу объекта в эксплуатацию



**Тип показателя:**

Опросный

(опрос – удовлетворенность)



**Источник:**

Специальная  
выборка



**Взаимосвязь значения  
показателя с качеством  
инвестиционного климата:**

Прямая

**Требования к данным:**

I. Компания, получавшая в течение последних 12 месяцев разрешение на ввод жилого объекта (многоэтажное жилое здание от 4 этажей и выше) в эксплуатацию;

II. Компания, получавшая в течение последних 12 месяцев разрешение на ввод здания нежилого назначения (с количеством этажей более чем 2, общая площадь которых составляет более чем 1500 м²) в эксплуатацию

**Формула:**

$$\frac{\sum_{i=1}^n (\sum_{j=1}^m (\text{Оценка по критерию})_j / m)_i}{n}$$

$i = 1 \dots n$  – респонденты,  
 $j = 1 \dots m$  – критерии качества

**Пояснение**

(например: границы процессов, наборы документов, критерии оценки удовлетворенности и качества):

*Критерии удовлетворенности:*

- 1) Скорость выдачи разрешений;
- 2) Полнота и доступность информации;
- 3) Необходимость предоставления не предусмотренных законодательством документов;
- 4) Профессионализм сотрудников органов выдачи разрешений;
- 5) Возможность получения разрешения на ввод объекта в эксплуатацию в электронном виде

*Шкала оценки критериев:*

- 1 – очень плохо;
- 2 – скорее плохо;
- 3 – нейтрально;
- 4 – хорошо;
- 5 – отлично

*Дополнительно для целей углубленного анализа и выявления лучших практик собирается информация о возможности получения разрешения на строительство и реконструкцию объектов капитального строительства в электронном виде*

ФАКТОР  
А10

ЭФФЕКТИВНОСТЬ ПРОЦЕДУР ПО ПОЛУЧЕНИЮ В АРЕНДУ ЗЕМЕЛЬНЫХ УЧАСТКОВ

ПОКАЗАТЕЛЬ  
А10.1

Среднее время получения в аренду земельных участков  
(без проведения торгов)

ЕДИНИЦА  
ИЗМЕРЕНИЯ

Рабочие  
дни



**Тип показателя:**

Опросный

(опрос – числовые параметры)



**Источник:**

Специальная  
выборка



**Взаимосвязь значения  
показателя с качеством  
инвестиционного климата:**  
Обратная

**Требования к данным:**

Одновременное выполнение следующих требований:

- Компания получила земельный участок за последние 12 месяцев;
- Компания получила земельный участок в аренду без проведения торгов;
- Земельный участок находится в региональной или муниципальной собственности;
- Категория земельного участка не менялась в процессе получения участка

**Формула:**

$$\frac{\sum_{i=1}^n \left( \frac{\text{Время получения земельных участков без проведения торгов}}{n} \right)_i}{i = 1 \dots n - \text{респонденты}}$$

**Пояснение**

**(границы процессов, наборы документов, критерии оценки удовлетворенности и качества):**

Время получения в аренду земельных участков для респондента  $i$  – количество рабочих дней от запроса на получение в аренду земельных участков до получения запрошенных участков для одного респондента  $i$ , исключая время ожидания по инициативе заявителя и/или из-за непредставления полного пакета документов, необходимых для проведения процедуры



ФАКТОР  
А10

ЭФФЕКТИВНОСТЬ ПРОЦЕДУР ПО ПОЛУЧЕНИЮ В АРЕНДУ ЗЕМЕЛЬНЫХ УЧАСТКОВ

ПОКАЗАТЕЛЬ  
А10.2

Среднее количество процедур для получения в аренду земельных участков  
(без проведения торгов)

ЕДИНИЦА  
ИЗМЕРЕНИЯ

Шт.



**Тип показателя:**

Опросный

(опрос – числовые параметры)



**Источник:**

Специальная  
выборка



**Взаимосвязь значения  
показателя с качеством  
инвестиционного климата:**

Обратная

**Требования к данным:**

Одновременное выполнение следующих требований:

- Компания получила земельный участок за последние 12 месяцев;
- Компания получила земельный участок в аренду без проведения торгов;
- Земельный участок находится в региональной или муниципальной собственности;
- Категория земельного участка не менялась в процессе получения участка

**Формула:**

$$\frac{\sum_{i=1}^n \left( \begin{array}{c} \text{Количество процедур} \\ \text{для получения земельных участков} \\ \text{без проведения торгов} \end{array} \right)_i}{n}$$

$i = 1 \dots n$  – респонденты

**Пояснение**

**(границы процессов, наборы документов, критерии оценки удовлетворенности и качества):**

Общее количество процедур для получения в аренду земельного участка – количество любых обязательных или обычно происходящих процедур с целью получения в аренду земельного участка.

Процедурой считается любое взаимодействие хозяйствующего субъекта с внешними контрагентами, включая органы государственной власти, с целью получения документа, разрешения, заключения, печати, подписи или иного результата, необходимого для законного функционирования бизнеса субъекта.

Взаимодействия с разными отделами одной организации считаются отдельными процедурами

ФАКТОР  
А10

ЭФФЕКТИВНОСТЬ ПРОЦЕДУР ПО ПОЛУЧЕНИЮ В АРЕНДУ ЗЕМЕЛЬНЫХ УЧАСТКОВ

ПОКАЗАТЕЛЬ  
А10.3

Удовлетворенность эффективностью процедур по получению в аренду земельных участков (без проведения торгов)

ЕДИНИЦА  
ИЗМЕРЕНИЯ

Средний  
балл

*Короткое название:*

Оценка эффективности получения в аренду земельных участков (без проведения торгов)



**Тип показателя:**

Опросный

(опрос – удовлетворенность)



**Источник:**

Специальная  
выборка



**Взаимосвязь значения  
показателя с качеством  
инвестиционного климата:**

Прямая

**Требования к данным:**

Одновременное выполнение следующих требований:

- Компания получила земельный участок за последние 12 месяцев;
- Компания получила земельный участок в аренду без проведения торгов;
- Земельный участок находится в региональной или муниципальной собственности;
- Категория земельного участка не менялась в процессе получения участка

**Формула:**

$$\frac{\sum_{i=1}^n (\sum_{j=1}^m (\text{Оценка по критерию})_j / m)_i}{n}$$

$i = 1 \dots n$  – респонденты,  
 $j = 1 \dots m$  – критерии качества

**Пояснение**

(например: границы процессов, наборы документов, критерии оценки удовлетворенности и качества):

*Критерии удовлетворенности:*

- 1) Скорость выдачи земельного участка;
- 2) Полнота и доступность информации;
- 3) Необходимость предоставления не предусмотренных законодательством документов;
- 4) Профессионализм сотрудников органов выдачи земельных участков;
- 5) Возможность получения земельного участка в аренду в электронном виде

*Шкала оценки критериев:*

- 1 – очень плохо;
- 2 – скорее плохо;
- 3 – нейтрально;
- 4 – хорошо;
- 5 – отлично

ФАКТОР  
А10

ЭФФЕКТИВНОСТЬ ПРОЦЕДУР ПО ПОЛУЧЕНИЮ В АРЕНДУ ЗЕМЕЛЬНЫХ УЧАСТКОВ

ПОКАЗАТЕЛЬ  
А10.4

Среднее время получения в аренду земельных участков  
(с проведением торгов)

ЕДИНИЦА  
ИЗМЕРЕНИЯ

Рабочие  
дни



**Тип показателя:**

Опросный

(опрос – числовые параметры)



**Источник:**

Специальная  
выборка



**Взаимосвязь значения  
показателя с качеством  
инвестиционного климата:**  
Обратная

**Требования к данным:**

Одновременное выполнение следующих требований:

- Компания получила земельный участок за последние 12 месяцев;
- Компания получила земельный участок в аренду с проведением торгов;
- Земельный участок находится в региональной или муниципальной собственности;
- Категория земельного участка не менялась в процессе получения участка

**Формула:**

$$\frac{\sum_{i=1}^n \left( \frac{\text{Время получения земельных участков с проведением торгов}}{n} \right)_i}{i = 1 \dots n - \text{респонденты}}$$

**Пояснение**

**(границы процессов, наборы документов, критерии оценки удовлетворенности и качества):**

Время получения в аренду земельных участков для респондента  $i$  – количество рабочих дней от запроса на получение в аренду земельных участков до получения запрошенных участков для одного респондента  $i$ , исключая время ожидания по инициативе заявителя и/или из-за непредставления полного пакета документов, необходимых для проведения процедуры

ФАКТОР  
А10

ЭФФЕКТИВНОСТЬ ПРОЦЕДУР ПО ПОЛУЧЕНИЮ В АРЕНДУ ЗЕМЕЛЬНЫХ УЧАСТКОВ

ПОКАЗАТЕЛЬ  
А10.5

Среднее количество процедур для получения в аренду земельных участков  
(с проведением торгов)

ЕДИНИЦА  
ИЗМЕРЕНИЯ

Шт.



**Тип показателя:**

Опросный

(опрос – числовые параметры)



**Источник:**

Специальная  
выборка



**Взаимосвязь значения  
показателя с качеством  
инвестиционного климата:**

Обратная

**Требования к данным:**

Одновременное выполнение следующих требований:

- Компания получила земельный участок за последние 12 месяцев;
- Компания получила земельный участок в аренду с проведением торгов;
- Земельный участок находится в региональной или муниципальной собственности;
- Категория земельного участка не менялась в процессе получения участка

**Формула:**

$$\frac{\sum_{i=1}^n \left( \begin{array}{c} \text{Количество процедур} \\ \text{для получения земельных участков} \\ \text{с проведением торгов} \end{array} \right)_i}{n}$$

$i = 1 \dots n$  – респонденты

**Пояснение**

**(границы процессов, наборы документов, критерии оценки удовлетворенности и качества):**

Общее количество процедур для получения в аренду земельного участка – количество любых обязательных или обычно происходящих процедур с целью получения в аренду земельного участка.

Процедурой считается любое взаимодействие хозяйствующего субъекта с внешними контрагентами, включая органы государственной власти, с целью получения документа, разрешения, заключения, печати, подписи или иного результата, необходимого для законного функционирования бизнеса субъекта.

Взаимодействия с разными отделами одной организации считаются отдельными процедурами

ФАКТОР  
А10

ЭФФЕКТИВНОСТЬ ПРОЦЕДУР ПО ПОЛУЧЕНИЮ В АРЕНДУ ЗЕМЕЛЬНЫХ УЧАСТКОВ

ПОКАЗАТЕЛЬ  
А10.6

Удовлетворенность эффективностью процедур по получению в аренду земельных участков (с проведением торгов)

ЕДИНИЦА  
ИЗМЕРЕНИЯ

Средний  
балл

*Короткое название:*

Оценка эффективности получения в аренду земельных участков (с проведением торгов)



**Тип показателя:**

Опросный

(опрос – удовлетворенность)



**Источник:**

Специальная  
выборка



**Взаимосвязь значения  
показателя с качеством  
инвестиционного климата:**

Прямая

**Требования к данным:**

Одновременное выполнение следующих требований:

- Компания получила земельный участок за последние 12 месяцев;
- Компания получила земельный участок в аренду с проведением торгов;
- Земельный участок находится в региональной или муниципальной собственности;
- Категория земельного участка не менялась в процессе получения участка

**Формула:**

$$\frac{\sum_{i=1}^n (\sum_{j=1}^m (\text{Оценка по критерию})_j / m)_i}{n}$$

$i = 1 \dots n$  – респонденты,  
 $j = 1 \dots m$  – критерии качества

**Пояснение**

(например: границы процессов, наборы документов, критерии оценки удовлетворенности и качества):

*Критерии удовлетворенности:*

- 1) Скорость выдачи земельного участка;
- 2) Полнота и доступность информации;
- 3) Необходимость предоставления не предусмотренных законодательством документов;
- 4) Профессионализм сотрудников органов выдачи земельных участков;
- 5) Возможность получения земельного участка в аренду в электронном виде

*Шкала оценки критериев:*

- 1 – очень плохо;
- 2 – скорее плохо;
- 3 – нейтрально;
- 4 – хорошо;
- 5 – отлично

**Направление Б –  
«ИНСТИТУТЫ ДЛЯ БИЗНЕСА»**



## СТРУКТУРА

### Направления Б – «Институты для бизнеса»: 7 факторов, 22 показателя



**Фактор Б1**  
(3 показателя)

– Эффективность институтов, обеспечивающих защищенность бизнеса



**Фактор Б2**  
(6 показателей)

– Административное давление на бизнес



**Фактор Б3**  
(2 показателя)

– Эффективность работы организационных механизмов поддержки бизнеса



**Фактор Б4**  
(1 показатель)

– Качество информационной поддержки инвесторов и бизнеса



**Фактор Б5**  
(4 показателя)

– Эффективность институтов поддержки экспортной деятельности



**Фактор Б6**  
(4 показателя)

– Эффективность внедрения элементов Регионального инвестиционного стандарта



**Фактор Б7**  
(2 показателя)

– Силовое давление на бизнес

ФАКТОР  
Б1

ЭФФЕКТИВНОСТЬ ИНСТИТУТОВ, ОБЕСПЕЧИВАЮЩИХ ЗАЩИЩЕННОСТЬ БИЗНЕСА

ПОКАЗАТЕЛЬ  
Б1.1

Наличие и качество регионального законодательства о механизмах защиты прав инвесторов и поддержки инвестиционной деятельности

ЕДИНИЦА  
ИЗМЕРЕНИЯ

Средний  
балл

*Короткое название:*

Наличие и качество регионального законодательства о механизмах защиты и поддержки инвесторов



**Тип показателя:**  
Опросный  
(экспертная оценка)



**Источник:**  
Экспертная  
выборка



**Взаимосвязь значения  
показателя с качеством  
инвестиционного климата:**  
Прямая

**Требования к данным:**

Эксперты, знакомые с региональным законодательством о механизмах защиты прав инвесторов и поддержки инвестиционной деятельности

**Формула:**

$$\frac{\sum_{i=1}^n (\sum_{j=1}^m (\text{Оценка по критерию})_j / m)_i}{n}$$

$i = 1 \dots n - \text{респонденты},$   
 $j = 1 \dots m - \text{критерии качества}$

**Пояснение**

**(границы процессов, наборы документов, критерии оценки удовлетворенности и качества):**

Оценка качества регионального законодательства о защите прав инвесторов и механизмах поддержки инвестиционной деятельности по защите прав предпринимателей при осуществлении государственного и муниципального контроля и механизмах поддержки инвестиционной деятельности

*Критерии качества нормативно-правовых актов (НПА):*

- 1) НПА устанавливают формализованный порядок обращения инвесторов за защитой и помощью;
- 2) В НПА установлены применяющиеся в регионе формы налоговой и финансовой поддержки;
- 3) В НПА установлены четкие критерии и процедуры для получения налоговой и финансовой поддержки;
- 4) Содержащиеся в законодательстве нормы защиты и поддержки работают

*Шкала оценки критериев:*

- 1 – очень плохо;
- 2 – скорее плохо;
- 3 – нейтрально;
- 4 – хорошо;
- 5 – отлично



ФАКТОР  
Б1

ЭФФЕКТИВНОСТЬ ИНСТИТУТОВ, ОБЕСПЕЧИВАЮЩИХ ЗАЩИЩЕННОСТЬ БИЗНЕСА

ПОКАЗАТЕЛЬ  
Б1.2

Эффективность института оценки регулирующего воздействия в субъекте Российской Федерации

ЕДИНИЦА  
ИЗМЕРЕНИЯ

Балл

Короткое название:  
ОРВ органов власти



Тип показателя:  
Статистический



Источник:  
Минэкономразвития  
России



Взаимосвязь значения  
показателя с качеством  
инвестиционного климата:  
Прямая

#### Требования к данным:

На основе Рейтинга регионов России по оценке регулирующего воздействия (ежегодное исследование Министерства экономического развития РФ, направленное на анализ и комплексную оценку регулирующего воздействия в субъектах РФ)

#### Формула:

{Блок А} + {Блок Б} + {Блок В} + {Блок Г}

Блок А – «Механизм проведения ОРВ»

Блок Б – «Методическое и организационное сопровождение»

Блок В – «ОРВ в органах местного самоуправления»

Блок Г – «Независимая оценка»

#### Пояснение

(границы процессов, наборы документов, критерии оценки удовлетворенности и качества):

Для формирования рейтинга используется система показателей, которая включает в себя следующие блоки:

- Блок А – «Механизм проведения ОРВ» (45 баллов);
- Блок Б – «Методическое и организационное сопровождение» (25 баллов);
- Блок В – «ОРВ в органах местного самоуправления» (10 баллов);
- Блок Г – «Независимая оценка» (20 баллов)

Каждый из блоков состоит из показателей с присвоенными им удельными весами — баллами, общей суммой 100 баллов.

Итоговый рейтинг размещается Министерством экономического развития Российской Федерации на портале [www.org.gov.ru](http://www.org.gov.ru) и одновременно направляется в субъекты Российской Федерации

ФАКТОР  
Б1

ЭФФЕКТИВНОСТЬ ИНСТИТУТОВ, ОБЕСПЕЧИВАЮЩИХ ЗАЩИЩЕННОСТЬ БИЗНЕСА

ПОКАЗАТЕЛЬ  
Б1.3

Оценка уровня развития механизма государственно-частного партнёрства (ГЧП) в субъекте Российской Федерации

ЕДИНИЦА  
ИЗМЕРЕНИЯ

Балл

Короткое название:

Оценка механизма государственно-частного партнёрства (ГЧП)



Тип показателя:  
Статистический



Источник:  
Минэкономразвития  
России



Взаимосвязь значения  
показателя с качеством  
инвестиционного климата:  
Прямая

**Требования к данным:**

На основе Рейтинга субъектов  
Российской Федерации  
по уровню развития ГЧП,  
ежегодно формируемого  
Минэкономразвития России  
(Приказ Минэкономразвития России  
от 27 декабря 2023 г. № 924)

**Формула:**

$$\text{УРГЧП}_i = \alpha_{\text{БД}} * \text{БД}_i + \alpha_{\text{БО}} * \text{БО}_i + \alpha_{\text{БС}} * \text{БС}_i,$$

где:

$\text{УРГЧП}_i$  – уровень развития ГЧП в  $i$ -м субъекте РФ;

$\text{БД}_i$  – балльная оценка фактора динамики реализации проектов ГЧП в  $i$ -м субъекте РФ за отчетный год;

$\text{БО}_i$  – балльная оценка фактора накопленного до отчетного года опыта реализации проектов ГЧП в  $i$ -м субъекте РФ;

$\text{БС}_i$  – балльная оценка фактора состояния нормативно-институциональной среды в  $i$ -м субъекте РФ;

$\alpha_{\text{БД}}$  – удельный вес балльной оценки фактора динамики реализации проектов ГЧП в  $i$ -м субъекте РФ за отчетный год, принимаемый равным 0,45;

$\alpha_{\text{БО}}$  – удельный вес балльной оценки фактора накопленного до отчетного года опыта реализации проектов ГЧП в  $i$ -м субъекте РФ за отчетный год, принимаемый равным 0,45;

$\alpha_{\text{БС}}$  – удельный вес балльной оценки фактора состояния нормативно-институциональной среды в  $i$ -м субъекте РФ за отчетный год, принимаемый равным 0,1;

$i$  – порядковый номер субъекта РФ, принимающий значение от 1 до 85

**Пояснение**

**(границы процессов, наборы документов, критерии оценки удовлетворенности и качества):**

Уровень развития ГЧП в субъекте Российской Федерации определяется в соответствии с методикой, утверждённой Минэкономразвития России, по итогам оценки трёх факторов:

- Динамика реализации проектов ГЧП в отчётном году;
- Накопленный опыт реализации проектов ГЧП в предшествующие годы;
- Состояние нормативно-институциональной среды

Базой для расчета значений первых двух факторов является планируемый объем инвестиций в проект, который корректируется на коэффициенты формы, срока и стадии реализации проекта. Источником данных являются сведения о проектах, внесённые в ГАС «Управление». Приоритет при расчёте значений первых двух факторов отдаётся регионам, реализующим длительные проекты в рамках концессионных соглашений и соглашений о ГЧП, МЧП с наибольшим объёмом законтрактованных инвестиций. Для расчёта значения третьего фактора используются показатели количества досрочно прекращённых соглашений по вине публичной стороны; доли соглашений, заключённых в рамках конкурсных процедур; длительности подписания соглашений, а также качественные оценки, представленные независимыми экспертными организациями.

ФАКТОР  
Б2

АДМИНИСТРАТИВНОЕ ДАВЛЕНИЕ НА БИЗНЕС

ПОКАЗАТЕЛЬ  
Б2.2

Среднее количество контрольно-надзорных мероприятий (проверок, административных расследований, допросов, опросов и других юридически значимых мер), проведенных в отношении одного юридического лица, индивидуального предпринимателя

ЕДИНИЦА  
ИЗМЕРЕНИЯ

Шт./год

*Короткое название:*

Среднее количество контрольно-надзорных мероприятий в год



**Тип показателя:**

Опросный

(опрос – числовые параметры)



**Источник:**

Общая  
выборка



**Взаимосвязь значения  
показателя с качеством  
инвестиционного климата:**

Обратная

**Требования к данным:**

Респонденты – юридические лица и индивидуальные предприниматели, официально зарегистрированные и осуществляющие свою деятельность на территории региона, отобранные методом случайной выборки

**Формула:**

$$\frac{\sum_{i=1}^n \left( \begin{array}{c} \text{Количество} \\ \text{контрольно – надзорных} \\ \text{мероприятий} \end{array} \right)_i}{n}$$

$i = 1 \dots n$  – респонденты

**Пояснение**

**(границы процессов, наборы документов, критерии оценки удовлетворенности и качества):**

Общее количество контрольно-надзорных мероприятий (проверок, административных расследований, допросов, опросов и других юридически значимых мер) в отношении респондента  $i$  – общее количество федеральных, региональных и муниципальных контрольно-надзорных мероприятий (проверок, административных расследований, допросов, опросов и других юридически значимых мер) в отношении одного респондента  $i$ , включая мероприятия, связанные с проверками контрагентов.

*Дополнительно для целей углубленного анализа собираются данные по уровню контроля (надзора) (федеральный, региональный, муниципальный), органам КНД, проводившим проверку, факту использования проверочных листов при проверках, фактам нарушения порядка проведения контрольно-надзорных мероприятий и методам административного давления (получение разрешительных документов, блокировка расчетных счетов и прочее)*

**ФАКТОР  
Б2**

**АДМИНИСТРАТИВНОЕ ДАВЛЕНИЕ НА БИЗНЕС**

Доля компаний, столкнувшихся со случаями коррупции со стороны органов власти или естественных монополий в течение последних 12 месяцев, от общего числа опрошенных при взаимодействии с:

- Правоохранительными органами;
- Иными контрольно-надзорными органами;
- Органами судебной власти;
- Органами законодательной власти;
- Естественными монополиями

**ЕДИНИЦА  
ИЗМЕРЕНИЯ**

%

*Короткое название:*

Доля компаний, столкнувшихся с давлением со стороны органов власти или естественных монополий



**Тип показателя:**

Опросный  
(опрос – проникновение  
тип данных – статистика,  
собранный в результате опроса)

**Требования к данным:**

Респонденты – юридические лица и индивидуальные предприниматели, официально зарегистрированные и осуществляющие свою деятельность на территории региона, отобранные методом случайной выборки



**Источник:**

Общая  
выборка



**Взаимосвязь значения  
показателя с качеством  
инвестиционного климата:**

Обратная

**Формула:**

$$\frac{\left\{ \begin{array}{l} \text{Количество компаний, столкнувшихся} \\ \text{со случаями коррупции со стороны} \\ \text{органов власти или естественных} \\ \text{монополий за последние 12 месяцев} \end{array} \right\}}{\left\{ \text{Количество опрошенных компаний} \right\}}$$

**Пояснение**

**(границы процессов, наборы документов, критерии оценки удовлетворенности и качества):**

Коррупция – злоупотребление служебным положением, дача взятки, получение взятки, злоупотребление полномочиями, коммерческий подкуп либо иное незаконное использование физическим лицом своего должностного положения вопреки законным интересам общества и государства в целях получения выгоды в виде денег, ценностей, иного имущества или услуг имущественного характера, иных имущественных прав для себя или для третьих лиц, либо незаконное предоставление такой выгоды указанному лицу другими физическими лицами, а также совершение указанных деяний от имени или в интересах юридического лица.

Количество компаний, столкнувшихся со случаями коррупции со стороны органов власти или естественных монополий в течение последних 12 месяцев – количество опрошенных компаний, которые за последние 12 месяцев сталкивались с проявлениями коррупции со стороны хотя бы одного из пяти упомянутых видов органов власти или естественных монополий.

*Дополнительно для целей углубленного анализа собирается информация об органах власти, оказывающих давление на бизнес в регионе*

ФАКТОР  
Б2

АДМИНИСТРАТИВНОЕ ДАВЛЕНИЕ НА БИЗНЕС

ПОКАЗАТЕЛЬ  
Б2.4

Удовлетворенность предпринимателей удобством и понятностью прохождения контрольно-надзорных мероприятий

ЕДИНИЦА  
ИЗМЕРЕНИЯ

Средний  
балл



**Тип показателя:**

Опросный

(опрос – удовлетворенность)



**Источник:**

Общая  
выборка



**Взаимосвязь значения показателя с качеством инвестиционного климата:**

Прямая

**Требования к данным:**

Респонденты – юридические лица и индивидуальные предприниматели, официально зарегистрированные и осуществляющие свою деятельность на территории региона, отобранные методом случайной выборки

**Формула:**

$$\frac{\sum_{i=1}^n (\sum_{j=1}^m (\text{Оценка по критерию})_j / m)_i}{n}$$

$i = 1 \dots n$  – респонденты,  
 $j = 1 \dots m$  – критерии качества

**Пояснение**

(границы процессов, наборы документов, критерии оценки удовлетворенности и качества):

*Критерии удовлетворенности:*

- 1) Возможность и качество реализации отправления документов через порталы надзорных органов;
- 2) Наличие требований для отправляемых электронных документов на порталах надзорных органов (с подробными пояснениями в формате видео);
- 3) Сроки рассмотрения документов и завершение последнего мероприятия КНД, их влияние на хозяйственную деятельность ЮЛ;
- 4) Возможность получения обратной связи от контрольно-надзорных органов;
- 5) Получение необходимой информации посредством телефонной связи (коммуникабельность инспектора);
- 6) Получение необходимой информации посредством электронной почты;
- 7) Достаточность и полнота размещения информации на официальных сайтах контрольных органов

*Дополнительно для целей углубленного анализа собираются данные по органам КНД, проводившим проверку*

*Шкала оценки критериев 1 и 2:*

- 0 – отсутствие либо технически некорректная работа раздела портала;
- 1 – наличие раздела портала, но несоответствие/неполное соответствие информации критерию по содержанию;
- 2 – наличие раздела портала и полное соответствие критерию по содержанию

*Шкала оценки критерия 3:*

- 0 – проверка сказалась на ведении хозяйственной деятельности;
- 1 – существенного влияния на ведение хозяйственной деятельности проверка не оказала;
- 2 – проверка не отразилась на деятельности организации

*Шкала оценки критериев 4 – 7:*

- 0 – абсолютно не согласен;
- 1 – частично согласен;
- 2 – полностью согласен

ФАКТОР  
Б2

АДМИНИСТРАТИВНОЕ ДАВЛЕНИЕ НА БИЗНЕС

ПОКАЗАТЕЛЬ  
Б2.5

Доля предупреждений от общего числа наказаний

ЕДИНИЦА  
ИЗМЕРЕНИЯ

%



**Тип показателя:**  
Статистический



**Источник:**  
Институт экономики роста  
им. П.А. Столыпина



**Взаимосвязь значения  
показателя с качеством  
инвестиционного климата:**  
Прямая

**Требования к данным:**

На основе Индекса «Административное давление – 2024» (ежегодное исследование, подготовленное Уполномоченным при Президенте Российской Федерации по защите прав предпринимателей совместно с Институтом экономики роста им. П.А. Столыпина, по корректировке правоприменительной практики и деятельности контрольных и надзорных органов на территории субъектов Российской Федерации)

**Формула:**

$$\frac{\left\{ \begin{array}{l} \text{Количество предупреждений, вынесенных} \\ \text{контролирующим органом в отношении} \\ \text{ЮЛ и ИП в регионе} \end{array} \right\}}{\left\{ \begin{array}{l} \text{Количество постановлений о назначении} \\ \text{административного наказания, вынесенных} \\ \text{контролирующим органом в отношении} \\ \text{ЮЛ и ИП по итогам контрольно – надзорных} \\ \text{мероприятий в регионе} \end{array} \right\}}$$

**Пояснение**

(границы процессов, наборы документов, критерии оценки удовлетворенности и качества):

Источники данных:

- Данные РУП (региональных уполномоченных) по итогам сбора данных контрольно-надзорных органов на региональном уровне;
- Данные контрольно-надзорных органов на федеральном уровне

ФАКТОР  
Б2

АДМИНИСТРАТИВНОЕ ДАВЛЕНИЕ НА БИЗНЕС

ПОКАЗАТЕЛЬ  
Б2.6

Доля организаций и ИП, подвергнутых контролю и надзору, от общего числа подконтрольных

ЕДИНИЦА  
ИЗМЕРЕНИЯ

%



**Тип показателя:**  
Статистический



**Источник:**  
Институт экономики роста  
им. П.А. Столыпина



**Взаимосвязь значения  
показателя с качеством  
инвестиционного климата:**  
Обратная

**Требования к данным:**

На основе Индекса «Административное давление – 2024» (ежегодное исследование, подготовленное Уполномоченным при Президенте Российской Федерации по защите прав предпринимателей совместно с Институтом экономики роста им. П.А. Столыпина, по корректировке правоприменительной практики и деятельности контрольных и надзорных органов на территории субъектов Российской Федерации)

**Формула:**

$$\frac{\left\{ \begin{array}{l} \text{Количество ЮЛ и ИП, в отношении которых} \\ \text{проводились контрольно – надзорные} \\ \text{мероприятия} \end{array} \right\}}{\left\{ \begin{array}{l} \text{Количество ЮЛ и ИП,} \\ \text{осуществляющих деятельность на территории} \\ \text{субъекта РФ, деятельность которых подлежит} \\ \text{государственному контролю (надзору)} \\ \text{со стороны контролирующего органа} \end{array} \right\}}$$

**Пояснение**

(границы процессов, наборы документов, критерии оценки удовлетворенности и качества):

Источники данных:

- Данные РУП (региональных уполномоченных) по итогам сбора данных контрольно-надзорных органов на региональном уровне;
- Данные контрольно-надзорных органов на федеральном уровне

**ФАКТОР  
Б2**

**АДМИНИСТРАТИВНОЕ ДАВЛЕНИЕ НА БИЗНЕС**

**ПОКАЗАТЕЛЬ  
Б2.7**

Доля профилактических мероприятий в общем количестве контрольно-надзорных и профилактических мероприятий

**ЕДИНИЦА  
ИЗМЕРЕНИЯ**

%



**Тип показателя:**  
Статистический



**Источник:**  
Институт экономики роста  
им. П.А. Столыпина



**Взаимосвязь значения  
показателя с качеством  
инвестиционного климата:**  
Прямая

**Требования к данным:**

На основе Индекса «Административное давление – 2024» (ежегодное исследование, подготовленное Уполномоченным при Президенте Российской Федерации по защите прав предпринимателей совместно с Институтом экономики роста им. П.А. Столыпина, по корректировке правоприменительной практики и деятельности контрольных и надзорных органов на территории субъектов Российской Федерации)

**Формула:**

$$\frac{\left\{ \begin{array}{l} \text{Общее количество профилактических} \\ \text{мероприятий (учитываются только} \\ \text{предостережения, профилактические визиты)} \end{array} \right\}}{\left\{ \begin{array}{l} \text{Общее количество контрольно – надзорных} \\ \text{и профилактических мероприятий} \end{array} \right\}}$$

**Пояснение**

(границы процессов, наборы документов, критерии оценки удовлетворенности и качества):

Источники данных:

- ЕРКНМ;
- Данные Генеральной прокуратуры Российской Федерации;
- Данные РУП (региональных уполномоченных) по итогам сбора данных контрольно-надзорных органов на региональном уровне;
- Данные контрольно-надзорных органов на федеральном уровне



**ФАКТОР  
БЗ**

**ЭФФЕКТИВНОСТЬ РАБОТЫ ОРГАНИЗАЦИОННЫХ МЕХАНИЗМОВ ПОДДЕРЖКИ БИЗНЕСА**

**ПОКАЗАТЕЛЬ  
БЗ.1**

**Эффективность работы Совета по вопросам развития инвестиционного климата (или аналогичного органа) в субъекте Российской Федерации**

**ЕДИНИЦА  
ИЗМЕРЕНИЯ**

**Средний  
балл**

*Короткое название:*

Региональный Совет по улучшению инвестиционного климата



**Тип показателя:**

Опросный

(опрос – удовлетворенность)



**Источник:**

Специальная  
выборка



**Взаимосвязь значения  
показателя с качеством  
инвестиционного климата:**

Прямая

**Требования к данным:**

Респонденты – члены Совета по вопросам развития инвестиционного климата региона из числа представителей предпринимательского сообщества

**Формула:**

$$\frac{\sum_{i=1}^n (\sum_{j=1}^m (\text{Оценка по критерию})_j / m)_i}{n}$$

$i = 1 \dots n$  – респонденты,  
 $j = 1 \dots m$  – критерии качества

**Пояснение**

**(границы процессов, наборы документов, критерии оценки удовлетворенности и качества):**

*Критерии эффективности:*

- 1) Публичность и открытость заседаний Совета;
- 2) Наличие у предпринимателей возможности выдвижения собственных инициатив по улучшению инвестиционного климата;
- 3) Рассмотрение Советом инициатив, выдвинутых предпринимателями

*Шкала оценки критериев:*

- 1 – очень плохо;
- 2 – скорее плохо;
- 3 – нейтрально;
- 4 – хорошо;
- 5 – отлично

ФАКТОР  
БЗ

ЭФФЕКТИВНОСТЬ РАБОТЫ ОРГАНИЗАЦИОННЫХ МЕХАНИЗМОВ ПОДДЕРЖКИ БИЗНЕСА

 ПОКАЗАТЕЛЬ  
БЗ.2

Эффективность обратной связи и работы канала (каналов) прямой связи инвесторов и руководства субъекта Российской Федерации

 ЕДИНИЦА  
ИЗМЕРЕНИЯ

 Средний  
балл

Короткое название:

Каналы прямой связи инвестора с руководством субъекта


 Тип показателя:  
Опросный

 Источник:  
Экспертная  
оценка

 Взаимосвязь значения  
показателя с качеством  
инвестиционного климата:  
Прямая

**Требования к данным:**

Эксперты – представители делового сообщества, обладающие информацией о работе канала обратной связи, и эксперты Минэкономразвития России

**Формула:**

$$\left( \frac{\sum_{i=1}^n (\sum_{j=1}^m (\text{Оценка по критерию})_j / m)_i}{n_1} + \frac{\sum_{i=1}^n (\sum_{j=1}^m (\text{Оценка по критерию})_j / m)_i}{n_2} \right) / 2$$

$i = 1...n_1$  – представители делового сообщества, обладающие информацией о работе канала обратной связи;

$i = 1...n_2$  – эксперты Минэкономразвития России;

$j = 1...m$  – критерии удовлетворенности

**Пояснение**

(границы процессов, наборы документов, критерии оценки удовлетворенности и качества):

**Критерии эффективности:**

- 1) Общедоступность механизма обратной и прямой связи;
- 2) Удобство механизма обратной и прямой связи;
- 3) Оперативность реагирования руководства субъекта на замечания/предложения в формате поручений ответственным должностным лицам;
- 4) Итоговая степень решения вопроса;
- 5) Удовлетворенность результатом общения

**Шкала оценки критериев:**

- 1 – очень плохо;
- 2 – скорее плохо;
- 3 – нейтрально;
- 4 – хорошо;
- 5 – отлично

ФАКТОР  
Б4

КАЧЕСТВО ИНФОРМАЦИОННОЙ ПОДДЕРЖКИ ИНВЕСТОРОВ И БИЗНЕСА

 ПОКАЗАТЕЛЬ  
Б4.1

Качество специализированного интернет-портала об инвестиционной деятельности в субъекте Российской Федерации

 ЕДИНИЦА  
ИЗМЕРЕНИЯ

 Средний  
балл

*Короткое название:*

Интернет-портал об инвестиционной деятельности


**Тип показателя:**  
Опросный

**Источник:**  
Экспертная  
выборка

**Взаимосвязь значения  
показателя с качеством  
инвестиционного климата:**  
Прямая

**Требования к данным:**

Единая федеральная экспертная группа Деловых объединений и Национальной Ассоциации агентств инвестиций и развития

**Формула:**

$$\frac{\sum_{i=1}^n (\sum_{j=1}^m (\text{Оценка по критерию})_j / m)_i}{n}$$

$i = 1 \dots n$  – респонденты,  
 $j = 1 \dots m$  – критерии качества

**Пояснение**
**(границы процессов, наборы документов, критерии оценки удовлетворенности и качества):**
*Критерии качества:*

- 1) Наличие инвестиционного раздела из стратегии социально-экономического развития субъекта РФ (актуального на дату проведения оценки);
- 2) Наличие регламента взаимодействия инвесторов с должностными лицами органов исполнительной власти субъекта РФ, местного самоуправления, институтов развития и других организаций в режиме "одного окна", в т. ч. актуальность, наличие схемы взаимодействия и сроков выполнения действий на каждом этапе;
- 3) Описание мер поддержки инвестиций и инвестиционных проектов с указанием размера финансирования (для финансовых мер);
- 4) Наличие линии прямых обращений и линии обращений для получения мер поддержки инвесторов и инвестиционных проектов, в т.ч. описания последовательности действий (пошаговая инструкция или инфографика);
- 5) Наличие актуальной информации о планируемых и реализуемых на территории соответствующего региона инвестиционных проектах (по состоянию на конец предыдущего года);
- 6) Соответствие представленной на Интернет-портале информации на русском и английском языках, других языках при использовании;
- 7) Удобство пользования интернет-порталом, в том числе с использованием смартфонов, мобильных телефонов, планшетов;
- 8) Актуальность новостного раздела инвестиционного портала;
- 9) Возможность электронного формата взаимодействия с инвесторами (в т.ч. наличие личного кабинета инвестора, электронных сервисов для инвесторов и т.д.)

*Шкала оценки критериев:*

- 0 – отсутствие либо технически некорректная работа раздела портала;
- 1 – наличие раздела портала, но несоответствие/неполное соответствие информации критерию по содержанию;
- 2 – наличие раздела портала и полное соответствие критерию по содержанию

**ФАКТОР  
Б5**

**ЭФФЕКТИВНОСТЬ ИНСТИТУТОВ ПОДДЕРЖКИ ЭКСПОРТНОЙ ДЕЯТЕЛЬНОСТИ**

**ПОКАЗАТЕЛЬ  
Б5.1**

**Оценка эффективности институтов поддержки экспорта в субъекте Российской Федерации**

**ЕДИНИЦА  
ИЗМЕРЕНИЯ**

**Средний  
балл**



**Тип показателя:**

Опросный

(опрос – удовлетворенность)



**Источник:**

Специальная  
выборка



**Взаимосвязь значения  
показателя с качеством  
инвестиционного климата:**

Прямая

**Требования к данным:**

Респонденты – юридические лица и индивидуальные предприниматели, официально зарегистрированные и осуществляющие свою деятельность на территории региона, ведущие экспортную деятельность

**Формула:**

$$\frac{\sum_{i=1}^n (\sum_{j=1}^m (\text{Оценка по критерию})_j / m)_i}{n}$$

$i = 1 \dots n$  – респонденты,  
 $j = 1 \dots m$  – критерии качества

**Пояснение**

**(границы процессов, наборы документов, критерии оценки удовлетворенности и качества):**

*Критерии эффективности:*

- 1) Информационная и консультационная поддержка по вопросам экспортной деятельности;
- 2) Организация деловых миссий в рамках визитов руководства субъекта Российской Федерации за рубеж;
- 3) Оказание поддержки в поиске иностранных партнеров;
- 4) Обеспечение справочной информацией о зарубежных рынках сбыта, а также о проводимых за рубежом деловых мероприятиях;
- 5) Содействие в приведении продукции в соответствие с требованиями зарубежного законодательства, сертификация продукции, защита интеллектуальной собственности;
- 6) Популяризация экспортной деятельности среди предпринимателей;
- 7) Помощь в развитии экспортной деятельности через каналы электронной торговли;
- 8) Обеспечение доступа предпринимателям к государственным мерам поддержки;
- 9) Обеспечение доступа к государственным мерам поддержки экспорта через региональный Центр поддержки экспорта;
- 10) Удовлетворенность качеством работы регионального Центра поддержки экспорта;
- 11) Готовность порекомендовать услуги Центра поддержки экспорта другим предпринимателям;
- 12) Информированность о региональном Центре поддержки экспорта

*Шкала оценки критериев:*

- 1 – очень плохо;
- 2 – скорее плохо;
- 3 – нейтрально;
- 4 – хорошо;
- 5 – отлично

**ФАКТОР  
Б5**

**ЭФФЕКТИВНОСТЬ ИНСТИТУТОВ ПОДДЕРЖКИ ЭКСПОРТНОЙ ДЕЯТЕЛЬНОСТИ**

**ПОКАЗАТЕЛЬ  
Б5.2**

**Доля несырьевого неэнергетического экспорта субъектов МСП в общем объеме выручки субъектов МСП в субъекте Российской Федерации**

**ЕДИНИЦА  
ИЗМЕРЕНИЯ**

%



**Тип показателя:**  
Статистический



**Источник:**  
ФТС России  
Росстат



**Взаимосвязь значения показателя с качеством инвестиционного климата:**  
Прямая

**Требования к данным:**  
Последние имеющиеся данные

**Формула:**

$$\frac{\left\{ \begin{array}{l} \text{Объем регионального несырьевого} \\ \text{неэнергетического экспорта МСП} \end{array} \right\}}{\left\{ \begin{array}{l} \text{Выручка микро, малых, средних} \\ \text{предприятий + выручка ИП} \end{array} \right\}}$$

**Пояснение**

**(границы процессов, наборы документов, критерии оценки удовлетворенности и качества):**

**Числитель (данные ФТС России):**

Объем экспорта субъектов МСП, включая индивидуальных предпринимателей, в субъекте Российской Федерации за последние 12 месяцев.

**Знаменатель (данные Росстат):**

Общий объем выручки субъектов МСП в субъекте Российской Федерации за последние 12 месяцев, осуществляющих производство и оптовую продажу товаров с одним из следующих основных кодов ОКВЭД-2:

- 01 Растениеводство и животноводство, охота и предоставление соответствующих услуг в этих областях;
- 02 Лесоводство и лесозаготовки;
- 03 Рыболовство и рыбоводство;
- 10 Производство пищевых продуктов;
- 11 Производство напитков;
- 12 Производство табачных изделий;
- 13 Производство текстильных изделий;
- 14 Производство одежды;
- 15 Производство кожи и изделий из кожи;
- 16 Обработка древесины и производство изделий из дерева и пробки, кроме мебели, производство изделий из соломки и материалов для плетения;
- 17 Производство бумаги и бумажных изделий;
- 18 Деятельность полиграфическая и копирование носителей информации;
- 19 Производство кокса и нефтепродуктов;
- 20 Производство химических веществ и химических продуктов;
- 21 Производство лекарственных средств и материалов, применяемых в медицинских целях;
- 22 Производство резиновых и пластмассовых изделий;

- 23 Производство прочей неметаллической минеральной продукции;
- 24 Производство металлургическое;
- 25 Производство готовых металлических изделий, кроме машин и оборудования;
- 26 Производство компьютеров, электронных и оптических изделий;
- 27 Производство электрического оборудования;
- 28 Производство машин и оборудования, не включенных в другие группировки;
- 29 Производство автотранспортных средств, прицепов и полуприцепов;
- 30 Производство прочих транспортных средств и оборудования;
- 31 Производство мебели;
- 32 Производство прочих готовых изделий;
- 45 Торговля оптовая и розничная автотранспортными средствами и мотоциклами и их ремонт;
- 46 Торговля оптовая, кроме оптовой торговли автотранспортными средствами и мотоциклами;
- 58 Деятельность издательская;
- 59 Производство кинофильмов, видеофильмов и телевизионных программ, издание звукозаписей и нот

**ФАКТОР  
Б5**

**ЭФФЕКТИВНОСТЬ ИНСТИТУТОВ ПОДДЕРЖКИ ЭКСПОРТНОЙ ДЕЯТЕЛЬНОСТИ**

**ПОКАЗАТЕЛЬ  
Б5.3**

**Доля субъектов МСП, осуществляющих экспортную деятельность, в общей численности субъектов МСП в субъекте Российской Федерации**

**ЕДИНИЦА  
ИЗМЕРЕНИЯ**

%



**Тип показателя:**  
Статистический



**Источник:**  
ФТС России  
ФНС России



**Взаимосвязь значения показателя с качеством инвестиционного климата:**  
Прямая

**Требования к данным:**  
Последние имеющиеся данные

**Формула:**

$$\frac{\left\{ \begin{array}{l} \text{Количество субъектов МСП,} \\ \text{осуществляющих экспортную деятельность} \end{array} \right\}}{\left\{ \begin{array}{l} \text{Количество субъектов МСП} \\ \text{в субъекте РФ} \end{array} \right\}}$$

**Пояснение**

**(границы процессов, наборы документов, критерии оценки удовлетворенности и качества):**

*Числитель (данные ФТС России):*

- Количество субъектов МСП, осуществляющих экспортную деятельность в субъекте Российской Федерации

*Знаменатель (данные ФНС России):*

- Количество субъектов МСП в субъекте Российской Федерации

ФАКТОР  
Б5

ЭФФЕКТИВНОСТЬ ИНСТИТУТОВ ПОДДЕРЖКИ ЭКСПОРТНОЙ ДЕЯТЕЛЬНОСТИ

ПОКАЗАТЕЛЬ  
Б5.4

Оценка региональных Центров поддержки экспорта

ЕДИНИЦА  
ИЗМЕРЕНИЯ

Балл



Тип показателя:  
Статистический



Источник:  
Российский  
экспортный центр



Взаимосвязь значения  
показателя с качеством  
инвестиционного климата:  
Прямая

#### Требования к данным:

На основе проводимого акционерным обществом «Российский экспортный центр» мониторинга соблюдения центрами поддержки экспорта требований к центрам поддержки экспорта и анализа результатов деятельности центров поддержки экспорта

#### Формула:

$$RP_{ЦПЭif} = RP_{ЦПЭim} * K_{ci} * K_{ni} * K_{freci}$$

$RP_{ЦПЭif}$  – итоговое место в рейтинге результативности ЦПЭ;

$RP_{ЦПЭim}$  – промежуточное место в рейтинге результативности ЦПЭ;

$K_{ci}$  – коэффициент, характеризующий страновую диверсификацию i-го субъекта РФ;

$K_{ni}$  – коэффициент, характеризующий уровень вовлечения субъектов малого и среднего предпринимательства в экспортную деятельность в i-м субъекте РФ;

$K_{freci}$  – коэффициент, характеризующий обеспеченность доступа субъектов малого и среднего предпринимательства к финансовым услугам РЭЦ и его дочерних организаций

#### Пояснение

(границы процессов, наборы документов, критерии оценки удовлетворенности и качества):

Промежуточное место в рейтинге результативности ЦПЭ  $RP_{ЦПЭim}$  формируется путем ранжирования значения коэффициента результативности деятельности i-го ЦПЭ субъекта Российской Федерации ( $K_{ri}$ ), который определяется по формуле:

$$\left( \frac{N_{smefi} * 100}{N_{smepi}} + \frac{N_{efi} * 100}{N_{epi}} + \frac{V_{fi} * 100}{V_{pi}} \right) / 3,$$

где:

$N_{smefi}$  – фактическое количество субъектов малого и среднего предпринимательства, получивших услуги i-го ЦПЭ субъекта Российской Федерации;

$N_{smepi}$  – плановое количество субъектов малого и среднего предпринимательства, получивших услуги i-го ЦПЭ субъекта Российской Федерации;

$N_{efi}$  – фактическое количество субъектов малого и среднего предпринимательства, заключивших экспортные контракты при содействии i-го ЦПЭ субъекта Российской Федерации;

$N_{epi}$  – плановое количество субъектов малого и среднего предпринимательства, заключивших экспортные контракты при содействии i-го ЦПЭ субъекта Российской Федерации;

$V_{fi}$  – фактический объем поддержанного экспорта субъектов малого и среднего предпринимательства i-го ЦПЭ субъекта Российской Федерации;

$V_{pi}$  – плановый объем поддержанного экспорта субъектов малого и среднего предпринимательства i-го ЦПЭ субъекта Российской Федерации

ФАКТОР  
Б6

 ЭФФЕКТИВНОСТЬ ВНЕДРЕНИЯ ЭЛЕМЕНТОВ РЕГИОНАЛЬНОГО ИНВЕСТИЦИОННОГО  
СТАНДАРТА

 ПОКАЗАТЕЛЬ  
Б6.1

 Соблюдение субъектом Российской Федерации положений региональной  
Инвестиционной декларации

 ЕДИНИЦА  
ИЗМЕРЕНИЯ

 Средний  
балл

Короткое название:

Региональная инвестиционная декларация



Тип показателя:

Опросный

(опрос – удовлетворенность)



Источник:

 Специальная и экспертная  
выборки

 Взаимосвязь значения  
показателя с качеством  
инвестиционного климата:  
Прямая

Требования к данным:

Формирование путем опроса 2 групп респондентов:

 • **Специальная выборка:**

 Инвесторы – предприниматели,  
реализующие/реализовавшие инвестиционные проекты  
на территории субъекта РФ стоимостью  
от 50 млн. руб. в течение последних 12 месяцев;

 • **Экспертная выборка:**

Представители региональных инвестиционных групп

Формула:

$$\left( \frac{\sum_{i=1}^n (\sum_{j=1}^m (\text{Оценка по критерию})_j / m)_i}{n_1} + \frac{\sum_{i=1}^n (\sum_{j=1}^m (\text{Оценка по критерию})_j / m)_i}{n_2} \right) / 2$$

 $i = 1 \dots n_1$  – инвесторы;

 $i = 1 \dots n_2$  – эксперты;

 $j = 1 \dots m$  – критерии удовлетворенности

Пояснение

(границы процессов, наборы документов, критерии оценки удовлетворенности и качества):

Критерии оценки:

- 1) Соблюдение региональными органами власти обязательств, зафиксированных в Инвестиционной декларации;
- 2) Улучшение инвестиционного климата, включая ускорение процедур, при реализации инвестиционного проекта;
- 3) Оказание региональными органами власти поддержки по приоритетным отраслям, закрепленным в Инвестиционной декларации;
- 4) Соблюдение региональными органами власти гарантий защиты от неблагоприятных изменений условий реализации инвестиционных проектов в течение всего срока их реализации;
- 5) Положительный эффект от решений, принятых инвестиционной командой региона, на дальнейшую реализацию инвестиционного проекта;
- 6) Высокий уровень осведомленности о составе инвестиционной команды региона и распределении их полномочий в рамках содействия при реализации инвестиционных проектов;
- 7) Высокий уровень компетенций инвестиционной команды региона;
- 8) Полное соблюдение региональными органами власти соответствующих положений Инвестиционной декларации:
  - Подключение к инфраструктуре (электроснабжение, газоснабжение, водоснабжение и т.д.);
  - Урегулирование споров с представителями власти/ресурсными организациями/организациями естественных монополий в досудебном порядке на Инвестиционном комитете;
  - Получение мер государственной поддержки;
  - Взаимодействие с Агентством инвестиционного развития, работающего в формате «одно окно» для инвестора

Шкала оценки критериев 1-4, 8:

- 1 – абсолютно не согласен;
- 2 – скорее не согласен;
- 3 – нейтрально;
- 4 – скорее согласен;
- 5 – полностью согласен

Шкала оценки критериев 5-7:

- 1 – абсолютно не согласен;
- 3 – нейтрально;
- 5 – полностью согласен



ФАКТОР  
Б6

ЭФФЕКТИВНОСТЬ ВНЕДРЕНИЯ ЭЛЕМЕНТОВ РЕГИОНАЛЬНОГО ИНВЕСТИЦИОННОГО  
СТАНДАРТА

ПОКАЗАТЕЛЬ  
Б6.2

Качество реализации Инвестиционной карты субъекта  
Российской Федерации

ЕДИНИЦА  
ИЗМЕРЕНИЯ

Средний  
балл

Короткое название:  
Инвестиционная карта



Тип показателя:

Опросный  
(опрос – удовлетворенность)



Источник:

Специальная и экспертная  
выборки



Взаимосвязь значения  
показателя с качеством  
инвестиционного климата:  
Прямая

Требования к данным:

Формирование путем опроса 2 групп респондентов:

• **Специальная выборка:**

Инвесторы – предприниматели,  
реализующие/реализовавшие инвестиционные проекты  
на территории субъекта РФ стоимостью  
от 50 млн. руб. в течение последних 12 месяцев;

• **Экспертная выборка:**

Представители региональных инвестиционных групп

Формула:

$$\left( \frac{\sum_{i=1}^n (\sum_{j=1}^m (\text{Оценка по критерию})_j / m)_i}{n_1} + \frac{\sum_{i=1}^n (\sum_{j=1}^m (\text{Оценка по критерию})_j / m)_i}{n_2} \right) / 2$$

$i = 1...n_1$  – инвесторы;  $i = 1...n_2$  – эксперты;  
 $j = 1...m$  – критерии удовлетворенности

Пояснение

(границы процессов, наборы документов, критерии оценки удовлетворенности и качества):

Критерии качества:

- 1) Легкость поиска и доступа к Инвестиционной карте;
- 2) Понятность и удобство Инвестиционной карты как источника информации, необходимой для реализуемых или планируемых к реализации инвестиционных проектов;
- 3) Достоверность опубликованных на Инвестиционной карте сведений;
- 4) Полезность Инвестиционной карты в процессе запуска и подготовки инвестиционного проекта к реализации на территории субъекта

Шкала оценки критериев 1-4:

- 1 – абсолютно не согласен;
- 2 – скорее не согласен;
- 3 – нейтрально;
- 4 – скорее согласен;
- 5 – полностью согласен

Шкала оценки критерия 5:

- 1 – абсолютно не согласен;
- 3 – нейтрально;
- 5 – полностью согласен

Для дополнительной аналитики также задается вопрос: «Информация, размещенная на Инвестиционной карте, актуальна и полезна в процессе реализации инвестиционного проекта?» (1 – абсолютно не согласен, 3 – нейтрально, 5 – абсолютно согласен)

Дополнительно членами единой федеральной экспертной группы Деловых объединений и Национальной Ассоциации агентств инвестиций и развития проводится оценка наличия и качества реализации следующих разделов (слоев) Инвестиционной карты:

- 1) Сети водоснабжения;
- 2) Сети водоотведения;
- 3) Сети газоснабжения;
- 4) Сети электроснабжения;
- 5) Сети теплоснабжения;
- 6) Сотовая связь;
- 7) Транспортная инфраструктура федерального, регионального и местного значения;
- 8) Доступные инвестиционные площадки;
- 9) Действующие тарифы, в том числе на вывоз ТКО;
- 10) Доступные полезные ископаемые;
- 11) Доступные меры поддержки

Шкала оценки критериев:

- 0 – отсутствие либо технически некорректная работа раздела карты;
- 1 – наличие раздела карты, но несоответствие/неполное соответствие информации критерию по содержанию;
- 2 – наличие раздела карты и полное соответствие критерию по содержанию

ФАКТОР  
Б6

 ЭФФЕКТИВНОСТЬ ВНЕДРЕНИЯ ЭЛЕМЕНТОВ РЕГИОНАЛЬНОГО ИНВЕСТИЦИОННОГО  
СТАНДАРТА

 ПОКАЗАТЕЛЬ  
Б6.3

 Эффективность работы Инвестиционного комитета субъекта  
Российской Федерации

 ЕДИНИЦА  
ИЗМЕРЕНИЯ

 Средний  
балл

 Короткое название:  
Инвестиционный комитет


Тип показателя:

 Опросный  
(опрос – удовлетворенность)


Источник:

 Специальная и экспертная  
выборки

 Взаимосвязь значения  
показателя с качеством  
инвестиционного климата:  
Прямая

Требования к данным:

Формирование путем опроса 2 групп респондентов:

 • **Специальная выборка:**

Респонденты – ЮЛ и ИП, официально зарегистрированные и осуществляющие свою деятельность на территории региона, получавшие услуги Инвестиционного комитета;

 • **Экспертная выборка:**

Представители региональных инвестиционных групп

Формула:

$$\left( \frac{\sum_{i=1}^n (\sum_{j=1}^m (\text{Оценка по критерию})_j / m)_i}{n_1} + \frac{\sum_{i=1}^n (\sum_{j=1}^m (\text{Оценка по критерию})_j / m)_i}{n_2} \right) / 2$$

$i = 1...n_1$  – ЮЛ и ИП, официально зарегистрированные и осуществляющие свою деятельность на территории региона, получавшие услуги Инвестиционного комитета;

$i = 1...n_2$  – предприниматели, являющиеся членами региональных деловых объединений;

$j = 1...m$  – критерии удовлетворенности

Пояснение

(границы процессов, наборы документов, критерии оценки удовлетворенности и качества):

Критерии эффективности:

- 1) Понимание сферы компетенций Инвестиционного комитета;
- 2) Полное решение проблемы в досудебном порядке после обращения в Инвестиционный комитет;
- 3) Полнота реализации решения Инвестиционного комитета всеми ответственными сторонами и помощь инвестору в реализации инвестиционного проекта;
- 4) Удовлетворенность сроками рассмотрения обращения в Инвестиционный комитет

Шкала оценки критериев:

- 1 – абсолютно не понимаю / не согласен;
- 2 – скорее не понимаю / не согласен;
- 3 – нейтрально;
- 4 – скорее понимаю / согласен;
- 5 – полностью понимаю / согласен

Для дополнительной аналитики респондентам также задается вопрос о направлениях взаимодействия с органами власти (получение мер государственной поддержки, открытие и ведение бизнеса, земля и недвижимость для бизнеса, лицензии и разрешения для бизнеса, подключение объектов капитального строительства к инженерной инфраструктуре, соблюдение и исполнение обязательств региона перед бизнесом), а также о возможном обращении в суд после заседания Инвестиционного комитета

ФАКТОР  
Б6

 ЭФФЕКТИВНОСТЬ ВНЕДРЕНИЯ ЭЛЕМЕНТОВ РЕГИОНАЛЬНОГО ИНВЕСТИЦИОННОГО  
СТАНДАРТА

 ПОКАЗАТЕЛЬ  
Б6.4

 Эффективность работы специализированной организации (Агентства  
развития) по привлечению инвестиций и работе с инвесторами  
в субъекте Российской Федерации

 ЕДИНИЦА  
ИЗМЕРЕНИЯ

 Средний  
балл

Короткое название:

 Спецорганизация (Агентство развития) по привлечению инвестиций и работе  
с инвесторами

 Тип показателя:  
Опросный

 Источник:  
Специальная и экспертная  
выборки

 Взаимосвязь значения  
показателя с качеством  
инвестиционного климата:  
Прямая

Требования к данным:

Формирование путем опроса 2 групп респондентов:

 • **Специальная выборка:**

 ЮЛ и ИП, официально зарегистрированные и  
осуществляющие свою деятельность на территории  
региона, получавшие услуги спецорганизации  
(Агентства развития) в течение последних 12 месяцев;

 • **Экспертная выборка:**

Представители региональных деловых объединений

Формула:

$$\left( \frac{\sum_{i=1}^n (\sum_{j=1}^m (\text{Оценка по критерию})_j / m)_i}{n_1} + \frac{\sum_{i=1}^n (\sum_{j=1}^m (\text{Оценка по критерию})_j / m)_i}{n_2} \right) / 2$$

*i = 1...n<sub>1</sub> – ЮЛ и ИП, официально зарегистрированные и  
осуществляющие свою деятельность на территории региона,  
получавшие услуги спецорганизации (Агентства развития);*
*i = 1...n<sub>2</sub> – эксперты, являющиеся членами региональных  
деловых объединений;*
*j = 1...m – критерии удовлетворенности*

Пояснение

(границы процессов, наборы документов, критерии оценки удовлетворенности и качества):

Критерии эффективности:

- 1) Соблюдение спецорганизацией (Агентством развития) принципа «одного окна» в рамках содействия реализации инвестиционного проекта;
- 2) Оперативность и удобство процесса взаимодействия со спецорганизацией (Агентством развития), в том числе онлайн;
- 3) Наличие закрепленного ответственного лица (персональный менеджер), которое сопровождает инвестиционный проект на протяжении всего периода взаимодействия со спецорганизацией (Агентством развития);
- 4) Оказание помощи во взаимодействии инвесторов с финансовыми организациями;
- 5) Подбор площадок для реализации инвестиционного проекта;
- 6) Получение доступа к инфраструктуре (подключение к сетям электроснабжения, водоснабжения, водоотведения и т.д.) и оказание помощи во взаимодействии с ресурсоснабжающими организациями;
- 7) Оказание помощи во взаимодействии с органами местного самоуправления;
- 8) Оказание помощи во взаимодействии с региональными органами власти;
- 9) Оперативность оказания услуг при содействии в реализации инвестиционного проекта

Шкала оценки критериев:

- 1 – очень плохо;
- 2 – скорее плохо;
- 3 – нейтрально;
- 4 – хорошо;
- 5 – отлично

ФАКТОР  
Б7

СИЛОВОЕ ДАВЛЕНИЕ НА БИЗНЕС

ПОКАЗАТЕЛЬ  
Б7.1

Оценка обеспечения безопасности ведения бизнеса в части правоохранительной системы

ЕДИНИЦА  
ИЗМЕРЕНИЯ

Средний  
балл



**Тип показателя:**

Опросный  
(опрос – удовлетворенность)



**Источник:**

Общая  
выборка



**Взаимосвязь значения  
показателя с качеством  
инвестиционного климата:**

Прямая

**Требования к данным:**

Респонденты – юридические лица и индивидуальные предприниматели, официально зарегистрированные и осуществляющие свою деятельность на территории региона, отобранные методом случайной выборки

**Формула:**

$$\frac{\sum_{i=1}^n (\sum_{j=1}^m (\text{Оценка по критерию})_j / m)_i}{n}$$

$i = 1 \dots n$  – респонденты,  
 $j = 1 \dots m$  – критерии качества

**Пояснение**

(границы процессов, наборы документов, критерии оценки удовлетворенности и качества):

*Критерии удовлетворенности:*

- 1) Обеспечение защиты предпринимателей от необоснованного уголовного преследования;
- 2) Отсутствие волокиты и бездействия правоохранительных органов в отношении заявлений предпринимателей о преступлениях;
- 3) Ситуация, связанная с защитой предпринимателей от необоснованного уголовного преследования, за последний год улучшилась

*Шкала оценки критериев:*

- 1 – полностью не согласен;
- 2 – не согласен;
- 3 – нейтрально;
- 4 – согласен;
- 5 – полностью согласен

**ФАКТОР  
Б7**

**СИЛОВОЕ ДАВЛЕНИЕ НА БИЗНЕС**

**ПОКАЗАТЕЛЬ  
Б7.2**

Доля предпринимателей, сталкивавшихся с необоснованным силовым давлением со стороны правоохранительных органов (от общего числа опрошенных)

**ЕДИНИЦА  
ИЗМЕРЕНИЯ**

%



**Тип показателя:**

Опросный  
(тип данных – статистика,  
собранный в результате опроса)



**Источник:**

Общая  
выборка



**Взаимосвязь значения  
показателя с качеством  
инвестиционного климата:**

Обратная

**Требования к данным:**

Респонденты – юридические лица и индивидуальные предприниматели, официально зарегистрированные и осуществляющие свою деятельность на территории региона, отобранные методом случайной выборки

**Формула:**

$$\frac{\left\{ \begin{array}{l} \text{Количество респондентов, заявивших} \\ \text{об оказанном на них давлении со стороны} \\ \text{правоохранительных органов} \end{array} \right\}}{\left\{ \begin{array}{l} \text{Общее количество опрошенных} \\ \text{респондентов по данному показателю} \\ \text{в субъекте РФ} \end{array} \right\}}$$

**Пояснение**

**(границы процессов, наборы документов, критерии оценки удовлетворенности и качества):**

Количество компаний, столкнувшихся с необоснованным силовым давлением со стороны правоохранительных органов – количество опрошенных компаний, которые за последние 12 месяцев сталкивались с проявлениями давления хотя бы от одного ведомства.

*В целях дополнительного анализа при положительном ответе респонденту задается уточняющий вопрос со стороны каких органов власти было оказано давление на бизнес:*

- *МВД России*
- *ФСБ России*
- *Следственный комитет*
- *Органы прокуратуры*
- *ФТС России*
- *Другое*

**Направление В –  
«ИНФРАСТРУКТУРА И РЕСУРСЫ»**



## СТРУКТУРА

### Направления В – «Инфраструктура и ресурсы»: 4 фактора, 12 показателей



**Фактор В1**  
(4 показателя)

– Качество и доступность инфраструктуры



**Фактор В2**  
(3 показателя)

– Эффективность процедур постановки земельного участка на кадастровый учет и качество территориального планирования



**Фактор В3**  
(3 показателя)

– Качество и доступность финансовой поддержки



**Фактор В4**  
(2 показателя)

– Качество и доступность трудовых ресурсов

ФАКТОР  
В1

КАЧЕСТВО И ДОСТУПНОСТЬ ИНФРАСТРУКТУРЫ

ПОКАЗАТЕЛЬ  
В1.1

Отношение протяженности дорог регионального, межмуниципального и местного значения на территории субъекта Российской Федерации, соответствующих нормативным требованиям к транспортно-эксплуатационным показателям, к общей протяженности дорог регионального, межмуниципального и местного значения на территории субъекта Российской Федерации

ЕДИНИЦА  
ИЗМЕРЕНИЯ

%

*Короткое название:*

Доля дорог, соответствующих нормативным требованиям



**Тип показателя:**  
Статистический



**Источник:**  
Росавтодор  
Росстат



**Взаимосвязь значения показателя с качеством инвестиционного климата:**  
Прямая

**Требования к данным:**  
Последние имеющиеся данные

**Формула:**

$$\frac{\left\{ \begin{array}{l} \text{Протяженность дорог регионального,} \\ \text{межмуниципального и местного значения} \\ \text{на территории субъекта РФ, соответствующих} \\ \text{нормативным требованиям к транспортно –} \\ \text{эксплуатационным показателям} \end{array} \right\}}{\left\{ \begin{array}{l} \text{Общая протяженность дорог регионального,} \\ \text{межмуниципального и местного значения} \\ \text{на территории субъекта РФ} \end{array} \right\}}$$

**Пояснение**

(границы процессов, наборы документов, критерии оценки удовлетворенности и качества):

Нормативные требования к транспортно-эксплуатационным показателям – список требований к покрытию проезжей части, краевым полосам у обочин и разделительной полосы и т.п.



ФАКТОР  
В1

КАЧЕСТВО И ДОСТУПНОСТЬ ИНФРАСТРУКТУРЫ

ПОКАЗАТЕЛЬ  
В1.2

Удовлетворенность предпринимателей качеством дорожной сети на территории субъекта Российской Федерации

ЕДИНИЦА  
ИЗМЕРЕНИЯ

Средний  
балл

*Короткое название:*

Оценка качества дорожных сетей предпринимателями



**Тип показателя:**

Опросный

(опрос – удовлетворенность)



**Источник:**

Общая  
выборка



**Взаимосвязь значения  
показателя с качеством  
инвестиционного климата:**

Прямая

**Требования к данным:**

Респонденты – любые предприниматели региона,  
отобранные методом случайной выборки

**Формула:**

$$\frac{\sum_{i=1}^n (\sum_{j=1}^m (\text{Оценка по критерию})_j / m)_i}{n}$$

$i = 1 \dots n$  – респонденты,  
 $j = 1 \dots m$  – критерии качества

**Пояснение**

(границы процессов, наборы документов, критерии оценки удовлетворенности и качества):

*Критерии удовлетворенности:*

- 1) Возможность вовремя осуществить доставку автомобильным транспортом для бизнеса респондента;
- 2) Качество дорожного полотна в регионе для целей ведения бизнеса респондента;
- 3) Протяженность и плотность дорог в регионе для целей ведения бизнеса респондента

*Шкала оценки критериев:*

- 1 – очень плохо;
- 2 – скорее плохо;
- 3 – нейтрально;
- 4 – хорошо;
- 5 – отлично

ФАКТОР  
В1

КАЧЕСТВО И ДОСТУПНОСТЬ ИНФРАСТРУКТУРЫ

ПОКАЗАТЕЛЬ  
В1.3

Удовлетворенность предпринимателей качеством телекоммуникационных услуг в субъекте Российской Федерации

ЕДИНИЦА  
ИЗМЕРЕНИЯ

Средний  
балл

*Короткое название:*

Оценка качества телекоммуникационных услуг предпринимателями



**Тип показателя:**

Опросный

(опрос – удовлетворенность)



**Источник:**

Общая  
выборка



**Взаимосвязь значения  
показателя с качеством  
инвестиционного климата:**

Прямая

**Требования к данным:**

Респонденты – любые предприниматели региона,  
отобранные методом случайной выборки

**Формула:**

$$\frac{\sum_{i=1}^n (\sum_{j=1}^m (\text{Оценка по критерию})_j / m)_i}{n}$$

$i = 1 \dots n$  – респонденты,  
 $j = 1 \dots m$  – критерии качества

**Пояснение**

(границы процессов, наборы документов, критерии оценки удовлетворенности и качества):

*Критерии удовлетворенности:*

- 1) Качество мобильной связи (покрытие, стабильность работы и т.п.) для бизнеса респондента;
- 2) Стоимость мобильной связи для бизнеса респондента;
- 3) Качество интернет-связи (покрытие, стабильность работы, скорость);
- 4) Стоимость интернет-связи для бизнеса респондента

*Шкала оценки критериев:*

- 1 – очень плохо;
- 2 – скорее плохо;
- 3 – нейтрально;
- 4 – хорошо;
- 5 – отлично

ФАКТОР  
В1

КАЧЕСТВО И ДОСТУПНОСТЬ ИНФРАСТРУКТУРЫ

ПОКАЗАТЕЛЬ  
В1.4

Удовлетворенность предпринимателей объектами инвестиционной инфраструктуры (ОЭЗ, ТОСЭР, промышленные (промышленные) парки и технопарки), находящимися на территории субъекта Российской Федерации

ЕДИНИЦА  
ИЗМЕРЕНИЯ

Средний  
балл

*Короткое название:*

Оценка объектов инвестиционной инфраструктуры предпринимателями



**Тип показателя:**

Опросный

(опрос – удовлетворенность)



**Источник:**

Специальная  
выборка



**Взаимосвязь значения  
показателя с качеством  
инвестиционного климата:**

Прямая

**Требования к данным:**

Респонденты – резиденты любых специальных и особых экономических зон (включая ТОСЭР и свободные порты), а также объектов инвестиционной инфраструктуры (техно- и промышленных парков, бизнес-инкубаторов и т.п.)

**Формула:**

$$\frac{\sum_{i=1}^n (\sum_{j=1}^m (\text{Оценка по критерию})_j / m)_i}{n}$$

$i = 1 \dots n$  – респонденты,  
 $j = 1 \dots m$  – критерии качества

**Пояснение**

**(границы процессов, наборы документов, критерии оценки удовлетворенности и качества):**

Объект инвестиционной инфраструктуры – специальная зона с особым режимом для своих резидентов, которые могут получить доступ к определенным услугам (например, юридические консультации), сниженную арендную плату или иные формы поддержки, связанные с размещением на территории объекта инвестиционной инфраструктуры.

Объектами инвестиционной структуры могут являться:

- ОЭЗ;
- ТОСЭР;
- Промышленный парк;
- Индустриальный парк;
- Бизнес-инкубатор;
- Технопарк;
- Технополис;
- Парк информационных технологий

*Критерии удовлетворенности:*

- 1) Доступность мест в объектах инвестиционной инфраструктуры;
- 2) Спектр предоставляемых услуг;
- 3) Эффективность предоставляемых мер поддержки для резидентов объектов инвестиционной инфраструктуры;
- 4) Удовлетворенность качеством предоставляемых услуг;
- 5) Доступность предоставляемых мер поддержки резидентам, реализующим проекты на объектах инвестиционной инфраструктуры

*Шкала оценки критериев:*

- 1 – очень плохо;
- 2 – скорее плохо;
- 3 – нейтрально;
- 4 – хорошо;
- 5 – отлично

ФАКТОР  
В2

ЭФФЕКТИВНОСТЬ ПРОЦЕДУР ПОСТАНОВКИ ЗЕМЕЛЬНОГО УЧАСТКА НА КАДАСТРОВЫЙ УЧЕТ  
И КАЧЕСТВО ТЕРРИТОРИАЛЬНОГО ПЛАНИРОВАНИЯ

ПОКАЗАТЕЛЬ  
В2.1

Удовлетворенность процедурой постановки на кадастровый учет

ЕДИНИЦА  
ИЗМЕРЕНИЯ

Средний  
балл

*Короткое название:*

Оценка деятельности органов власти по постановке на кадастровый учет



**Тип показателя:**

Опросный

(опрос – удовлетворенность)



**Источник:**

Специальная  
выборка



**Взаимосвязь значения  
показателя с качеством  
инвестиционного климата:**

Прямая

**Требования к данным:**

Респонденты – предприниматели, проходившие процедуру постановки земельного участка на кадастровый учет или процедуру учета земельного участка (межевание/уточнение границ земельного участка) за последние 12 месяцев

**Формула:**

$$\frac{\sum_{i=1}^n (\sum_{j=1}^m (\text{Оценка по критерию})_j / m)_i}{n}$$

$i = 1 \dots n$  – респонденты,  
 $j = 1 \dots m$  – критерии качества

**Пояснение**

(границы процессов, наборы документов, критерии оценки удовлетворенности и качества):

*Критерии удовлетворенности:*

- 1) Скорость постановки на кадастровый учет;
- 2) Количество мест, осуществляющих прием документов для постановки на кадастровый учет (в том числе количество МФЦ, осуществляющих прием соответствующих документов);
- 3) Необходимость предоставления не предусмотренных законодательством документов;
- 4) Профессионализм сотрудников, работающих в местах приема документов (в том числе сотрудников, работающих в МФЦ);
- 5) Возможность прохождения процедуры (или прохождения части этапов) через Интернет;
- 6) Скорость подготовки документов для постановки на кадастровый учет кадастровым инженером;
- 7) Скорость согласования (утверждения) документов для постановки на кадастровый учет органами местного самоуправления

*Шкала оценки критериев:*

- 1 – очень плохо;
- 2 – скорее плохо;
- 3 – нейтрально;
- 4 – хорошо;
- 5 – отлично

ФАКТОР  
B2

ЭФФЕКТИВНОСТЬ ПРОЦЕДУР ПОСТАНОВКИ ЗЕМЕЛЬНОГО УЧАСТКА НА КАДАСТРОВЫЙ УЧЕТ  
И КАЧЕСТВО ТЕРРИТОРИАЛЬНОГО ПЛАНИРОВАНИЯ

ПОКАЗАТЕЛЬ  
B2.2

Среднее время прохождения процедуры постановки на кадастровый учет

ЕДИНИЦА  
ИЗМЕРЕНИЯ

Рабочие  
дни

*Короткое название:*

Время постановки на кадастровый учет



**Тип показателя:**

Опросный

(опрос – числовые параметры)



**Источник:**

Специальная  
выборка



**Взаимосвязь значения  
показателя с качеством  
инвестиционного климата:**

Обратная

**Требования к данным:**

Респонденты – предприниматели, проходившие процедуру постановки земельного участка на кадастровый учет или процедуру учета земельного участка (межевание/уточнение границ земельного участка) за последние 12 месяцев

**Формула:**

$$\frac{\sum_{i=1}^n \left( \begin{array}{c} \text{Время постановки} \\ \text{на кадастровый учет} \end{array} \right)_i}{n}$$

$i = 1 \dots n$  – респонденты

**Пояснение**

**(границы процессов, наборы документов, критерии оценки удовлетворенности и качества):**

Время постановки земельного участка на кадастровый учет для респондента  $i$  – количество рабочих дней от начала процедуры межевания участка до получения подтверждения внесения соответствующих изменений в Единый государственный реестр недвижимости для одного респондента  $i$ , исключая время ожидания по инициативе заявителя и/или из-за непредставления полного пакета документов, необходимых для проведения процедуры.

*Дополнительно для целей углубленного анализа и выявления лучших практик собирается информация о времени прохождения отдельных процедур (данная информация не используется при расчете данного показателя в Национальном рейтинге):*

- Подготовка и утверждение межевого плана;
- Согласование границ земельного участка;
- Подача пакета документов в офис приема для постановки на государственный кадастровый учет;
- Утверждение схемы расположения земельного участка на кадастровом плане территории;
- Получение выписки из Единого государственного реестра недвижимости;
- Иные процедуры, которые требовалось пройти для постановки на кадастровый учет (указать)

**ФАКТОР  
B2**

**ЭФФЕКТИВНОСТЬ ПРОЦЕДУР ПОСТАНОВКИ ЗЕМЕЛЬНОГО УЧАСТКА НА КАДАСТРОВЫЙ УЧЕТ  
И КАЧЕСТВО ТЕРРИТОРИАЛЬНОГО ПЛАНИРОВАНИЯ**

**ПОКАЗАТЕЛЬ  
B2.3**

**Среднее количество процедур, необходимых для постановки  
на кадастровый учет**

**ЕДИНИЦА  
ИЗМЕРЕНИЯ**

**Шт.**



**Тип показателя:**

Опросный

(опрос – числовые параметры)



**Источник:**

Специальная  
выборка



**Взаимосвязь значения  
показателя с качеством  
инвестиционного климата:**  
Обратная

**Требования к данным:**

Респонденты – предприниматели, проходившие процедуру постановки земельного участка на кадастровый учет или процедуру учета земельного участка (межевание/уточнение границ земельного участка) за последние 12 месяцев

**Формула:**

$$\frac{\sum_{i=1}^n \left( \begin{array}{c} \text{Количество процедур} \\ \text{при постановке на кадастровый учет} \end{array} \right)_i}{n}$$

$i = 1 \dots n$  – респонденты

**Пояснение**

**(границы процессов, наборы документов, критерии оценки удовлетворенности и качества):**

Общее количество процедур для постановки земельного участка на кадастровый учет – количество любых обязательных или обычно происходящих процедур с целью постановки земельного участка на кадастровый учет.

Процедурой считается любое взаимодействие хозяйствующего субъекта с внешними контрагентами, включая органы государственной власти, с целью получения документа, разрешения, заключения, печати, подписи или иного результата, необходимого для законного функционирования бизнеса субъекта.

Взаимодействия с разными отделами одной организации считаются разными процедурами.

*Дополнительно для целей углубленного анализа и выявления лучших практик собирается информация об отдельных процедурах (данная информация не используется при расчете данного показателя в Национальном рейтинге):*

- Подготовка и утверждение межевого плана;
- Согласование границ земельного участка;
- Подача пакета документов в офис приема для постановки на государственный кадастровый учет;
- Утверждение схемы расположения земельного участка на кадастровом плане территории;
- Получение выписки из Единого государственного реестра недвижимости;
- Иные процедуры, которые требовалось пройти для постановки на кадастровый учет (указать)

*Также дополнительно собирается информация о факте приостановления в ходе постановки на кадастровый учет, о времени приостановки и о способе подачи заявления на регистрацию прав*

ФАКТОР  
ВЗ

КАЧЕСТВО И ДОСТУПНОСТЬ ФИНАНСОВОЙ ПОДДЕРЖКИ

ПОКАЗАТЕЛЬ  
ВЗ.1

Отношение суммы региональных налоговых льгот, выданных юридическим лицам и ИП, предоставленных юридическим лицам и ИП региональных субсидий и объема финансирования проектов из средств регионального инвестиционного фонда или корпорации развития к расходам консолидированного бюджета субъекта Российской Федерации (без учета бюджета территориального государственного внебюджетного фонда)

ЕДИНИЦА  
ИЗМЕРЕНИЯ

%

*Короткое название:*

Доля региональных налоговых льгот, предоставленных региональных субсидий и финансирования проектов из средств регионального инвестиционного фонда или корпорации развития от расходов консолидированного бюджета региона



Тип показателя:  
Статистический



Источник:  
РОИВ  
Федеральное казначейство



Взаимосвязь значения  
показателя с качеством  
инвестиционного климата:  
Прямая

Требования к данным:  
Последние имеющиеся данные

Формула:

$$\frac{\left\{ \begin{array}{l} \text{Объем региональных налоговых льгот, выданных ЮЛ и ИП} + \\ \text{Объем предоставленных ЮЛ и ИП региональных субсидий} + \\ \text{Объем финансирования проектов из средств регионального} \\ \text{инвестиционного фонда или корпорации развития} \end{array} \right\}}{\text{Расходы консолидированного бюджета субъекта РФ}}$$

Пояснение

(границы процессов, наборы документов, критерии оценки удовлетворенности и качества):

Объем региональных налоговых льгот – льготы при уплате земельного налога, налога на прибыль, налога на имущество организаций, транспортного налога

Объем предоставленных юридическим лицам и ИП региональных субсидий субъекта РФ – только субсидии, попадающие под следующую категорию видов расходов:

- «Субсидии ЮЛ (кроме некоммерческих организаций), ИП, ФЛ» (код 810);
- Классификация операций сектора государственного управления «Безвозмездные перечисления иным финансовым организациям (за исключением финансовых организаций государственного сектора) на производство» (код 243);
- «Безвозмездные перечисления иным нефинансовым организациям (за исключением нефинансовых организаций государственного сектора) на производство» (код 245);
- «Безвозмездные перечисления некоммерческим организациям и ФЛ – производителям товаров, работ и услуг на производство» (код 246);
- «Безвозмездные перечисления иным финансовым организациям (за исключением финансовых организаций государственного сектора) на продукцию» (код 248);
- «Безвозмездные перечисления иным нефинансовым организациям (за исключением нефинансовых организаций государственного сектора) на продукцию» (код 24А);
- «Безвозмездные перечисления некоммерческим организациям и ФЛ – производителям товаров, работ и услуг на продукцию» (код 24В)
- «Безвозмездные перечисления капитального характера иным финансовым организациям (за исключением финансовых организаций государственного сектора)» (код 283);
- «Безвозмездные перечисления капитального характера иным нефинансовым организациям (за исключением нефинансовых организаций государственного сектора)» (код 285);
- «Безвозмездные перечисления капитального характера некоммерческим организациям и физическим лицам – производителям товаров, работ и услуг» (код 286)

Объем финансирования проектов из средств регионального инвестиционного фонда или корпорации развития – объем средств регионального инвестиционного фонда или корпорации развития, потраченных на финансирование инвестиционных проектов в регионе. При этом под категорию «регионального инвестиционного фонда» или «корпорации развития» попадают следующие организации: 1) Региональный инвестиционный фонд; 2) Региональный фонд развития промышленности; 3) Корпорация развития; 4) Фонд поддержки предпринимательства; 5) Агентство инвестиционного развития

В знаменателе используется данные о расходах консолидированного бюджета субъекта РФ (без учета бюджета территориального государственного внебюджетного фонда)

ФАКТОР  
В3

КАЧЕСТВО И ДОСТУПНОСТЬ ФИНАНСОВОЙ ПОДДЕРЖКИ

ПОКАЗАТЕЛЬ  
В3.2

Отношение объема предоставленных гарантий региональной гарантийной организации (или аналогичного инструмента поддержки субъектов МСП) за отчетный период к сумме налоговых доходов от субъектов МСП в субъекте Российской Федерации (с учетом НДФЛ, без учета транспортного налога с ФЛ и налога на имущество ФЛ)

ЕДИНИЦА  
ИЗМЕРЕНИЯ

%

*Короткое название:*

Доля гарантий РГО от налоговых доходов, полученных от субъектов МСП, региона (с учетом НДФЛ, без учета транспортного налога с ФЛ и налога на имущество ФЛ)



**Тип показателя:**  
Статистический



**Источник:**  
РОИВ  
Федеральное казначейство



**Взаимосвязь значения показателя с качеством инвестиционного климата:**  
Прямая

**Требования к данным:**  
Последние имеющиеся данные

**Формула:**

$$\frac{\left\{ \begin{array}{l} \text{Объем предоставленных гарантий} \\ \text{региональной гарантийной организации} \\ \text{(или аналогичного инструмента поддержки} \\ \text{субъектов малого и среднего предпринимательства)} \\ \text{в субъекте РФ} \end{array} \right\}}{\left\{ \begin{array}{l} \text{Объем налоговых доходов субъекта РФ,} \\ \text{полученных от субъектов МСП} \\ \text{(с учетом НДФЛ, без учета транспортного налога} \\ \text{с ФЛ и налога на имущество ФЛ)} \end{array} \right\}}$$

**Пояснение**

**(границы процессов, наборы документов, критерии оценки удовлетворенности и качества):**

Объем предоставленных гарантий региональной гарантийной организации (или аналогичного инструмента поддержки субъектов МСП) – объем предоставленных субъектам малого и среднего предпринимательства гарантий региональной гарантийной организации (или аналогичного инструмента поддержки субъектов МСП) за отчетный период (год) по состоянию на конец отчетного года.

В знаменателе учитываются только налоговые доходы субъекта Российской Федерации, полученные от субъектов МСП (с учетом НДФЛ, без учета транспортного налога с физических лиц и налога на имущество физических лиц)



ФАКТОР  
ВЗ

КАЧЕСТВО И ДОСТУПНОСТЬ ФИНАНСОВОЙ ПОДДЕРЖКИ

ПОКАЗАТЕЛЬ  
ВЗ.3

Удовлетворенность мерами государственной поддержки, действующими на территории субъекта Российской Федерации:

- Региональными налоговыми льготами;
- Гарантиями региональных гарантийных организаций;
- Государственными субсидиями

ЕДИНИЦА  
ИЗМЕРЕНИЯ

Средний  
балл

Короткое название:

Оценка мер государственной финансовой поддержки



Тип показателя:

Опросный

(опрос – удовлетворенность)



Источник:

Общая  
выборка



Взаимосвязь значения  
показателя с качеством  
инвестиционного климата:

Прямая

Требования к данным:

Респонденты:

- Предприниматели и частные (негосударственные) организации;
- Воспользовались или пытались воспользоваться мерами государственной поддержки в течение последних 12 месяцев

Формула:

$$\frac{\sum_{i=1}^n (\sum_{j=1}^m (\text{Оценка по критерию})_j / m)_i}{n}$$

$i = 1 \dots n$  – респонденты, которые воспользовались или пытались воспользоваться региональными налоговыми льготами, гарантиями региональных гарантийных организаций, государственными субсидиями или иной финансовой поддержкой;  
 $j = 1 \dots m$  – критерии качества

Пояснение

(границы процессов, наборы документов, критерии оценки удовлетворенности и качества):

*Критерии удовлетворенности региональными налоговыми льготами:*

- 1) Условия получения государственной поддержки;
- 2) Простота процесса получения государственной поддержки;
- 3) Разнообразие видов государственной поддержки;
- 4) Размер государственной поддержки;
- 5) Удовлетворенность процедурами отчетности после использования льготы

*Критерии удовлетворенности гарантиями региональных гарантийных организаций:*

- 1) Условия и требования для получения государственной поддержки;
- 2) Простота процесса получения государственной поддержки

*Критерии удовлетворенности государственными субсидиями:*

- 1) Условия получения государственной поддержки;
- 2) Простота процесса получения государственной поддержки;
- 3) Разнообразие видов государственной поддержки;
- 4) Размер государственной поддержки;
- 5) Удовлетворенность процедурами отчетности после использования субсидии

*Критерии удовлетворенности иной финансовой поддержкой от региональных государственных фондов (в том числе кредитами, микрозаймами, венчурными инвестициями):*

- 1) Скорость получения финансовой поддержки;
- 2) Доступность участия в процедурах получения финансовой поддержки;
- 3) Понятность необходимых документов и требований к их заполнению;
- 4) Удобство организации процедур по получению финансовой поддержки;
- 5) Прозрачность процедур по получению финансовой поддержки;
- 6) Полнота информации о процедурах получения финансовой поддержки;
- 7) Достаточность размера финансовой поддержки

*Шкала оценки критериев:*

0 – отсутствие государственной поддержки; 1 – очень плохо; 2 – скорее плохо; 3 – нейтрально; 4 – хорошо; 5 – отлично

ФАКТОР  
В4

КАЧЕСТВО И ДОСТУПНОСТЬ ТРУДОВЫХ РЕСУРСОВ

ПОКАЗАТЕЛЬ  
В4.1

Отношение численности выпускников, получивших среднее профессиональное образование по образовательной программе подготовки квалифицированных рабочих (служащих) и специалистов среднего звена в промышленном производстве, сельском, лесном хозяйстве, строительстве, транспорте, связи и IT-сфере к общей численности занятых в субъекте Российской Федерации в этих секторах

ЕДИНИЦА  
ИЗМЕРЕНИЯ

%

*Короткое название:*

Доля выпускников в промышленном производстве, сельском и лесном хозяйстве, строительстве, транспорте, связи и IT-сфере от общей численности занятых в этих секторах



Тип показателя:  
Статистический



Источник:  
Минпросвещения России  
Минобрнауки России  
Росстат



Взаимосвязь значения  
показателя с качеством  
инвестиционного климата:  
Прямая

#### Требования к данным:

Учитываются только выпускники организаций и вузов в субъекте Российской Федерации, осуществляющих образовательную деятельность по реализации программ среднего профессионального образования, профессионального обучения и дополнительного профессионального образования

#### Формула:

$$\left[ \left\{ \begin{array}{l} \text{Количество выпускников образовательных} \\ \text{организаций, завершивших обучение} \\ \text{по образовательным программам} \\ \text{СПО – программам подготовки} \\ \text{квалифицированных рабочих, служащих} \end{array} \right\} + \left\{ \begin{array}{l} \text{Количество выпускников образовательных} \\ \text{организаций, завершивших обучение} \\ \text{по образовательным программам} \\ \text{СПО – программам подготовки} \\ \text{специалистов среднего звена} \end{array} \right\} + \left\{ \begin{array}{l} \text{Количество слушателей,} \\ \text{обученных по программам} \\ \text{профессионального обучения} \end{array} \right\} + \left\{ \begin{array}{l} \text{Количество слушателей, прошедших переподготовку} \\ \text{или повышение квалификации по программам} \\ \text{дополнительного профессионального образования} \end{array} \right\} \right] \\ \left\{ \begin{array}{l} \text{Общая численность занятых в субъекте РФ} \\ \text{в данных секторах} \end{array} \right\}$$

#### Пояснение

(границы процессов, наборы документов, критерии оценки удовлетворенности и качества):

При отборе выпускников образовательных организаций, завершивших обучение по образовательным программам СПО, используется следующий перечень укрупненных групп специальностей: 07.00.00 Архитектура; 08.00.00 Техника и технологии строительства; 09.00.00 Информатика и вычислительная техника; 11.00.00 Электроника, радиотехника и системы связи; 12.00.00 Фотоника, приборостроение, оптические и биотехнические системы и технологии; 13.00.00 Электро- и теплоэнергетика; 15.00.00 Машиностроение; 18.00.00 Химические технологии; 19.00.00 Промышленная экология и биотехнологии; 20.00.00 Техносферная безопасность и природообустройство; 21.00.00 Прикладная геология, горное дело, нефтегазовое дело и геодезия; 22.00.00 Технологии материалов; 23.00.00 Техника и технологии наземного транспорта; 24.00.00 Авиационная и ракетно-космическая техника; 25.00.00 Аэронавигация и эксплуатация авиационной и ракетно-космической техники; 26.00.00 Техника и технологии кораблестроения и водного транспорта; 27.00.00 Управление в технических системах; 29.00.00 Технологии легкой промышленности; 35.00.00 Сельское, лесное и рыбное хозяйство.

При отборе слушателей, обученных по программам профессионального обучения, используются следующие области профессиональной деятельности (в соответствии с Приказом Министерства просвещения Российской Федерации от 14.07.2023 № 534 «Об утверждении Перечня профессий рабочих, должностей служащих, по которым осуществляется профессиональное обучение»): Авиастроение; Автомобилестроение; Деревообрабатывающая и целлюлозно-бумажная промышленность, мебельное производство; Добыча, переработка угля, руд и других полезных ископаемых; Добыча, переработка, транспортировки нефти и газа; Легкая и текстильная промышленность; Лесное хозяйство, охота; Metallургическое производство; Обеспечение безопасности; Пищевая промышленность, включая производство напитков и табака; Производство машин и оборудования; Производство неметаллических материалов и изделий из них; Производство электрооборудования, электронного и оптического оборудования; Ракетно-космическая промышленность; Рыбоводство и рыболовство; Связь, телекоммуникации и информационные технологии; Сельское хозяйство; Сквозные виды профессиональной деятельности в промышленности; Строительство и жилищно-коммунальное хозяйство; Судостроение; Транспорт; Химическое, химико-технологическое производство; Электроэнергетика.

ФАКТОР  
В4

КАЧЕСТВО И ДОСТУПНОСТЬ ТРУДОВЫХ РЕСУРСОВ

ПОКАЗАТЕЛЬ  
В4.2

Удовлетворенность предпринимателей доступностью трудовых ресурсов  
необходимой квалификации

ЕДИНИЦА  
ИЗМЕРЕНИЯ

Средний  
балл

*Короткое название:*

Оценка доступности необходимых трудовых ресурсов



**Тип показателя:**

Опросный

(опрос – удовлетворенность)



**Источник:**

Общая  
выборка



**Взаимосвязь значения  
показателя с качеством  
инвестиционного климата:**

Прямая

**Требования к данным:**

Респонденты:

- Юридические лица и индивидуальные предприниматели;
- Набирали новых сотрудников в течение последних 12 месяцев;
- Рассматриваются следующие отрасли:
  - промышленное производство;
  - сельское хозяйство;
  - строительство;
  - транспорт и связь;
  - санаторно-курортная деятельность;
  - деятельность гостиниц;
  - предприятия общественного питания

**Формула:**

$$\frac{\sum_{i=1}^n (\sum_{j=1}^m (\text{Оценка по критерию})_j / m)_i}{n}$$

$i = 1 \dots n$  – респонденты,  
 $j = 1 \dots m$  – критерии качества

**Пояснение**

(границы процессов, наборы документов, критерии оценки удовлетворенности и качества):

*Критерии удовлетворенности:*

- 1) Наличие достаточного количества трудовых ресурсов необходимой квалификации в субъекте Российской Федерации;
- 2) Количество времени, затраченного на поиск трудовых ресурсов необходимой квалификации (подбор трудовых ресурсов может осуществляться не только через службу занятости);
- 3) Денежная стоимость поиска трудовых ресурсов;
- 4) Профессионализм найденных трудовых ресурсов;
- 5) Качество проводимой работы органами местной власти (центрами занятости) по трудовым ресурсам

*Шкала оценки критериев:*

- 1 – очень плохо;
- 2 – скорее плохо;
- 3 – нейтрально;
- 4 – хорошо;
- 5 – отлично

**Направление Г –  
«ПОДДЕРЖКА МАЛОГО И СРЕДНЕГО  
ПРЕДПРИНИМАТЕЛЬСТВА»**



# СТРУКТУРА

## Направления Г –

### «Поддержка малого и среднего предпринимательства»: 4 фактора, 9 показателей



**Фактор Г1**  
(2 показателя)

– Уровень развития малого и среднего предпринимательства



**Фактор Г2**  
(3 показателя)

– Качество организационной, инфраструктурной и информационной поддержки малого и среднего предпринимательства



**Фактор Г3**  
(3 показателя)

– Эффективность нефинансовой поддержки малого и среднего предпринимательства



**Фактор Г4**  
(1 показатель)

– Эффективность финансовой поддержки малого и среднего предпринимательства

ФАКТОР  
Г1

 УРОВЕНЬ РАЗВИТИЯ МАЛОГО И СРЕДНЕГО ПРЕДПРИНИМАТЕЛЬСТВА В СУБЪЕКТЕ  
РОССИЙСКОЙ ФЕДЕРАЦИИ

 ПОКАЗАТЕЛЬ  
Г1.1

 Количество субъектов малого и среднего предпринимательства  
(включая индивидуальных предпринимателей и самозанятых) в расчете  
на 1 тыс. человек населения в субъекте Российской Федерации

 ЕДИНИЦА  
ИЗМЕРЕНИЯ

 Шт./  
тыс. чел.

Короткое название:

 Количество субъектов малого и среднего предпринимательства  
на 1 тыс. человек населения

 Тип показателя:  
Статистический

 Источник:  
ФНС России  
Росстат

 Взаимосвязь значения  
показателя с качеством  
инвестиционного климата:  
Прямая

Требования к данным:

 Данные о количестве субъектов малого и среднего  
предпринимательства и численности населения субъекта  
Российской Федерации берутся на момент формирования  
оценки

Формула:

$$\frac{\left\{ \begin{array}{l} \text{Количество субъектов} \\ \text{малого и среднего предпринимательства} \\ \text{(включая ИП) в субъекте РФ} \end{array} \right\} * 1 \text{ тыс. чел.}}{\{\text{Население в субъекте РФ}\}}$$

Пояснение

(границы процессов, наборы документов, критерии оценки удовлетворенности и качества):

Числитель (данные ФНС России):

- Количество субъектов МСП в субъекте Российской Федерации (юридические лица и индивидуальные предприниматели), по состоянию на 10 января года, следующего за отчетным;
- Плательщики налога на профессиональный доход (НПД) по месту ведения деятельности в субъекте Российской Федерации за исключением индивидуальных предпринимателей, применяющих НПД

Знаменатель (данные Росстат):

- Данные Росстат по численности населения в субъекте Российской Федерации за отчетный год

ФАКТОР  
Г1

УРОВЕНЬ РАЗВИТИЯ МАЛОГО И СРЕДНЕГО ПРЕДПРИНИМАТЕЛЬСТВА В СУБЪЕКТЕ  
РОССИЙСКОЙ ФЕДЕРАЦИИ

ПОКАЗАТЕЛЬ  
Г1.2

Доля среднесписочной численности работников (без внешних совместителей), занятых на субъектах малого и среднего предпринимательства (включая индивидуальных предпринимателей и самозанятых), в общей численности занятого населения в субъекте Российской Федерации

ЕДИНИЦА  
ИЗМЕРЕНИЯ  
%

*Короткое название:*

Доля численности работников малого и среднего предпринимательства в общей численности занятого населения



**Тип показателя:**  
Статистический



**Источник:**  
ФНС России  
Росстат



**Взаимосвязь значения показателя с качеством инвестиционного климата:**  
Прямая

**Требования к данным:**

Используется среднегодовая численность работников и среднегодовая численность занятого населения в субъекте Российской Федерации

**Формула:**

$$\frac{\left\{ \begin{array}{l} \text{Среднесписочная численность работников} \\ \text{(без внешних совместителей), занятых на} \\ \text{субъектах МСП (включая ИП)} \end{array} \right\}}{\left\{ \begin{array}{l} \text{Общая численность занятого} \\ \text{населения в субъекте РФ} \end{array} \right\}}$$

**Пояснение**

**(границы процессов, наборы документов, критерии оценки удовлетворенности и качества):**

*Числитель (данные ФНС России):*

- Среднесписочная численность работников (без внешних совместителей), занятых на субъектах малого предпринимательства (без учета микропредприятий и ИП);
- Среднесписочная численность работников списочного состава микропредприятий;
- Среднесписочная численность работников (без внешних совместителей), занятых на субъектах среднего предпринимательства;
- Численность фактически действующих индивидуальных предпринимателей;
- Количество плательщиков НПД за исключением ИП, применяющих НПД

*Знаменатель (данные Росстат):*

- Среднегодовая численность занятых в экономике

ФАКТОР  
Г2

 КАЧЕСТВО ОРГАНИЗАЦИОННОЙ, ИНФРАСТРУКТУРНОЙ И ИНФОРМАЦИОННОЙ ПОДДЕРЖКИ  
МАЛОГО И СРЕДНЕГО ПРЕДПРИНИМАТЕЛЬСТВА

 ПОКАЗАТЕЛЬ  
Г2.1

Доля рабочих мест, созданных в компаниях-резидентах промышленных парков, технопарков и бизнес-инкубаторов, относящихся к малому и среднему предпринимательству, в общей среднесписочной численности работников (без внешних совместителей), занятых на субъектах малого и среднего предпринимательства (включая индивидуальных предпринимателей), за исключением субъектов малого и среднего предпринимательства (включая индивидуальных предпринимателей), основной вид экономической деятельности которых относится к разделу G ОКВЭД

 ЕДИНИЦА  
ИЗМЕРЕНИЯ

%

Короткое название:

Доля рабочих мест в промышленных парках, технопарках и бизнес-инкубаторах в общем числе занятых на малых и средних предприятиях


 Тип показателя:  
Статистический

 Источник:  
РОИВ  
Росстат

 Взаимосвязь значения  
показателя с качеством  
инвестиционного климата:  
Прямая

**Требования к данным:**

Учитываются только:

- Резиденты бизнес-инкубаторов, технопарков и т.п., средства на создание и развитие которых выделены в рамках федеральных программ;
- Резиденты бизнес-инкубаторов, технопарков и т.п., средства на создание и развитие которых выделены в рамках региональных программ;
- Резиденты бизнес-инкубаторов, технопарков и т.п., средства на создание и развитие которых выделены в рамках муниципальных программ;
- Резиденты бизнес-инкубаторов, технопарков и т.п., средства на создание и развитие которых сформированы из внебюджетных источников

**Формула:**

$$\frac{\left\{ \begin{array}{l} \text{Количество рабочих мест, созданных} \\ \text{в компаниях — резидентах бизнес — инкубаторов,} \\ \text{технопарков, относящихся к субъекта МСП} \end{array} \right\}}{\left\{ \begin{array}{l} \text{Общая среднесписочная} \\ \text{численность работников} \\ \text{(без внешних совместителей),} \\ \text{занятых на субъектах МСП} \\ \text{(включая ИП)} \end{array} \right\}} - \left\{ \begin{array}{l} \text{Среднесписочная численность} \\ \text{работников (без внешних} \\ \text{совместителей), занятых на} \\ \text{субъектах МСП (включая МСП),} \\ \text{основной вид экономической} \\ \text{деятельности которых относится} \\ \text{к разделу G ОКВЭД} \end{array} \right\}$$

**Пояснение**

(границы процессов, наборы документов, критерии оценки удовлетворенности и качества):

Числитель (данные РОИВ):

- Количество рабочих мест в относящихся к малым и средним предприятиям компаниях-резидентах бизнес-инкубаторов, технопарков и промышленных парков, средства на создание и развитие которых выделены в рамках программы финансовой поддержки малого и среднего предпринимательства, реализуемой Минэкономразвития России;
- Количество рабочих мест в относящихся к малым и средним предприятиям компаниях-резидентах бизнес-инкубаторов, технопарков и промышленных парков, средства на создание и развитие которых выделены в рамках федеральных, региональных и муниципальных программ;
- Количество рабочих мест в относящихся к малым и средним предприятиям компаниях-резидентах бизнес-инкубаторов, технопарков и промышленных парков, созданных за счет внебюджетных источников финансирования

Знаменатель (данные Росстат):

- Среднесписочная численность работников (без внешних совместителей), занятых на субъектах малого и среднего предпринимательства (включая индивидуальных предпринимателей), за исключением субъектов малого и среднего предпринимательства (включая индивидуальных предпринимателей), основной вид экономической деятельности которых относится к разделу G ОКВЭД



ФАКТОР  
Г2

 КАЧЕСТВО ОРГАНИЗАЦИОННОЙ, ИНФРАСТРУКТУРНОЙ И ИНФОРМАЦИОННОЙ ПОДДЕРЖКИ  
МАЛОГО И СРЕДНЕГО ПРЕДПРИНИМАТЕЛЬСТВА

 ПОКАЗАТЕЛЬ  
Г2.2

Качество специализированного интернет-портала по вопросам поддержки и развития малого и среднего предпринимательства в субъекте Российской Федерации

 ЕДИНИЦА  
ИЗМЕРЕНИЯ

 Средний  
балл

*Короткое название:*

Интернет-портал по вопросам поддержки и развития малого и среднего предпринимательства


 Тип показателя:  
Опросный

 Источник:  
Экспертная  
выборка

 Взаимосвязь значения  
показателя с качеством  
инвестиционного климата:  
Прямая

**Требования к данным:**

Единая федеральная экспертная группа Деловых объединений и Национальной Ассоциации агентств инвестиций и развития

**Формула:**

$$\frac{\sum_{i=1}^n (\sum_{j=1}^m (\text{Оценка по критерию})_j / m)_i}{n}$$

$i = 1 \dots n$  – респонденты,  
 $j = 1 \dots m$  – критерии качества

**Пояснение**

(границы процессов, наборы документов, критерии оценки удовлетворенности и качества):

*Критерии качества:*

- 1) Наличие актуальной программы по развитию малого и среднего предпринимательства;
- 2) Наличие реестра (перечня) организаций инфраструктуры поддержки малого и среднего предпринимательства;
- 3) Наличие перечня мер поддержки малого и среднего бизнеса федерального и регионального уровня, действующих на территории региона, и порядка обращения для их получения и объема финансирования, предусмотренного на очередной финансовый период (для финансовых мер поддержки);
- 4) Наличие перечней государственного имущества и муниципального имущества, предназначенного для передачи в аренду субъектам МСП;
- 5) Наличие линии прямых обращений за получением мер поддержки, в том числе описания последовательности действий (пошаговая инструкция или инфографика), сведений о сроках рассмотрения, соблюдение сроков, информации о поступивших и рассмотренных обращениях;
- 6) Актуальность новостного раздела портала по вопросам поддержки и развития предпринимательства (периодичность публикаций – раз в месяц);
- 7) Удобство пользования порталом, в том числе с использованием смартфонов, мобильных телефонов, планшетов (наличие мобильной версии)

*Шкала оценки критериев:*

- 0 – отсутствие либо технически некорректная работа раздела портала;
- 1 – наличие раздела портала, но несоответствие/неполное соответствие информации критерию по содержанию;
- 2 – наличие раздела портала и полное соответствие критерию по содержанию

ФАКТОР  
Г2

 КАЧЕСТВО ОРГАНИЗАЦИОННОЙ, ИНФРАСТРУКТУРНОЙ И ИНФОРМАЦИОННОЙ ПОДДЕРЖКИ  
МАЛОГО И СРЕДНЕГО ПРЕДПРИНИМАТЕЛЬСТВА

 ПОКАЗАТЕЛЬ  
Г2.4

Оценка удовлетворенности получением консультационных и образовательных услуг, оказываемых организациями инфраструктуры поддержки малого и среднего предпринимательства в субъекте Российской Федерации

 ЕДИНИЦА  
ИЗМЕРЕНИЯ

 Средний  
балл

*Короткое название:*

Оценка консультационных и образовательных услуг, оказываемых организациями инфраструктуры поддержки малого и среднего предпринимательства в регионе


**Тип показателя:**

Опросный

(опрос – удовлетворенность)


**Источник:**

 Общая  
выборка

**Взаимосвязь значения  
показателя с качеством  
инвестиционного климата:**

Прямая

**Требования к данным:**

Субъекты малого и среднего предпринимательства, прошедшие консультирование или получившие образовательные услуги за последние 12 месяцев

**Формула:**

$$\frac{\sum_{i=1}^n (\sum_{j=1}^m (\text{Оценка по критерию})_j / m)_i}{n}$$

$i = 1 \dots n$  – респонденты,  
 $j = 1 \dots m$  – критерии качества

**Пояснение**
**(границы процессов, наборы документов, критерии оценки удовлетворенности и качества):**

При опросе респондентов в том числе задается вопрос о качестве получения консультационных и образовательных услуг в региональных центрах «Мой бизнес».

*Критерии удовлетворенности:*

- 1) Квалификация персонала;
- 2) Доступность консультаций/образовательных программ, в т.ч. онлайн;
- 3) Достаточность предоставленной информации об услугах, в т.ч. онлайн;
- 4) Обеспечение методическими и иными материалами мест предоставления консультационных/образовательных услуг, в т.ч. онлайн;
- 5) Практическая польза от полученной информации

*Шкала оценки критериев:*

- 1 – очень плохо;
- 2 – скорее плохо;
- 3 – нейтрально;
- 4 – хорошо;
- 5 – отлично

ФАКТОР  
ГЗ

 ЭФФЕКТИВНОСТЬ НЕФИНАНСОВОЙ ПОДДЕРЖКИ МАЛОГО И СРЕДНЕГО  
ПРЕДПРИНИМАТЕЛЬСТВА

 ПОКАЗАТЕЛЬ  
ГЗ.1

 Удовлетворенность субъектов малого и среднего предпринимательства  
наличием и доступностью необходимой для ведения бизнеса недвижимости  
(строений и земельных участков) в субъекте Российской Федерации

 ЕДИНИЦА  
ИЗМЕРЕНИЯ

 Средний  
балл

Короткое название:

Оценка необходимой для ведения бизнеса недвижимости



Тип показателя:

Опросный

(опрос – удовлетворенность)



Источник:

 Общая  
выборка

 Взаимосвязь значения  
показателя с качеством  
инвестиционного климата:

Прямая

Требования к данным:

 Субъекты малого и среднего предпринимательства  
(включая индивидуальных предпринимателей),  
отобранные методом случайной выборки

Формула:

$$\frac{\sum_{i=1}^n (\sum_{j=1}^m (\text{Оценка по критерию})_j / m)_i}{n}$$

$i = 1 \dots n$  – респонденты,  
 $j = 1 \dots m$  – критерии качества

Пояснение

(границы процессов, наборы документов, критерии оценки удовлетворенности и качества):

Критерии удовлетворенности:

- 1) Доступность качественной информации о недвижимости (или земельных участках) для бизнес-целей;
- 2) Количество доступной недвижимости (или земельных участков), необходимой для бизнес-целей, для покупки или аренды по приемлемой цене;
- 3) Средняя цена недвижимости (или земельных участков) необходимого качества для бизнес-целей;
- 4) Удобство расположения недвижимости (или земельных участков) необходимого качества для бизнес-целей

Шкала оценки критериев:

- 1 – очень плохо;
- 2 – скорее плохо;
- 3 – нейтрально;
- 4 – хорошо;
- 5 – отлично

ФАКТОР  
ГЗ

ЭФФЕКТИВНОСТЬ НЕФИНАНСОВОЙ ПОДДЕРЖКИ МАЛОГО И СРЕДНЕГО  
ПРЕДПРИНИМАТЕЛЬСТВА

ПОКАЗАТЕЛЬ  
ГЗ.2

Отношение количества конкурентных закупок, объявленных с преимуществами у СМП или СОНО, к общему количеству конкурентных закупок в субъекте Российской Федерации

ЕДИНИЦА  
ИЗМЕРЕНИЯ

%

*Короткое название:*

Доля конкурентных закупок с субъектами малого бизнеса в общем количестве конкурентных закупок



**Тип показателя:**  
Статистический



**Источник:**  
Федеральное  
казначейство



**Взаимосвязь значения  
показателя с качеством  
инвестиционного климата:**  
Прямая

**Требования к данным:**  
Последние имеющиеся данные

**Формула:**

$$\frac{\left\{ \begin{array}{c} \text{Количество конкурентных закупок,} \\ \text{объявленных с преимуществами у СМП или СОНО} \end{array} \right\}}{\left\{ \text{Общее количество конкурентных закупок} \right\}}$$

**Пояснение**

**(границы процессов, наборы документов, критерии оценки удовлетворенности и качества):**

В числителе учитываются только контракты, заключенные с СМП по итогам конкурентных процедур, при которых заказчик установил ограничение закупки только у СМП (с использованием Единого реестра субъектов малого и среднего предпринимательства ФНС России)

Обозначения:

- СМП – субъект малого предпринимательства;
- СОНО – социально ориентированная некоммерческая организация

ФАКТОР  
ГЗ

 ЭФФЕКТИВНОСТЬ НЕФИНАНСОВОЙ ПОДДЕРЖКИ МАЛОГО И СРЕДНЕГО  
ПРЕДПРИНИМАТЕЛЬСТВА

 ПОКАЗАТЕЛЬ  
ГЗ.3

 Удовлетворенность процедурами получения государственных  
и муниципальных арендных площадей, предоставляемых регионом  
субъектам малого и среднего предпринимательства

 ЕДИНИЦА  
ИЗМЕРЕНИЯ

 Средний  
балл

*Короткое название:*

 Оценка процедур получения арендных площадей, предоставляемых регионом  
субъектам малого и среднего предпринимательства

**Тип показателя:**

 Опросный  
(опрос – удовлетворенность)

**Источник:**

 Общая  
выборка

**Взаимосвязь значения  
показателя с качеством  
инвестиционного климата:**  
Прямая

**Требования к данным:**

 Субъекты малого и среднего предпринимательства,  
получившие в аренду площадь (от региона)  
за последние 12 месяцев

**Формула:**

$$\frac{\sum_{i=1}^n (\sum_{j=1}^m (\text{Оценка по критерию})_j / m)_i}{n}$$

$i = 1 \dots n$  – респонденты,  
 $j = 1 \dots m$  – критерии качества

**Пояснение**

(границы процессов, наборы документов, критерии оценки удовлетворенности и качества):

*Критерии удовлетворенности:*

- 1) Скорость процедур;
- 2) Доступность участия;
- 3) Понятность документооборота;
- 4) Удобство организации процедур;
- 5) Прозрачность процедур;
- 6) Полнота информации о процедурах

*Шкала оценки критериев:*

- 1 – очень плохо;
- 2 – скорее плохо;
- 3 – нейтрально;
- 4 – хорошо;
- 5 – отлично

ФАКТОР  
Г4

 ЭФФЕКТИВНОСТЬ ФИНАНСОВОЙ ПОДДЕРЖКИ МАЛОГО И СРЕДНЕГО  
ПРЕДПРИНИМАТЕЛЬСТВА

 ПОКАЗАТЕЛЬ  
Г4.1

 Удовлетворенность субъектов малого и среднего предпринимательства  
доступностью кредитных ресурсов в субъекте Российской Федерации

 ЕДИНИЦА  
ИЗМЕРЕНИЯ

 Средний  
балл

*Короткое название:*

Оценка доступности кредитных ресурсов


**Тип показателя:**

Опросный

(опрос – удовлетворенность)


**Источник:**

 Общая  
выборка

**Взаимосвязь значения  
показателя с качеством  
инвестиционного климата:**

Прямая

**Требования к данным:**

 Субъекты малого и среднего предпринимательства  
(включая индивидуальных предпринимателей),  
отобранные методом случайной выборки:

- Пытались получить кредит (за исключением потребительского кредита) за последние 12 месяцев и получили;
- Пытались получить кредит за последние 12 месяцев и не получили;
- Не пытались получить кредит (за исключением потребительского кредита) за последние 12 месяцев, но задумывались, изучали информацию

**Формула:**

$$\frac{\sum_{i=1}^n (\sum_{j=1}^m (\text{Оценка по критерию})_j / m)_i}{n}$$

$i = 1 \dots n$  – респонденты,  
 $j = 1 \dots m$  – критерии качества

**Пояснение**
**(границы процессов, наборы документов, критерии оценки удовлетворенности и качества):**
*Критерии удовлетворенности:*

- 1) Величина процентной ставки кредита;
- 2) Размер (в процентах от суммы кредита) и тип залога;
- 3) Срок кредитования;
- 4) Максимальный размер кредитования;
- 5) Сроки рассмотрения заявки;
- 6) Процесс оформления кредита

*Шкала оценки критериев:*

- 1 – очень плохо;
- 2 – скорее плохо;
- 3 – нейтрально;
- 4 – хорошо;
- 5 – отлично

# ВНЕ РЕЙТИНГОВОЕ НАПРАВЛЕНИЕ

ФАКТОР  
А8.X

ЭФФЕКТИВНОСТЬ ПРОЦЕДУР ПО ПОДКЛЮЧЕНИЮ К СЕТЯМ ТЕПЛОСНАБЖЕНИЯ

ПОКАЗАТЕЛЬ  
А8.X1

Среднее время подключения к сетям теплоснабжения

ЕДИНИЦА  
ИЗМЕРЕНИЯРабочие  
дни**Тип показателя:**

Опросный

(опрос – числовые параметры)

**Источник:**Специальная  
выборка**Взаимосвязь значения  
показателя с качеством  
инвестиционного климата:**  
Обратная**Требования к данным:**

Компания, подключающаяся

к сетям теплоснабжения за последние 12 месяцев:

- Впервые подключает рассматриваемый объект недвижимости к сетям теплоснабжения

**Формула:**

$$\frac{\sum_{i=1}^n \left( \frac{\text{Время подключения}}{\text{к системам теплоснабжения}} \right)_i}{n}$$

$i = 1 \dots n$  – респонденты

**Пояснение****(границы процессов, наборы документов, критерии оценки удовлетворенности и качества):**

Время подключения к сетям теплоснабжения для респондента  $i$  – количество рабочих дней от подачи заявки на определение возможности технического подключения до подписания акта о присоединении абонентской отопительной системы, вентиляции, горячего водоснабжения и технологических нужд к системе теплоснабжения, исключая время ожидания по инициативе заявителя и/или из-за непредставления полного пакета документов, необходимых для проведения процедуры.

*Дополнительно для целей углубленного анализа и выявления лучших практик собирается информация об отдельных процедурах (данная информация не используется при расчете данного показателя в Национальном рейтинге):*

- Подача и рассмотрение заявки на определение возможности технического подключения;
- Заключение договора на оказание услуг по присоединению с выдачей технических условий;
- Выполнение работ по строительству и реконструкции тепловых сетей в рамках выполнения мероприятий по подключению объекта к системе теплоснабжения;
- Подписание сторонами акта о подключении тепловых установок к системе теплоснабжения;
- Заключение договора о теплоснабжении;
- Подписание акта о присоединении абонентской отопительной системы, вентиляции, горячего водоснабжения и технологических нужд к системе теплоснабжения;
- Иные процедуры, которые требовалось пройти для подключения теплоснабжения



ФАКТОР  
A8.X

ЭФФЕКТИВНОСТЬ ПРОЦЕДУР ПО ПОДКЛЮЧЕНИЮ К СЕТЯМ ТЕПЛОСНАБЖЕНИЯ

ПОКАЗАТЕЛЬ  
A8.X2

Среднее количество процедур, необходимых для подключения к сетям теплоснабжения

ЕДИНИЦА  
ИЗМЕРЕНИЯ

Шт.

**Тип показателя:**

Опросный

(опрос – числовые параметры)

**Источник:**Специальная  
выборка**Взаимосвязь значения  
показателя с качеством  
инвестиционного климата:**

Обратная

**Требования к данным:**

Компания, подключавшаяся

к сетям теплоснабжения за последние 12 месяцев:

- Впервые подключает рассматриваемый объект недвижимости к сетям теплоснабжения

**Формула:**

$$\frac{\sum_{i=1}^n \left( \frac{\text{Количество процедур при подключении к системам теплоснабжения}}{n} \right)_i}{i = 1 \dots n - \text{респонденты}}$$

**Пояснение****(границы процессов, наборы документов, критерии оценки удовлетворенности и качества):**

Общее количество процедур для подключения к системам теплоснабжения для респондента  $i$  – количество любых обязательных или обычно происходящих процедур с целью подключения к системам теплоснабжения от подачи заявки на определение возможности технического подключения до подписания акта о присоединении абонентской отопительной системы, вентиляции, горячего водоснабжения и технологических нужд к системе теплоснабжения.

Процедурой считается любое взаимодействие хозяйствующего субъекта с внешними контрагентами, включая органы государственной власти, с целью получения документа, разрешения, заключения, печати, подписи или иного результата, необходимого для законного функционирования бизнеса субъекта.

Взаимодействия с разными отделами одной организации считаются отдельными взаимодействиями

ФАКТОР  
А8.X

ЭФФЕКТИВНОСТЬ ПРОЦЕДУР ПО ПОДКЛЮЧЕНИЮ К СЕТЯМ ТЕПЛОСНАБЖЕНИЯ

ПОКАЗАТЕЛЬ  
А8.X3

Удовлетворенность эффективностью процедур по подключению к сетям теплоснабжения

ЕДИНИЦА  
ИЗМЕРЕНИЯСредний  
балл*Короткое название:*

Оценка эффективности подключения к сетям теплоснабжения

**Тип показателя:**

Опросный

(опрос – удовлетворенность)

**Источник:**Специальная  
выборка**Взаимосвязь значения  
показателя с качеством  
инвестиционного климата:**

Прямая

**Требования к данным:**

Компания, подключающаяся

к сетям теплоснабжения за последние 12 месяцев:

- Впервые подключает рассматриваемый объект недвижимости к сетям теплоснабжения

**Формула:**

$$\frac{\sum_{i=1}^n (\sum_{j=1}^m (\text{Оценка по критерию})_j / m)_i}{n}$$

$i = 1 \dots n$  – респонденты,  
 $j = 1 \dots m$  – критерии качества

**Пояснение****(границы процессов, наборы документов, критерии оценки удовлетворенности и качества):***Критерии удовлетворенности:*

- 1) Скорость подключения;
- 2) Стоимость подключения;
- 3) Достаточность мощностей и/или пропускной способности сетей;
- 4) Необходимость предоставления не предусмотренных законодательством документов для подключения;
- 5) Профессионализм сотрудников органов, ответственных за подключение к сетям теплоснабжения;
- 6) Возможность прохождения процедуры подключения к сетям теплоснабжения (или прохождения части этапов) через Интернет

*Шкала оценки:*

- 1 – очень плохо;
- 2 – скорее плохо;
- 3 – нейтрально;
- 4 – хорошо;
- 5 – отлично

**ПОКАЗАТЕЛЬ**  
**Б2.X2**

Количество контрольно-надзорных мероприятий, проведенных в отношении субъектов МСП, на 100 субъектов МСП в субъекте Российской Федерации

**ЕДИНИЦА**  
**ИЗМЕРЕНИЯ**

Шт./  
100 субъектов  
МСП



**Тип показателя:**  
Статистический



**Источник:**  
ГАС «Управление»  
ФНС России



**Взаимосвязь значения показателя с качеством инвестиционного климата:**  
Обратная

**Требования к данным:**  
Последние имеющиеся данные

**Формула:**

$$\frac{\left\{ \begin{array}{l} \text{Количество контрольно — надзорных мероприятий,} \\ \text{проведенных в отношении субъектов МСП,} \\ \text{в субъекте Российской Федерации} \end{array} \right\}}{\left\{ \begin{array}{l} \text{Количество субъектов МСП} \\ \text{в субъекте Российской Федерации} \end{array} \right\} / 100}$$

**Пояснение**  
(границы процессов, наборы документов, критерии оценки удовлетворенности и качества):

—

**ПОКАЗАТЕЛЬ**  
Б7.ХЗ

Число жалоб предпринимателей на незаконные действия правоохранительных органов в субъекте РФ в расчете на 10 тыс. субъектов МСП в субъекте РФ

**ЕДИНИЦА**  
**ИЗМЕРЕНИЯ**

Шт./  
10 тыс. МСП



**Тип показателя:**  
Статистический



**Источник:**  
Генеральная прокуратура России  
Уполномоченный по правам предпринимателей  
Платформа «Забизнес.рф»



**Взаимосвязь значения показателя с качеством инвестиционного климата:**  
Прямая

**Требования к данным:**

Последние имеющиеся данные

**Формула:**

$$\left[ \left\{ \begin{array}{l} \text{Число обращений} \\ \text{предпринимателей в} \\ \text{Генеральную прокуратуру} \\ \text{с жалобами на незаконные} \\ \text{действия территориальных} \\ \text{подразделений} \\ \text{правоохранительных} \\ \text{органов в субъекте РФ} \end{array} \right\} + \left\{ \begin{array}{l} \text{Число обращений} \\ \text{предпринимателей в} \\ \text{адрес уполномоченных} \\ \text{по правам предпринимателей} \\ \text{с жалобами на незаконные} \\ \text{действия территориальных} \\ \text{подразделений правоохранительных} \\ \text{органов в субъекте РФ} \end{array} \right\} + \left\{ \begin{array}{l} \text{Число обращений} \\ \text{предпринимателей на платформу} \\ \text{«Забизнес. рф» с жалобами} \\ \text{на незаконные действия} \\ \text{территориальных} \\ \text{подразделений} \\ \text{правоохранительных органов} \\ \text{в субъекте РФ} \end{array} \right\} \right] / \left\{ \begin{array}{l} \text{Общее количество субъектов} \\ \text{малого и среднего} \\ \text{предпринимательства} \\ \text{в субъекте РФ} \end{array} \right\} / 10000$$

**Пояснение**

**(границы процессов, наборы документов, критерии оценки удовлетворенности и качества):**

Число жалоб предпринимателей на незаконные действия правоохранительных органов в субъекте РФ, нормированное на число предпринимателей в субъекте РФ

ПОКАЗАТЕЛЬ  
В1.X1

Отношение протяженности автомобильных дорог регионального и межмуниципального значения с покрытием переходного типа на территории субъекта Российской Федерации и протяженности грунтовых автомобильных дорог регионального, межмуниципального и местного значения на территории субъекта Российской Федерации к общей протяженности автомобильных дорог регионального, межмуниципального и местного значения на территории субъекта Российской Федерации

ЕДИНИЦА  
ИЗМЕРЕНИЯ

%

*Короткое название:*

Доля автомобильных дорог с некачественным покрытием



**Тип показателя:**  
Статистический



**Источник:**  
Росавтодор  
Росстат



**Взаимосвязь значения показателя с качеством инвестиционного климата:**  
Обратная

**Требования к данным:**  
Последние имеющиеся данные

**Формула:**

$$\frac{\left[ \left\{ \begin{array}{l} \text{Протяженность} \\ \text{автомобильных дорог} \\ \text{регионального,} \\ \text{межмуниципального} \\ \text{значения с покрытием} \\ \text{переходного типа} \\ \text{(на территории субъекта РФ)} \end{array} \right\} + \left\{ \begin{array}{l} \text{Протяженность} \\ \text{грунтовых} \\ \text{автомобильных дорог} \\ \text{регионального,} \\ \text{межмуниципального,} \\ \text{местного значения} \\ \text{(на территории субъекта РФ)} \end{array} \right\} \right] * 0,5}{\left\{ \begin{array}{l} \text{Общая протяженность автомобильных} \\ \text{дорог регионального, межмуниципального,} \\ \text{местного значения на территории субъекта РФ} \end{array} \right\}}$$

**Пояснение**

(границы процессов, наборы документов, критерии оценки удовлетворенности и качества):

ПОКАЗАТЕЛЬ  
Г2.X5

Оценка предпринимательской образовательной активности

ЕДИНИЦА  
ИЗМЕРЕНИЯ

Балл

Тип показателя:  
СтатистическийИсточник:  
Ассоциация развития финансовой грамотности  
СбербанкВзаимосвязь значения  
показателя с качеством  
инвестиционного климата:  
Прямая**Требования к данным:**

На основе Индекса предпринимательской образовательной активности (ежегодное исследование, отражающее уровень востребованности образовательных программ в сфере предпринимательства и вовлеченности российского населения в такие образовательные программы с учетом региональных особенностей)

**Формула:**

$$\frac{\left\{ \begin{array}{l} \text{Количество прошедших обучение} \\ \text{в субъекте Российской Федерации} \end{array} \right\}}{\left\{ \begin{array}{l} \text{Численность населения} \\ \text{в субъекте Российской Федерации} \end{array} \right\}} * T$$

$T$  – средневзвешенное количество часов в расчете на одного прошедшего обучение

**Пояснение**

**(границы процессов, наборы документов, критерии оценки удовлетворенности и качества):**

Средневзвешенное количество часов в расчете на одного прошедшего обучение  $T$  рассчитывается по формуле:

$$T = \frac{q_1 * t_1 + q_2 * t_2 + \dots}{q_1 + q_2 + \dots}$$

где  $q_1, q_2, \dots$  – количество человек, прошедших обучение в рамках программ 1, 2 и т.д;

$t_1, t_2, \dots$  – продолжительность каждой программы обучения

Исследуются 11 категорий образовательных программ (собраны Минэкономразвития России и переданы для анализа в Ассоциацию развития финансовой грамотности более 4000 образовательных программ (включая семинары, вебинары, мастер-классы), в том числе входящих в перечень рекомендованных Программ для обучения предпринимательским навыкам в рамках реализации Национального проекта «Малое и среднее предпринимательство и поддержка индивидуальной предпринимательской инициативы»):

- 1) Вдохновение и старт бизнеса;
- 2) Акселерация и развитие бизнеса;
- 3) Личная эффективность (лидерство);
- 4) Операционное управление и цифровизация бизнеса;
- 5) Привлечение клиентов, продажи, маркетинг;
- 6) Управление персоналом;
- 7) Управление рисками, право, бухгалтерия;
- 8) Государственная поддержка;
- 9) Охрана труда и техника безопасности;
- 10) Экспортная деятельность;
- 11) Форум, ярмарка, выставка, конференция

**ПОКАЗАТЕЛЬ**  
Г4.X2

Отношение объема кредитов, предоставленных субъектам МСП, к объему выручки субъектов МСП в субъекте Российской Федерации

**ЕДИНИЦА  
ИЗМЕРЕНИЯ**

%



**Тип показателя:**  
Статистический



**Источник:**  
Банк России  
Росстат



**Взаимосвязь значения  
показателя с качеством  
инвестиционного климата:**  
Прямая

**Требования к данным:**  
Последние имеющиеся данные

**Формула:**

$$\frac{\left\{ \begin{array}{l} \text{Объем кредитов, предоставленных субъектам} \\ \text{малого и среднего предпринимательства} \end{array} \right\}}{\left\{ \begin{array}{l} \text{Объем выручки субъектов} \\ \text{малого и среднего предпринимательства} \end{array} \right\}}$$

#### Пояснение

**(границы процессов, наборы документов, критерии оценки удовлетворенности и качества):**

Объем предоставленных гарантий региональной гарантийной организации (или аналогичного инструмента поддержки субъектов малого и среднего предпринимательства) – объем предоставленных субъектам малого и среднего предпринимательства гарантий региональной гарантийной организации (или аналогичного инструмента поддержки субъектов малого и среднего предпринимательства) за отчетный период (год) по состоянию на конец отчетного года

ПОКАЗАТЕЛЬ  
Г4.ХЗ

Отношение объема средств финансовой поддержки малого и среднего предпринимательства, выделяемых по региональной программе и федеральной программе Минэкономразвития, к количеству субъектов малого и среднего предпринимательства (включая индивидуальных предпринимателей) в субъекте Российской Федерации

ЕДИНИЦА  
ИЗМЕРЕНИЯТыс. руб./  
шт.

Короткое название:

Отношение объема региональной и федеральной финансовой поддержки к количеству субъектов малого и среднего предпринимательства



**Тип показателя:**  
Статистический



**Источник:**  
Минэкономразвития России  
РОИВ  
ФНС



**Взаимосвязь значения показателя с качеством инвестиционного климата:**  
Прямая

Требования к данным:

—

Формула:

$$\frac{\left\{ \begin{array}{l} \text{Объем средств} \\ \text{региональной программы} \\ \text{прямой финансовой} \\ \text{поддержки малого и среднего} \\ \text{предпринимательства} \\ \text{в субъекте РФ} \end{array} \right\} + \left\{ \begin{array}{l} \text{Объем средств,} \\ \text{выделяемых по} \\ \text{федеральной программе} \\ \text{поддержки малого и среднего} \\ \text{предпринимательства} \\ \text{Минэкономразвития России} \end{array} \right\}}{\left\{ \begin{array}{l} \text{Количество субъектов} \\ \text{малого и среднего предпринимательства,} \\ \text{(включая ИП) в субъекте РФ} \end{array} \right\}}$$

Пояснение

(границы процессов, наборы документов, критерии оценки удовлетворенности и качества):

Объем средств региональной программы финансовой поддержки малого и среднего предпринимательства – объем средств, выделяемых из регионального и муниципального бюджета на финансовую поддержку субъектов малого и среднего предпринимательства. Не включает бюджетные средства, выделенные на капитализацию или докапитализацию региональной гарантийной организации, прочих фондов поддержки малого предпринимательства (например, фонд микрокредитования), а также отраслевые программы поддержки, не направленные на поддержку субъектов малого и среднего предпринимательства (например, региональную программу поддержки сельского хозяйства).

Объем средств, выделяемых по федеральной программе поддержки малого и среднего предпринимательства Минэкономразвития России – объем субсидий из федерального бюджета бюджетам субъектов Российской Федерации, предоставляемый на государственную поддержку малого и среднего предпринимательства, включая крестьянские (фермерские) хозяйства



ПОКАЗАТЕЛЬ  
Г5.X1

Доля исполненных обязательств по заключенным контрактам с субъектами малого предпринимательства (по процедурам торгов и запросов котировок, проведенным для субъектов малого предпринимательства в контрактной системе) в сфере закупок товаров, работ, услуг для обеспечения государственных и муниципальных нужд, в общей стоимости заключенных государственных и муниципальных контрактов в субъекте Российской Федерации

ЕДИНИЦА  
ИЗМЕРЕНИЯ

%

*Короткое название:*

Доля исполненных обязательств по заключенным контрактам с субъектами СМП на региональных рынках



**Тип показателя:**  
Статистический



**Источник:**  
Минэкономразвития России



**Взаимосвязь значения показателя с качеством инвестиционного климата:**  
Прямая

**Требования к данным:**

—

**Формула:**

$$\frac{\left\{ \begin{array}{l} \text{Общая стоимость исполненных обязательств по заключенным} \\ \text{контрактам с субъектами малого предпринимательства} \\ \text{(по процедурам торгов и запросов котировок, проведенным} \\ \text{для субъектов малого предпринимательства в контрактной} \\ \text{системе) в сфере закупок товаров, работ, услуг для обеспечения} \\ \text{государственных и муниципальных нужд в субъекте РФ} \end{array} \right\}}{\left\{ \begin{array}{l} \text{Общая стоимость заключенных государственных} \\ \text{и муниципальных контрактов в субъекте РФ} \end{array} \right\}}$$

**Пояснение**

(границы процессов, наборы документов, критерии оценки удовлетворенности и качества):

Расчет показателя осуществляется без учета обязательств, переходящих из годов, следующих за отчетным годом, а также без учета расторгнутых контрактов со стороны подрядчика

ПОКАЗАТЕЛЬ  
Г5.X2

Доля просрочки по оплате исполненных обязательств по заключенным контрактам с субъектами малого предпринимательства (по процедурам торгов и запросов котировок, проведенным для субъектов малого предпринимательства в контрактной системе) в сфере закупок товаров, работ, услуг для обеспечения государственных и муниципальных нужд в общей стоимости заключенных государственных и муниципальных контрактов в субъекте Российской Федерации

ЕДИНИЦА  
ИЗМЕРЕНИЯ

%

*Короткое название:*

Доля просроченных по оплате обязательств по заключенным контрактам с субъектами СМП на региональных рынках



**Тип показателя:**  
Статистический



**Источник:**  
Минэкономразвития России



**Взаимосвязь значения показателя с качеством инвестиционного климата:**  
Прямая

**Требования к данным:**

—

**Формула:**

$$\frac{\left\{ \begin{array}{l} \text{Общий размер просрочки по оплате} \\ \text{исполненных обязательств по заключенным} \\ \text{контрактам с субъектами малого предпринимательства} \\ \text{(по процедурам торгов и запросов котировок, проведенным} \\ \text{для субъектов малого предпринимательства в контрактной} \\ \text{системе) в сфере закупок товаров, работ, услуг для обеспечения} \\ \text{государственных и муниципальных нужд в субъекте РФ} \end{array} \right\}}{\left\{ \begin{array}{l} \text{Общая стоимость заключенных государственных} \\ \text{и муниципальных контрактов в субъекте РФ} \end{array} \right\}}$$

**Пояснение**

(границы процессов, наборы документов, критерии оценки удовлетворенности и качества):

—

**ПОКАЗАТЕЛЬ**  
**Г5.X3**

Доля конкурентных процедур закупок товаров, работ, услуг для обеспечения государственных и муниципальных нужд (по процедурам торгов и запросов котировок, проведенным для субъектов малого предпринимательства в контрактной системе) в общем объеме закупок товаров, работ, услуг для обеспечения государственных и муниципальных контрактов в субъекте Российской Федерации

**ЕДИНИЦА**  
**ИЗМЕРЕНИЯ**

%

*Короткое название:*

Доля просроченных по оплате обязательств по заключенным контрактам с субъектами СМП на региональных рынках



**Тип показателя:**  
Статистический



**Источник:**  
Минэкономразвития России



**Взаимосвязь значения показателя с качеством инвестиционного климата:**  
Прямая

**Требования к данным:**

—

**Формула:**

$$\frac{\left\{ \begin{array}{l} \text{Общая стоимость конкурентных процедур закупок товаров,} \\ \text{работ и услуг для обеспечения государственных} \\ \text{и муниципальных нужд (по процедурам торгов и запросов} \\ \text{котировок, проведенным для субъектов малого} \\ \text{предпринимательства в контрактной системе)} \end{array} \right\}}{\left\{ \begin{array}{l} \text{Общая стоимость закупок товаров, работ, услуг для обеспечения} \\ \text{государственных и муниципальных контрактов в субъекте РФ} \end{array} \right\}}$$

**Пояснение**

(границы процессов, наборы документов, критерии оценки удовлетворенности и качества):

—

**ПОКАЗАТЕЛЬ**  
Д1.X1

Отношение количества принятых решений о признании факта нарушения Федерального закона от 26 июля 2006 г. № 135-ФЗ «О защите конкуренции» к количеству субъектов предпринимательской деятельности в субъекте Российской Федерации

**ЕДИНИЦА  
ИЗМЕРЕНИЯ**

%

*Короткое название:*

Доля принятых решений о признании факта нарушения №135-ФЗ на региональных рынках



**Тип показателя:**  
Статистический



**Источник:**  
ФАС России  
ФНС России



**Взаимосвязь значения  
показателя с качеством  
инвестиционного климата:**  
Обратная

**Требования к данным:**

—

**Формула:**

$$\frac{\left\{ \begin{array}{l} \text{Количество принятых решений о признании} \\ \text{факта нарушения Федерального закона} \\ \text{от 26 июля 2006 г. №135 – ФЗ} \\ \text{«О защите конкуренции»} \end{array} \right\}}{\left\{ \begin{array}{l} \text{Количество субъектов предпринимательской} \\ \text{деятельности в субъекте РФ} \end{array} \right\}}$$

**Пояснение**

(границы процессов, наборы документов, критерии оценки удовлетворенности и качества):

—

ПОКАЗАТЕЛЬ  
Д1.X2

Отношение количества принятых решений о признании факта нарушения статей 15 и 16 Федерального закона от 26 июля 2006 г. № 135-ФЗ «О защите конкуренции» к общему количеству принятых решений о признании факта нарушения Федерального закона от 26 июля 2006 г. № 135-ФЗ «О защите конкуренции» за отчетный год в субъекте Российской Федерации

ЕДИНИЦА  
ИЗМЕРЕНИЯ

%

*Короткое название:*

Доля принятых решений о признании факта нарушения статей 15 и 16 №135-ФЗ на региональных рынках



**Тип показателя:**  
Статистический



**Источник:**  
ФАС России



**Взаимосвязь значения показателя с качеством инвестиционного климата:**  
Обратная

**Требования к данным:**

—

**Формула:**

$$\frac{\left\{ \begin{array}{l} \text{Количество принятых за отчетный год решений о признании} \\ \text{факта нарушения статей 15 и 16 Федерального закона} \\ \text{от 26 июля 2006 г. №135 – ФЗ} \\ \text{«О защите конкуренции»} \end{array} \right\}}{\left\{ \begin{array}{l} \text{Общее количество принятых решений о признании} \\ \text{факта нарушения Федерального закона} \\ \text{от 26 июля 2006 г. №135 – ФЗ} \\ \text{«О защите конкуренции»} \end{array} \right\}}$$

**Пояснение**

**(границы процессов, наборы документов, критерии оценки удовлетворенности и качества):**

Показатель характеризует интенсивность оспаривания субъектами предпринимательства ограничивающих конкуренцию действий (бездействия), актов и соглашений органов власти

ПОКАЗАТЕЛЬ Д2.X1	Отношение количества вновь созданных субъектов МСП к общему количеству субъектов МСП в субъекте Российской Федерации	ЕДИНИЦА ИЗМЕРЕНИЯ  %
---------------------	--	-------------------------------

*Короткое название:*  
Доля вновь созданных субъектов МСП в регионе



**Тип показателя:**  
Статистический



**Источник:**  
ФНС России



**Взаимосвязь значения  
показателя с качеством  
инвестиционного климата:**  
Прямая

**Требования к данным:**

—

**Формула:**

$$\frac{\left\{ \begin{array}{l} \text{Количество созданных за отчетный год} \\ \text{субъектов МСП в субъекте РФ} \end{array} \right\}}{\left\{ \begin{array}{l} \text{Общее количество субъектов МСП} \\ \text{в субъекте РФ} \end{array} \right\}}$$

#### Пояснение

(границы процессов, наборы документов, критерии оценки удовлетворенности и качества):

Показатель позволит косвенно охарактеризовать развитие конкуренции на региональных рынках товаров, работ и услуг за счет снижения роли государства и развития частного сектора

**ПОКАЗАТЕЛЬ**  
**Д2.X2**

**Концентрация на региональных рынках товаров, работ, услуг  
в субъекте Российской Федерации**

**ЕДИНИЦА  
ИЗМЕРЕНИЯ**

**Баллы**

*Короткое название:*

Концентрация на региональных рынках товаров, работ, услуг



**Тип показателя:**  
Статистический



**Источник:**  
ФАС России



**Взаимосвязь значения  
показателя с качеством  
инвестиционного климата:**  
Обратная

**Требования к данным:**

—

**Формула:**

Для каждого рынка рассчитываются показатели концентрации – индекс Герфиндаля-Гиршмана (HHI) и индекс концентрации (CR3)

Для каждого рынка определяется количество штрафных баллов в соответствии с разбивкой:

- при  $CR3 < 45\%$ ,  $HHI < 1000$  концентрация считается нормальной – 0 баллов;
- при  $45\% < CR3 < 70\%$ ,  $1000 < HHI < 2000$  концентрация считается средней – 1 балл;
- при  $CR3 > 70\%$ ,  $HHI > 2000$  концентрация считается высокой – 3 штрафных балла

**Пояснение**

**(границы процессов, наборы документов, критерии оценки удовлетворенности и качества):**

*Для расчета показателя используются следующие рынки:*

- 1) Розничный рынок автомобильных бензинов АИ 92;
- 2) Розничный рынок автомобильных бензинов АИ 95;
- 3) Розничный рынок дизельного топлива;
- 4) Розничный рынок продажи электрической энергии (мощности);
- 5) Рынок сбора и транспортирования твердых бытовых отходов

**ПОКАЗАТЕЛЬ**  
ДЗ.Х1

Доля компаний, столкнувшихся со случаями влияния органов государственной власти на конкурентную среду в субъекте Российской Федерации

**ЕДИНИЦА  
ИЗМЕРЕНИЯ**

%

*Короткое название:*

Доля компаний, столкнувшихся со случаями влияния на конкурентную среду со стороны органов власти



**Тип показателя:**

Опросный  
(опрос – проникновение)



**Источник:**

Общая  
выборка



**Взаимосвязь значения  
показателя с качеством  
инвестиционного климата:**  
Обратная

**Требования к данным:**

Респонденты – предприниматели региона, представляющие различные отрасли

**Формула:**

$$\frac{\left\{ \begin{array}{l} \text{Количество компаний, столкнувшихся со случаями} \\ \text{влияния на конкурентную среду со стороны} \\ \text{органов власти в течение последних 12 месяцев} \end{array} \right\}}{\left\{ \text{Количество опрошенных компаний} \right\}}$$

**Пояснение**

**(границы процессов, наборы документов, критерии оценки удовлетворенности и качества):**

Количество компаний, столкнувшихся со случаями влияния на конкурентную среду со стороны органов власти в течение последних 12 месяцев – количество опрошенных компаний, которые за последние 12 месяцев сталкивались со случаями предоставления региональными и муниципальными властями нарушающих конкурентную среду незаконных преимуществ другим компаниям или случаями установления неформализованных барьеров при выходе компании на рынок в регионе



