



## Cifras de café - Honduras

Cosecha 2025/2026

[www.thenexuscoffee.com](http://www.thenexuscoffee.com)

\* Volúmenes expresados en sacos de 46kg | Valores en Dólares Americanos (US\$)

11 de febrero de 2026

### Compras

Compras de café dentro de Honduras, efectuadas por las exportadoras



**2,372,904**

**+91.2%**

2024/2025 (ant: 1,241,155)

### Ventas (contratos)

Ventas a Compradores Internacionales



**3,268,021**

**+12.3%**

2024/2025 (ant: 2,909,412)

### Exportaciones

Exportaciones físicas registradas en IHCAFE



**2,258,835**

**+67.4%**

2024/2025 (ant: 1,349,226)

### Precio promedio

Precio promedio por saco de 46 kilos exportado



**359.54**

**+12.8%**

2024/2025 (ant: 318.84)

### Pronóstico de exportaciones 2025-2026

Pronóstico inicial de cosecha:

**6,500,000**

Ejecución a la fecha:

**2,258,835** **34.8%**

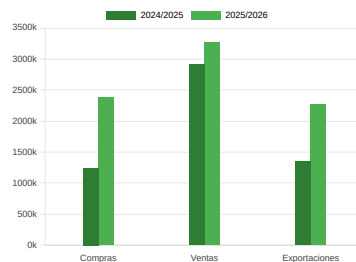


Pendiente de lograr:

**4,241,165**

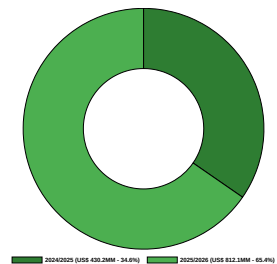
### Volúmenes (sacos de 46kg)

Comparativo de compra, venta y exportación física

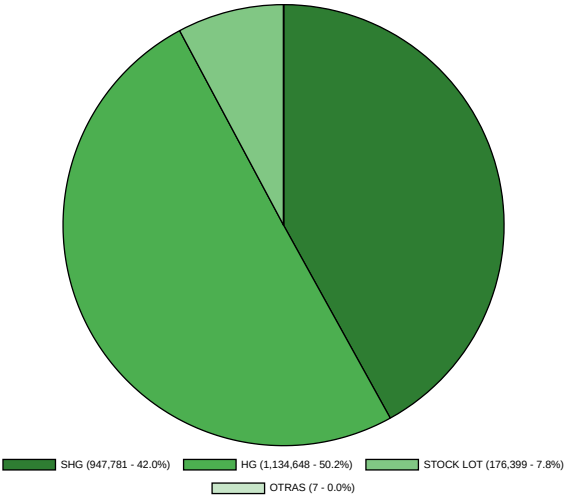


### Generación de divisas (millones de US\$)

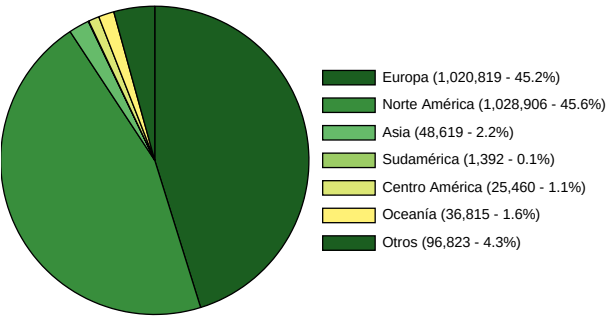
Ventas a compradores internacionales (valor FOB)



### Volumen de calidad exportada



### Exportación por Continente



### Países de destino (Top 10)

#	País	Volumen	% Part.
1	ESTADOS UNIDOS DE AMERICA	929,513	41.15%
2	ALEMANIA	342,977	15.18%
3	BELGICA	265,745	11.76%
4	CANADA	85,570	3.79%
5	ITALIA	81,876	3.62%
6	FRANCIA	80,190	3.55%
7	HOLANDA (PAISES BAJOS)	68,881	3.05%
8	SUECIA	53,563	2.37%
9	REINO UNIDO	53,402	2.36%
10	AUSTRALIA	33,005	1.46%
11	OTROS	264,113	11.69%

## Ventas por calidad y rango de precio

Rango (US\$)	Volumen Total	% del Total	SHG	HG	STOCK LOT	COR
0-100	0	0.0%	0	0	0	0
101-150	9,344	0.3%	0	0	9,344	0
151-200	3,150	0.1%	0	0	3,150	0
201-250	75,937	2.3%	0	390	75,547	0
251-300	305,485	9.3%	135,021	62,741	107,723	0
301-350	911,789	27.9%	436,926	400,180	74,676	7
351-400	1,774,358	54.3%	728,856	1,021,598	23,904	0
>400	187,958	5.8%	137,436	40,149	10,373	0
TOTAL	3,268,021	100.0%	1,438,239	1,525,058	304,717	7

## Top 10: Exportadores

#	Siglas	Volumen	%
1	COHONDUCAFE	442,226	19.6%
2	LOUIS DREYFUS	352,699	15.6%
3	B E C A M O	286,888	12.7%
4	OLAM HONDURAS	210,746	9.3%
5	MOLINOS	156,481	6.9%
6	B. C. I. DE RL	156,222	6.9%

#	Siglas	Volumen	%
7	EXP. DE CAFE OG	118,958	5.3%
8	HAWIT-CAFFEX	67,808	3.0%
9	SOGIMEX, S.A.	55,199	2.4%
10	CAFESCOR	47,130	2.1%
11	OTROS	364,478	16.1%

## Resumen estadístico

Detalle	2024/2025	2025/2026	Diferencia	%
Compras	1,241,155	2,372,904	1,131,749	91.19
Ventas (contratos)	2,909,412	3,268,021	358,609	12.33
Exportaciones físicas realizadas	1,349,226	2,258,835	909,609	67.43
Generación de divisas (millones de US\$)	430,188,789	812,145,400	381,956,611	88.76

Compras de café registradas en Ihcafé



**L. 14,466,599,906.57**

Precio Promedio:

**L. 6,096.58**

## Precios de Bolsa de New York "C" (US\$) (11 de febrero de 2026)

TC Referencial (BCH): **Compra: L. 26.4314** /

Posicion	Cierre Anterior	Cierre	Cambio
Mar-26	\$294.20	\$294.80	+0.60
May-26	\$290.70	\$292.85	+2.15
Jul-26	\$285.40	\$289.10	+3.70
Sep-26	\$280.80	\$284.90	+4.10
Dic-26	\$276.65	\$280.75	+4.10

Fuente: IHCAFE