

GROUPE N° 5
PROJET_MVC Sondage

RAPPORT V3

Auteurs :

Auteurs	Approbateurs	Validation
Cyprien Toucas	Radhoine Mabrouk	
Rédigé le : 27/10/2017	Approuvé le : 27/10/2017	Validé le :

Diffusion :

Diffusion	Externe
À :	Samir.azzag@ynov.com
Copies à :	Mathieu.truchot@ynov.com
	Soufiane.hamani@ynov.com
	Dorian.fraysse@ynov.com
	Radhoine.mabrouk@ynov.com
	Cyprien.toucas@ynov.com

Document de référence :

Libellé	Document
Consignes.pdf	Les consignes de projet
Maquette.pdf	Les maquettes du projet
Diagramme de cas d'utilisation.pdf	Le diagramme de cas d'utilisation

Historique :

N° Version	Auteurs	Approbateurs	Date	Historique des évolutions
2.0	Dorian Fraysse	Soufiane Hamani	20/10/2017	2.0
3.0	Cyprien Toucas	Radhoine Mabrouk	27/10/2017	3.0

RAPPORT DE PROJET :

MVC Sondage



TABLE DES MATIÈRES

I) INTRODUCTION DU PROJET

1) PRÉSENTATION DU PROJET

2) ACTEURS DU PROJET

II) SPÉCIFICATIONS

1) ANALYSE DES BESOINS

2) DIAGRAMME CAS D'UTILISATION

3) MAQUETTE DU PROJET

I) INTRODUCTION DU PROJET

1) PRÉSENTATION DU PROJET

Le but de ce projet est de créer un site internet sur lequel il sera possible de créer et répondre à des sondages. Comme demandé par le commanditaire, chaque utilisateur pourra visualiser et voter dans un sondage, mais il sera nécessaire d'être authentifié sur un compte utilisateur pour pouvoir en poster un. Chaque sondage sera constitué d'une question. Par ailleurs, il devra pouvoir supprimer un de ses sondages ainsi qu'accéder à la liste de tous ceux qu'il a créés. Un utilisateur authentifié pourra également poster des commentaires sur les sondages, qui seront visibles par tous. Enfin, le pourcentage des réponses sera affiché. Le design du site est déjà donné par le commanditaire.

2) ACTEURS DU PROJET

Commanditaire : Celui qui nous a commandé la réalisation de ce projet. Ici, il s'agit de Monsieur Samir Azzag

Chef de projet : Il est le chef de notre équipe et coordonne nos actions. Il met également en place les réunions de l'équipe. Il s'agit de Cyprien Toucas.

Développeurs : Ce sont les membres de l'équipe qui s'occuperont de coder le site demandé. Il s'agit de Cyprien Toucas, Radhoine Mabrouk, Mathieu Truchot, Dorian Fraysse et Soufiane Hamani.

Analystes : Ce sont les membres de l'équipe qui feront les analyses préalables au projet, telles que la grille d'analyse des risques. Il s'agit également de Cyprien Toucas, Radhoine Mabrouk, Mathieu Truchot, Dorian Fraysse et Soufiane Hamani.

II) SPÉCIFICATIONS

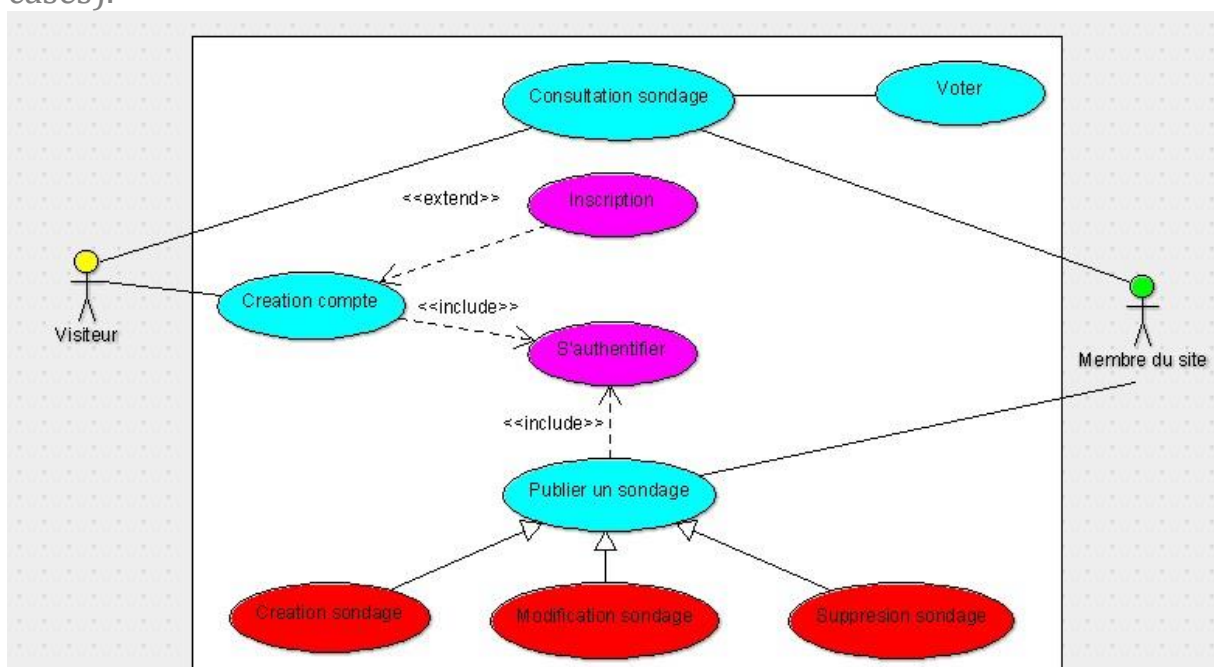
1) ANALYSE DES BESOINS

Le projet de sondage est un site internet où les utilisateurs peuvent voter dans des sondages créés par d'autres utilisateurs. Les besoins du projet sont :

- Gestion d'utilisateur, pouvoir créer un compte utilisateur et modifier le mot de passe du compte.
- La connexion d'un utilisateur au site et sa déconnexion.
- Ajout et suppression d'un sondage par l'utilisateur (sondage peut être supprimé seulement par son créateur).
- Voter dans un sondage même sans être enregistré en tant qu'utilisateur.
- Mettre des commentaires aux sondages (seulement utilisateur enregistré).

2) DIAGRAMME CAS D'UTILISATION

Les diagrammes de cas d'utilisation sont des diagrammes UML utilisés pour donner une vision globale du comportement fonctionnel d'un système logiciel. Dans un diagramme de cas d'utilisation, les utilisateurs sont appelés acteurs (actors), ils interagissent avec les cas d'utilisation (use cases).



3) MAQUETTE DU PROJET

La maquette du projet correspond aux schémas des différentes pages du site avec leur description respective.

Accueil (au départ, aucun compte n'existe) :

Maquette d'interface web pour un site de sondage. Le navigateur affiche l'adresse `http://www.sondage.php`. Le titre de la page est "Projet PHP réalisé par HAMANI TOUCAS MABROUK TRUCHOT FRAYSSE". Le menu de navigation comprend : "Accueil", "Rechercher" (avec un champ de saisie), "Inscription" (en rouge), "Pseudo...", "Mot de passe..." et "Connexion" (en bouton ovale). Une barre jaune d'erreur affiche le message : "Aucun sondage ne correspond à votre demande".

Accueil (après création de sondages par des utilisateurs) :

The screenshot shows a web browser window with the URL `http://www.sondage.php`. The page header includes the text "Projet PHP réalisé par HAMANI TOUCAS MABROUK TRUCHOT FRAYSSE" and navigation links: "Accueil", "Rechercher", "Inscription", "Pseudo...", "Mot de passe...", and "Connexion".

The main content area displays three survey questions, each with two or three response options, progress bars, and a "Voter" button. Below each question is a link to "Afficher les commentaires".

Question	réponse 1	réponse 2	réponse 3	Progress
Question 3	66%	33%		
Question 2	0%	100%		
Question 1	50%	33%	16%	

Inscription (ajout du compte ynov) :

The screenshot shows a web browser window with the address bar containing `http://www.sondage.php`. The browser's navigation buttons (back, forward, stop, home) are visible. Below the address bar, a navigation bar contains the text "Projet PHP réalisé par HAMANI TOUCAS MABROUK TRUCHOT FRAYSSE" and several buttons: "Accueil", "Rechercher", "Inscription" (highlighted in red), "Pseudo...", "Mot de passe...", and "Connexion".

The main content area displays a form titled "Inscription". The form contains three input fields: "Pseudo" with the value "ynov", "Mot de passe" with "*****", and "Confirmation" with "*****". A red button labeled "Créer mon compte" is positioned at the bottom right of the form.

Confirmation d'inscription pour ynov :

This screenshot shows the same web browser window after the registration process. The navigation bar remains the same. A prominent yellow banner spans the width of the page content area, displaying the text "Enregistrement effectué" in the center.

Tentative d'inscription avec un nom d'utilisateur existant :

Projet PHP réalisé par HAMANI TOUCAS MABROUK TRUCHOT FRAYSSE

Accueil Rechercher Inscription Pseudo... Mot de passe... Connexion

Inscription

Le pseudo existe déjà

Pseudo

Mot de passe

Confirmation

Créer mon compte

Connexion avec le compte ynov :

Projet PHP réalisé par HAMANI TOUCAS MABROUK TRUCHOT FRAYSSE

Accueil Rechercher Nouveau Sondage Mes sondages Changer le mot de passe Déconnexion ynov

Enregistrement effectué

Echec de connexion :

Projet PHP réalisé par HAMANI TOUCAS MABROUK TRUCHOT FRAYSSE

Accueil Rechercher Inscription Pseudo... Mot de passe... Connexion

Pseudo ou mot de passe incorrect

Mes sondages (vide pour le compte ynov à l'inscription) :

The screenshot shows a web browser window with the URL `http://www.sondage.php`. The page header includes the text "Projet PHP réalisé par HAMANI TOUCAS MABROUK TRUCHOT FRAYSSE" and a navigation bar with buttons: "Accueil", "Rechercher", "Nouveau Sondage" (highlighted in green), "Mes sondages", "Changer le mot de passe", "Déconnexion", and "ynov". A yellow message box in the center states: "Aucun de sondage ne correspond à votre demande".

Nouveau sondage pour le compte ynov :

The screenshot shows the "Création d'un sondage" form. It contains input fields for "Question", "Réponse 1", "Réponse 2", "Réponse 3", "Réponse 4", and "Réponse 5". A red button labeled "Poster le sondage" is located at the bottom right of the form area. The navigation bar and header are identical to the previous screenshot.

Tentative de création d'un sondage avec moins de 3 réponses :

Projet PHP réalisé par HAMANI TOUCAS MABROUK TRUCHOT FRAYSSE

Accueil Rechercher Nouveau Sondage Mes sondages Changer le mot de passe Déconnexion ynov

Création d'un sondage

Il faut saisir au moins 3 réponses.

Question

Réponse 1

Réponse 2

Réponse 3

Réponse 4

Réponse 5

Poster le sondage

Confirmation de création d'un sondage :

Projet PHP réalisé par HAMANI TOUCAS MABROUK TRUCHOT FRAYSSE

Accueil Rechercher Nouveau Sondage Mes sondages Changer le mot de passe Déconnexion ynov

Merci, nous avons rajouté votre sondage.

Mes sondages (après ajout de plusieurs sondages) :

Projet PHP réalisé par HAMANI TOUCAS MABROUK TRUCHOT FRAYSSE

Accueil Rechercher Nouveau Sondage Mes sondages Changer le mot de passe Déconnexion ynov

Question 1

réponse 1	<div><div></div></div>	50%	Voter
réponse 2	<div><div></div></div>	33%	Voter
réponse 3	<div><div></div></div>	13%	Voter

[Afficher les commentaires](#)

Question 2

réponse 1	<div><div></div></div>	100%	Voter
réponse 2	<div><div></div></div>	0%	Voter

[Afficher les commentaires](#)

Question 3

réponse 1	<div><div></div></div>	66%	Voter
réponse 2	<div><div></div></div>	33%	Voter

[Afficher les commentaires](#)

Changement de mot de passe pour le compte ynov :

Projet PHP réalisé par HAMANI TOUCAS MABROUK TRUCHOT FRAYSSE

Accueil Rechercher Nouveau Sondage Mes sondages Changer le mot de passe Déconnexion ynov

Modification du mot de passe

Pseudo

Mot de passe

Confirmation

Confirmation de changement de mot de passe pour le compte ynov :

Projet PHP réalisé par HAMANI TOUCAS MABROUK TRUCHOT FRAYSSE

Accueil Rechercher Nouveau Sondage Mes sondages Changer le mot de passe Déconnexion ynov

Mot de passe modifié avec succès

Edition d'un sondage pour le compte ynov :

The screenshot shows a web browser window with the address bar displaying `http://www.sondage.php`. The page title is "Projet PHP réalisé par HAMANI TOUCAS MABROUK TRUCHOT FRAYSSE". The navigation bar includes links: "Accueil", "Rechercher", "Nouveau Sondage" (highlighted in green), "Mes sondages", "Changer le mot de passe", "Déconnexion", and "ynov". The main content area is titled "Edition d'un sondage". It features a yellow warning box stating "Le changement d'une réponse réinitialise les vote à 0". Below this, there are four input fields: "Question" (containing "Question"), "Réponse 1" (containing "réponse 1"), "Réponse 2" (containing "Réponse 2"), and "Réponse 3" (containing "Réponse 3"). An "Editer" button is located at the bottom right of the form.

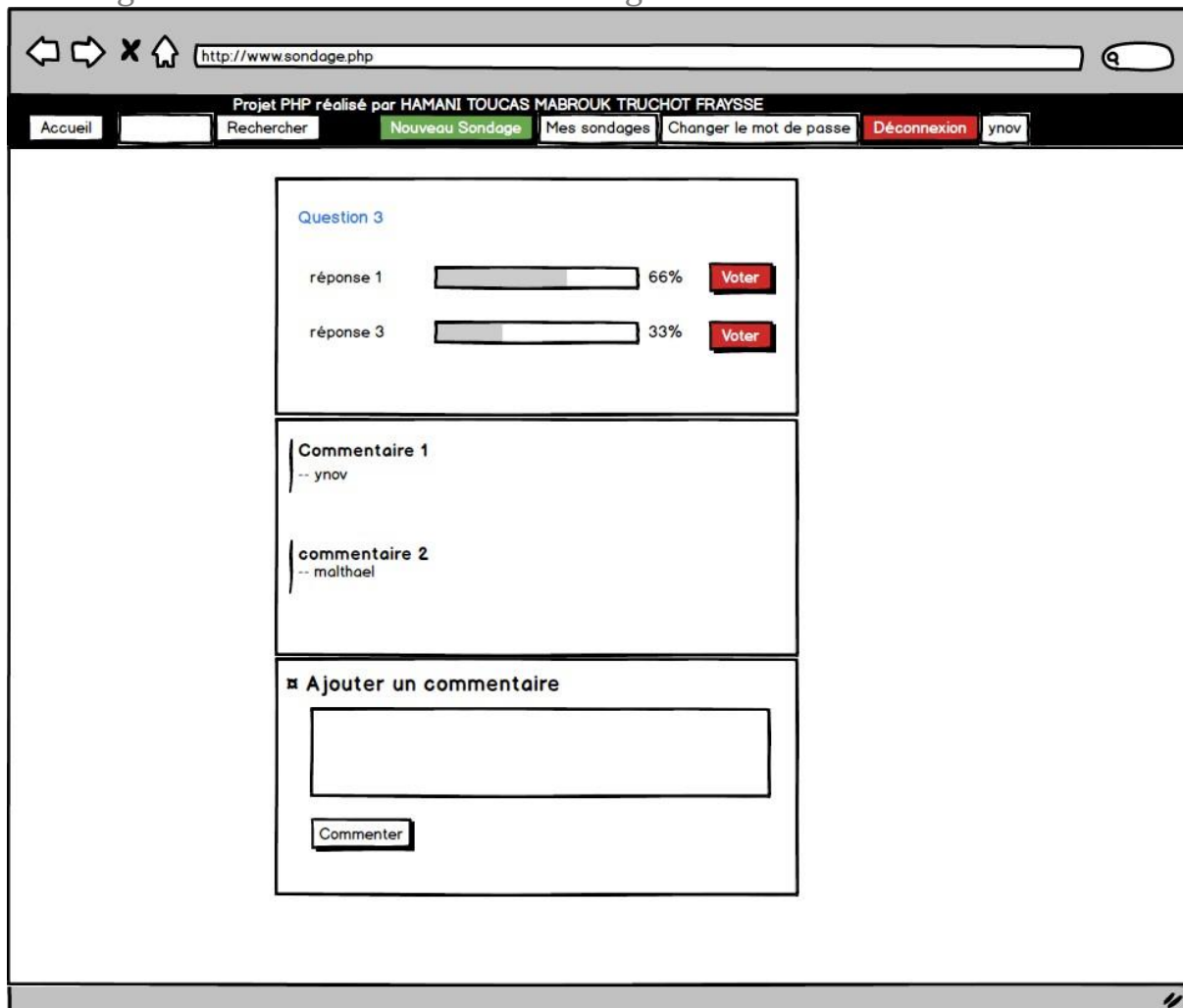
Confirmation d'édition :

The screenshot shows the same web browser window, but the main content area is a yellow box with the text "Merci, nous avons mis à jour votre sondage". The navigation bar and header remain the same.

Confirmation de suppression d'un sondage :

The screenshot shows the same web browser window, but the main content area is a green box with the text "Le sondage a bien été supprimer". The navigation bar and header remain the same.

Affichage des commentaires d'un sondage :



The screenshot shows a web browser window with the address bar displaying `http://www.sondage.php`. The page header includes the text "Projet PHP réalisé par HAMANI TOUCAS MABROUK TRUCHOT FRAYSSE" and a navigation menu with buttons: "Accueil", "Rechercher", "Nouveau Sondage", "Mes sondages", "Changer le mot de passe", "Déconnexion", and "ynov".

The main content area displays "Question 3" with two response options:

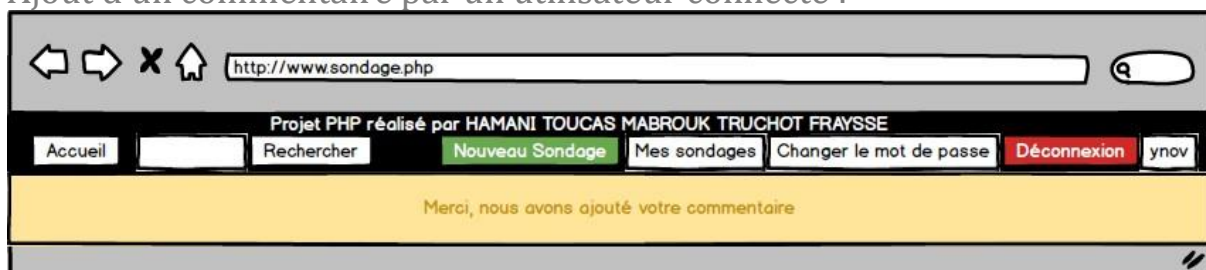
- réponse 1: 66% (with a progress bar) and a "Voter" button.
- réponse 3: 33% (with a progress bar) and a "Voter" button.

Below the poll, there are two comments:

- Commentaire 1** by -- ynov
- commentaire 2** by -- malthael

At the bottom, there is a section titled "Ajouter un commentaire" with a text input field and a "Commenter" button.

Ajout d'un commentaire par un utilisateur connecté :



The screenshot shows the same web browser window as before, but with a yellow confirmation message at the bottom: "Merci, nous avons ajouté votre commentaire". The navigation menu and poll details remain the same.

Affichage des commentaires d'un sondage par un utilisateur non connecté :

Projet PHP réalisé par HAMANI TOUCAS MABROUK TRUCHOT FRAYSSE

Accueil Rechercher Inscription Pseudo Mot de passe Connexion

Question 3

réponse 1 50% Voter

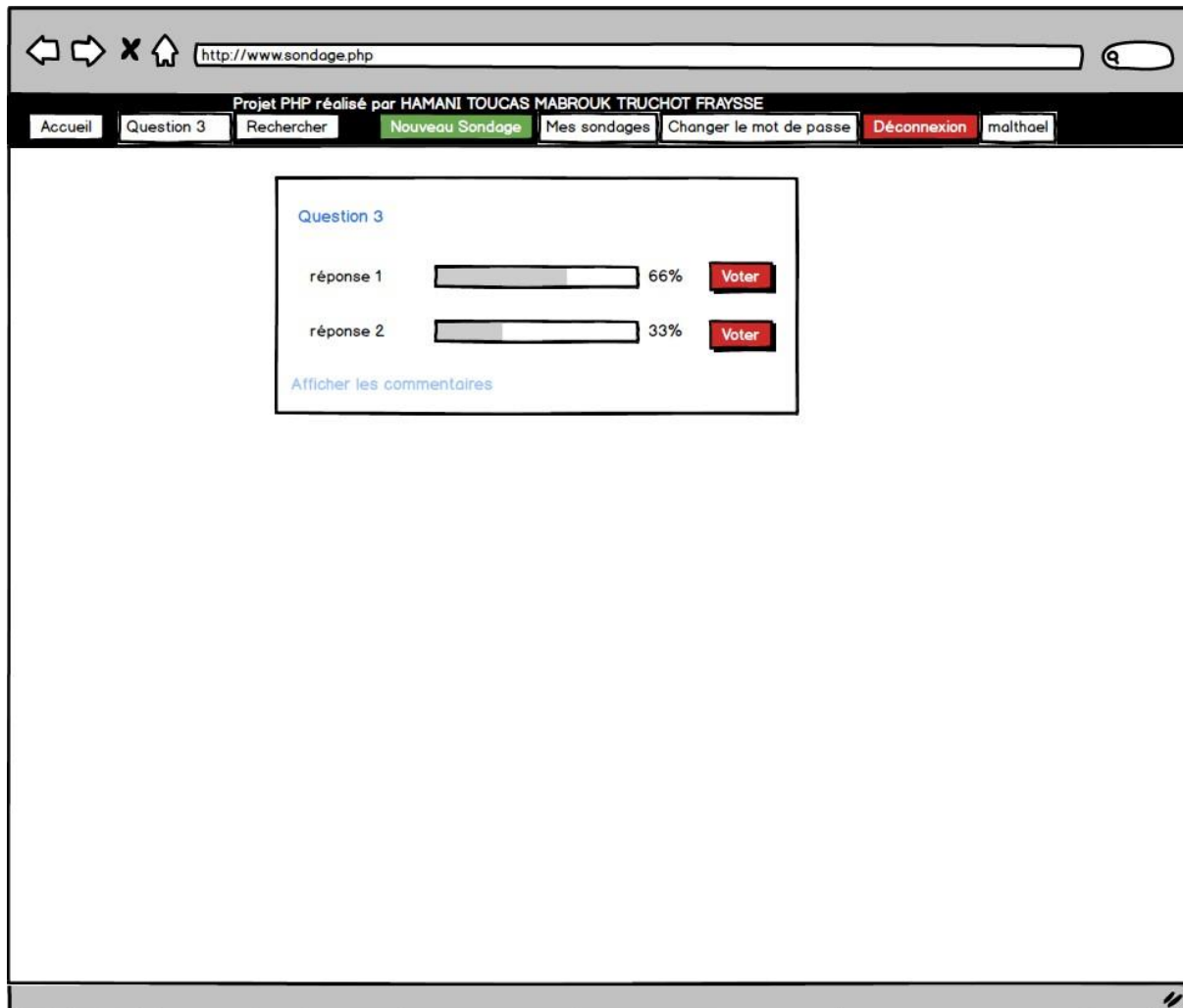
réponse 2 50% Voter

Commentaire 1
-- ynov

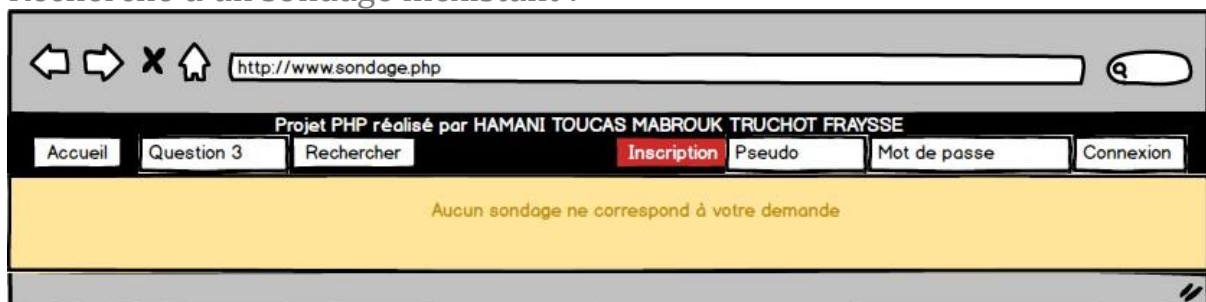
commentaire 2
-- malthael

Connectez vous pour pouvoir commenter

Recherche d'un sondage par mot clé :



Recherche d'un sondage inexistant :



Ajout d'un vote après le clic sur le bouton « Voter » d'un sondage :



Déconnexion d'un utilisateur :

