


Truy cập link đăng ký tài khoản:

https://www.auturegister.com/register/trader?link_id=g4f6b4rl&referrer_id=bhgyj16u



Tiếng Việt ▾

Đăng ký tài khoản cá nhân

Thông tin đăng ký

KYC

Trading Account Application

Gửi đi


Thông tin đăng ký

Tên *

Mã quốc gia * ▾

Số điện thoại *

Email *

Mật khẩu * 

TIẾP THEO

Lưu ý: Vui lòng nhập thông tin chính xác để thuận tiện cho việc xác minh sau này.

(Nếu bạn sử dụng số điện thoại Việt Nam, hãy chọn mã vùng 84)



Tiếng Việt

Đăng ký tài khoản cá nhân

Thông tin đăng ký

KYC

Trading Account Application

Gửi đi

Thông tin người dùng

Thông tin cơ bản

Tên *

Quốc tịch *

Giới tính *

☐ Nam ☐ Nữ

Ngày sinh *

Thẻ căn cước / Số hộ chiếu *

Địa chỉ cụ thể (giống với địa chỉ trong giấy tờ) *

Các tài liệu

Loại giấy tờ tùy thân *

Tải lên Giấy tờ tùy thân *

Tải lên Giấy tờ tùy thân (mặt sau) *

QUAY LẠI

TIẾP THEO

Lưu ý: Khi điền thông tin, hệ thống sẽ tiến hành xác minh ở bước sau. Vì vậy, **hãy đảm bảo điền thông tin chính xác** để tránh ảnh hưởng đến quá trình xét duyệt tài khoản.



Tiếng Việt

Đăng ký tài khoản cá nhân

Thông tin đăng ký

KYC

Trading Account Application

Gửi đi

Trading Account Application

Nền tảng *

MT5 - AuTuSecurities Trade

Đơn bầy *

Nhận xét

QUAY LẠI

TIẾP THEO

Làm theo hình minh họa để chọn đúng mục

Bước 4

Thông tin đăng ký

KYC

Trading Account Application

Gửi đi

Nền tảng *

MT5 - AuTuSecurities Trade

Đơn bầy *

Nhận xét

QUAY LẠI

TIẾP THEO

Thỏa thuận người dùng và Cảnh báo rủi ro

AuTu Securities Account opening agreement

1. Introduction to the agreement

Terms and Conditions in 1.1 ("Agreement").

1.2 This Agreement is entered into by AuTu Securities with persons of adult and legal age (within the respective jurisdiction) or legal entity (the "Customer").

1.3 This Agreement provides for the terms and conditions of managing AuTu Securities Customer accounts and transactions. By creating an account at AuTu Securities, the Client acknowledges that he has read, fully understood and accepted the following and is willing to enter into a legally binding agreement with AuTu Securities:

This agreement;

(A): Risk disclosure and confirmation notice provided on the AuTu

Hủy bỏ

Xác nhận

Lưu ý: Kéo xuống cuối trang và tích chọn ô xác nhận đồng ý với điều khoản.

Bước 5: Kiểm tra lại thông tin, sau đó nhấn “Gửi đi”

Trading Account Application

Nền tảng *
MT5 - AutuSecurities Trade

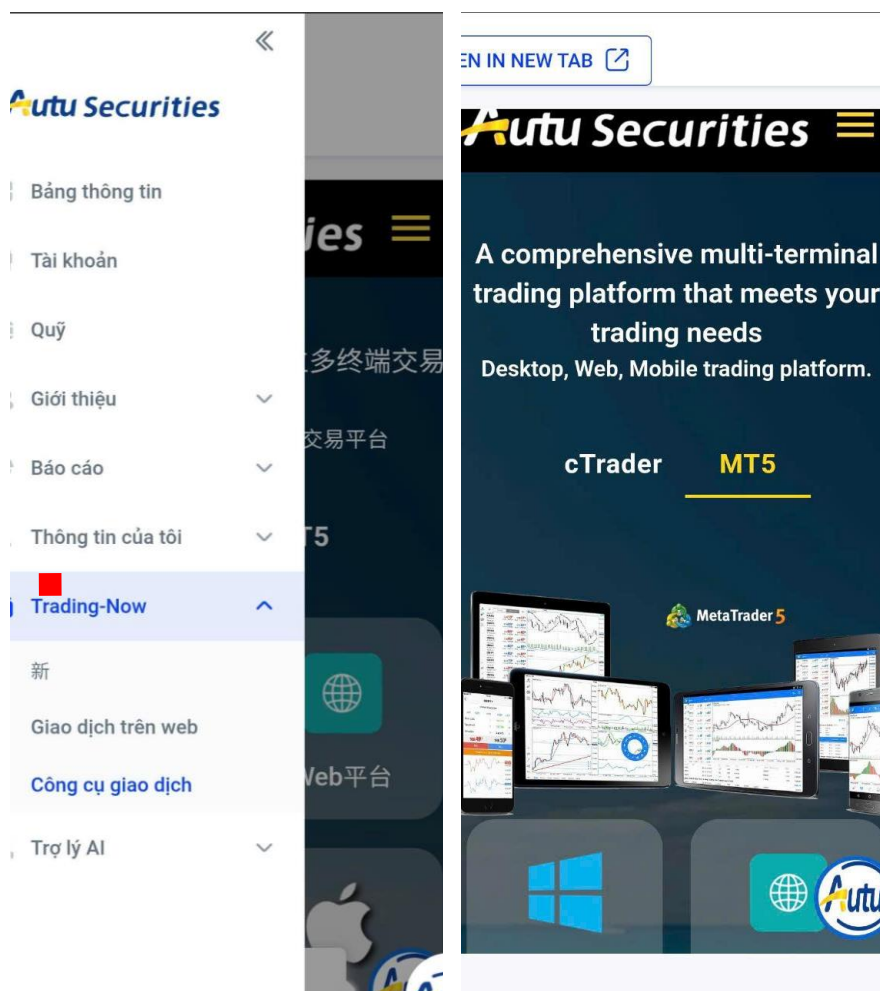
Đòn bẩy *
1:500

Nhận xét

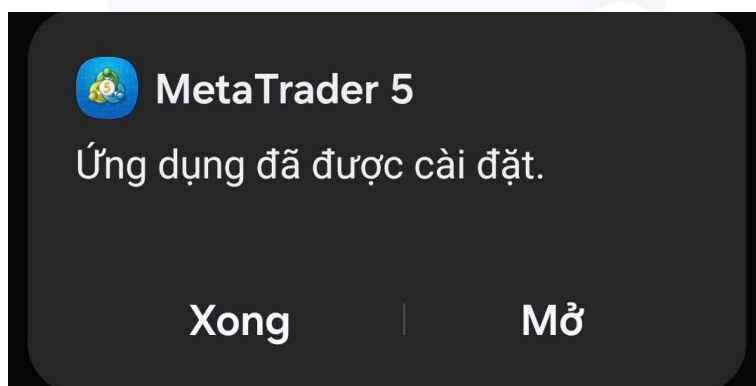
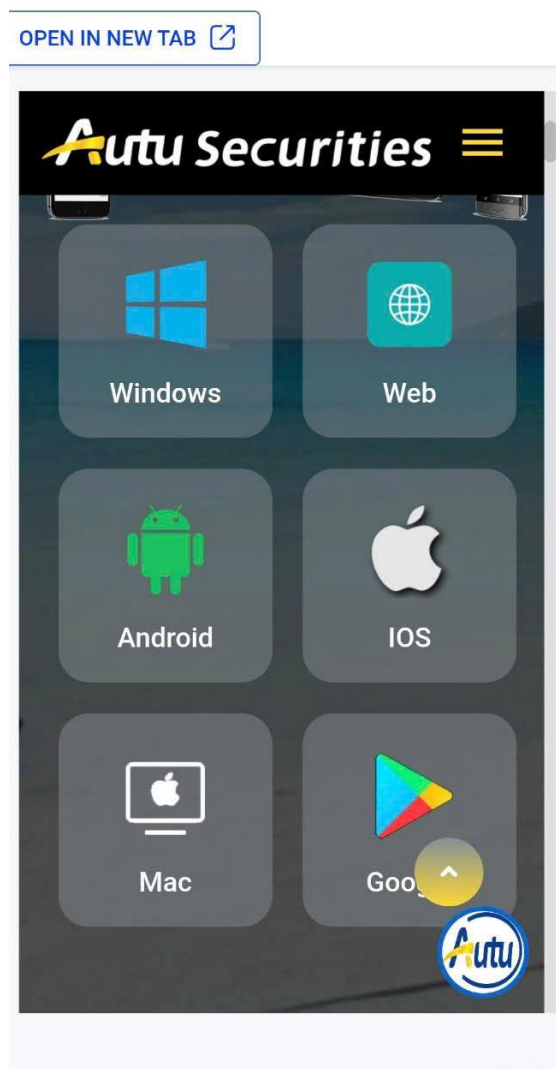
QUAY LẠI

GỬI ĐI

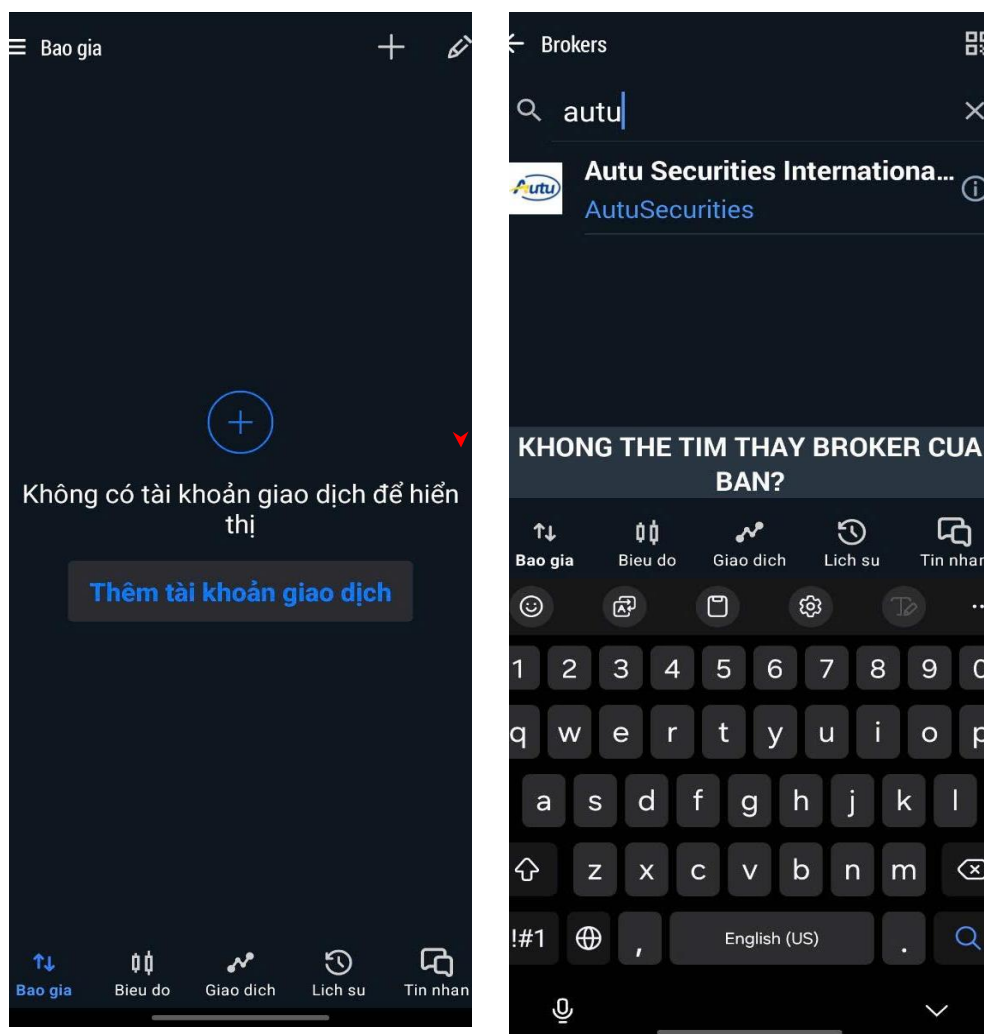
Sau khi nhận được email xác nhận đăng ký thành công, truy cập lại liên kết đăng ký chính thức để đăng nhập tài khoản AUTU của bạn rồi tải xuống ứng dụng MT5

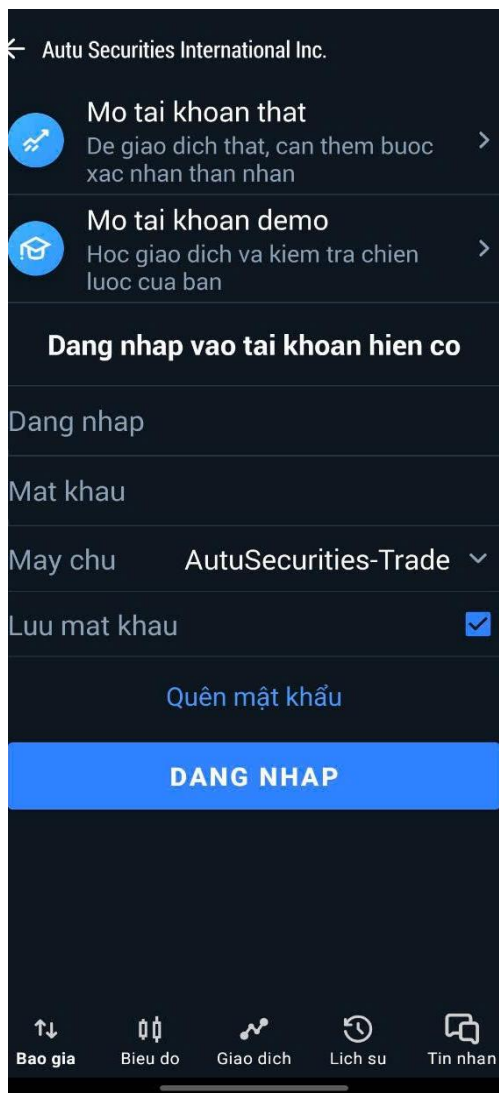


Khi cài đặt phần mềm giao dịch AUTU trên điện thoại Android, hệ thống có thể hiện cảnh báo "Ứng dụng có thể gây hại" hoặc "Nguồn không xác định". Đây là hiện tượng bình thường khi cài đặt file APK bên ngoài Google Play.



Sau khi cài đặt xong phần mềm MT5, làm theo các bước dưới đây để đăng nhập vào tài khoản giao dịch Autu:





Khách hàng thân mến,

Chúng tôi vui mừng thông báo với bạn rằng hồ sơ đăng ký mở tài khoản giao dịch của bạn đã được phê duyệt.

Sau đây là số tài khoản và mật khẩu của bạn. Sau khi đăng nhập, bạn có thể giao dịch thông qua phần mềm giao dịch.

Nếu bạn có bất kỳ câu hỏi nào, vui lòng liên hệ với bộ phận chăm sóc khách hàng, cảm ơn sự hỗ trợ của bạn!

Chi tiết tài khoản

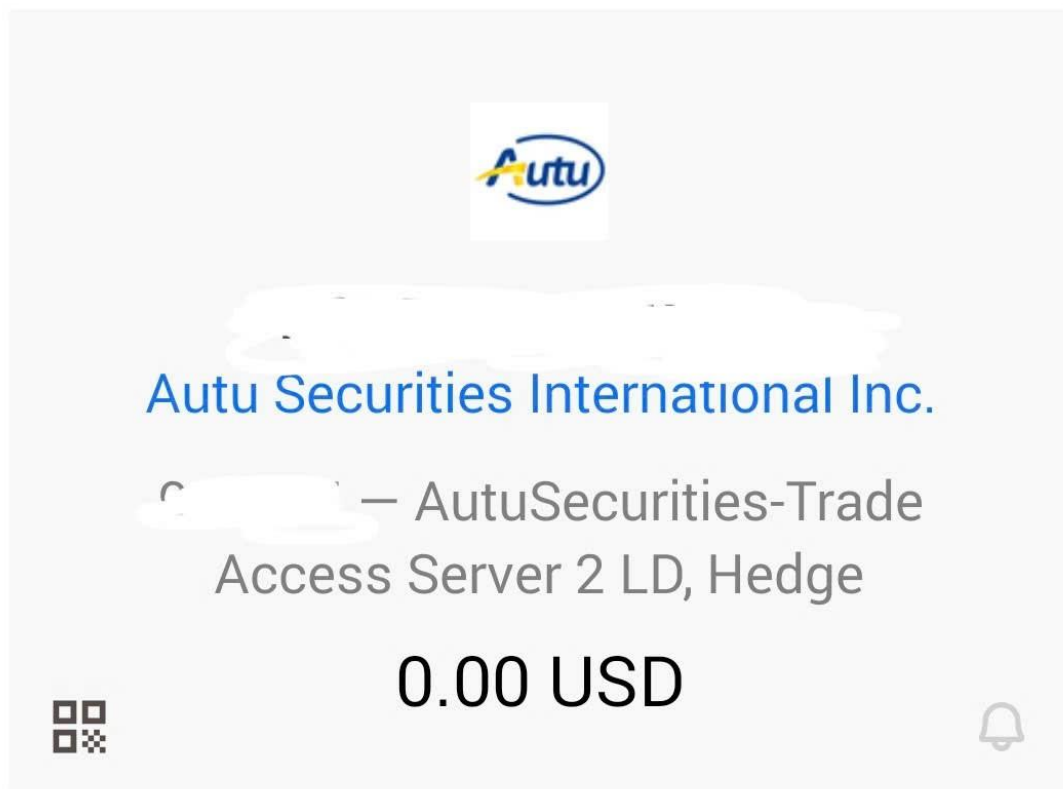
| | |
|---------------------|----------------------------------|
| Tài khoản giao dịch | [Redacted] |
| Mật khẩu chính | [Redacted] |
| Mật khẩu nhà đầu tư | [Redacted] |
| Máy chủ | MT5 - AutuSecurities Trade |



Sau khi chuyển đến trang này, bạn hãy đăng nhập tài khoản hiện có như sau: Kiểm tra hộp thư đến để tìm email từ **Autu Team**, lấy thông tin tài khoản và điền vào ô tương ứng để đăng nhập tài khoản (Nên sao chép và dán trực tiếp từ email để tránh sai sót ký tự)

Đ

☰ Các tài khoản



Nếu đăng nhập thành công màn hình sẽ hiện ra cửa sổ tài khoản như này
Lưu ý: Nếu sau khi đăng nhập tài khoản mà xuất hiện thông báo “Tài khoản không hợp lệ” hoặc “Mất kết nối”, thì nguyên nhân phổ biến nhất là sai tài khoản hoặc mật khẩu.

👉 Hãy chắc chắn bạn đã sao chép & dán chính xác mật khẩu chính từ email đã nhận.

Cách thêm sản phẩm giao dịch – Ví dụ: NASDAQ

Chọn mục “Thị trường” trong thanh điều hướng, bấm dấu + phía trên bên phải

Bao gia

+791 0.24%

XAUUSD

12:12:11 H 15

3360.68 3360.83

L: 3 352.76 H: 3 375.63

+461 1.29%

XAGUSD

12:12:10 H 22

36.08⁹ 36.11¹

L: 35.602 H: 36.258

+866 1.58%

XAGAUD

12:12:11 H 30

55.64⁶ 55.67⁶

L: 54.729 H: 55.867

+507 1.63%

XAGEUR

11:02:26 H 15

31.64¹ 31.65⁶

L: 31.108 H: 31.660

+2714 0.53%

XAUAUD

12:12:11 H 49

5180.74 5181.23

L: 5 154.70 H: 5 190.59

+1561 0.53%

XAU EUR

12:12:11 H 24

2944.94 2945.18

L: 2 929.22 H: 2 950.85

+1330 1.32%

XPDUSD

12:12:11 H 387

1018.49 1022.36

L: 998.53 H: 1 024.80

+2957 2.60%

XPTUSD

1164.91 1168.89

Bao gia

Bieu do

Giao dich

Lich su

Tin nhan

+

Them symbol

nas

×

Indices

NASDAQ

NASDAQ 100 E-mini derived CFD

Futures\Other Futures

NDQ100SEP25

US Nasdaq 100 Index Futures Sep 25

NDQ100DEC25

US Nasdaq 100 Index Futures Dec 25

NDQ100JUN25

US Nasdaq 100 Index Futures Jun 25

1 2 3 4 5 6 7 8 9 0

q w e r t y u i o p

a s d f g h j k l

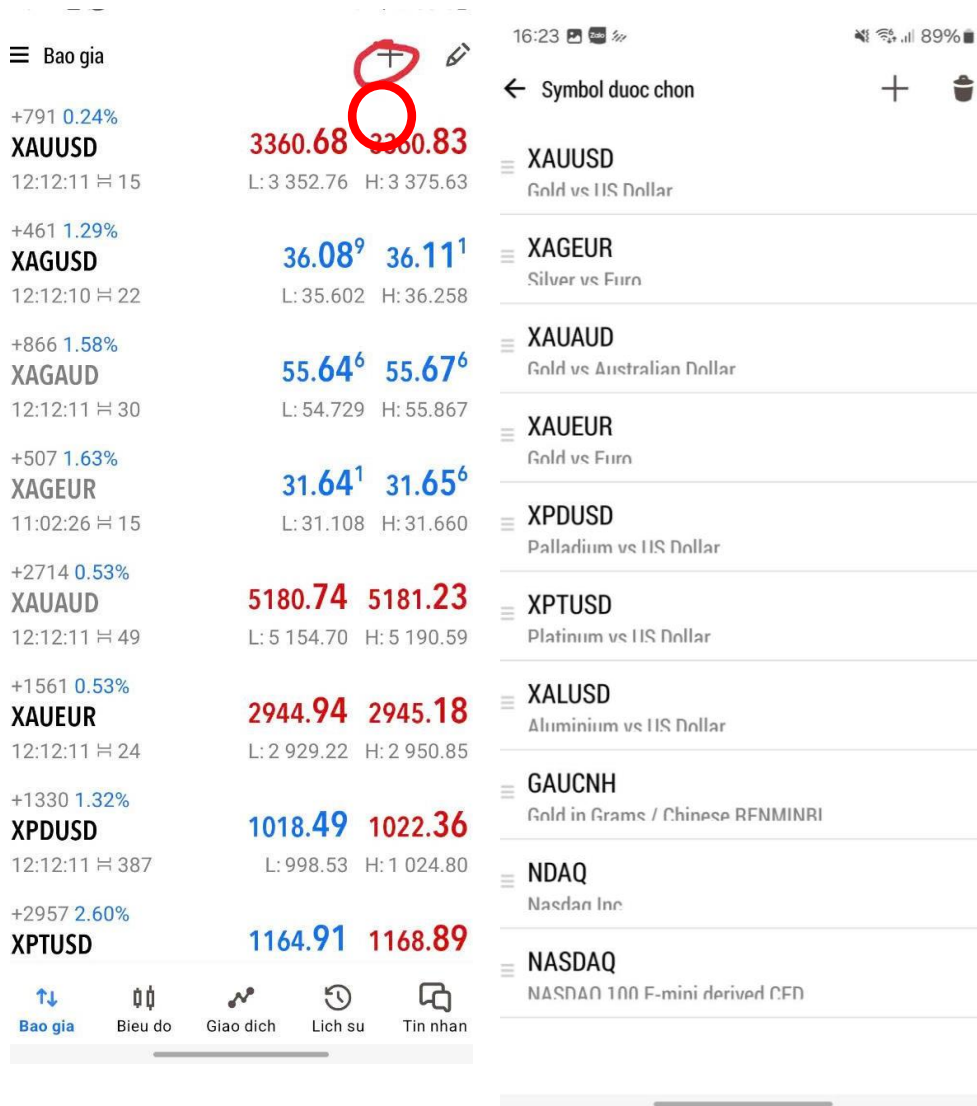
↑ z x c v b n m ↵

!#1 , English (US) . 🔍

🗣️

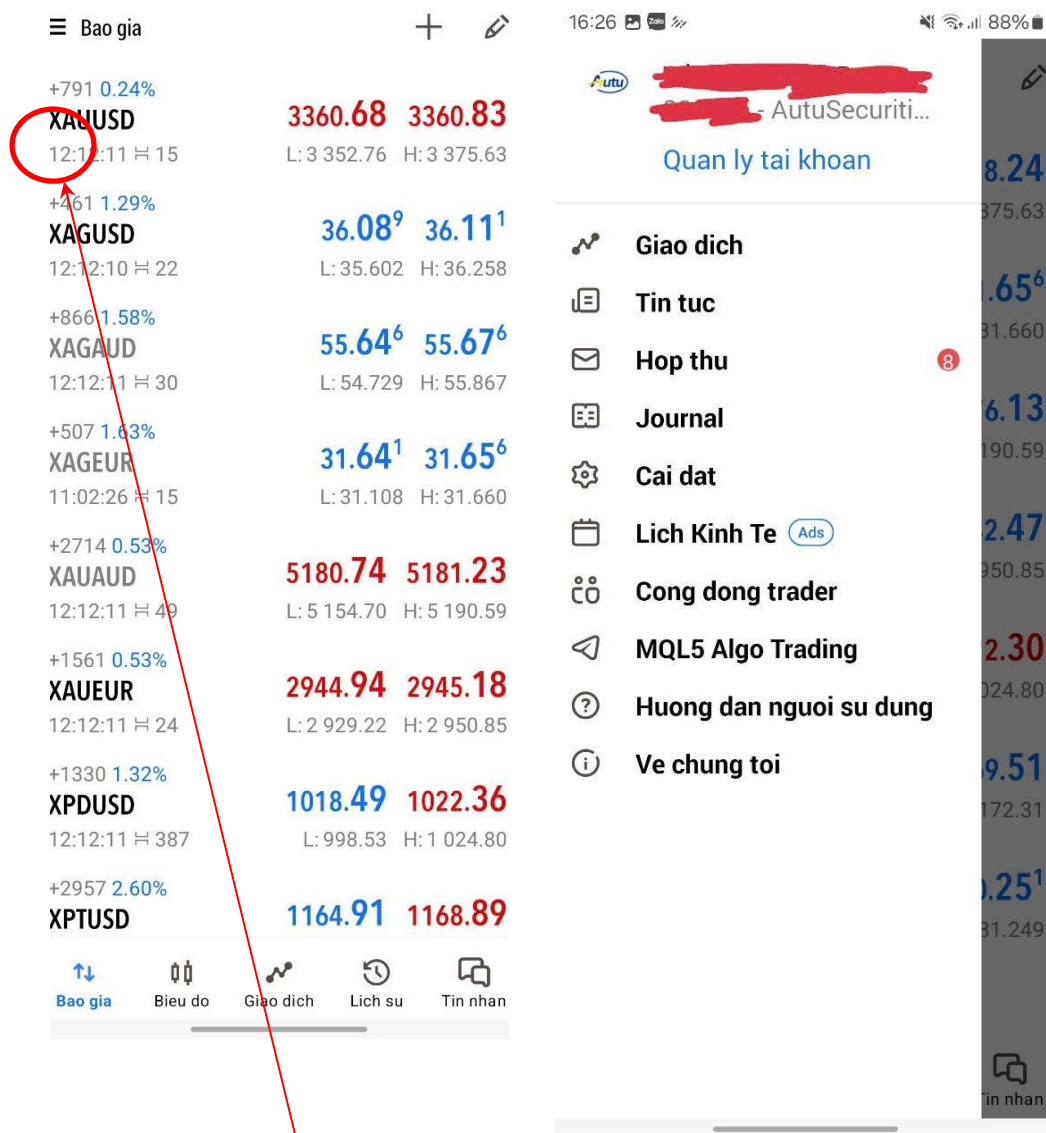
(Nhập mã giao dịch của sản phẩm bạn muốn thêm, ví dụ: NASDAQ)

PAGE * MERGEFORMAT 1

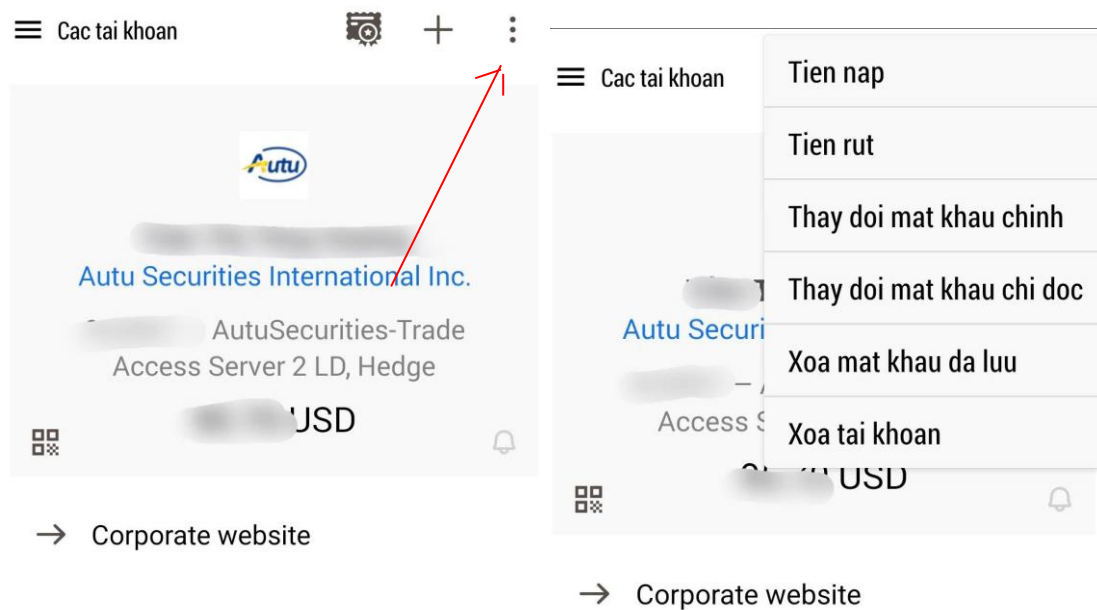


Các sản phẩm được thêm vào nằm ở cuối danh sách. Bạn có thể nhấn vào hình bút để thay đổi. Nhấn và giữ dấu ba đường ngang ở bên trái của sản phẩm để di chuyển vị trí.

Quy trình nạp tiền :

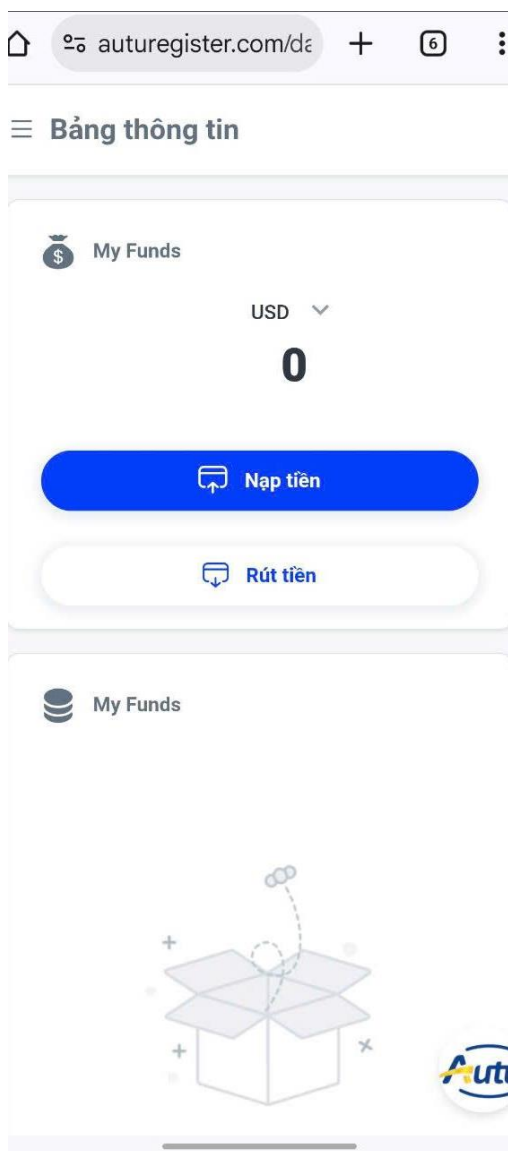


Nhấp vào ba nút nằm ngang ở góc trên bên trái của bất kỳ trang nào để vào trung tâm cá nhân → nhấp vào Quản lý tài khoản



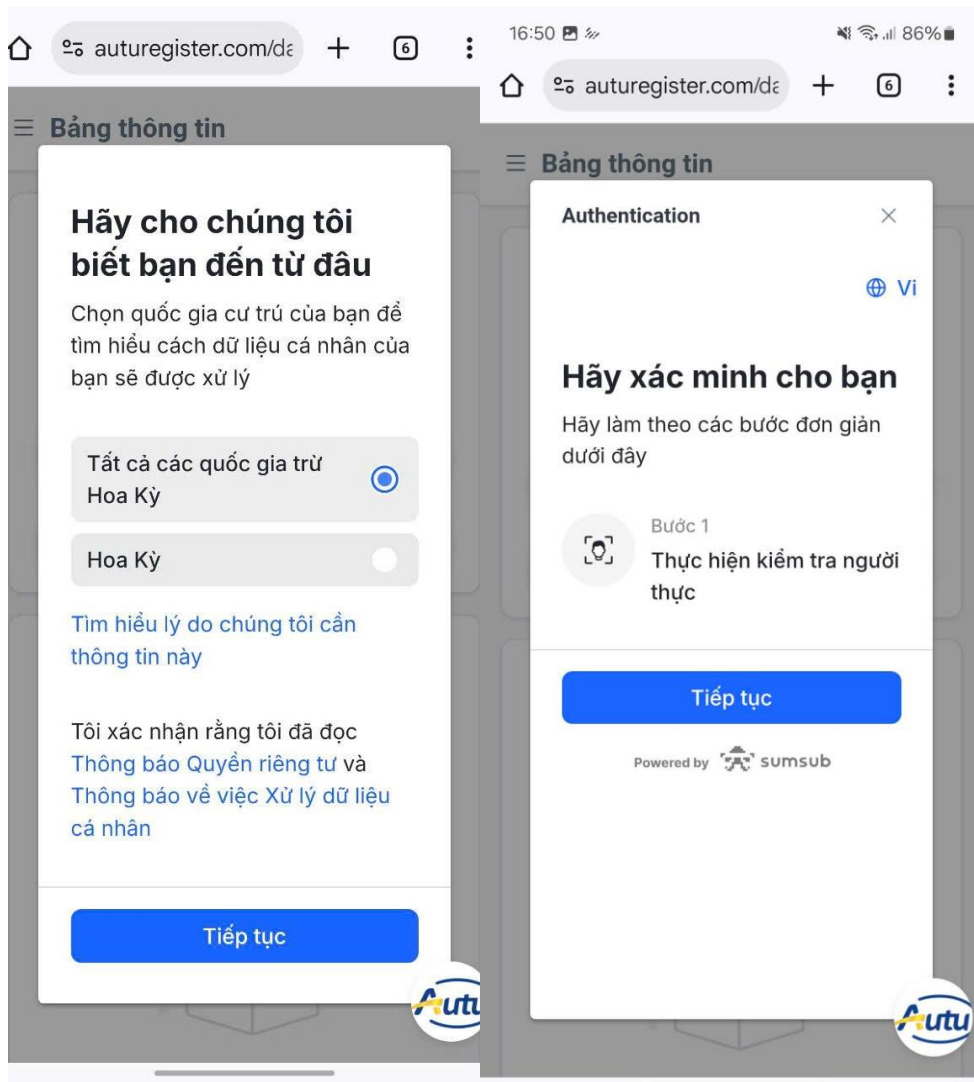
Nhấp vào nút ba chấm ở góc trên bên phải, nhấp vào Tien nap, quay lại nền tảng AUTU và đăng nhập lại.

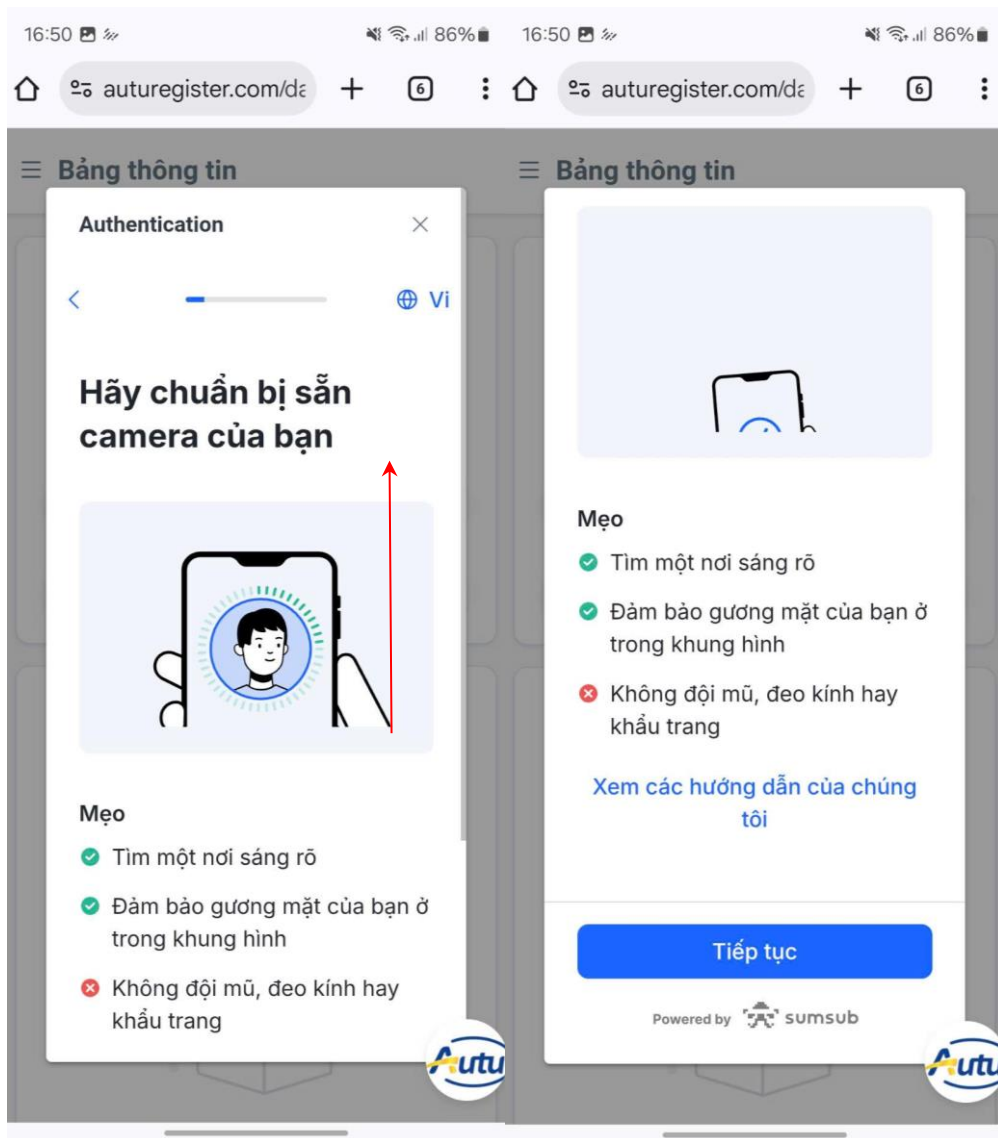
Dưới đây là giao diện đăng nhập, nhấp vào nút Nạp tiền



Yêu cầu xác thực CCCD

Thực hiện theo các bước để tiến hành xác minh





Kéo màn hình lên và ấn nút Tiếp tục.

Lưu ý: Xác minh người thật giống như xác minh ngân hàng. Quay một vòng tròn, cảm hướng về phía máy ảnh cho đến khi bạn vượt qua xác minh.

Hình ảnh bên dưới: Vào trang thanh toán chọn tiền nạp VND

Chọn MT5

(Lưu ý: Bạn cũng có thể chọn tiền kỹ thuật số USDT để gửi tiền trực tiếp)

autucapital.com/fur

Quay lại

Quỹ

Thời gian gửi tiền hàng ngày là GMT +8 00:00 - 23:59

Chọn phương thức thanh toán

Phương thức thanh toán *
MOMO

Tiền tệ thanh toán

VND

JPY

Thông tin thanh toán

Chọn tài khoản *

Số tiền giao dịch *

Số tiền thanh toán *

DEPOSIT

Quỹ

Thời gian gửi tiền hàng ngày là GMT +8 00:00 - 23:59

Chọn phương thức thanh toán

Phương thức thanh toán *
MOMO

Chọn tài khoản *

Ví USD

Ví CNH

Ví USD

Ví USDT

MT5 - AutuSecurities Trade - 920867 USD

Số tiền thanh toán *

VND 2605750

Tỷ giá:

1 USD = 26057.5 VND

Số tiền chuyển đổi:

VND 2605750

PAGE * MERGEFORMAT 1

Quỹ

Thời gian gửi tiền hàng ngày là GMT +8 00:00 - 23:59

Chọn phương thức thanh toán

Phương thức thanh toán *



MOMO

Tiền tệ thanh toán



VND



JPY

Thông tin thanh toán

Chọn tài khoản *



Ví

USD

Số tiền giao dịch *

USD 100



Số tiền thanh toán *

VND 2605750

Tỷ giá:

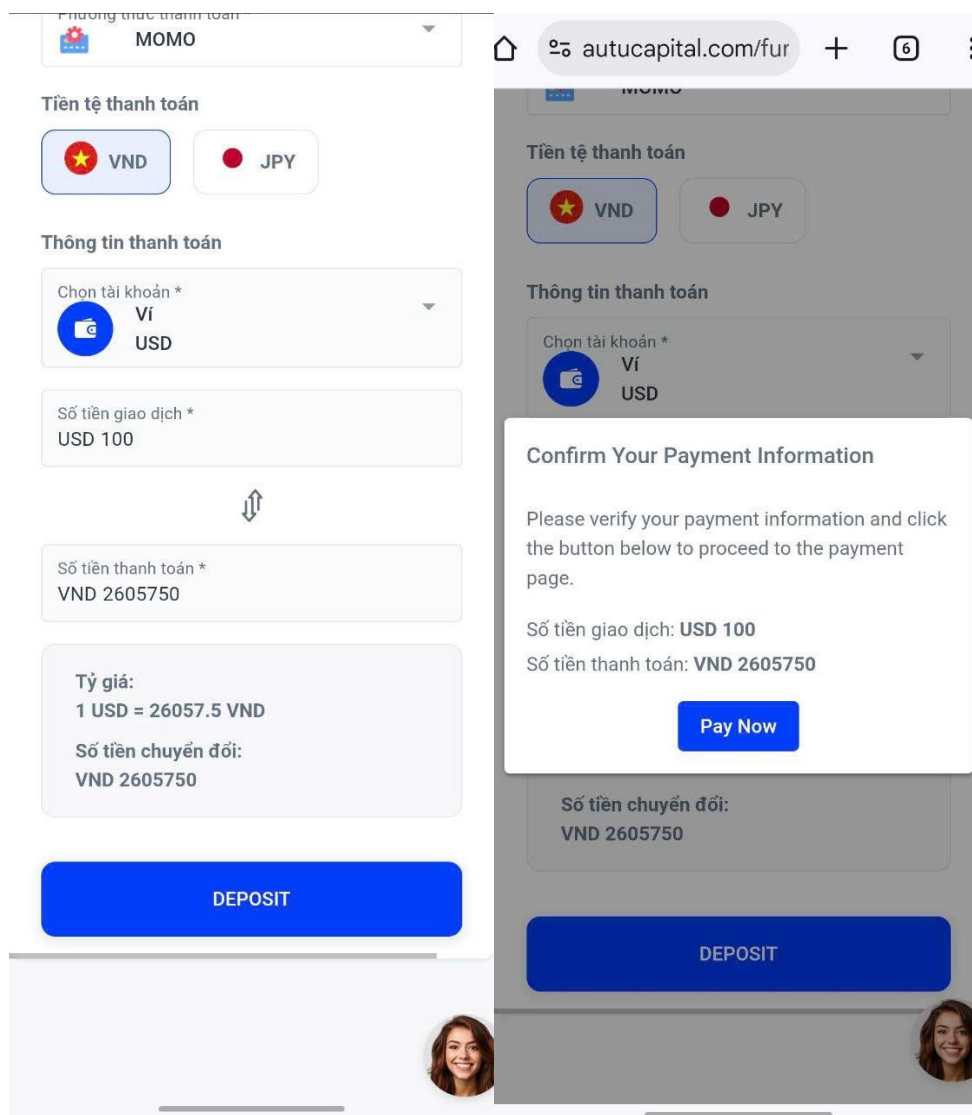
1 USD = 26057.5 VND

Số tiền chuyển đổi:

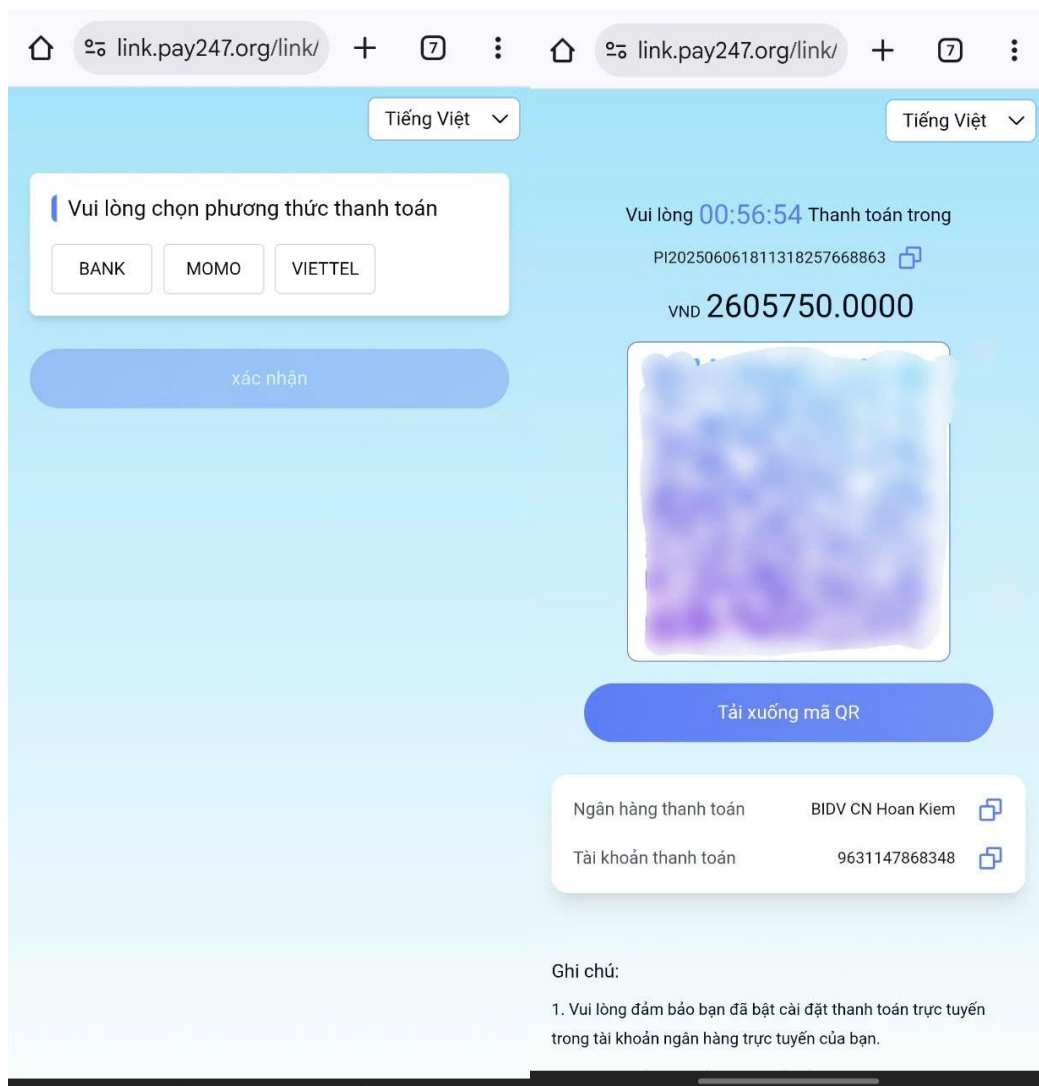
VND 2605750



Nhập số tiền bạn muốn nạp



Chọn Deposit → Pay Now



Chọn phương thức thanh toán và màn hình sẽ hiện mã QR thanh toán, quét mã và xác nhận thanh toán thành công.