

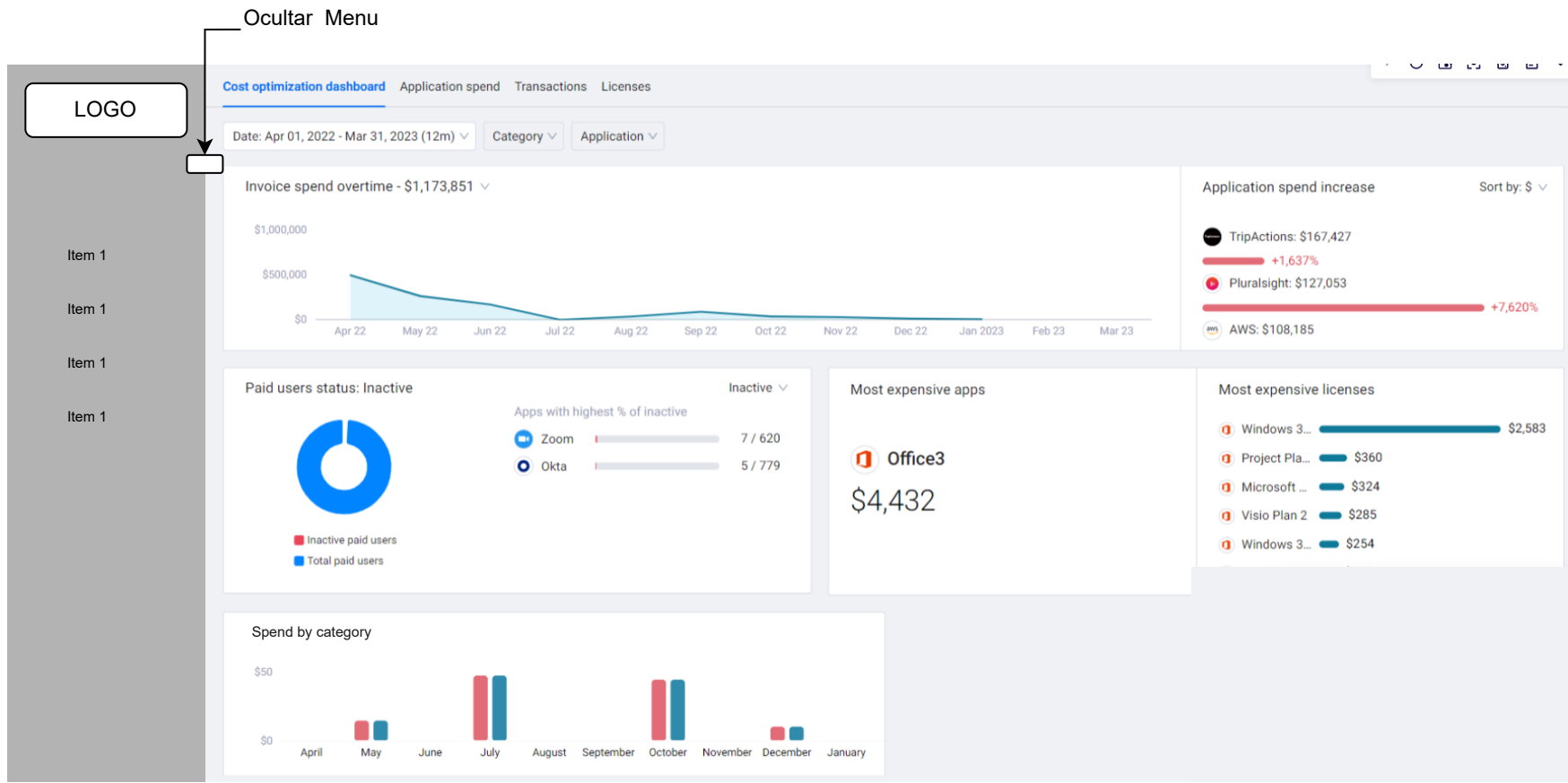
Avaliação Front-end

Avaliação Front-end

A avaliação tem por objetivo testar os conhecimentos de UIUX e Frontend.

Orientações:

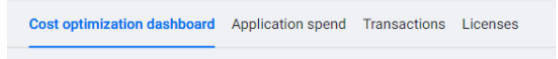
1. Reproduza a estrutura do frame a seguir utilizando React Native.
2. Se achar necessário, poderão ser realizadas alterações na forma e layout, cores, fonte e qualquer outro atributo das especificações a seguir.
3. Utilize quaisquer bibliotecas que julgar necessário.
4. Converta o arquivo .xlsx para .json e use-o como base de dados.
5. Somente 2 gráficos são essenciais para a avaliação: "Invoice spend overtime" e "Most expensive licenses"
6. Os demais poderão ser somente um placeholder



Requisitos

1º: Barra de navegação superior:

Na parte superiro da tela deverá haver uma navegação por abas para que o usuário navegue entre os tipos de informação que deseja objter.



2º Filtros: Deverá existir logo abaixo do menu de navegação das abas alguns filtros, que serão aplicados aos dados apresentados:

Filtro de tempo, podendo escolher uma data de início e de fim.


Filtro de categoria.

E filtro de aplicativo.

3º Na primeira aba deverá haver um gráfico de gastos com invoices no tempo → "Invoice spend overtime":



4º Na primeira aba deverá haver um grafico de quais são as licenças mais caras → "Most expensive licenses"



5º Nas outras abas (Application spend, Transactions e Licenses) deverá haver o texto "Hello Word" centralizado na página.