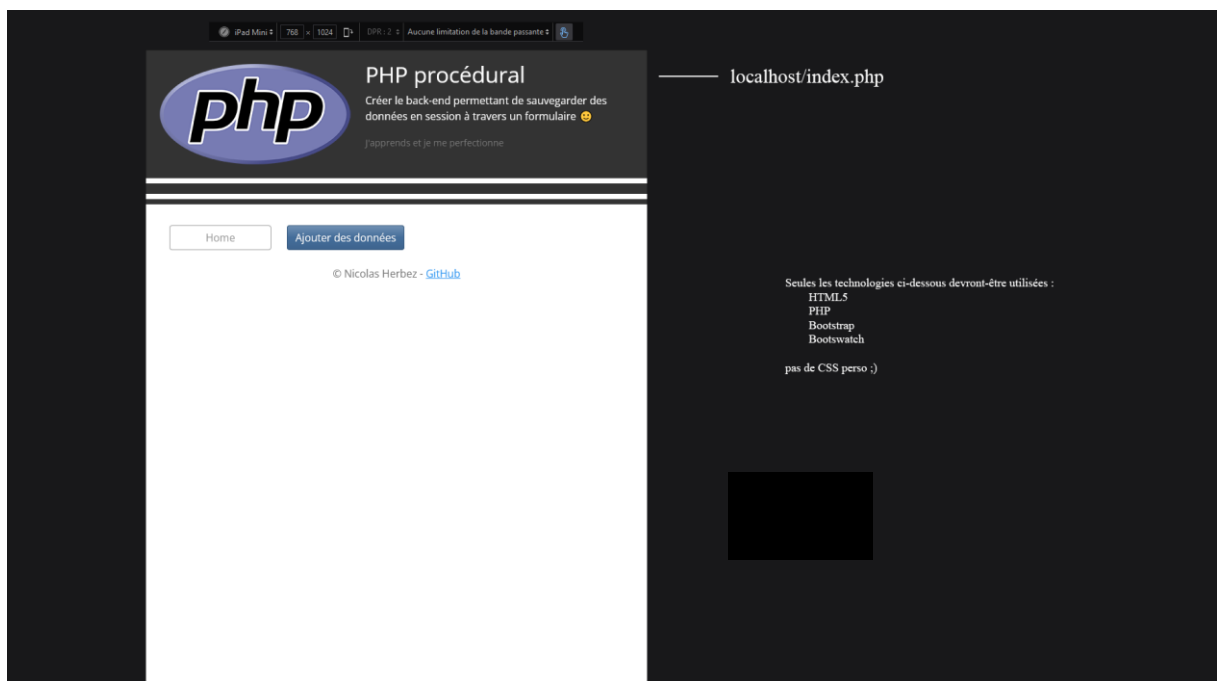
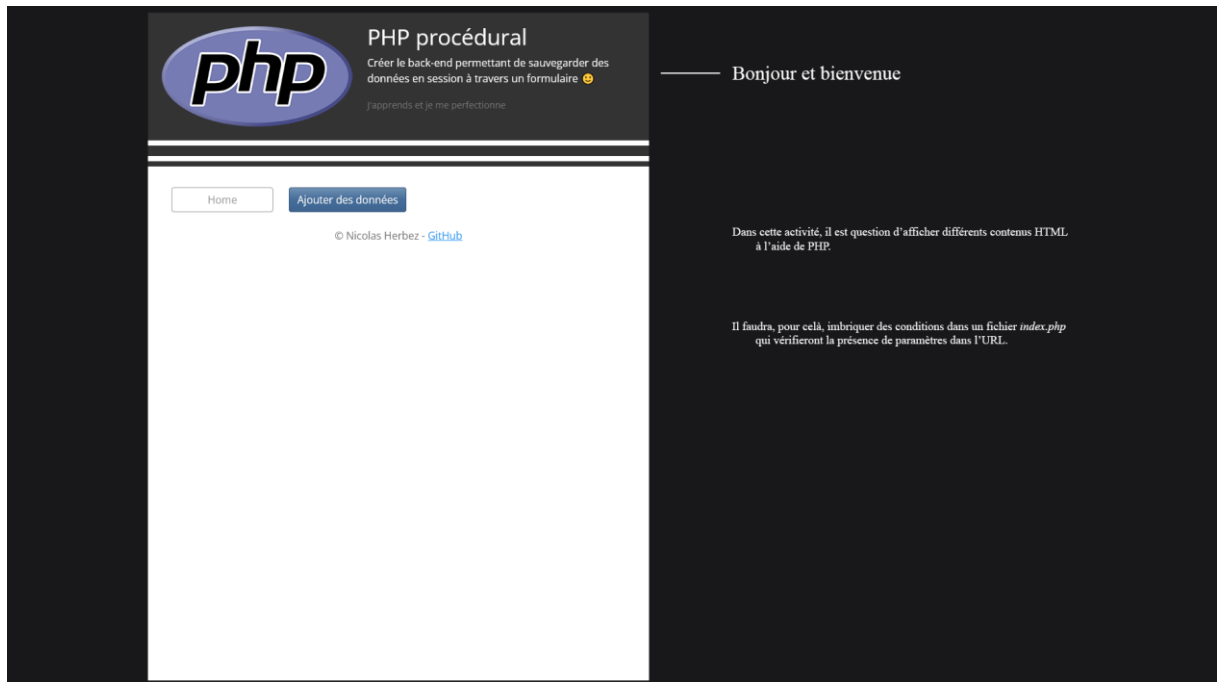
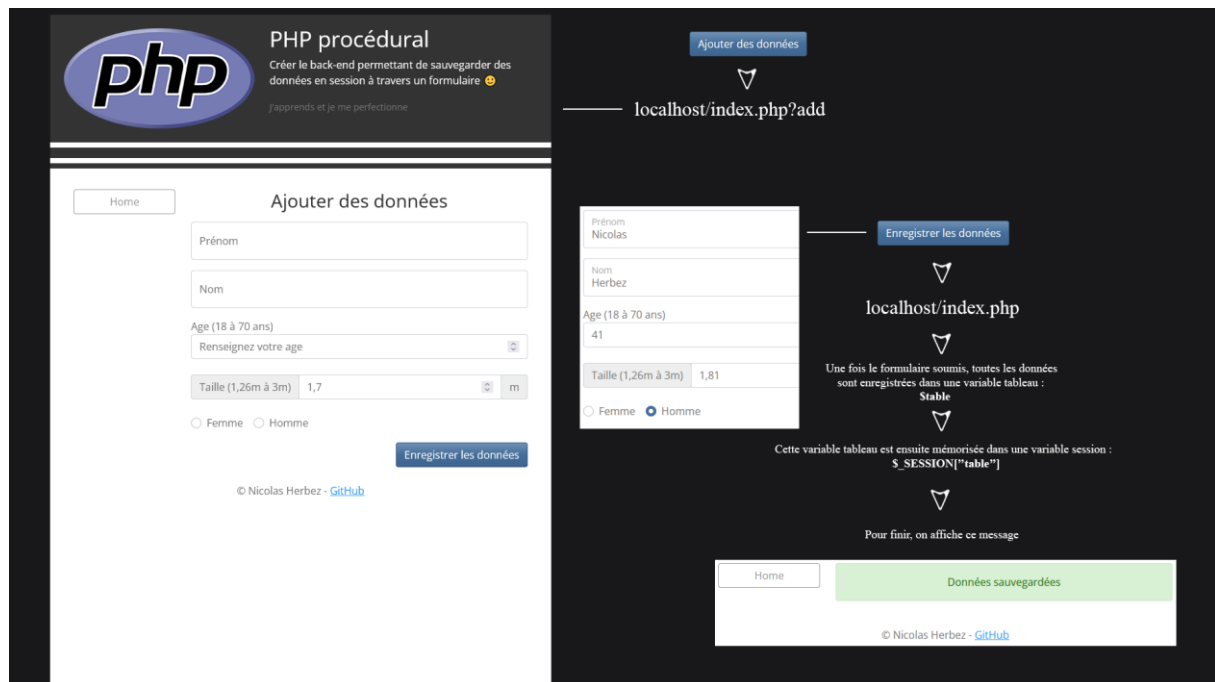


SESSION

Créer le Back-End permettant de sauvegarder des données en session à travers un formulaire







PHP procédural

Cr��er le back-end permettant de sauvegarder des donn��es en session �� travers un formulaire ��

J'apprends et je me perfectionne

Home
D��bogage
Concat��nation
Boucle
Fonction
Supprimer

D��bogage

====> Lecture du tableau �� l'aide de la fonction print_r()

```
Array
(
    [first_name] => Nicolas
    [last_name] => Herbez
    [age] => 41
    [size] => 1.81
    [civility] => man
)
```

�� Nicolas Herbez - [GitHub](#)

localhost/index.php?debugging



PHP procédural

Cr��er le back-end permettant de sauvegarder des donn��es en session �� travers un formulaire ��

J'apprends et je me perfectionne

Home
D��bogage
Concat��nation
Boucle
Fonction
Supprimer

Concat��nation

====> Construction d'une phrase avec le contenu du tableau

Mr Nicolas Herbez
J'ai 41 ans et je mesure 1.81m.

====> Construction d'une phrase apr��s MAJ du tableau

Mr Nicolas HERBEZ
J'ai 41 ans et je mesure 1.81m.

====> Affichage d'une virgule �� la place du point pour la taille

Mr Nicolas HERBEZ
J'ai 41 ans et je mesure 1,81m.

�� Nicolas Herbez - [GitHub](#)

localhost/index.php?concatenation

�� On affiche les donn��es r��cup��r��es telles quelles.

�� MAJ du tableau :
- vous devez utiliser une fonction php d��j existante pour mettre la 1��re lettre du pr��nom en majuscule et une seconde qui va mettre toutes les lettres du nom en majuscule
- ensuite vous devrez r��injecter ces donn��es dans le tableau
- pour finir afficher les nouvelles donn��es �� partir du tableau

�� Vous devrez utiliser une fonction php d��j existante pour afficher une virgule �� la place d'un point.



PHP procédural

Créer le back-end permettant de sauvegarder des données en session à travers un formulaire 😊

j'apprends et je me perfectionne

Home
Débogage
Concaténation
Boucle
Fonction
Supprimer

Boucle

====> Lecture du tableau à l'aide d'une boucle foreach

à la ligne n°0 correspond la clé "first_name" et contient "Nicolas"

à la ligne n°1 correspond la clé "last_name" et contient "Herbez"

à la ligne n°2 correspond la clé "age" et contient "41"

à la ligne n°3 correspond la clé "size" et contient "1.81"

à la ligne n°4 correspond la clé "civility" et contient "man"

© Nicolas Herbez - [Github](#)

localhost/index.php?loop



PHP procédural

Créer le back-end permettant de sauvegarder des données en session à travers un formulaire 😊

j'apprends et je me perfectionne

Home
Débogage
Concaténation
Boucle
Fonction
Supprimer

Fonction

====> J'utilise ma fonction readTable()

à la ligne n°0 correspond la clé "first_name" et contient "Nicolas"

à la ligne n°1 correspond la clé "last_name" et contient "Herbez"

à la ligne n°2 correspond la clé "age" et contient "41"

à la ligne n°3 correspond la clé "size" et contient "1.81"

à la ligne n°4 correspond la clé "civility" et contient "man"

© Nicolas Herbez - [Github](#)

localhost/index.php?function

Il suffit de prendre la boucle et d'en faire une fonction.

