

Estratégias de Dropshipping e Análise de Mercado para E-commerce

- **Objetivo da Apresentação:** Análise detalhada das tendências de crescimento no e-commerce e identificação de oportunidades de dropshipping.
- **Plataformas Analisadas:** Uso de dados de Shopify, AliExpress e Amazon para decisões estratégicas.
- **Meta:** Maximizar lucratividade e eficiência na operação de e-commerce.
- **Foco Regional:** Análise com foco especial no mercado de e-commerce na Holanda, dentro de uma perspectiva global.



Photo by rupixen.com on Unsplash

Crescimento por Categoria no E-commerce

- **Alimentos:** Crescimento projetado de 24,1% em 2024. Consistência no crescimento anual: 51,6% em 2020; 39,7% em 2021; 13,3% em 2022; 16,0% em 2023.
- **Eletrônicos:** Categoria mais vendida globalmente com projeção de US\$ 922,5 bilhões em vendas.
- **Moda:** Crescimento global de US\$ 760 bilhões, projetando quase US\$ 2 trilhões até 2028.
- **Mídia:** Menor crescimento projetado com apenas 6,1% em 2024, indicando maturidade no mercado.



Photo by Agence Olloweb on Unsplash

Produtos Populares por Segmento nos EUA

- **Moda:** US\$ 162,9 bilhões - Líder de mercado com forte apelo ao consumidor.
- **Alimentos e Bebidas:** US\$ 125,6 bilhões em alimentos, US\$ 111,6 bilhões em bebidas - Crescimento impulsionado pela conveniência online.
- **Eletrônicos:** US\$ 120,1 bilhões - Alta demanda por tecnologia e inovação.
- **Bricolage e Hardware:** US\$ 108,6 bilhões - Popularidade crescente de projetos DIY.
- **Móveis:** US\$ 74,5 bilhões - Aumento no design de interiores e melhorias domésticas.
- **Beleza e Cuidados Pessoais:** US\$ 28,4 bilhões - Crescente interesse em produtos personalizados.
- **Outros Segmentos:** Inclui mídia (US\$ 37,7B), brinquedos e hobbies (US\$ 21,2B), bens de luxo (US\$ 14,9B) - Diversificação do mercado.

Produtos Populares Globalmente

- **Eletrônicos:** US\$ 922,5 bilhões - Liderando o mercado com inovação contínua.
- **Moda:** US\$ 760 bilhões - Expansão global com forte apelo ao consumidor.
- **Alimentos e Bebidas:** US\$ 460,1 bilhões - Crescimento impulsionado pela conveniência e confiança online.
- **Artigos de Bricolage e Hardware:** US\$ 220,2 bilhões - Popularidade crescente de projetos DIY.
- **Móveis:** US\$ 220,1 bilhões - Aumento no design de interiores e melhorias domésticas.
- **Mídia:** US\$ 193,9 bilhões - Mercado maduro com crescimento moderado.
- **Beleza e Cuidados Pessoais:** US\$ 169,6 bilhões - Personalização e inovação em produtos.
- **Produtos de Tabaco:** US\$ 116,6 bilhões - Segmento estável, mas com desafios regulatórios.
- **Brinquedos e Hobbies:** US\$ 89,8 bilhões - Mercado diversificado com foco em entretenimento.

Produtos de Dropshipping Mais Pesquisados

- **Vestuário e Calçado:** Alta demanda por camisetas, meias de ioga, agasalhos, sandálias, e mais.
- **Beleza e Cuidados Pessoais:** Máscaras faciais, rolos faciais, protetores solares, e produtos inovadores.
- **Cozinha e Sala de Jantar:** Fritadeiras de ar, chaleiras elétricas, liquidificadores portáteis, e itens convenientes.
- **Bebê:** Roupas orgânicas, brinquedos de dentição, termômetros sem toque, e segurança.
- **Artigos para Animais de Estimação:** Trelas, sacos para cocô, brinquedos, e personalização.
- **Interiores de Casa:** Lençóis de linho, cortinas blackout, vaporizadores de roupas, e conforto.
- **Produtos de Escritório:** Papéis, blocos de notas, canetas, e organização.
- **Ferramentas e Melhorias para a Casa:** Plugues inteligentes, sensores, e inovação DIY.
- **Acessórios para Telefone:** Carregadores, luzes de anel, adaptadores, e tecnologia.
- **Acessórios para Carros:** Protetores solares, aspiradores, e eficiência.

Vestuário e Calçado

- **Valor de Mercado:** Vendas avaliadas em US\$ 1,7 trilhão globalmente, com previsão de atingir US\$ 2 trilhões até 2028.
- **Segmentação de Nicho:** Divida em moda masculina, feminina, acessórios ou bolsas.
- **Estratégias de Venda:** Trabalhe com influenciadores e explore tendências sazonais para maximizar o alcance.
- **Principais Produtos de Dropshipping:** - Camisetas essenciais de manga curta - Meias de ioga - Agasalhos - Sandálias - Sapatos aquáticos - Kimonos com estampa floral - Shorts de corrida de secagem rápida - Sutiãs sem aro - Shorts cargo - Mocassins - Regatas - Polos de golfe - Calções de banho - Vestidos de verão - Leggings - Balaclava - Camisas de flanela - Maiôs de uma peça - Roupas de lazer - Capris - Camisetas clássicas de jersey



Photo by Kai Pilger on Unsplash

Beleza e Cuidados Pessoais

- **Valor de Mercado:** Avaliado em US\$ 758,4 bilhões até 2025, com foco crescente em produtos naturais.
- **Categorias Emergentes:** 1. Produtos naturais para cuidados com a pele 2. Produtos para cuidados com os cabelos
- **Sustentabilidade:** A demanda por cosméticos veganos e orgânicos está em ascensão, refletindo a conscientização ambiental dos consumidores.
- **Principais Produtos de Dropshipping:** - Máscaras faciais de LED - Rolo facial - Lenços umedecidos demaquilantes faciais - Rímel sem crueldade - Manchas de espinhas - Protetor solar - Óleo para cuidados com a pele - Lápis delineador - Loção hidratante facial - Gel hidratante para os olhos - Kits de cuidados pessoais masculinos - Sabonete líquido - Kits de manicure press-on - Esponja bucha - Garrafas de viagem - Vitaminas e suplementos - Pincéis de base - Encrespadores de cabelo - Redes de cabelo



Photo by Emma Tsui on Unsplash

Cozinha e Sala de Jantar

- **Crescimento do Mercado:** Aumento constante nas buscas por produtos de cozinha devido ao aumento do tempo em casa.
- **Mudanças no Comportamento do Consumidor:** Alta probabilidade de compras anuais de utensílios e gadgets de cozinha.
- **Produtos em Alta:** Liquidificadores portáteis e chaleiras elétricas são produtos vencedores nesta categoria.
- **Principais Produtos de Dropshipping:** - Canecas térmicas - Fritadeiras de ar - Chaleiras elétricas - Liquidificadores portáteis - Cápsulas de café - Misturadores de café com leite - Chá de hortelã - Balança de cozinha elétrica - Pratos de papel compostáveis - Filtros de água - Copos de aço inoxidável - Garrafas de água reutilizáveis - Utensílios de silicone - Organizadores e armazenamento de cozinha - Garrafas agitadoras para shakes de proteína - Lancheiras infantis estilo bento à prova de vazamentos



Photo by Edgar Castrejon on Unsplash

Produtos para Bebê

- **Crescimento do Mercado:** O mercado global deve crescer de US\$ 240 bilhões em 2024 para US\$ 419 bilhões até 2032.
- **Seleção Cuidadosa:** Consumidores estão cada vez mais cautelosos ao escolher produtos para bebês, priorizando segurança e qualidade.
- **Construção de Confiança:** É essencial construir uma marca confiável para ganhar a confiança dos clientes.
- **Principais Produtos de Dropshipping:** - Roupas orgânicas para bebês - Brinquedos de dentição - Lenços umedecidos hipoalergênicos para fraldas de bebê - Lenços umedecidos à base de água - Fraldas - Fãs de carrinhos de bebê - Multiplicador de hidratação - Termômetro de testa sem toque - Escovas de esponja para garrafas - Brinquedos de mastigar para bebês - Sacos para armazenar leite materno - Máquinas de ruído branco - Pomada cicatrizante para bebês - Assentos elevatórios - Mamadeiras



Photo by Gigin Krishnan on Unsplash

Artigos para Animais de Estimação

- **Crescimento do Mercado:** Demanda atinge um pico de sete anos com US\$ 150 bilhões em vendas projetadas para 2024.
- **Diversidade de Produtos:** Inclui roupas, tigelas de comida, coleiras, transportadoras e guloseimas multifuncionais e elegantes.
- **Fidelização de Clientes:** Oportunidade de ganhar clientes recorrentes através de produtos essenciais e acessórios.
- **Principais Produtos de Dropshipping:** - Trelas de corda - Sacos para cocô à prova de vazamento - Almofadas de xixi - Areia para gatos - Espetinhos de couro cru - Eliminador de manchas - Suplementos para animais de estimação - Guloseimas - Eliminador de odores - Brinquedos para cães - Caixas de transporte para cães - Removedores de pelos - Arreios - Tigelas para cães de alimentação lenta - Mastigáveis probióticos



Photo by Oliver on Unsplash

Interiores de Casa

- **Crescimento do Mercado:** Gastos com interiores, decoração e mobiliário devem atingir US\$ 949 bilhões até 2032.
- **Vantagem Competitiva:** Pequenos varejistas online têm vantagem ao vender produtos de alta commodity como fronhas.
- **Marketing de Nicho:** Itens amplamente disponíveis, mas com preferências únicas dos consumidores, são perfeitos para marketing de nicho.
- **Principais Produtos de Dropshipping:** - Lençóis de linho - Lençóis de microfibra - Almofadas - Cortinas blackout - Cabides antiderrapantes - Vaporizador de roupas portátil - Fronhas de cetim - Cestos de roupa suja - Molduras - Decoração de natal - Tecidos artesanais faça você mesmo - Tapetes - Vasos de cerâmica - Forros de cortina de chuveiro




Photo by Sidekix Media on Unsplash

Produtos de Escritório

- **Tamanho do Mercado:** O mercado de produtos de escritório é avaliado em US\$ 18 bilhões, com uma ampla gama de produtos pequenos e leves.
- **Oportunidades de Dropshipping:** Produtos como canetas, blocos de notas e marcadores de quadro branco são essenciais e frequentemente comprados em grandes quantidades.
- **Agrupamento de Produtos:** Oferecer pacotes de produtos pode aumentar as vendas, especialmente durante a volta às aulas.
- **Principais Produtos de Dropshipping:** - Papel para impressora - Blocos de notas - Fita de embalagem resistente - Cartuchos de tinta - Pastas de arquivo - Canetas de gel - Plástico bolha - Lápis mecânicos - Almofadas de couro para mesa - Grampeadores - Caixas de mudança - Mouse pads ergonômicos - Marcadores de quadro branco



Photo by Tim Gouw on Unsplash

Ferramentas e Melhorias para a Casa

- **Tendências do Mercado:** Com o aumento do tempo em casa, cresce a busca por melhorias domésticas e produtos multifuncionais.
- **Produtos Populares:** Ferramentas que combinam funcionalidade e estética são altamente procuradas.
- **Estratégias de Venda:** Demonstrações de produtos em redes sociais podem atrair mais clientes, mostrando funcionalidade e usabilidade.
- **Principais Produtos de Dropshipping:** - Plugues inteligentes para exterior - Campanhas de vídeo - Sensores de movimento - Portas de tela magnética - Cabos de extensão - Prateleiras - Armazenamento de sapatos - Luzes de guarda-chuva de pátio - Cadeiras de jardim - Equipamento de acampamento - Purificadores de ar - Escova de perfuração e esfregão elétrico - Protetores de drenagem de silicone - Escada dobrável - Luzes solares para exterior




Photo by Louis Hansel on Unsplash

Acessórios para Telefone

- **Tendências de Mercado:** A demanda por acessórios para telefone mantém uma tendência estável, com picos nos meses de inverno.
- **Oportunidades de Pacotes:** Vender pacotes de acessórios pode atrair clientes em busca de conveniência e rapidez.
- **Exclusividade e Personalização:** Usar impressão sob demanda para criar designs exclusivos pode aumentar a atratividade.
- **Principais Produtos de Dropshipping:** - Luzes deanel - Adaptadores de energia USB-C - Protetores de tela - Caixas estanques - Casos personalizados - Carregadores portáteis - Alças para telefone - Carregadores de carro - Suportes para telefone - Paus de selfie - Estações de carregamento sem fio



Photo by Sung Jin Cho on Unsplash

Acessórios para Carros

- **Crescimento do Mercado:** O mercado global de acessórios para carros deve alcançar US\$ 1,9 trilhão até 2028.
- **Importância das Avaliações:** Adicione avaliações de produtos para aumentar a confiança dos consumidores e garantir a qualidade percebida.
- **Oportunidades de Dropshipping:** Oferecer uma variedade de produtos essenciais para carros pode atender a várias necessidades do consumidor.
- **Principais Produtos de Dropshipping:** - Protetores solares para para-brisas - Aspiradores portáteis - Palhetas de limpador de para-brisas - Géis de limpeza - Panos de limpeza de microfibra - Persianas de janela - Tapetes de chão - Suportes de dispositivos - Latas de lixo para carros - Condicionador de couro - Capas para volante



Photo by Maxime Renard on Unsplash

Produtos em Alta do Último Trimestre

- **Principais Produtos em Destaque:** Os produtos que mais cresceram no último trimestre incluem brinquedos aquáticos, leis, dutos de ar e cuidados com o gramado.
- **Crescimento Sazonal:** Muitas tendências são sazonais, com produtos como brinquedos aquáticos e acessórios para piscinas ganhando popularidade durante o verão.
- **Consistência de Tendências:** Alguns produtos, como os de jardinagem, mantiveram-se entre as tendências de crescimento por três trimestres consecutivos.
- **Principais Produtos e Crescimento (%):** 1. Brinquedos aquáticos: 376% 2. Leis: 356% 3. Dutos de ar: 274% 4. Cuidados com o gramado: 234% 5. Acessórios para piscinas: 220% 6. Mochilas de hidratação esportiva: 215% 7. Intercomunicadores: 185% 8. Shorts: 150% 9. Embarcações e passeios de barco: 144% 10. Controle de pulgas em animais de estimação: 116%



Photo by Keagan Henman on Unsplash

Produtos em Alta do Último Trimestre



Importância do Momento

Escolher o momento certo para lançar campanhas de marketing pode ser tão impactante quanto o produto em si.



Produtos Consistentes

Tendências consistentes, como jardinagem, mostram crescimento contínuo e estável.



Principais Produtos e Crescimento (%)

- 11. Bandeiras e cata-ventos: 113%
- 12. Capas para cadeiras altas: 113%
- 13. Ferramentas para lareira: 111%
- 14. Painéis de exposição: 97%
- 15. Talheres descartáveis: 92%
- 16. Dados e software de mapa GPS: 91%
- 17. Baterias para ferramentas elétricas: 90%
- 18. Câmeras digitais: 89%
- 19. Manuseio de dinheiro: 81%
- 20. Roupas de banho: 76%

Ideias de Produtos em Alta Demanda em 2024

- **Importância de Produtos com Alta Demanda:** Vender produtos com alta demanda é crucial, pois apenas 40% dos produtos desenvolvidos chegam ao mercado, e desses, 60% geram receita.
- **Ideias Principais:** Produtos de alta demanda incluem itens de vida doméstica e saúde, como home office e autocuidado.
- **Dicas de Inovação:** Inove nos produtos para alinhar com a missão da marca e as necessidades do público.
- **Principais Ideias de Produtos:** 1. Brinquedos 2. Sapatos 3. Canetas e lápis 4. Garrafas decorativas 5. Brocas 6. Cortadores 7. Sistemas de navegação GPS 8. Sutiãs 9. Peças para veículos automotores 10. Cadeiras de escritório 11. Projetores 12. Toalhas de cozinha 13. Arte digital 14. Intensificadores de sobrancelhas 15. Placas de neon 16. Computadores tablet 17. Garrafas de água



Photo by Igor Miske on Unsplash

Principais Nichos no AliExpress em 2024

- **Joias da Moda:** Vendas Anuais: 10.060.741; Receita Anual: \$48.544.770; Vendas Semanais: 217.273; Receita Semanal: \$1.048.378
- **Acessórios para Celular:** Vendas Anuais: 5.483.698; Receita Anual: \$44.906.573; Vendas Semanais: 155.349; Receita Semanal: \$1.272.169
- **Pesca:** Vendas Anuais: 2.506.890; Receita Anual: \$16.246.334; Vendas Semanais: 56.615; Receita Semanal: \$366.903
- **Artes, Artesanato e Costura:** Vendas Anuais: 2.340.071; Receita Anual: \$15.340.904; Vendas Semanais: 30.291; Receita Semanal: \$198.580
- **Áudio e Vídeo Portáteis:** Vendas Anuais: 2.188.546; Receita Anual: \$65.365.155; Vendas Semanais: 61.881; Receita Semanal: \$1.848.195

Principais Nichos no AliExpress em 2024

- **Inventar:** Vendas Anuais: 2.149.902; Receita Anual: \$12.681.904; Vendas Semanais: 47.616; Receita Semanal: \$280.878
- **Jóias Finas:** Vendas Anuais: 2.029.545; Receita Anual: \$26.309.121; Vendas Semanais: 44.910; Receita Semanal: \$582.171
- **Artigos Festivos e para Festas:** Vendas Anuais: 1.689.968; Receita Anual: \$12.839.960; Vendas Semanais: 27.156; Receita Semanal: \$206.324
- **Óculos e Acessórios:** Vendas Anuais: 1.677.091; Receita Anual: \$8.451.993; Vendas Semanais: 26.701; Receita Semanal: \$134.564
- **Produtos para Animais de Estimação:** Vendas Anuais: 1.636.341; Receita Anual: \$17.516.467; Vendas Semanais: 34.342; Receita Semanal: \$367.619

Principais Nichos no AliExpress em 2024

- **Equipamentos e Suprimentos Elétricos:** Vendas Anuais: 1.592.952; Receita Anual: \$30.747.882; Vendas Semanais: 31.124; Receita Semanal: \$600.769
- **Nail Art e Ferramentas:** Vendas Anuais: 1.537.647; Receita Anual: \$14.521.770; Vendas Semanais: 37.911; Receita Semanal: \$358.037
- **Figuras de Ação e Brinquedos:** Vendas Anuais: 1.275.114; Receita Anual: \$23.062.629; Vendas Semanais: 41.355; Receita Semanal: \$747.976
- **Acessórios para Relógios:** Vendas Anuais: 1.487.177; Receita Anual: \$8.316.236; Vendas Semanais: 41.327; Receita Semanal: \$231.098
- **Ciclismo:** Vendas Anuais: 1.342.329; Receita Anual: \$29.342.011; Vendas Semanais: 40.280; Receita Semanal: \$880.481

Insights de Mercado em 2024

- **Inovação e Adaptação:** A capacidade de inovar e se adaptar rapidamente às mudanças do mercado é crucial para o sucesso em 2024.
- **Sustentabilidade:** Os consumidores estão cada vez mais preocupados com práticas sustentáveis e procuram produtos eco-friendly.
- **Experiência do Cliente:** Melhorar a experiência do cliente através de personalização e atendimento excepcional é uma tendência crescente.
- **Digitalização:** A digitalização continua a transformar indústrias, com um foco em e-commerce e soluções online.



Photo by amirali mirhashemian on Unsplash

Encontrando os Melhores Produtos de Dropshipping

- **AliExpress Encontre Produtos:** Ferramenta que mostra categorias de melhor desempenho e produtos populares no mercado.
- **Mais Vendidos da Amazon:** Produtos mais vendidos em cada categoria. Dropshipping direto com a Amazon é uma opção.
- **Tendências do Google:** Análise da popularidade de consultas de pesquisa por país e comparação entre consultas.
- **Hashtags do TikTok:** #tiktokmademebuyit para descobrir produtos divertidos e criativos em alta demanda.
- **WatchCount.com:** Monitora os itens mais populares no eBay em tempo real, baseado em listas de observação.
- **Sites de Compras Sociais:** Etsy e Pinterest são minas de ouro para produtos novos e interessantes baseados em sinais sociais.

AliExpress Encontre Produtos

- **Navegue por Categorias:** Explore as categorias de melhor desempenho para identificar produtos com potencial de venda.
- **Produtos Populares:** Identifique os produtos mais populares e tendências diárias para maximizar oportunidades.
- **Análise de Desempenho:** Utilize dados de vendas e avaliações para escolher produtos de alta qualidade.




Photo by Igor Miske on Unsplash

Mais Vendidos da Amazon



Identifique Produtos de Sucesso

Acompanhe os produtos mais vendidos em várias categorias para inspirar suas ofertas.



Dropshipping Direto

Considere usar a Amazon como fonte direta para produtos dropshipping.



Comparação de Desempenho

Analise o desempenho de produtos similares para determinar potencial de vendas.

Tendências do Google

- **Popularidade de Consultas:** Use o Google Trends para analisar a popularidade de diferentes consultas de pesquisa.
- **Comparação de Termos:** Compare termos de pesquisa para descobrir quais produtos têm mais potencial de crescimento.
- **Tendências Regionais:** Identifique como as tendências variam entre diferentes regiões e adapte suas estratégias.



Photo by Igor Miske on Unsplash

O que Torna um Produto de Dropshipping Bom?

- **O Preço Perfeito:** Produtos na faixa de US\$ 50 a US\$ 200 maximizam a receita sem exigir suporte extensivo de pré-venda.
- **Preços do MAP:** Produtos com preço mínimo anunciado ajudam a evitar guerras de preços e protegem margens de lucro.
- **Potencial de Marketing:** Planeje estratégias de marketing antes do lançamento, como artigos, ofertas grátis e engajamento com comunidades.



Photo by Igor Miske on Unsplash

Margens e Acessórios

- **Acessórios Adicionais:** Itens de preço mais baixo, como capas para smartphones, oferecem margens mais altas.
- **Baixa Rotatividade:** Produtos com menor frequência de atualização ajudam a manter o site relevante por mais tempo.
- **Menor é Ideal:** Itens menores são mais fáceis e baratos de enviar, alinhando-se com expectativas de frete grátis.



Photo by Igor Miske on Unsplash

Difícil de Encontrar Localmente

- **Vantagem Competitiva:** Ofereça produtos que não são facilmente encontrados em lojas locais para aumentar suas chances de sucesso.
- **Produtos de Nível Niche:** Produtos específicos, como fantasias de cavaleiro medieval, podem capturar mercados não atendidos.
- **Teste e Iteração:** Experimente com produtos de nicho e ajuste suas ofertas com base em feedback e desempenho.



Photo by Igor Miske on Unsplash

Pesquisa de Mercado

- **Artigos e Análises Descritivas:** Escreva artigos e análises para explorar o mercado e identificar oportunidades.
- **Google Trends:** Utilize o Google Trends para analisar a popularidade e as tendências de pesquisa.
- **Análises Shopify:** Explore dados do Shopify para entender comportamentos de compra e identificar produtos em alta.



Photo by Igor Miske on Unsplash

Desenvolvimento de APIs



Campos de API

Título, posição de ranking, imagem do produto, link, estrelas (1-5), preço e categoria.



Categorias Incluídas

- Amazon Renewed - Amazon-apparaten & accessoires
- Auto & motor - Babyproducten - Beauty - Boeken -
Cadeaubonnen - Elektronica - Films & tv - Games -
Gezondheid & persoonlijke verzorging -
Kantoorproducten - Kindle Store - Kleding, schoenen
& sieraden - Klussen & gereedschap - Knutselen -
Levensmiddelen - Muziek - Muziekinstrumenten -
Software - Speelgoed & spellen - Sport & outdoor -
Tuin, terras & gazon - Wonen & keuken - Zakelijk,
industrie & wetenschap

Próximos Desenvolvimentos



Integração com Bol.com

Desenvolver API para buscar produtos e termos no famoso site de e-commerce holandês Bol.com.



Vinculação de Dados

Conectar dados da Amazon com Google Trends e Bol.com para insights aprofundados.



Google Trends

API para acessar histórico e tendências na Holanda, ligando a popularidade dos produtos.



Busca de Termos Análogos

Utilizar Google Trends para encontrar termos relacionados ao buscado, expandindo o alcance de mercado.