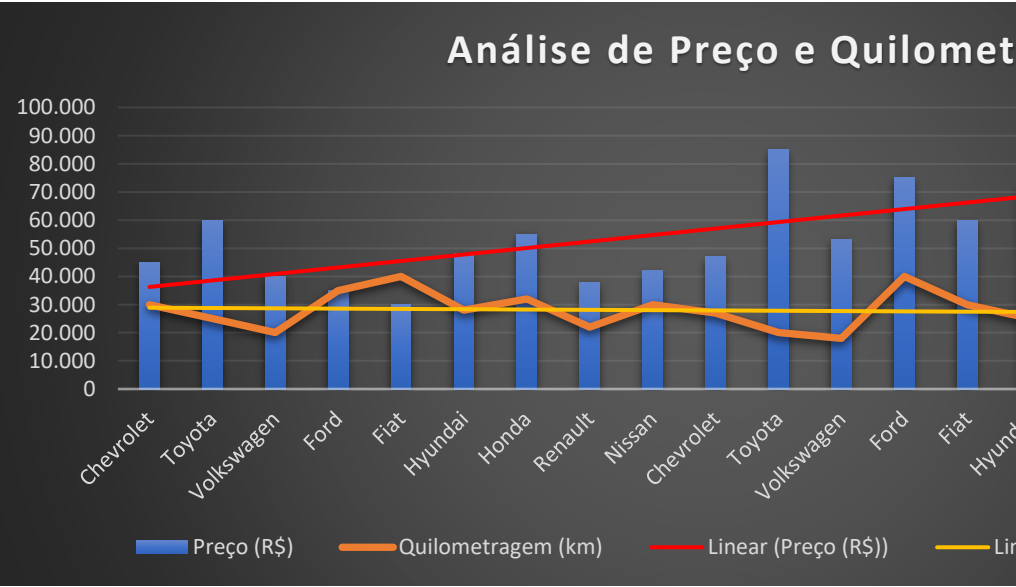
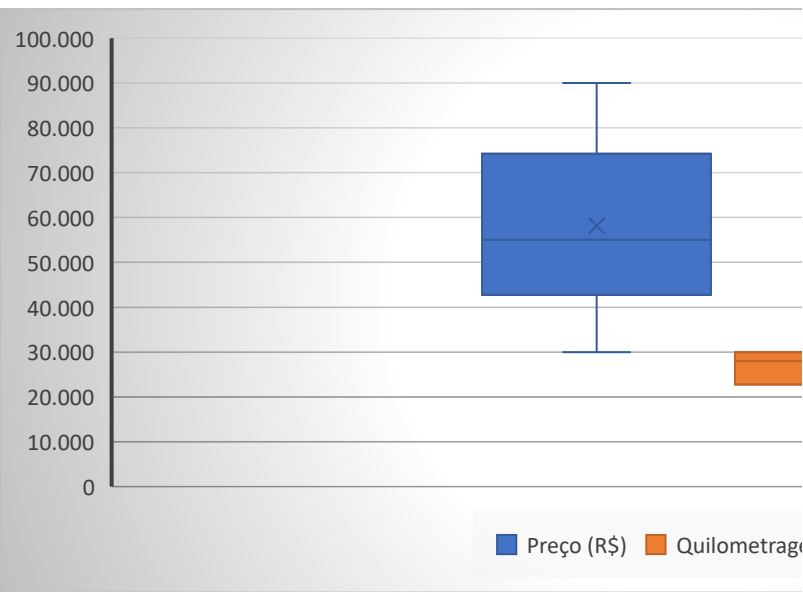
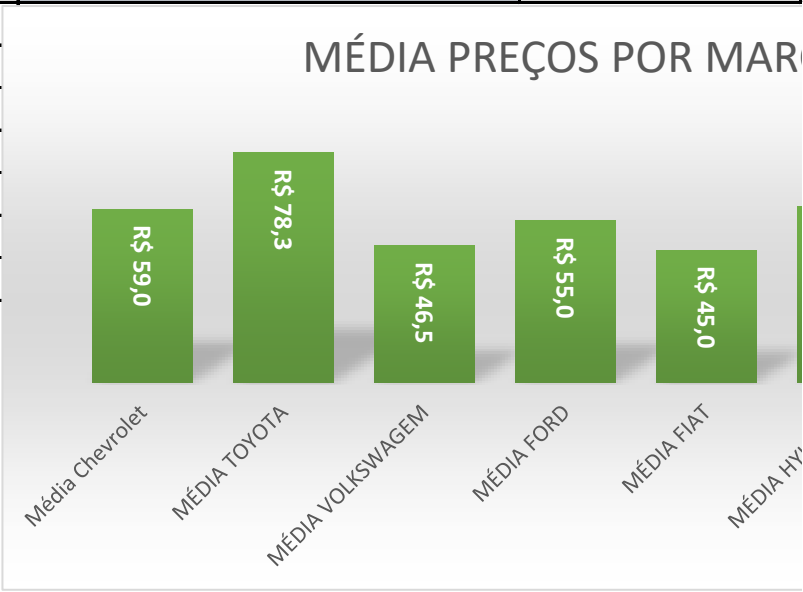
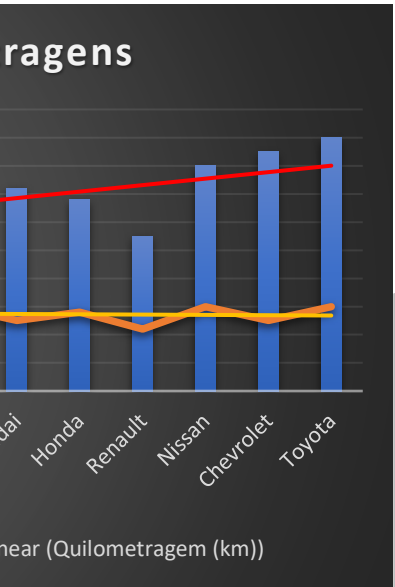


Marca	Modelo	Ano	Preço (R\$)
Chevrolet	Onix	2019	45.000
Toyota	Corolla	2018	60.000
Volkswagen	Gol	2020	40.000
Ford	Ka	2017	35.000
Fiat	Uno	2016	30.000
Hyundai	HB20	2019	48.000
Honda	Civic	2018	55.000
Renault	Kwid	2020	38.000
Nissan	Versa	2017	42.000
Chevrolet	Prisma	2019	47.000
Toyota	Hilux	2018	85.000
Volkswagen	Polo	2020	53.000
Ford	Ranger	2017	75.000
Fiat	Toro	2016	60.000
Hyundai	Creta	2019	72.000
Honda	HR-V	2018	68.000
Renault	Duster	2020	55.000
Nissan	Frontier	2017	80.000
Chevrolet	S10	2019	85.000
Toyota	RAV4	2018	90.000



Quilometragem (km)	Correlação Preço vs Quilometragem	-0,120362365
30.000		1) Qual a média de preço
25.000		2) Qual a média de preço
20.000		3) Qual a marca tem a r
35.000		4) Qual a média de KM
40.000		5) Qual a média de KM
28.000		6) Qual a marca tem a r
32.000		G
22.000		Preço (R\$)
30.000	MÉDIA	58150,00
27.000	MEDIANA	55000,00
20.000	VARIANCIA	314227500,00
18.000	DESVIO PADRAO	17726,46
40.000	MODA	60000,00

30.000
25.000
28.000
22.000
30.000
25.000
30.000




ço geral? A média geral é R\$ 58150,00
ço por marca
média de preço mais cara e mais barata
l geral? A média geral dos KM é 27850
por marca
média de KM mais alta e mais baixa

Quilometragem (km)
27850,00
28000,00
35027500,00
5918,40
30000,00

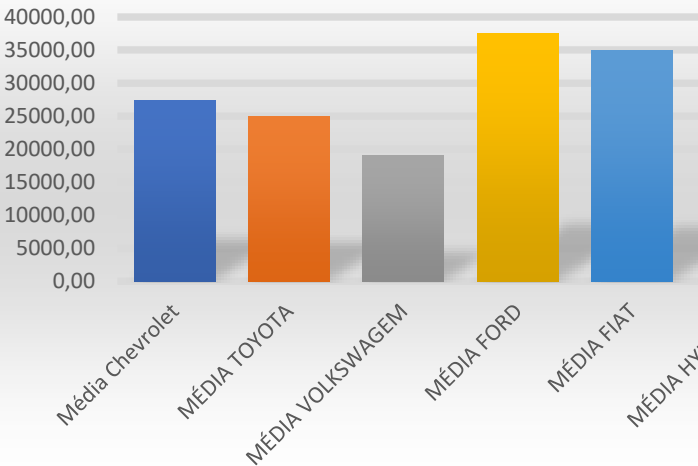
	SOMA PREÇO
Média Chevrolet	R\$ 177.000,00
MÉDIA TOYOTA	R\$ 235.000,00
MÉDIA VOLKSWAGEM	R\$ 93.000,00
MÉDIA FORD	R\$ 110.000,00
MÉDIA FIAT	R\$ 90.000,00
MÉDIA HYUNDAI	R\$ 120.000,00
MÉDIA HONDA	R\$ 123.000,00
MÉDIA RENAULT	R\$ 93.000,00
MÉDIA NISSAN	R\$ 122.000,00

MAIOR MÉDIA DOS VALORES	78333,33
MENOR MÉDOA DOS VALORES	45000

CA R\$ em MIL



MÉDIA QUILOMETRAGEM



em (km)

Conforme mostra a análise, os preços possuem mediana de R\$55000, a variância e o desvio padrão são bastante distantes da média.

Na análise da Quilometragem, mostra uma média de 28000, a variância e o desvio padrão também são bastante distantes da média geral.

No cálculo da correlação entre o Preço e a Quilometragem, os dados são pouco inversamente proporcionais, uma pequena diminuição do valor do veículo.

- 1) Podemos observar que a média de preço geral é de R\$58150,00.
- 2) O gráfico "Média PREÇOS POR MARCA" mostra que a Toyota é a mais cara e a Fiat é a mais barata.
- 3) A marca com maior média de preço é a Toyota com R\$235.000,00 e a FIAT com média R\$45000,00.

- 4) A média de KM geral é: 27850,00
- 5) O gráfico "MÉDIA DE KM POR MARCA" mostra a média de KM para cada marca
- 6) A FORD tem a média de KM mais alta de 37 mil e a FIAT tem a média de Km de 19000

QUANTIDADE	MÉDIA PREÇO
3	R\$ 59.000,00
3	R\$ 78.333,33
2	R\$ 46.500,00
2	R\$ 55.000,00
2	R\$ 45.000,00
2	R\$ 60.000,00
2	R\$ 61.500,00
2	R\$ 46.500,00
2	R\$ 61.000,00

Média Chevrolet
MÉDIA TOYOTA
MÉDIA VOLKSWAGEM
MÉDIA FORD
MÉDIA FIAT
MÉDIA HYUNDAI
MÉDIA HONDA
MÉDIA RENAULT
MÉDIA NISSAN

MAIOR MÉDIA DOS KMS
MENOR MÉDIA DOS KMS



n uma média de R\$58150,00, uma
 padrão mostram que existem valores
 média de KMS de 27850, mediana R\$
 mostram que existem valores
 lometragem mostra que são um
 metragem alta pode resultar
 ral é de R\$ 58150,00
 tra a média de preços de cada marca
 ota com média R\$78333,33 e a menor

tra a média de quilometragem de
500 e a Volkswagen tem a menor

SOMA QUILOMETRAGEM	MÉDIA QUILOMETRAGEM
82000	27333,33
75000	25000
38000	19000
75000	37500
70000	35000
53000	26500
60000	30000
44000	22000
60000	30000

37500
19000