

Dashboard Monitoria Data Quality

Ano
Tudo

Mês
janeiro

Dia
20

Dimensão
Compleitude

Regra Expectation
expect_column_values_to..

Nome Tabela
Tudo

Nome Coluna
Tudo

Qtd Tabelas

1

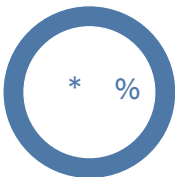
Qtd Colunas

106

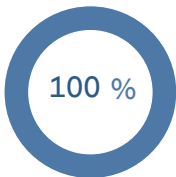
Qtd Expectations (regras)

9

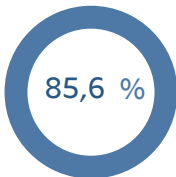
Compleitude



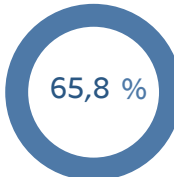
Conformidade



Unicidade




Periodicidade



Acuracidade



Consistencia



Resultado Geral

Dimensão	Nome Regra Expectation	Nome Tabela	Nome Coluna	Regra Sucesso?	Qtd Elemento	Porcentagem Inesperada
Compleitude	expect_column_values_to_not_be_null	teste_tb_material	TRIB_MAQUIAGEM_MATERIAL	false	367.986	98,105634453
			CAT_EAN_MATERIAL	false	367.986	68,304500715
			CICLO_PHASEIN_MATERIAL	false	367.986	85,357866875
			CICLO_PHASEOUT_MATERIAL	false	367.986	85,357866875
			COD_AGRUP_DEM_MATERIAL	false	367.986	88,025087911
			COD_AGRUP_PFU_AJUSTADO_MATERIAL	false	367.986	96,143059790
			COD_AGRUP_SAP_ATUAL_MATERIAL	false	367.986	97,122988375
			COD_AGRUP_SAP_MATERIAL	false	367.986	86,437255765
			COD_ANTERIOR_SAP_MATERIAL	false	367.986	93,573940313
			COD_CATEGORIA_MATERIAL	false	367.986	50,041305919
			COD_CLASSIFICACAO_ABC_MATERIAL	false	367.986	71,553265613
			COD_COND_INICIAL_MATERIAL	false	367.986	73,749001321
			COD_CONDICAO_MATERIAL	false	367.986	70,116797922
			COD_DATAS_MATERIAL	false	367.986	67,858831586