



PIESP

Pesquisa de Investimentos Anunciados no Estado de São Paulo

Diretoria Adjunta de Análise e Disseminação de Informações
Gerência de Indicadores Econômicos

Metodologia

- ❑ **Aferição de tendências de ampliação da atividade econômica e das oportunidades de negócios no Estado de São Paulo**
- ❑ **Captação diária de notícias sobre investimentos divulgadas pela imprensa**
- ❑ **Checagem com as próprias empresas por pesquisadores do Seade**
- ❑ **Início da pesquisa – 1998**
- ❑ **Revisão metodológica – 2010 e 2011**
 - **Introdução da CNAE 2.0**
 - **Ampliação do conceito de investimento, incluindo recursos em ativos intangíveis (marcas, patentes e outros) e em meio ambiente**
 - **Separação entre CNAE do investimento e da empresa investidora**
- ❑ **Incorporação definitiva da nova metodologia a partir de 2012**

Investimentos anunciados

Estado de São Paulo

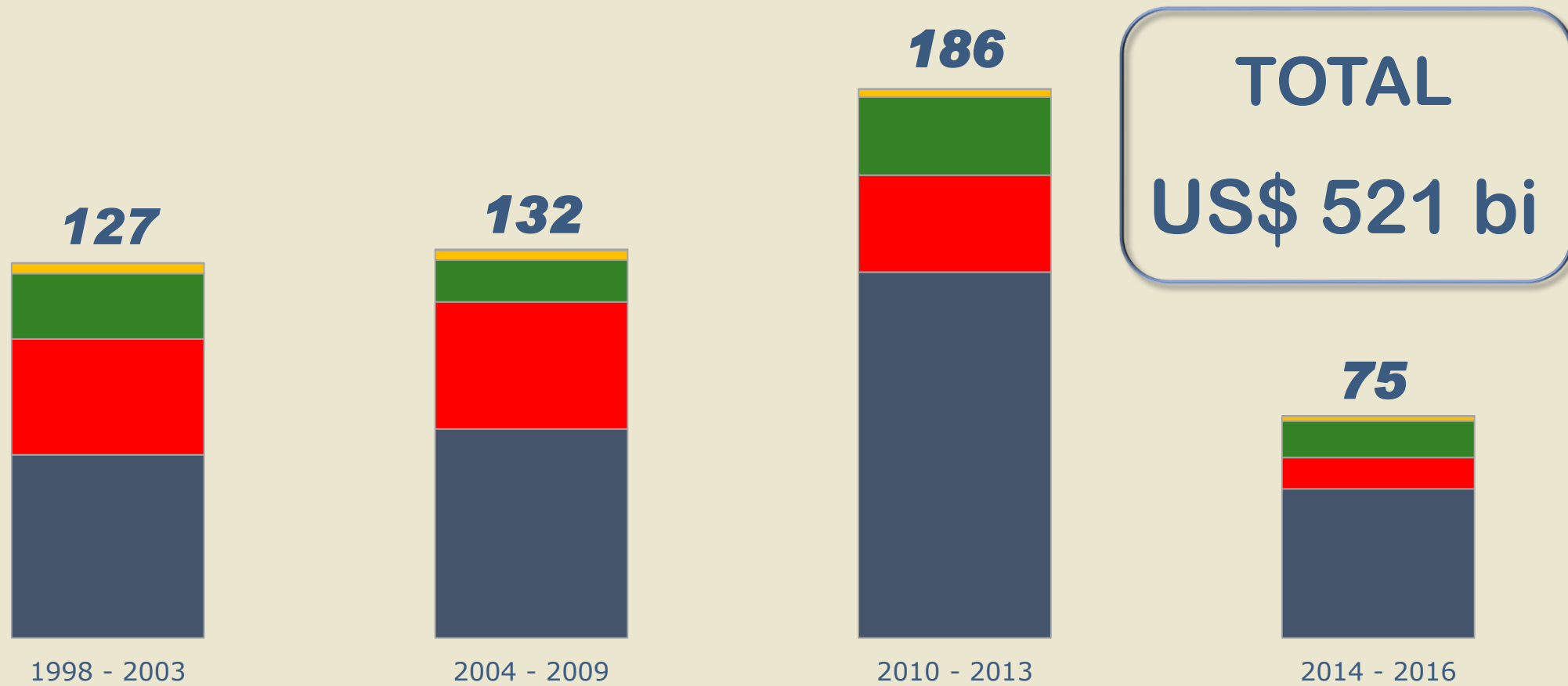
■ Infraestrutura

■ Indústria

■ Serviços

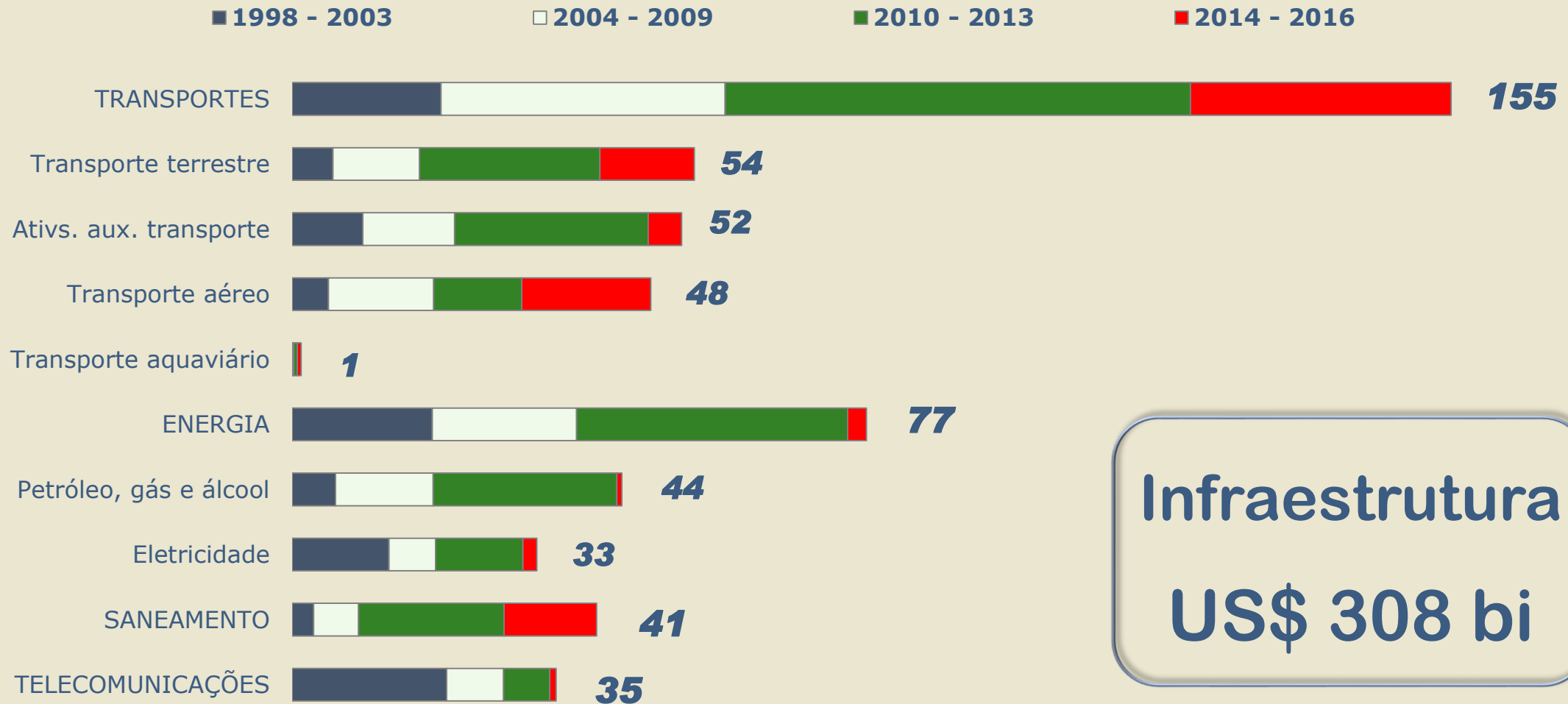
■ Comércio

■ Outros



Investimentos anunciados

Estado de São Paulo



Infraestrutura
US\$ 308 bi

INFRAESTRUTURA – Principais empresas

1998 - 2016

Transportes

➤ Transporte terrestre

. Metrô, CPTM, EMTU, ALL, MRS, JSL

➤ Atividades auxiliares dos transportes

. Dersa, SPMar, CCR, Ecovias, Arteris, Invepar, Santos Brasil, Embraport, BTP, Tiplam

➤ Transporte aéreo

. Latam, Gol, Azul

➤ Transporte aquaviário

. Aliança, Transpetro

Energia

➤ Petróleo, gás e álcool

. Petrobras, Cosan, Shell, Comgás, Gás Natural SPS, GasBrasiliiano

➤ Eletricidade

. CPFL, AES, EDP, Elektro, Energisa, Cesp, Copel, Cteep

Saneamento

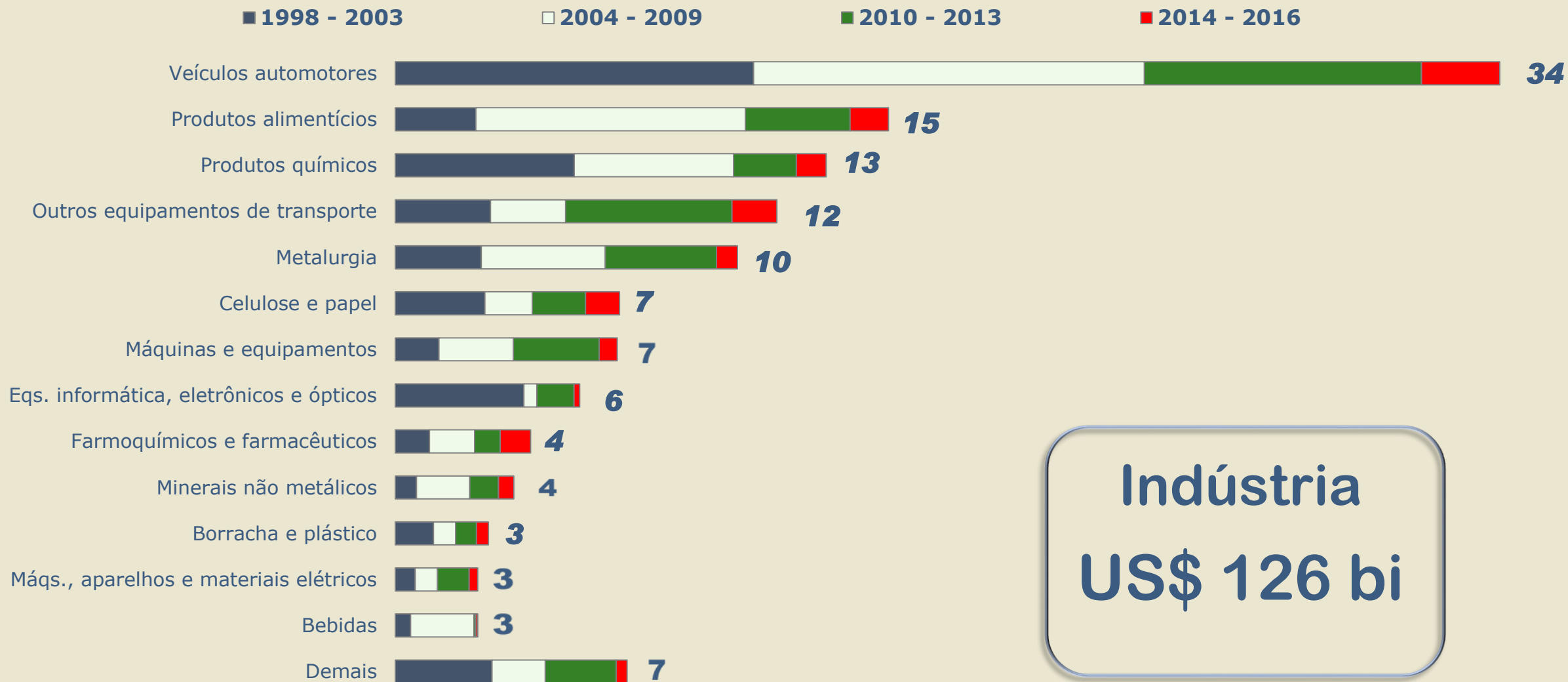
. Sabesp, Sanasa, DAE, Sagua, Foz/Odebrecht, Samar, EcoUrbis, Piracicaba Ambiental

Telecomunicações

. Telefônica Vivo, TIM, Oi, Nextel, GVT, Sky, Claro

Investimentos anunciados

Estado de São Paulo



INDÚSTRIA – Principais empresas

1998 - 2016

➤ Veículos automotores

. VW, GM, Ford, Mercedes-Benz, Scania, Toyota, Honda, Chery, Hyundai

➤ Alimentos

. ETH/Odebrecht, Cosan, Citrovita, Tereos/Petrobras, Nestlé, Clealco, São Martinho, Zilor

➤ Produtos químicos

. Basf, Rhodia/Solvay, Braskem, Unipar, Petrobras, Degussa, Dow, Carbocloro, Unilever, P&G, Natura, CJ, Ajinomoto

➤ Outros equipamentos de transporte

. Embraer, Wilson Sons, Visiona, CTA, Inpe, Randon

➤ Metalurgia

. Usiminas, CBA, Gerdau, Novelis, Termomecânica, TenarisConfab, Paranapanema, Villares

➤ Celulose e papel

. Lwarcel, VCP, Ripasa, Suzano, IP, Klabin, Santher

➤ Máquinas e equipamentos

. Avibras, Caterpillar, Case, Romi, Sany Heavy, John Deere, JCB, Lupatech

➤ Equipamentos de informática, eletrônicos e ópticos

. LG, ITC Net, Huawei, Nextel, Ericsson, ZTE, Smart Modular, Flextronics, Foxconn

➤ Farmoquímicos e farmacêuticos

. EMS, Aché, Bionovis, Libbs, Sanofi, Cristália, Orygen, Eurofarma

➤ Minerais não metálicos

. AGC, Saint-Gobain, Votorantim Cimentos, Guardian, Lafarge

➤ Borracha e plástico

. Pirelli, Goodyear, Bridgestone Firestone

➤ Máquinas, aparelhos e materiais elétricos

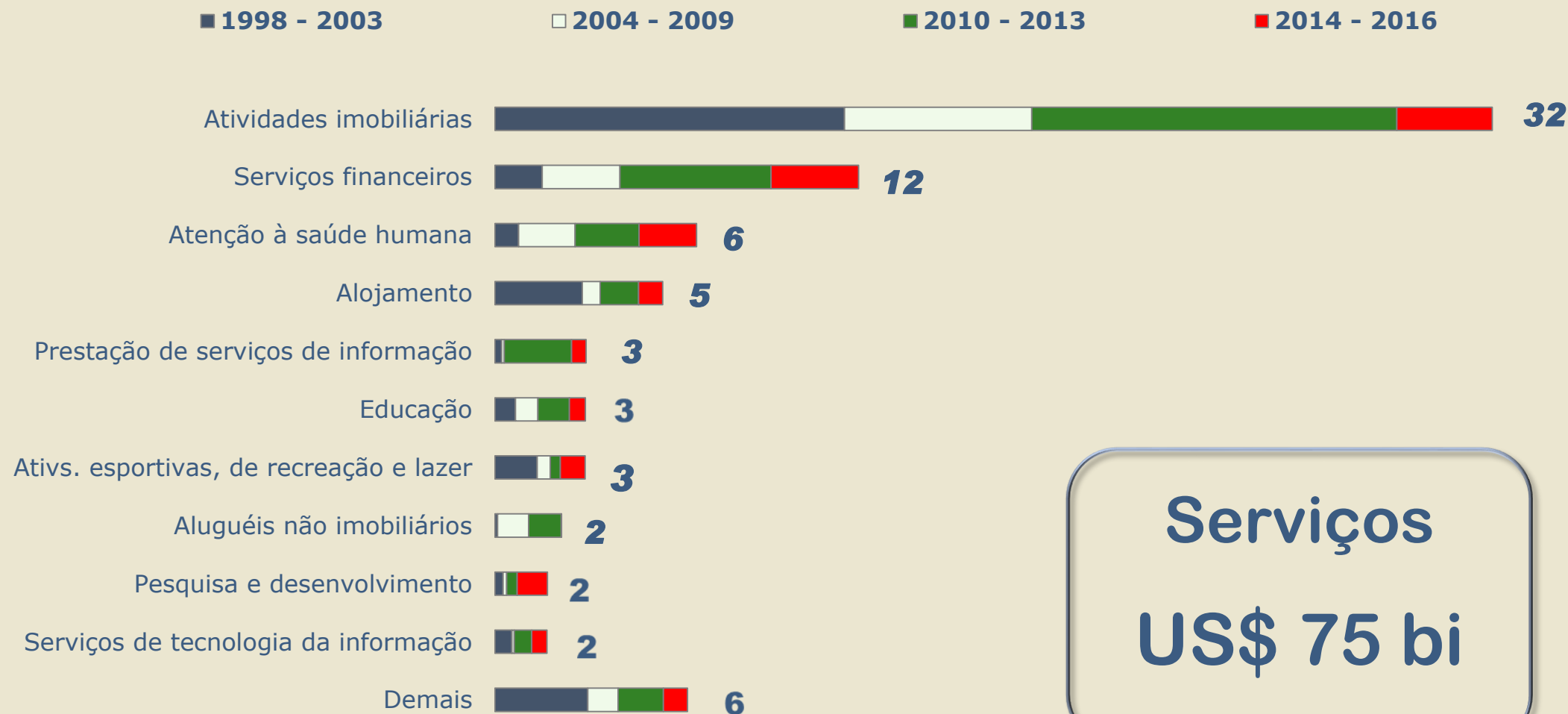
. LG, Samsung, ABB, Sew-Eurodrive, Prysmian

➤ Bebidas

. Coca-Cola Femsa, AmBev, Heineken

Investimentos anunciados

Estado de São Paulo



Serviços
US\$ 75 bi

SERVIÇOS – Principais empresas

1998 - 2016

➤ Atividades imobiliárias

- . Shoppings, complexos multiuso, galpões logísticos, edifícios comerciais

➤ Serviços financeiros

- . Itaú, Bradesco, Santander

➤ Atenção à saúde humana

- . Hosp. Sírio-Libanês, Albert Einstein, São Luiz, Oswaldo Cruz, A.C. Camargo, HCor, Nove de Julho, Hosp. Câncer Barretos; Laboratórios Fleury, Dasa

➤ Alojamento

- . Accor, Blue Tree, Marriott, Royal Palm, Four Seasons, Wyndham, Atlantica

➤ Prestação de serviços de informação

- . Itaú, Ascenty, Vivo, Odata, Locaweb

➤ Educação

- . Senai, Sesi, Sesc, Senac

➤ Atividades esportivas e de recreação e lazer

- . Arena Corinthians, Xuxa Water Park, Allianz Parque, Sesc, Hot Beach Olímpia

➤ Aluguéis não imobiliários

- . Arval, Let's, Casa do Construtor, Locar, Solaris

➤ Pesquisa e desenvolvimento científico

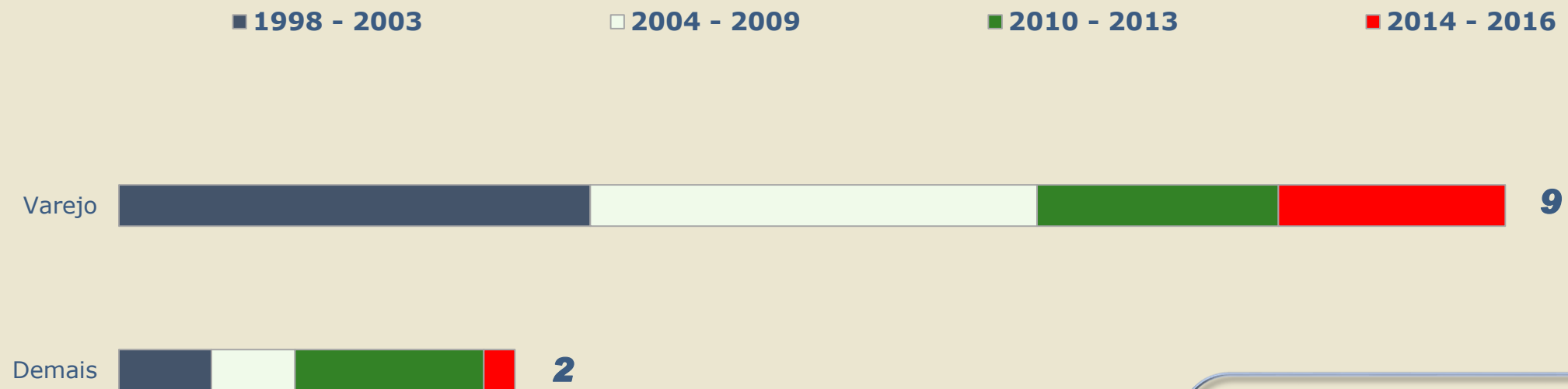
- . CNPEM, CCB, Mackenzie, Aché, Saab, BP, Honda, CTBS, Libbs

➤ Serviços de tecnologia da informação

- . Cielo, Promon IP, Totvs, Optiglobe

Investimentos anunciados

Estado de São Paulo



Comércio
US\$ 11 bi

COMÉRCIO – Principais empresas

1998 - 2016

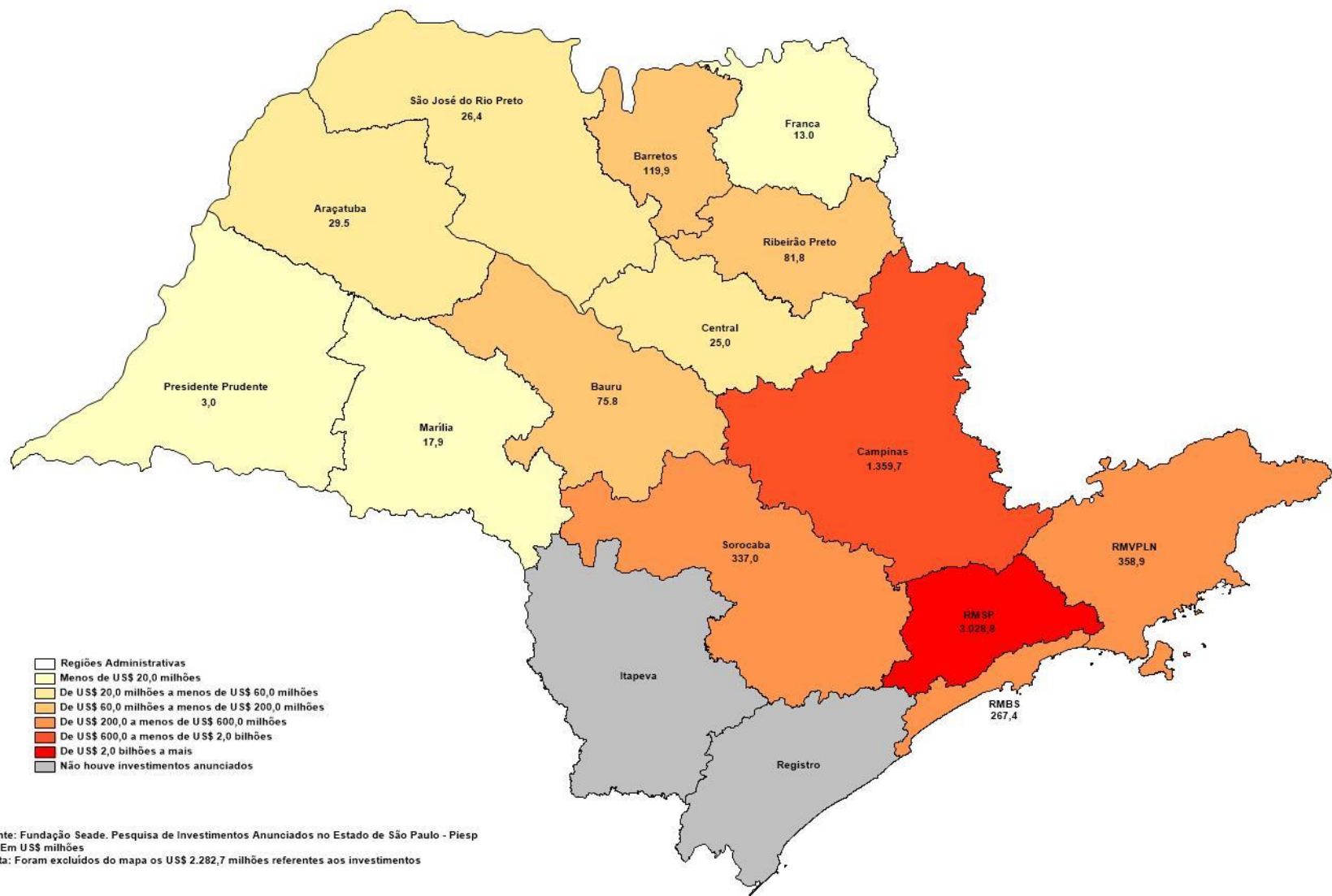
➤ Varejo

. Carrefour, Walmart, Pão de Açúcar, Havan, Renner, Riachuelo, Americanas, Lojas Cem, Leroy Merlin, Telhanorte, Dicico/Sodimac

➤ Atacado

. Makro, Copersucar, Assai/Pão de Açúcar, Atacadão/Carrefour, Maxxi Atacado/Walmart

Investimentos anunciados, por região 2016



Fonte: Fundação Seade. Pesquisa de Investimentos Anunciados no Estado de São Paulo - Piesp
(1) Em US\$ milhões
Nota: Foram excluídos do mapa os US\$ 2.282,7 milhões referentes aos investimentos

Investimentos anunciados

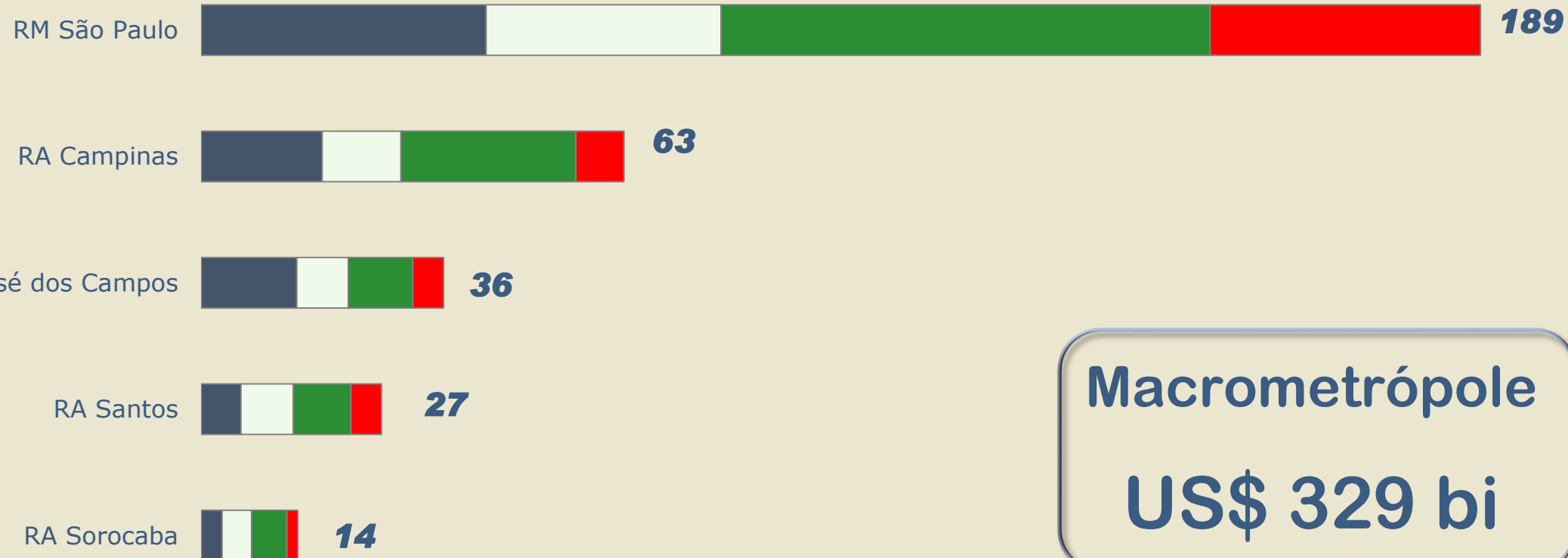
Regiões da macrometrópole paulista

■ 1998 - 2003

□ 2004 - 2009

■ 2010 - 2013

■ 2014 - 2016



Macrometrópole
US\$ 329 bi

Macrometrópole – Principais municípios (= > US\$ 300 mi) 1998 - 2016

➤ **RM São Paulo - US\$ 175 bi** (92,4%)

. São Paulo, Barueri, São Bernardo do Campos, Guarulhos, Santo André, Osasco, Mogi das Cruzes, Mauá, São Caetano do Sul, Suzano, Diadema, Cotia, Santana de Parnaíba, Embu das Artes, Taboão da Serra

➤ **RA Campinas – US\$ 58 bi** (92,8%)

. Campinas, Paulínia, Piracicaba, Jundiaí, Moji Mirim, Sumaré, Limeira, Hortolândia, Americana, Indaiatuba, Mogi Guaçu, Jaguariúna, Atibaia, Santa Bárbara d'Oeste, Valinhos, Itatiba, Vinhedo, Nova Odessa, Rio Claro, Itirapina, Itupeva, Bragança Paulista, Cabreúva, Araras, Iracemápolis, Pirassununga

➤ **RA São José dos Campos – US\$ 33 bi** (91,4%)

. São José dos Campos, Taubaté, Jacareí, Pindamonhangaba, Guaratinguetá, Caçapava, Canas, Lorena

➤ **RA Santos – US\$ 24 bi** (89,6%)

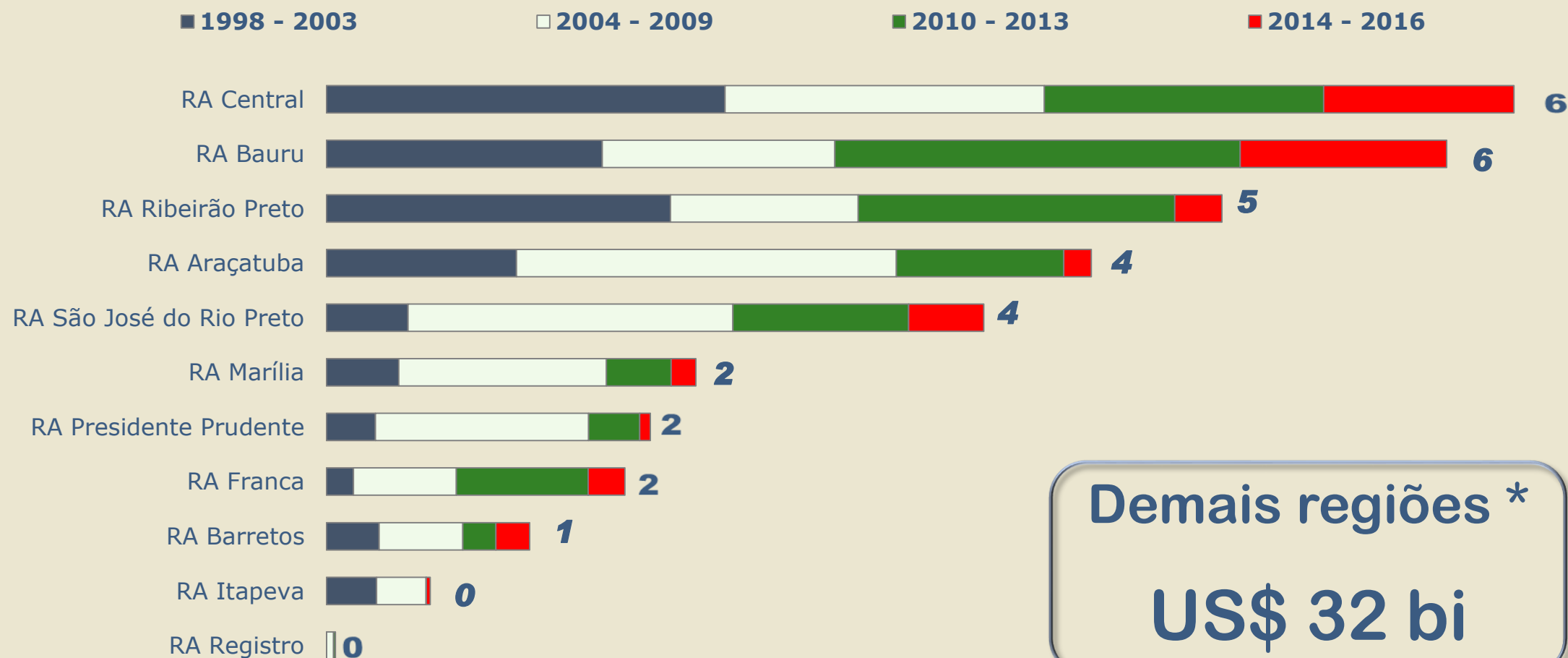
. Santos, Cubatão, Guarujá, Itanhaém

➤ **RA Sorocaba – US\$ 13 bi** (92,8%)

. Sorocaba, Alumínio, Itapetininga, Itu, São Roque, Porto Feliz, Tatuí, Salto, Araçariguama, Botucatu, Votorantim, São Manuel

Investimentos anunciados

Demais regiões



*Foram excluídos os US\$ 159 bilhões relativos aos investimentos inter-regionais.

Demais regiões* – Principais municípios (= > US\$ 100 mi)
1998 - 2016

- **RA Central – US\$ 6,3 bi** (95,3%)
 - . Araraquara, São Carlos, Gavião Peixoto, Porto Ferreira, Américo Brasiliense, Itápolis
- **RA Bauru – US\$ 6,1 bi** (99,1%)
 - . Lençóis Paulista, Bauru, Pederneiras, Bariri, Agudos, Iacanga, Lins, Jaú, Promissão, Barra Bonita, Macatuba, Bocaina
- **RA Ribeirão Preto – US\$ 4,6 bi** (91,9%)
 - . Ribeirão Preto, Sertãozinho, Pradópolis, Cravinhos
- **RA Araçatuba – US\$ 3,8 bi** (89,1%)
 - . Araçatuba, Valparaíso, Andradina, Brejo Alegre, Auriflama, Ilha Solteira, Pereira Barreto, Penápolis
- **RA São José do Rio Preto – US\$ 2,8 bi** (76,0%)
 - . São José do Rio Preto, Orindiúva, Votuporanga, Sebastianópolis do Sul, Santa Clara d'Oeste, Catanduva, Tanabi, Pedranópolis
- **RA Marília – US\$ 1,7 bi** (81,0%)
 - . Marília, Quatá, Ourinhos, Tupã, Palmital, Assis
- **RA Presidente Prudente – US\$ 1,5 bi** (84,8%)
 - . Presidente Prudente, Mirante do Paranapanema, Sandovalina, Paulicéia, Martinópolis, Narandiba
- **RA Franca – US\$ 1,4 bi** (86,4%)
 - . Franca, Patrocínio Paulista, Pedregulho, São Joaquim da Barra
- **RA Barretos – US\$ 1,0 bi** (92,3%)
 - . Barretos, Olímpia, Colina, Bebedouro
- **RA Itapeva – US\$ 0,4 bi** (68,5%)
 - . Ribeirão Grande, Itapeva, Piraju

Obrigada!

www.piesp.seade.gov.br