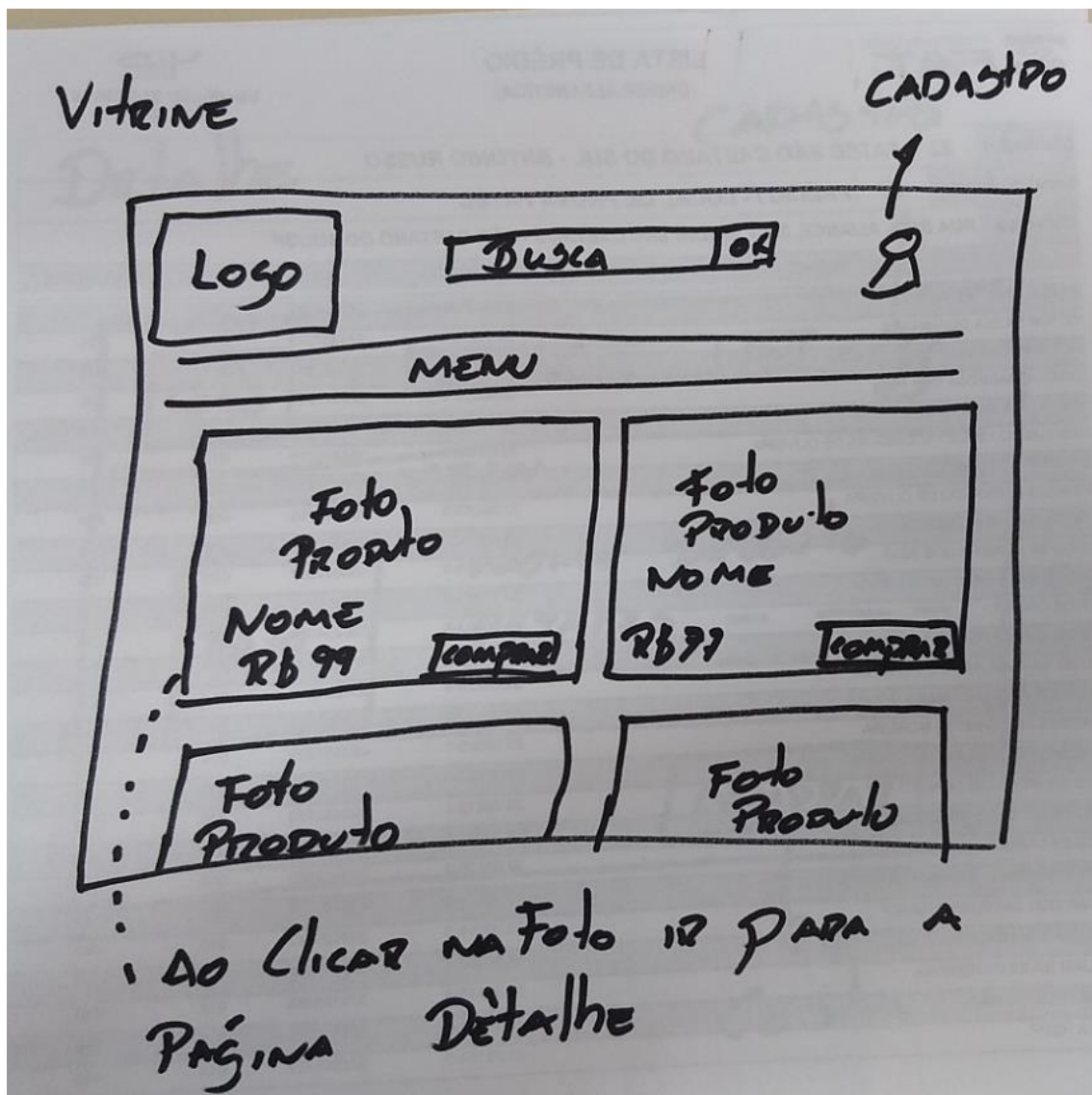


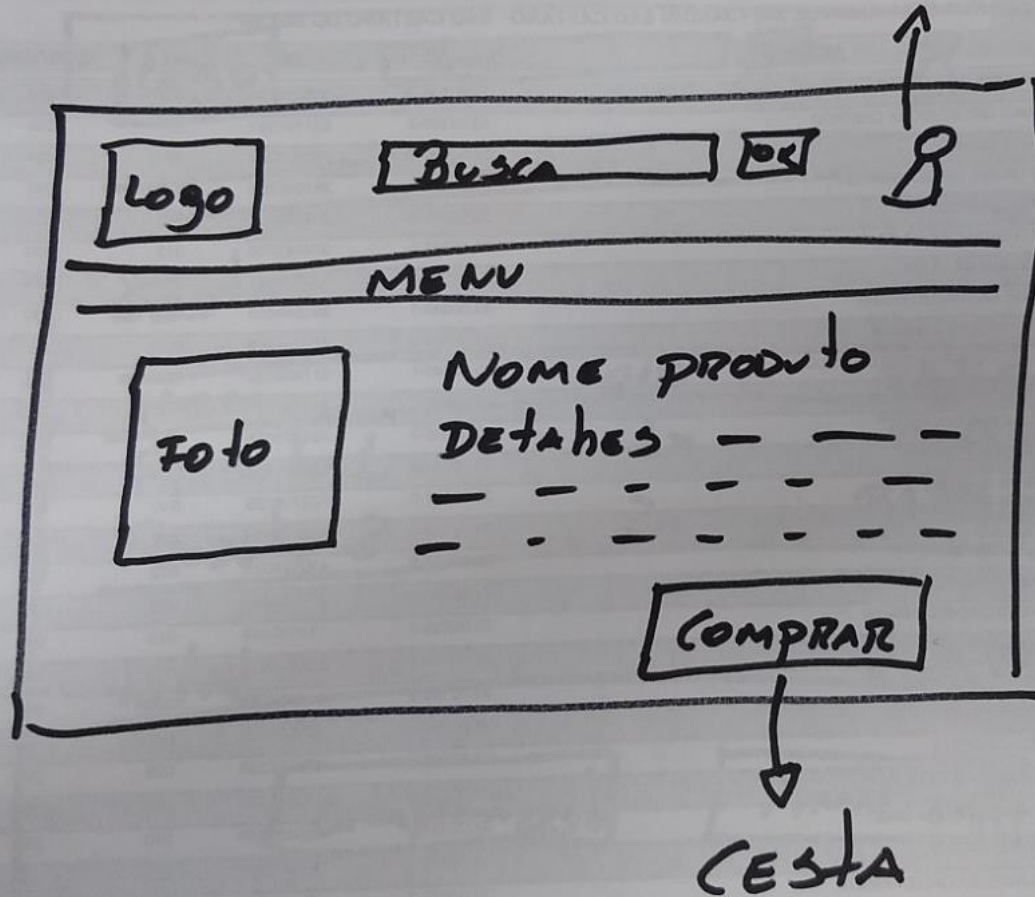
O projeto P1 é a criação do frontend de uma loja virtual, seguindo o mockup abaixo:



<vitrine.html>

Detalhe


CADASTRO



<produto-detalle.html>

Busca

☐



M E N U

Pesquisa por: Bolacha

Foto

NOME

R\$ 19,00

Foto

NOME

R\$ 15,00

[produto-busca.html](#)

Cesta

Logo

Busca

Log

Menu

Cesta

Item	QTD	Valor
Produto 1	1x	R\$ 99,99
Produto 2	2x	R\$ 149,00

total

249,99


LIMPAR CESTA

FINALIZAR

<cesta.html>

CADASTRO / LOGIN

Logo



MENU


Já tenho Cadastro

EMAIL

SENHA

ESQUECI MINHA SENHA

AINDA NÃO tenho CADASTRO



MENU

NOME

EMAIL

SENHA

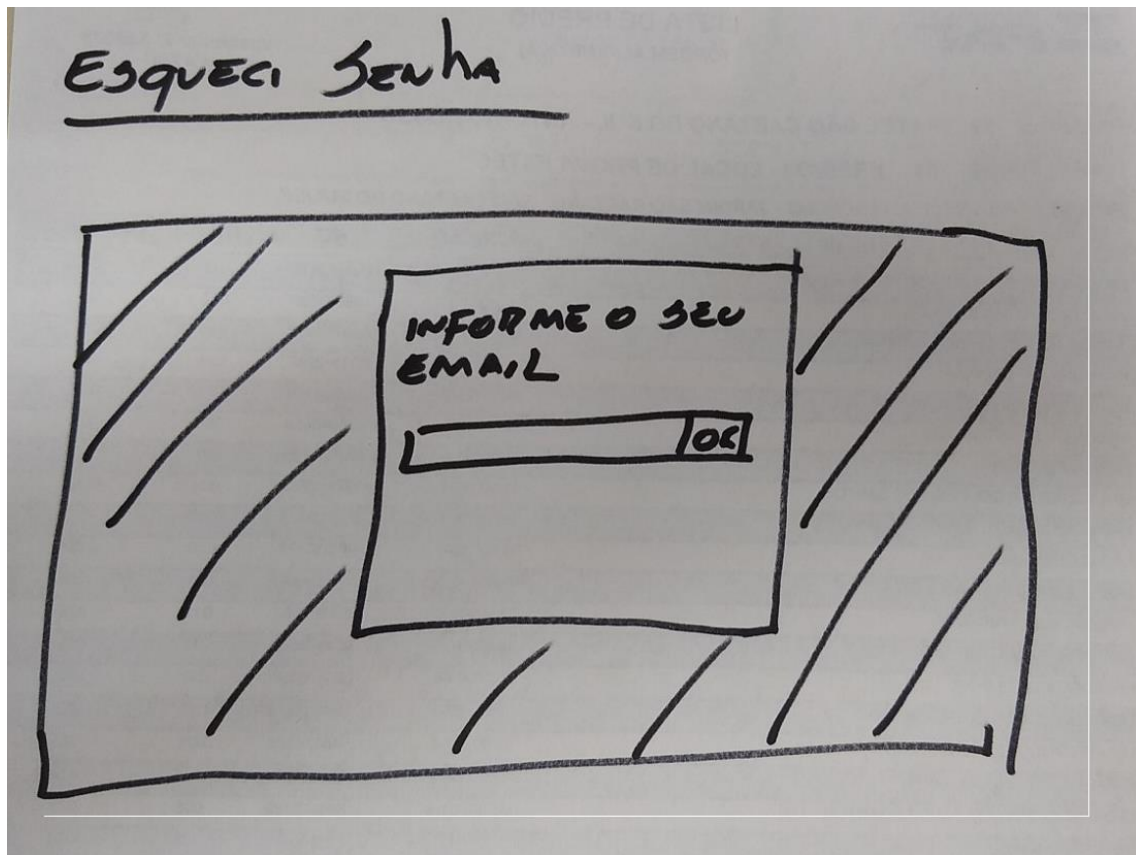
CPF

CNPJ

TELEFONE

CONFIRMA

[login.html](#)



[esqueci.html](#)

Instruções

- Trabalho pode ser realizado em grupo de até 5 pessoas
- Apresentar o trabalho no dia da P1
- Nota 6 pontos os outros 4 pontos são da soma das atividades
- Os arquivos deverão ser Compactados e disponibilizado no google drive ou drop box e entregues por todos os alunos na atividade p1
- Deverá ser aplicado:
 - Formulário com validação javascript/jquery
 - utilize CSS com media queries
 - utilize CSS em cascata
 - utilize recursos do HTML5
 - tenha um menu criado em JQUERY/BOOTSTRAP que navegue entre as



páginas (cadastro e lista) exe:

- O que será avaliado:
 - Programa de acordo com o solicitado
 - Qualidade e detalhamento
 - Erros e falhas de execução
 - Criatividade

Obs: O projeto P2 será construído com base no frontend desenvolvido no projeto p1