




Game Réduction

NOS OFFRES ET AVANTAGES | 7/7 ET 24H/24H



PROCÉDURE PRODUIT WINDOWS 10/11

Bonjour et tout d'abord merci de votre achat et un grand merci pour nous avoir choisi.
Pour activer votre produit il vous suffit d'avoir la version de Windows qui correspond a votre commande et d'aller dans vos paramètres Windows.

(Dans les paramètres : Système -> Informations système -> Clé de produit et d'activation)

Entrez la clé que vous avez reçus dans votre facture.

Si il y a le moindre problème avec l'activation de votre Windows Game Réduction sera la pour vous aider rapidement




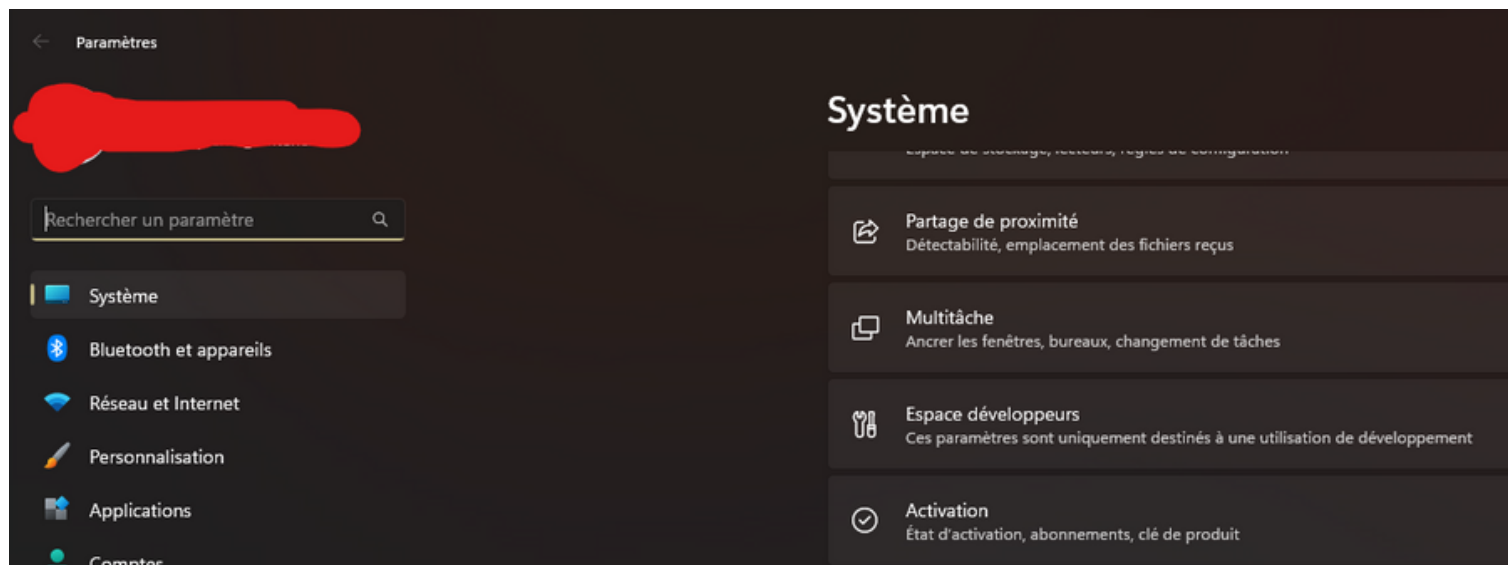
Vous avez un problème ?

Créez un ticket sur notre serveur discord avec ce [lien](#). Nous serons la pour vous aider.
Ne vous inquiétez pas de toute façon votre produit vous sera livré.

cordialement l'équipe Game Réduction

SECTION TUTORIELLE

Pour activer votre Windows rendez-vous dans vos paramètres Système et dans la rubrique Activation



Saisissez votre clé d'activation Windows qui vous a été fournie dans votre facture.

