

Ano

2018

2019

Total de Consumidores

4739

Total de Ganho

R\$ 60,28 Mi

Total de Itens Comprados

5,32 Mi

Mês

janeiro

fevereiro

março

abril

maio

junho

julho

agosto

setembro

outubro

novembro

dezembro

Produto	N° do Produto	Quantidade Total	Média de Preço	Valor Total
Popcorn Holder	22197	56450	R\$ 10,78	R\$ 583.286,51
World War 2 Gliders Asstd Designs	84077	53847	R\$ 10,28	R\$ 557.170,43
Cream Hanging Heart T-Light Holder	85123A	35378	R\$ 13,07	R\$ 451.401,70
Assorted Colour Bird Ornament	84879	36445	R\$ 11,64	R\$ 420.743,70
Pack Of 72 Retrospot Cake Cases	21212	36231	R\$ 10,77	R\$ 388.424,61
Rabbit Night Light	23084	30680	R\$ 11,02	R\$ 327.794,21
Jumbo Bag Red Retrospot	85099B	47363	R\$ 6,39	R\$ 290.474,52
Regency Cakestand 3 Tier	22423	13033	R\$ 23,21	R\$ 289.288,60
Mini Paint Set Vintage	22492	26437	R\$ 10,74	R\$ 284.870,92
Party Bunting	47566	18040	R\$ 15,83	R\$ 282.719,15
Victorian Glass Hanging T-Light	22178	23854	R\$ 11,49	R\$ 269.111,28
Pack Of 12 London Tissues	22616	25907	R\$ 10,35	R\$ 268.681,74
Pack Of 60 Pink Paisley Cake Cases	21977	24753	R\$ 10,68	R\$ 263.537,59
Assorted Colours Silk Fan	15036	23082	R\$ 11,09	R\$ 253.367,32
Red Harmonica In Box	21915	21874	R\$ 11,67	R\$ 245.282,48
Brocade Ring Purse	17003	23053	R\$ 10,83	R\$ 239.586,13
Paper Chain Kit 50'S Christmas	22086	18902	R\$ 12,29	R\$ 228.583,40
Antique Silver T-Light Glass	84946	18911	R\$ 11,26	R\$ 213.142,87
Heart Of Wicker Small	22469	17836	R\$ 11,91	R\$ 209.436,09
Charlotte Bag Suki Design	22355	18002	R\$ 11,16	R\$ 203.654,85
60 Teatime Fairy Cake Cases	84991	18088	R\$ 10,67	R\$ 192.949,36
Red Retrospot Charlotte Bag	20724	17548	R\$ 11,10	R\$ 192.684,12
Jam Making Set Printed	22961	16081	R\$ 11,82	R\$ 182.252,58
Grow A Flvtrap Or Sunflower In Tin	22693	16172	R\$ 11,35	R\$ 181.754,87
Total	10002	5320242	R\$ 12,66	R\$ 60.280.024,26

Ano

☐ 2018

☒ 2019

Mês

☐ janeiro

☐ fevereiro

☐ março

☐ abril

☐ maio

☐ junho

☐ julho

☐ agosto

☐ setembro

☐ outubro


☐ novembro

☐ dezembro

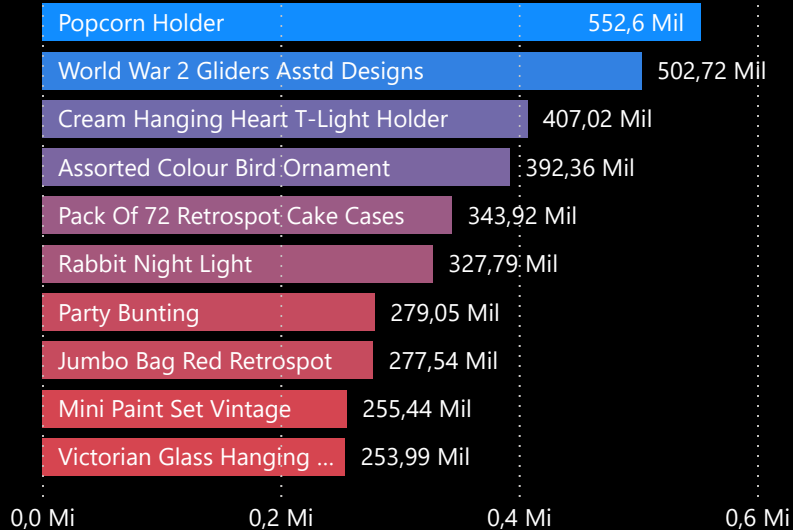
Valor Total por Mês



Top 10 Vendas por País



Top 10 Vendas por Produto



Quant Total por Mês



Ano

☐ 2018

☒ 2019

Mês

☐ janeiro

☐ fevereiro

☐ março

☐ abril

☐ maio

☐ junho

☐ julho

☐ agosto

☐ setembro

☐ outubro

☐ novembro

☐ dezembro

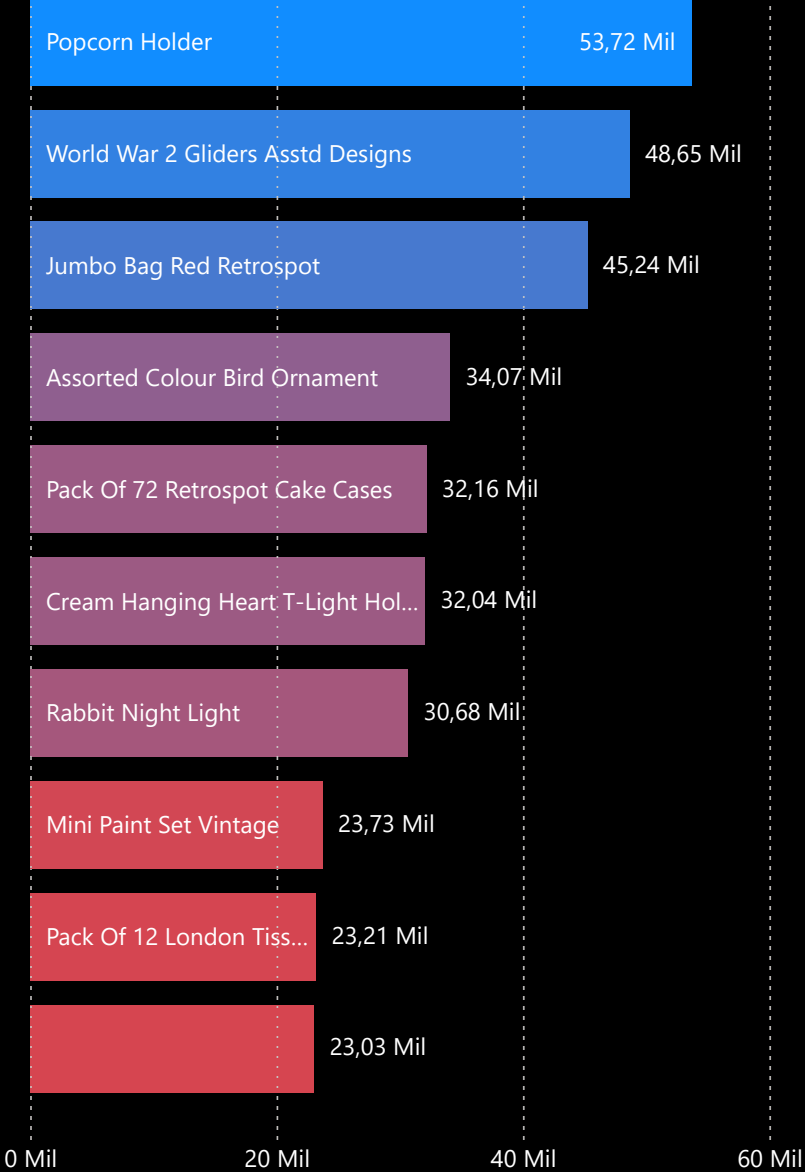
Variedade Total por Mês



Top 10 Quant por País



Top 10 Quant por Produto



Ano

☐ 2018

☐ 2019

Mês

☐ janeiro

☐ fevereiro

☐ março

☐ abril

☐ maio

☐ junho

☐ julho

☐ agosto


☐ setembro

☐ outubro

☐ novembro

☐ dezembro

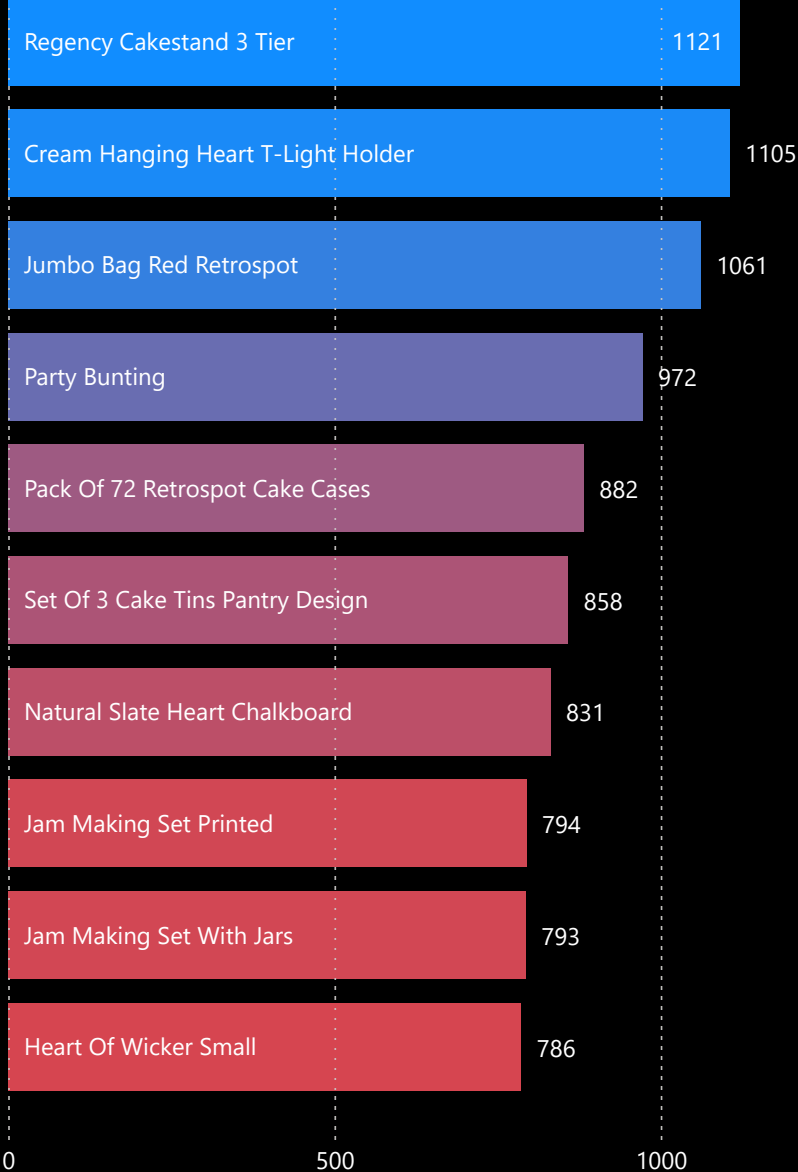
Consumidores Totais por Mês



Top 10 Consumidores por País



Top 10 Consumidores por Produto



Data 1

01/11/2019



30/11/2019



Data 2

01/10/2019



31/10/2019



Variação de Ganhos

