

LAPORAN PRAKTIKUM
PRAKTIKUM PEMROGRAMAN WEB LANJUT



DISUSUN OLEH:

THORIQ FATHURROZI

2H/28

2241720052

PROGRAM STUDI D-IV TEKNIK INFORMATIKA

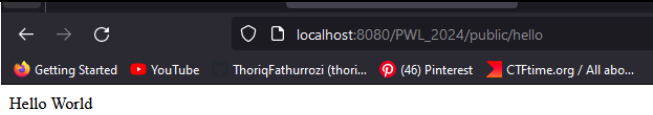
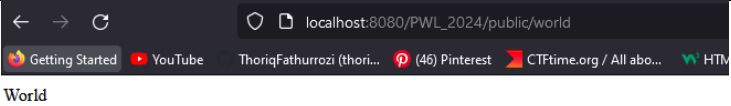
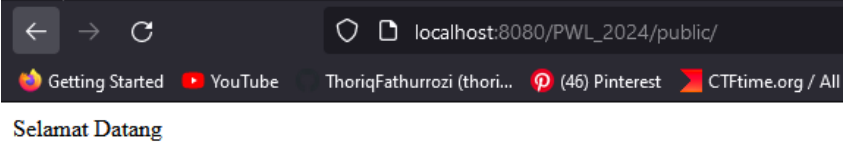
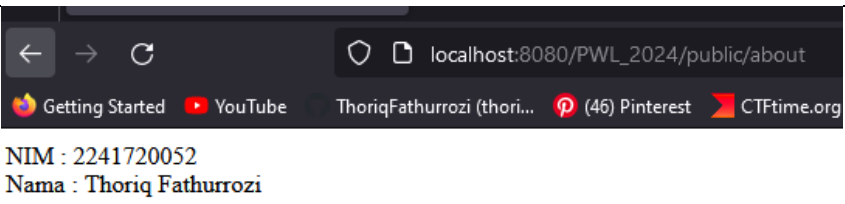

JURUSAN TEKNOLOGI INFORMASI

POLITEKNIK NEGERI MALANG

2024

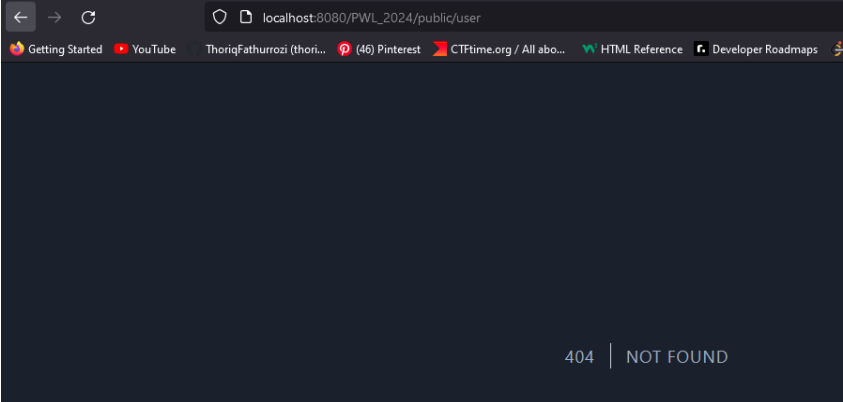
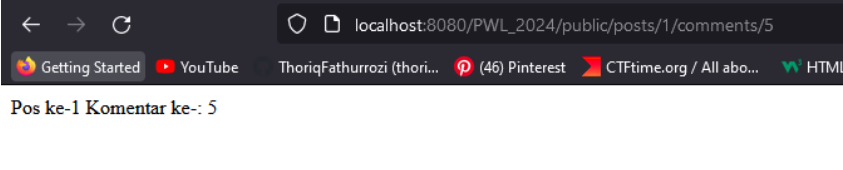
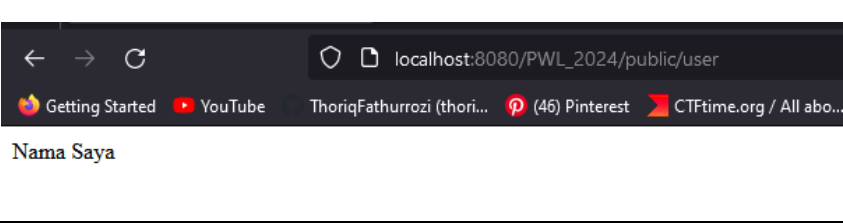
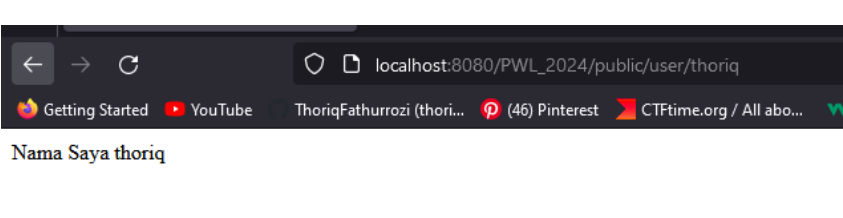


LAPORAN PRAKTIKUM

Hasil Langkah-Langkah Praktikum 1	
1. Menampilkan tulisan Hello World di path /hello	
2. Menampilkan tulisan world di path /world	
3. Membuat route / yang menampilkan pesan selamat datang	
4. Menampilkan NIM dan Nama di path /about	
Hasil Langkah-Langkah Praktikum 2	
1. Menampilkan nama yang sesuai dengan nama path setelah /user/	

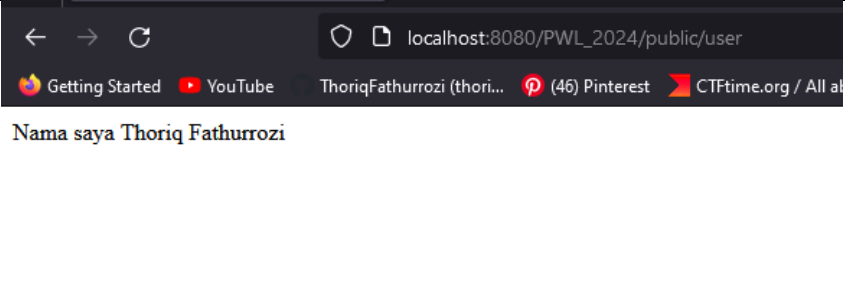
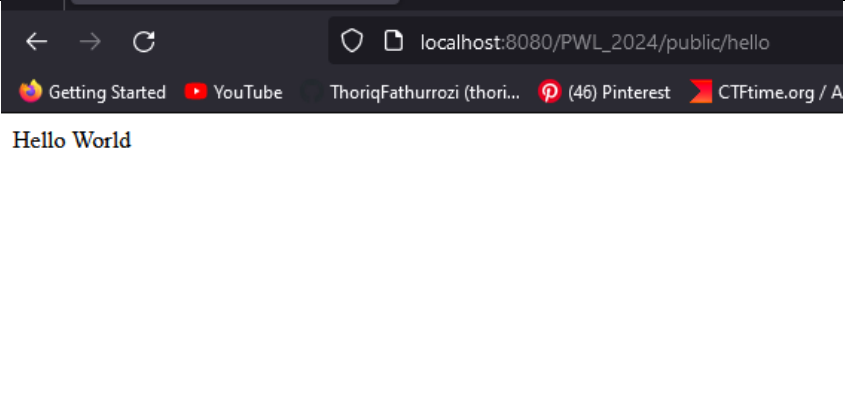
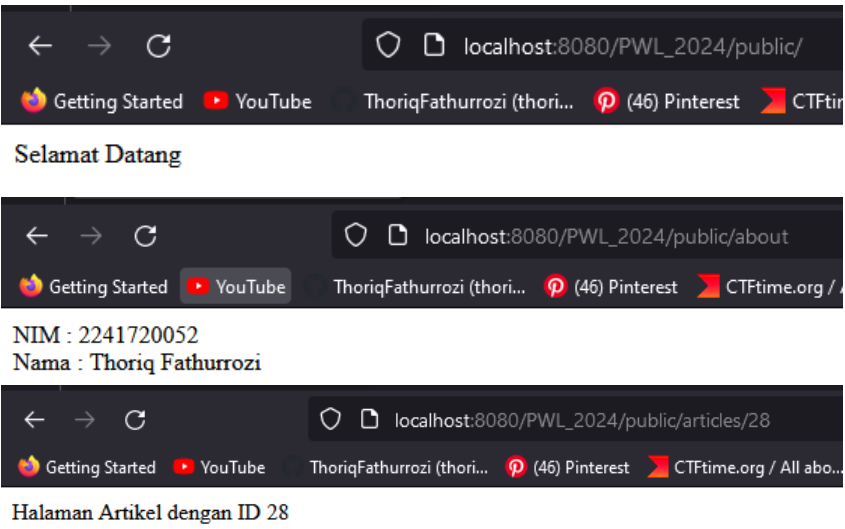


Jurusan Teknologi Informasi Politeknik Negeri Malang
Praktikum Pemrograman Web Lanjut
Mata Kuliah Pemrograman Web Lanjut
 Pengampu: Tim Ajar Pemrograman Web Lanjut
 Februari 2024

<p>2. Mengakses path /user/. menghasilkan not found</p>	
<p>3. Mengakses path /posts/1/comments/5</p>	
<p>4. Membuat route /articles/{id}</p>	
<p>Hasil Langkah-Langkah Praktikum 3</p>	
<p>1. Mengakses /user yang parameternya dibuat opsional</p>	
<p>2. Mengakses /user/thoriq yang parameternya dibuat opsional</p>	



Jurusan Teknologi Informasi Politeknik Negeri Malang
Praktikum Pemrograman Web Lanjut
Mata Kuliah Pemrograman Web Lanjut
Pengampu: Tim Ajar Pemrograman Web Lanjut
Februari 2024

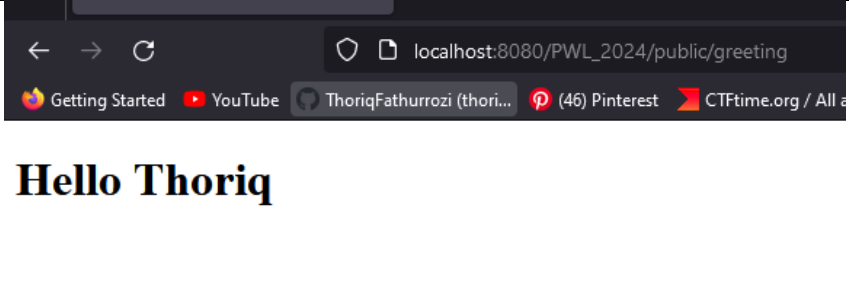
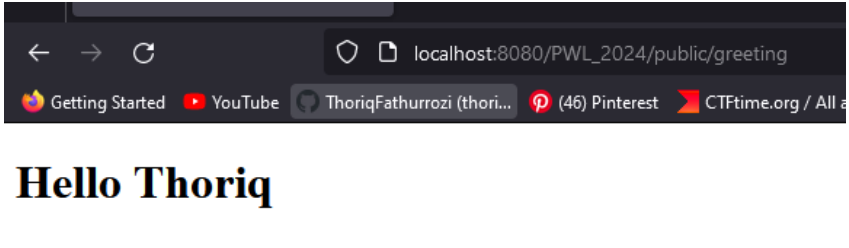
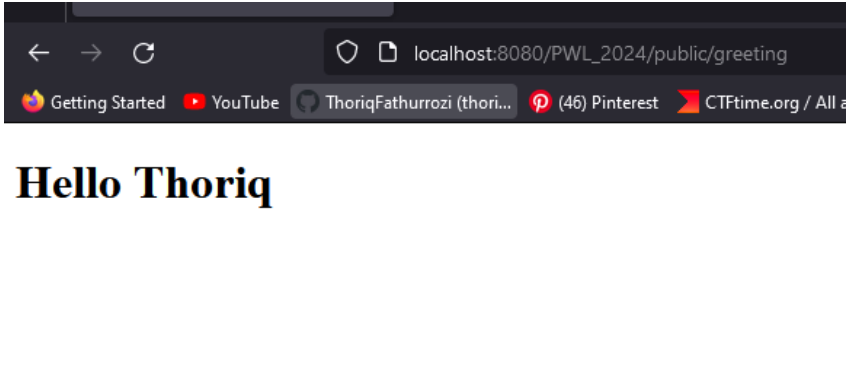
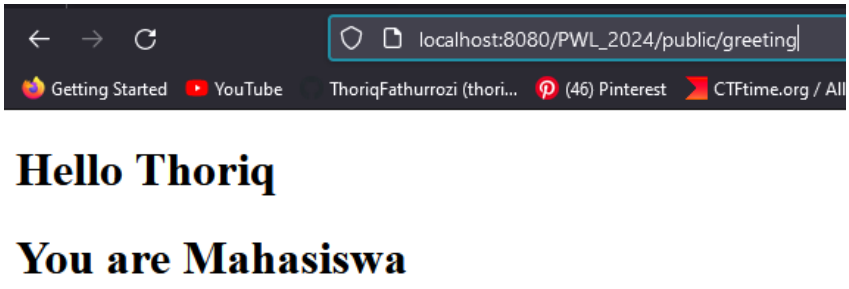
3. Mengakses /user yang parameternya dibuat bernilai Thoriq Fathurrozi	
Hasil Langkah-Langkah Praktikum 4	
1. Mengakses path /hello yang sudah di handle oleh controller WelcomeController dan function hello	
2. Mengakses path / , /about , /articles/{id} yang sudah di handle oleh PageController	



Jurusan Teknologi Informasi Politeknik Negeri Malang
Praktikum Pemrograman Web Lanjut
Mata Kuliah Pemrograman Web Lanjut
Pengampu: Tim Ajar Pemrograman Web Lanjut
Februari 2024

3. Mengakses path sebelumnya yang sudah dimodifikasi dengan konsep single action controller	
Hasil Langkah-Langkah Praktikum 5	
1. Mengecheck route yang sudah dibuat sebelumnya dengan tag – resource di path photos yang di handle PhotoController	
2. Memfilter path photo dengan fungsi only dan except	
Hasil Langkah-Langkah Praktikum 6	



1. Mengakses path /greeting yang viewnya sudah dihandle oleh blade	
Hasil Langkah-Langkah Praktikum 7	
1. Mengakses path /greeting yang viewnya terdapat di dalam direktori	
Hasil Langkah-Langkah Praktikum 8	
1. Mengakses /greeting yang viewnya sudah dihandle WelcomeController dengan fungsi greeting	
Hasil Langkah-Langkah 9	
1. Mengakses /greeting yang viewnya sudah ditambahkan variable	



Jurusan Teknologi Informasi Politeknik Negeri Malang
Praktikum Pemrograman Web Lanjut
Mata Kuliah Pemrograman Web Lanjut
Pengampu: Tim Ajar Pemrograman Web Lanjut
Februari 2024

occupation dan variablenya dihandle dengan fungsi with()	
-------------------------------------------------------------------	--