



รายงาน

Dormitory PSU Phuket University

จัดทำโดย

MR. Thospol Hamna 5730213032

MR. Udom Neakaew 5730213039

MR. Jesada Homkhaw 5730213070

MR. Witsanu Phetnoi 5730213071

MR. Boonyarit Boripan 5730213084

รายงานฉบับนี้เป็นส่วนหนึ่งของวิชา (977-373) COMPONENT-BASED SOFTWARE DEVELOPMENT

ภาคเรียนที่ 1 ปีการศึกษา 2559

มหาวิทยาลัยสงขลานครินทร์ วิทยาเขตภูเก็ต

คำนำ

รายงานฉบับนี้เป็นส่วนหนึ่งของวิชา(977-373) COMPONENT-BASED SOFTWARE DEVELOPMENT จัดทำขึ้นเพื่ออำนวยความสะดวกสบายให้พนักงานและนักศึกษา กับหอพักนักศึกษาชาย โดยมีการจัดทำเป็นเว็บไซต์หอพักนักศึกษาชายขึ้นเพื่อใช้สำหรับ การจองห้องพักนักศึกษาซึ่งมีการบอกถึงรายละเอียดของห้องพัก กฎ ข้อห้าม และรายละเอียดส่วนอื่นๆ ข้อมูลสำหรับการติดต่อสอบถามพนักงานฝ่ายห้องพักนักศึกษา และดูรายละเอียดของห้องพักที่ว่าง เพื่อที่จะทำการจองห้องพักกับพนักงานฝ่ายดูแลห้องพักนักศึกษา โดยพนักงานสามารถจัดการห้องพัก ทั้งการเพิ่มห้องพัก จองห้องพักให้กับนักศึกษา การลบห้องพัก หรือการดูรายละเอียดห้องพัก และการจัดการข้อมูลนักศึกษา รวมไปถึงจัดการข้อมูลพนักงานเพื่อสิทธิการเข้ามาใช้งานเว็บไซต์หอพักนักศึกษา ทั้งนี้ทั้งนี้เพื่อต้องการเพื่อต้องการที่จะอำนวยความสะดวกสบายต่อเจ้าหน้าที่พนักงานหอพักนักศึกษา และนักศึกษาที่ต้องการทำการจองห้องพัก ถ้าหากเกิดข้อผิดพลาดประการใดต้องขออภัยมา ณ ที่นี้ด้วย

คณะผู้จัดทำ

สารบัญ

เรื่อง

รายละเอียดเว็บไซต์หอพักนักศึกษาชาย.....	4
- ส่วนของผู้ใช้งานที่เป็นนักศึกษา.....	4
- ส่วนของผู้ใช้งานที่เป็นพนักงาน.....	8
Component Reuse.....	22

รายละเอียดเว็บไซต์หอพักนักศึกษาชาย


จุดประสงค์ของการทำเว็บไซต์หอพักนักศึกษาชาย

- เพื่อให้นักศึกษาได้เข้ามาดูได้ว่าภายในหอพักมีห้องว่างหรือไม่
- เพื่อต้องการสร้าง Application เพื่ออำนวยความสะดวกสบายในการจองห้องพัก
- เพื่อให้การทำงานของเจ้าหน้าที่หอพัก สะดวกสบาย และรวดเร็วมากยิ่งขึ้น
- เพื่อให้พนักงานสามารถเก็บข้อมูลการจองห้องพักเป็นระเบียบมากยิ่งขึ้น

ส่วนของผู้ใช้งานที่เป็นนักศึกษา


จะมี Function การทำงานดังต่อไปนี้

1. สามารถเข้าไปเยี่ยมชมในส่วน of เว็บไซต์ของหอพักหอพักในกำกับ 1,2 และ Facebook ของหอพักในกำกับ 1,2 ได้
2. สามารถเข้าไปเยี่ยมชมในส่วน of เว็บไซต์ของหอพักในกำกับ 3 และ Facebook ของหอพักในกำกับ 3 ได้
3. สามารถเข้าไปเยี่ยมชมในส่วน of เว็บไซต์ข่าวสารและ Facebook ข่าวสารหอพักได้
4. สามารถดูข้อมูลเกี่ยวกับหอพักนักศึกษาชายได้
5. สามารถดูข้อมูลการติดต่อสอบถามไปยังพนักงานของหอพักชายได้
6. สามารถตรวจสอบห้องพักที่ว่าง ของหอพักนักศึกษาชายได้

Domitory PSU Phuket University


[หน้าหลัก](#) [เกี่ยวกับ](#) [ติดต่อสอบถาม](#) [ดูห้องพัก](#)

[Login](#)



งานรับนักศึกษา
มหาวิทยาลัยสงขลานครินทร์ วิทยาเขตภูเก็ต

มหาวิทยาลัยสงขลานครินทร์
Prince of Songkla University




หอพักนักศึกษาในกำกับฯ 1,2
มหาวิทยาลัยสงขลานครินทร์

[View](#) [Facebook](#)



หอพักนักศึกษาในกำกับ 3
มหาวิทยาลัยสงขลานครินทร์

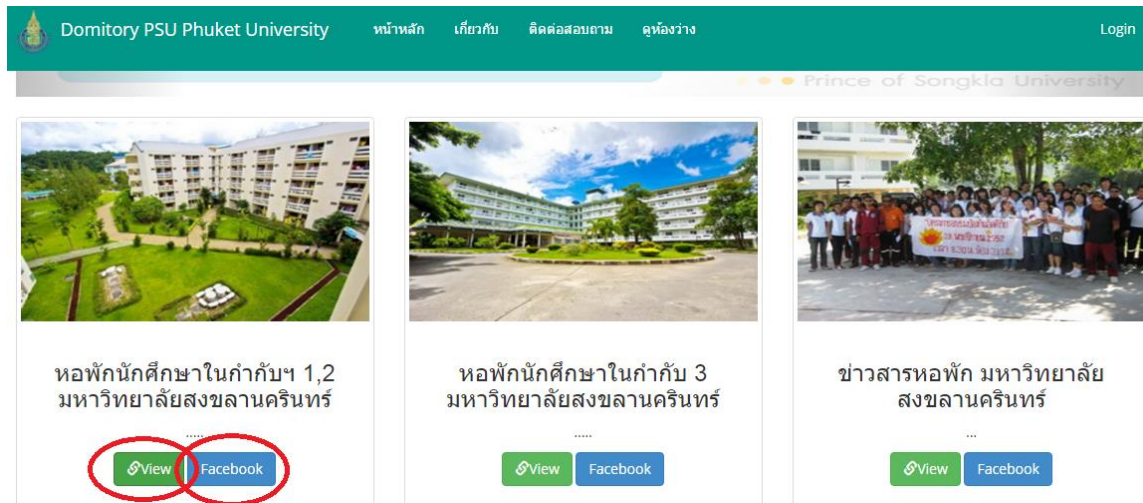
[View](#) [Facebook](#)



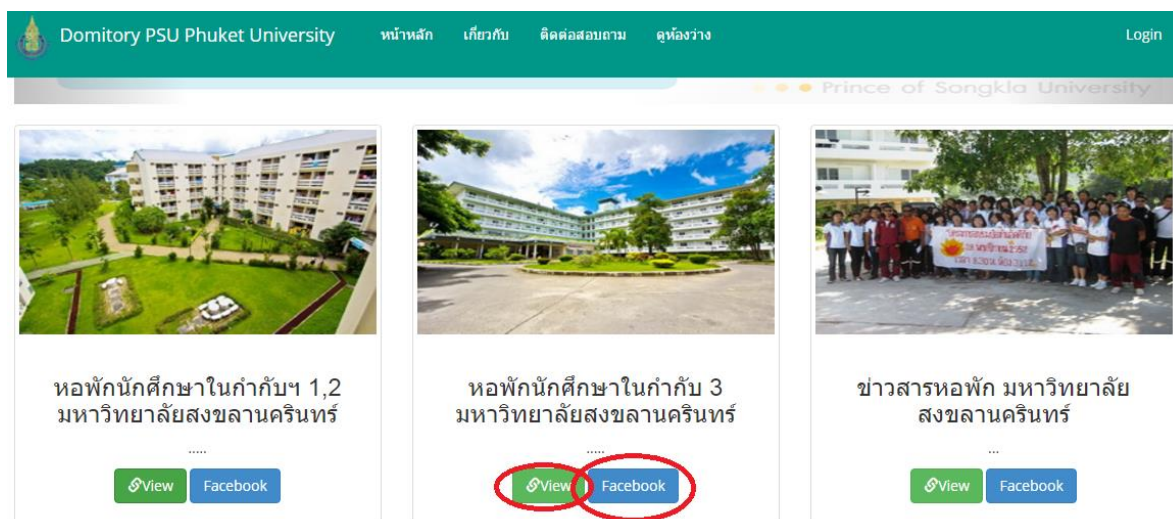
ข่าวสารหอพัก มหาวิทยาลัย
สงขลานครินทร์

[View](#) [Facebook](#)

- ปุ่มView จะlinkไปยังเว็บไซต์ของหอพักนักศึกษาในกำกับ 1,2 มหาวิทยาลัยสงขลานครินทร์ วิทยาเขต ภูเก็ต
- ปุ่มFacebook จะlinkไปยังFacebookของหอพักนักศึกษาในกำกับ 12 มหาวิทยาลัยสงขลานครินทร์ วิทยาเขต ภูเก็ต



- ปุ่มView จะlinkไปยังเว็บไซต์ของหอพักนักศึกษาในกำกับ 3 มหาวิทยาลัยสงขลานครินทร์ วิทยาเขต ภูเก็ต
- ปุ่มFacebook จะlinkไปยังFacebookของหอพักนักศึกษาในกำกับ 3 มหาวิทยาลัยสงขลานครินทร์ วิทยาเขต ภูเก็ต



- ปุ่มView จะlinkไปยังเว็บไซต์ของข่าวสารหอพัก มหาวิทยาลัยสงขลานครินทร์ วิทยาเขต ภูเก็ต
- ปุ่มFacebook จะlinkไปยังFacebookของข่าวสารหอพัก มหาวิทยาลัยสงขลานครินทร์ วิทยาเขต ภูเก็ต

Domitory PSU Phuket University
หน้าหลัก
เกี่ยวกับ
ติดต่อสอบถาม
คู่มือว่าง
Login
Prince of Songkla University

หอพักนักศึกษาในกำกับฯ 1,2 มหาวิทยาลัยสงขลานครินทร์

.....

View Facebook

หอพักนักศึกษาในกำกับฯ 3 มหาวิทยาลัยสงขลานครินทร์

.....

View Facebook

ข่าวสารหอพัก มหาวิทยาลัยสงขลานครินทร์

...

View Facebook

- ปุ่มเกี่ยวกับ ระบบก็จะแสดงรายละเอียดของหอพัก

Domitory PSU Phuket University
หน้าหลัก
เกี่ยวกับ
ติดต่อสอบถาม
คู่มือว่าง
Login

เกี่ยวกับห้องพัก.

ข้อมูลเบื้องต้น

หอพักนักศึกษาชาย มหาวิทยาลัยสงขลานครินทร์ วิทยาเขตภูเก็ต สามารถรับนักศึกษาเพื่อเข้าพักในหอพัก นักศึกษาจำนวน 384 คน ทั้งนี้มหาวิทยาลัยฯ มีนโยบายให้ สิทธินักศึกษา ชั้นปีที่ 1 เข้าพักในหอพัก นักศึกษาชายก่อนและ นักศึกษาชั้นปีอื่น ๆ ตามที่มหาวิทยาลัย เห็นสมควรให้เข้าพัก ตามความจำเป็นทั้งนี้ ให้เป็นไปตามประกาศของมหาวิทยาลัย และหากมีห้องพักรว่างมหาวิทยาลัย จะเปิดรับสมัครนักศึกษา ชั้นปีอื่น ๆ

ข้อมูลหอพักนักศึกษาชาย


หอพักนักศึกษาชาย มหาวิทยาลัยสงขลานครินทร์ วิทยาเขตภูเก็ต มีจำนวนห้องพัก 192 ห้อง รองรับนักศึกษาได้ 384 คน โดยมีห้องพักให้บริการ ดังต่อไปนี้ • ห้องพักรธรรมดา (พักห้องละ 2 คน) มีจำนวนห้องพัก 168 ห้อง รองรับได้ 336 คน • ห้องปรับอากาศ (พักห้องละ 2 คน) มีจำนวนห้องพัก 24 ห้อง รองรับได้ 48 คน

การบริการรับ จดหมาย / เอกสาร / พัสดุ

ตัวอย่าง การจำหน่ายซองจดหมาย เอกสาร พัสดุ หอพักนักศึกษาชาย มหาวิทยาลัยสงขลานครินทร์ วิทยาเขตภูเก็ต




- ปุ่มติดต่อสอบถาม ระบบก็จะแสดงรายละเอียดเกี่ยวกับการติดต่อไปยังพนักงานหอพัก


Domitory PSU Phuket University

[หน้าหลัก](#)
[เกี่ยวกับ](#)
[ติดต่อสอบถาม](#)
[คู่มือห้องว่าง](#)

Login

ข้อมูลติดต่อ.



ที่อยู่

80/1 ม.1 ถ.วิชิตสงคราม ต.กะบู้ อ.กะบู้ จ.ภูเก็ต 83120

ติดต่อสอบถาม

นายธีรยุทธ ธีรญา (เจ้าหน้าที่)

เบอร์โทร


086-978-5765 (ติดต่อในเวลาราชการเท่านั้น)

Email: teerayut.t

FaceBook: Teerayut Tanya

© 2016 - Domitories PSU Phuket System

- ปุ่มคู่มือห้องว่าง ระบบจะแสดงห้องพักภายในหอพัก เพื่อให้นักศึกษาได้เลือกห้องหรือประเภทห้องที่จะจองได้และในส่วนนี้สามารถทำการค้นหาด้วยหมายเลขห้อง ประเภทห้อง และรหัสนักศึกษา


Domitory PSU Phuket University

[หน้าหลัก](#)
[เกี่ยวกับ](#)
[ติดต่อสอบถาม](#)
[คู่มือห้องว่าง](#)

Login

จัดการห้องพัก

ค้นหาโดย:

หมายเลขห้อง
Search
ค้นหา


หมายเลขห้อง	ประเภทห้องพัก	ราคา	สถานะห้องพัก	รหัสนักศึกษาคนที่1	รหัสนักศึกษาคนที่2
A01	Standard	4300	Idle		
A02	Standard	4300	Busy	5730213032	5730213084
A03	Standard	4300	Idle		
A04	Standard	4300	Idle		
A05	Standard	4300	Idle		
A06	Standard	4300	Idle		
A07	Standard	4300	Idle		
A08	Standard	4300	Busy	5730213039	5730213083
A09	Standard	4300	Idle		
A10	Standard	4300	Idle		
A11	Standard	4300	Busy	5730213070	5730213071
A12	Standard	4300	Idle		
A13	Standard	4300	Idle		
A14	Standard	4300	Idle		

ส่วนของผู้ใช้ที่เป็นพนักงาน

หน้าจอการทำงานหลัก


จะมีFunctionการทำงานดังต่อไปนี้

1. สามารถ Loginเข้าสู่ระบบ และLogout ออกจากระบบได้
2. สามารถทำการเพิ่ม แก้ไข ลบข้อมูล และดูรายละเอียดของ ห้องพักได้
3. สามารถทำการเพิ่ม แก้ไข ลบข้อมูล และดูรายละเอียดของ นักศึกษาได้
4. สามารถทำการเพิ่ม แก้ไข ลบข้อมูล และดูรายละเอียดของ พนักงานได้

 Domitory PSU Phuket University


ห้องพัก นักศึกษา จัดการพนักงาน

Welcome hyhy Logout



งานรับนักศึกษา
มหาวิทยาลัยสงขลานครินทร์ วิทยาเขตภูเก็ต


มหาวิทยาลัยสงขลานครินทร์
Prince of Songkla University



หอพักนักศึกษาในกำกับฯ 1,2
มหาวิทยาลัยสงขลานครินทร์

.....


[View](#) [Facebook](#)



หอพักนักศึกษาในกำกับ 3
มหาวิทยาลัยสงขลานครินทร์

.....

[View](#) [Facebook](#)




ข่าวสารหอพัก มหาวิทยาลัย
สงขลานครินทร์

...

[View](#) [Facebook](#)

- พนักงานทำการ Login โดยใช้ Username และ Password ของพนักงาน


Domitory PSU Phuket University
หน้าหลัก
เกี่ยวกับ
ติดต่อสอบถาม
คู่มือว่าง
Login


ลงชื่อเข้าใช้


Username
Username

Password
Password

Login


- ระบบแสดงหน้าจอหลักที่พนักงานเป็นคนทำ



Domitory PSU Phuket University
หอพัก
นักศึกษา
จัดการพนักงาน
Welcome hyhy
Logout




งานรับนักศึกษา
มหาวิทยาลัยสงขลานครินทร์ วิทยาเขตภูเก็ต

มหาวิทยาลัยสงขลานครินทร์
Prince of Songkla University



หอพักนักศึกษาในกำกับฯ 1,2
มหาวิทยาลัยสงขลานครินทร์
View Facebook


หอพักนักศึกษาในกำกับฯ 3
มหาวิทยาลัยสงขลานครินทร์
View Facebook


ข่าวสารหอพัก มหาวิทยาลัย
สงขลานครินทร์
View Facebook

จัดการห้องพัก

- กดปุ่มห้องพัก ระบบจะแสดงในส่วนของการจัดการห้องพักทั้งหมด



Dormitory PSU Phuket University

ห้องพัก

นักศึกษา

จัดการพนักงาน

Welcome hyhy

Logout

จัดการห้องพัก

+ สร้างข้อมูลห้องพัก ใหม่

ค้นหาโดย:

หมายเลขห้อง

Search

ค้นหา

หมายเลขห้อง	ประเภทห้องพัก	ราคา	สถานะห้องพัก	รหัสนักศึกษาคณะที่1	รหัสนักศึกษาคณะที่2	★ จัดการข้อมูล
A01	Standard	4300	Idle			<div>✎</div> <div>📅</div> <div>🗑</div>
A02	Standard	4300	Busy	5730213032	5730213084	<div>✎</div> <div>📅</div> <div>🗑</div>
A03	Standard	4300	Idle			<div>✎</div> <div>📅</div> <div>🗑</div>
A04	Standard	4300	Idle			<div>✎</div> <div>📅</div> <div>🗑</div>
A05	Standard	4300	Idle			<div>✎</div> <div>📅</div> <div>🗑</div>
A06	Standard	4300	Idle			<div>✎</div> <div>📅</div> <div>🗑</div>
A07	Standard	4300	Idle			<div>✎</div> <div>📅</div> <div>🗑</div>
A08	Standard	4300	Busy	5730213039	5730213083	<div>✎</div> <div>📅</div> <div>🗑</div>
A09	Standard	4300	Idle			<div>✎</div> <div>📅</div> <div>🗑</div>
A10	Standard	4300	Idle			<div>✎</div> <div>📅</div> <div>🗑</div>
A11	Standard	4300	Busy	5730213070	5730213071	<div>✎</div> <div>📅</div> <div>🗑</div>

- กดปุ่ม สร้างข้อมูลห้องพักใหม่ ระบบก็จะแสดงรายละเอียดให้พนักงานทำการกรอกข้อมูลห้องพักใหม่ โดยในกรณีเพิ่มห้องพักพนักงานจะไม่สามารถใส่รหัสนักศึกษาทั้ง 2 คนได้

Dormitory PSU Phuket University

ห้องพัก นักศึกษา จัดการพนักงาน

Welcome hyhy Logout

Create

Roomadd

หมายเลขห้อง

ประเภทห้องพัก

ราคา

สถานะห้องพัก

รหัสนักศึกษาคณะที่1

รหัสนักศึกษาคณะที่2

Create

Back to List

- ระบบแสดงการสร้างข้อมูลห้องพักใหม่

จัดการห้องพัก

















+ สร้างข้อมูลห้องพักใหม่

ค้นหาโดย:




หมายเลขห้อง

Search

ค้นหา

✍ หมายเลขห้อง	📋 ประเภทห้องพัก	💰 ราคา	🏠 สถานะห้องพัก	👤 รหัสนักศึกษาคนที่1	👤 รหัสนักศึกษาคนที่2	★ จัดการข้อมูล
A01	Standard	4300	Idle			  
A02	Standard	4300	Busy	5730213032	5730213084	  
A03	Standard	4300	Idle			  
A04	Standard	4300	Idle			  
A05	Standard	4300	Idle			  
A06	Standard	4300	Idle			  

- กดปุ่มแสดงรายละเอียดห้องพัก (สีเขียว)

✍ หมายเลขห้อง	📋 ประเภทห้องพัก	💰 ราคา	🏠 สถานะห้องพัก	👤 รหัสนักศึกษาคนที่1	👤 รหัสนักศึกษาคนที่2	★ จัดการข้อมูล
A01	Standard	4300	Idle	5730213035		  

- ระบบแสดงรายละเอียดห้องพัก

ดูรายละเอียดห้องพัก


หมายเลขห้อง A01
ประเภทห้องพัก Standard
ราคา 4300
สถานะห้องพัก Idle
รหัสนักศึกษาคนที่1
รหัสนักศึกษาคนที่2

Edit | [Back to List](#)

- กดปุ่มลบห้องพัก (สีแดง)

✎ หมายเลขห้อง	🏠 ประเภทห้องพัก	\$ ราคา	🏠 สถานะห้องพัก	👤 รหัสนักศึกษาคนที่1	👤 รหัสนักศึกษาคนที่2	★ จัดการข้อมูล
A01	Standard	4300	Idle	5730213035		✎ 📄 🗑️

- ระบบแสดงรายละเอียดการลบห้องพัก


Domitory PSU Phuket University
ห้องพัก นักศึกษา จัดการพนักงาน
Welcome hyhy Logout

ลบห้องพัก

คุณต้องการลบจริงหรือไม่ ?

หมายเลขห้องพัก
ประเภทห้องพัก
ราคา
สถานะห้องพัก
รหัสนักศึกษาคนที่1
รหัสนักศึกษาคนที่2


A01
Standard
4300
Idle
5730213035

Delete | [Back to List](#)

- กดปุ่มแก้ไข (สีส้ม)

✎ หมายเลขห้อง	🏠 ประเภทห้องพัก	\$ ราคา	🏠 สถานะห้องพัก	👤 รหัสนักศึกษาคนที่1	👤 รหัสนักศึกษาคนที่2	★ จัดการข้อมูล
A01	Standard	4300	Idle	5730213035		✎ 📄 🗑️

- การแก้ไขห้องพักใช้ในกรณีมีการแก้ไขหมายเลขห้อง ประเภทห้อง ราคา สถานะห้องพัก หรือมีการใส่รหัสนักศึกษาในกรณีมีนักศึกษาทำการจองห้องพัก โดยสามารถใส่รหัสนักศึกษาได้ 2 คนเพราะ 1ห้องสามารถอยู่ได้ 2 คน


Domitory PSU Phuket University
ห้องพัก นักศึกษา จัดการพนักงาน
Welcome hyhy Logout

แก้ไขห้องพัก

หมายเลขห้อง
ประเภทห้องพัก
ราคา
สถานะห้องพัก
รหัสนักศึกษาคนที่1
รหัสนักศึกษาคนที่2













[Back to List](#)

- เมื่อทำการแก้ไขเสร็จระบบก็จะไป update ในหน้า จัดการห้องพักว่า A01 มีคนเข้าพักแล้ว 2 คน คือรหัสนักศึกษา 5730213036 และ 5730213035

จัดการห้องพัก

+ สร้างข้อมูลห้องพักใหม่

























ค้นหาโดย:

✎ หมายเลขห้อง	📄 ประเภทห้องพัก	\$ ราคา	📄 สถานะห้องพัก	👤 รหัสนักศึกษาค้นที่1	👤 รหัสนักศึกษาค้นที่2	★ จัดการข้อมูล
A01	Standard	4300	Busy	5730213036	5730213035	  
A02	Standard	4300	Busy	5730213032	5730213084	  
A03	Standard	4300	Idle			  
A04	Standard	4300	Idle			  

- และมีการไป update ในส่วนของการจัดการนักศึกษา ว่ารหัสนักศึกษา 5730213035 และ 5730213036 ได้ทำการจองห้อง A01 เรียบร้อยแล้ว

จัดการนักศึกษา

+ สร้างข้อมูลนักศึกษาใหม่










✎ รหัสนักศึกษา	✎ ชื่อ	✎ นามสกุล	✎ เบอร์โทรศัพท์มือถือ	✎ เลขห้อง	✎ จัดการข้อมูล
5730213070	Jesada	Homkhaw	0907864562	A11	  
5730213071	Witsanu	Phetnoi	0891234567	A11	  
5730213039	Udom	Hamna	0819653456	A08	  
5730213083	thospol	Hamna	0824186257	A08	  
5730213032	thospol	klapson	0970564345	A02	  
5730213084	Boonyarit	Booripan	090834971	A02	  
5730213035	dome	neakaew	0954236155	A01	  
5730213036	game	de	0954678734	A01	  

- การจัดการห้องพักยังมีส่วนที่ลดระยะเวลาในการค้นหาคือส่วนที่ใช้ในการค้นหา โดยพนักงานสามารถทำการค้นหาได้จาก 3 ส่วน คือ หมายเลขห้อง ประเภทห้อง และรหัสนักศึกษา

จัดการห้องพัก

+ สร้างข้อมูลห้องพักใหม่

ค้นหาโดย: หมายเลขห้อง ค้นหา






















หมายเลขห้อง	ประเภทห้อง	รหัสนักศึกษา	สถานะห้องพัก	ราคา	สถานะห้องพัก	รหัสนักศึกษาคนที่1	รหัสนักศึกษาคนที่2	จัดการข้อมูล
A01	Standard	4300	Idle					  
A02	Standard	4300	Busy			5730213032	5730213084	  
A03	Standard	4300	Idle					  

จัดการนักศึกษา

- กดปุ่มนักศึกษา ระบบจะแสดงในส่วนของการจัดการนักศึกษาทั้งหมด

จัดการนักศึกษา

+ สร้างข้อมูลนักศึกษาใหม่

รหัสนักศึกษา	ชื่อ	นามสกุล	เบอร์โทรศัพท์มือถือ	เลขห้อง	จัดการข้อมูล
5730213070	Jesada	Homkhaw	0907864562	A11	  
5730213071	Witsanu	Phetnoi	0891234567	A11	  
5730213039	Udom	Hamna	0819653456	A08	  
5730213083	thospol	Hamna	0824186257	A08	  
5730213032	thospol	klapson	0970564345	A02	  
5730213084	Boonyarit	Booripan	090834971	A02	  
5730213035	dome	neakaew	0954236155	A01	  

- กดปุ่ม สร้างข้อมูลนักศึกษาใหม่ [+ สร้างข้อมูลห้องพักใหม่](#) ระบบจะทำการแสดงรายละเอียดเพื่อให้พนักงานทำการกรอกข้อมูลส่วนตัวของนักศึกษา แต่ในส่วนของหมายเลขห้องพักไม่ต้องใส่ เพราะส่วนนี้จะมีการอัปเดตหลังจากพนักงานทำการใส่รหัสนักศึกษาในส่วนของการจัดการห้องพัก

Create

Student

รหัสนักศึกษา	<input type="text" value="5730213035"/>
ชื่อ	<input type="text" value="dome"/>
นามสกุล	<input type="text" value="neakaew"/>
เบอร์โทรศัพท์มือถือ	<input type="text" value="0954236155"/>
หมายเลขห้อง	<input type="text"/>
<input type="button" value="Create"/>	

[Back to List](#)










- แสดงข้อมูลนักศึกษาใหม่

จัดการนักศึกษา


[+ สร้างข้อมูลนักศึกษาใหม่](#)

รหัสนักศึกษา	ชื่อ	นามสกุล	เบอร์โทรศัพท์มือถือ	เลขห้อง	จัดการข้อมูล
5730213070	Jesada	Homkhaw	0907864562	A11	Edit Add Delete
5730213071	Witsanu	Phetnoi	0891234567	A11	Edit Add Delete
5730213039	Udom	Hamna	0819653456	A08	Edit Add Delete
5730213083	thospol	Hamna	0824186257	A08	Edit Add Delete
5730213032	thospol	klapson	0970564345	A02	Edit Add Delete
5730213084	Boonyarit	Booripan	090834971	A02	Edit Add Delete
5730213035	dome	neakaew	0954236155		Edit Add Delete

- กดปุ่มแก้ไข (สีส้ม)

รหัสนักศึกษา	ชื่อ	นามสกุล	เบอร์โทรศัพท์มือถือ	เลขห้อง	จัดการข้อมูล
5730213070	Jesada	Homkhaw	0907864562	A11	  
5730213071	Witsanu	Phetnoi	0891234567	A11	  
5730213039	Udom	Hamna	0819653456	A08	  

- ระบบแสดงข้อมูลที่จะทำการแก้ไข


Domitory PSU Phuket University
ห้องพัก นักศึกษา จัดการพนักงาน
Welcome hyhy Logout

Edit

Student

รหัสนักศึกษา

ชื่อ










นามสกุล

เบอร์โทรศัพท์มือถือ


RoomNo

[Back to List](#)

- กดปุ่มแสดงรายละเอียดนักศึกษา (สีเขียว)

รหัสนักศึกษา	ชื่อ	นามสกุล	เบอร์โทรศัพท์มือถือ	เลขห้อง	จัดการข้อมูล
5730213070	Jesada	Homkhaw	0907864562	A11	  
5730213071	Witsanu	Phetnoi	0891234567	A11	  
5730213039	Udom	Hamna	0819653456	A08	  

- ระบบทำการแสดงรายละเอียดข้อมูลนักศึกษา


Domitory PSU Phuket University
ห้องพัก นักศึกษา จัดการพนักงาน
Welcome hyhy Logout

Details

Student

รหัสนักศึกษา

5730213070

ชื่อ

Jesada

นามสกุล

Homkhaw

เบอร์โทรศัพท์มือถือ










0907864562

หมายเลขห้อง


A11

[Edit](#) | [Back to List](#)

- การกดปุ่มลบข้อมูลนักศึกษา (สีแดง)

รหัสนักศึกษา	ชื่อ	นามสกุล	เบอร์โทรศัพท์มือถือ	เลขห้อง	จัดการข้อมูล
5730213070	Jesada	Homkhaw	0907864562	A11	  
5730213071	Witsanu	Phetnoi	0891234567	A11	  
5730213039	Udom	Hamna	0819653456	A08	  

- ระบบแสดงหน้าจอเพื่อให้พนักงานทำการลบ

 Domitory PSU Phuket University
 ห้องพัก
นักศึกษา
จัดการพนักงาน
Welcome hyhy
Logout

Delete

Are you sure you want to delete this?

Student

รหัสนักศึกษา

5730213070

ชื่อ

Jesada

นามสกุล

Homkhaw

เบอร์โทรศัพท์มือถือ

0907864562

หมายเลขห้อง


A11

Delete

Back to List







จัดการพนักงาน

- กดปุ่มจัดการพนักงาน ระบบจะทำการแสดงการจัดการพนักงานทั้งหมด

 Domitory PSU Phuket University
 ห้องพัก
นักศึกษา
จัดการพนักงาน
Welcome hyhy
Logout

จัดการพนักงาน

+ สร้างข้อมูลพนักงานใหม่

รหัสพนักงาน	รหัสผ่าน	ชื่อ	นามสกุล	จัดการข้อมูล
1234	1234	hyhy	asa	  
MM	1234	THOSPOL	HAMNA	  

- กดปุ่ม สร้างข้อมูลพนักงานใหม่ + สร้างข้อมูลพนักงานใหม่ ระบบจะแสดงรายละเอียดเพื่อให้พนักงานทำการกรอกข้อมูลลงไป

Create

Employee

รหัสพนักงาน

รหัสผ่าน

ชื่อ

นามสกุล

[Back to List](#)

- ระบบแสดงข้อมูลพนักงานใหม่

จัดการพนักงาน


+ สร้างข้อมูลพนักงานใหม่

รหัสพนักงาน	รหัสผ่าน	ชื่อ	นามสกุล	จัดการข้อมูล
1234	1234	hyhy	asa	<input style="width: 30px; height: 30px; background-color: #ffc107; border: 1px solid #ffc107;" type="button"/> <input style="width: 30px; height: 30px; background-color: #28a745; border: 1px solid #28a745;" type="button"/> <input style="width: 30px; height: 30px; background-color: #dc3545; border: 1px solid #dc3545;" type="button"/>
MM	1234	THOSPOL	HAMNA	<input style="width: 30px; height: 30px; background-color: #ffc107; border: 1px solid #ffc107;" type="button"/> <input style="width: 30px; height: 30px; background-color: #28a745; border: 1px solid #28a745;" type="button"/> <input style="width: 30px; height: 30px; background-color: #dc3545; border: 1px solid #dc3545;" type="button"/>
udom	12345	udom	neakaew	<input style="width: 30px; height: 30px; background-color: #ffc107; border: 1px solid #ffc107;" type="button"/> <input style="width: 30px; height: 30px; background-color: #28a745; border: 1px solid #28a745;" type="button"/> <input style="width: 30px; height: 30px; background-color: #dc3545; border: 1px solid #dc3545;" type="button"/>

- กดปุ่มแก้ไขข้อมูลพนักงาน (สีส้ม)

รหัสพนักงาน	รหัสผ่าน	ชื่อ	นามสกุล	จัดการข้อมูล
1234	1234	hyhy	asa	<input style="width: 30px; height: 30px; background-color: #ffc107; border: 1px solid #ffc107; border-radius: 50%; outline: 2px solid red;" type="button"/> <input style="width: 30px; height: 30px; background-color: #28a745; border: 1px solid #28a745;" type="button"/> <input style="width: 30px; height: 30px; background-color: #dc3545; border: 1px solid #dc3545;" type="button"/>

- ระบบแสดงรายละเอียดที่จะทำการแก้ไข

 Domitory PSU Phuket University

ห้องพัก นักศึกษา จัดการพนักงาน

Welcome hyhy Logout

Edit

Employee

รหัสพนักงาน

1234

รหัสผ่าน

1234

ชื่อ

hyhy

นามสกุล

asa


Save

[Back to List](#)

- กดปุ่มดูรายละเอียดของพนักงาน (สีเขียว)

รหัสพนักงาน	รหัสผ่าน	ชื่อ	นามสกุล	จัดการข้อมูล
1234	1234	hyhy	asa	<div><div></div><div></div><div></div></div>

- ระบบทำการแสดงรายละเอียดของพนักงาน

 Domitory PSU Phuket University

ห้องพัก นักศึกษา จัดการพนักงาน

Welcome hyhy Logout

Details

Employee

รหัสพนักงาน

1234

รหัสผ่าน

1234

ชื่อ




hyhy

นามสกุล

asa

[Edit](#) | [Back to List](#)

- กดปุ่มลบข้อมูลพนักงาน (สีแดง)

รหัสพนักงาน	รหัสผ่าน	ชื่อ	นามสกุล	จัดการข้อมูล
1234	1234	hyhy	asa	  

- ระบบแสดงรายชื่อข้อมูลที่ทำการลบ

Delete

Are you sure you want to delete this?

Employee

รหัสพนักงาน 1234
รหัสผ่าน 1234
ชื่อ hyhy
นามสกุล asa

Delete

| [Back to List](#)

Component Reuse

ใน Project ที่ได้จัดทำขึ้นสามารถนำไป Reuse ได้ทั้งหมด 3 package คือ

- Package Room
- Package Student
- Package Employee

ซึ่งแต่ละ Package จะมี component ที่สามารถนำไป Reuse ได้คือ Insert Update Delete Detail

ดังภาพ ซึ่งทำเป็นแบบ Model View Controller(MVC)

