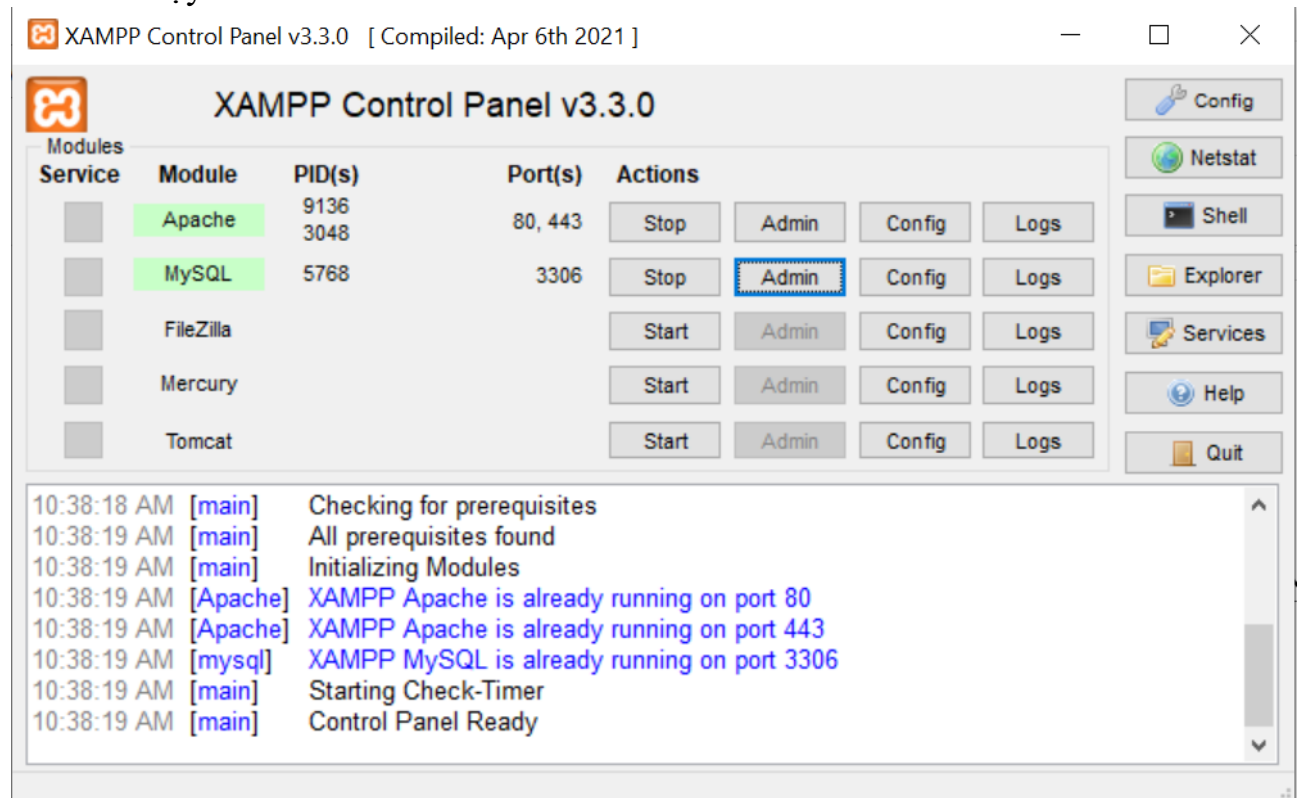


Họ và tên: Nguyễn Thị Anh Thư

MSSV: B1908364

HƯỚNG DẪN SỬ DỤNG VÀ CÀI ĐẶT WEBSITE BÁN HOA TƯƠI

1. Khởi chạy XAMPP



2. Khởi tạo cơ sở dữ liệu

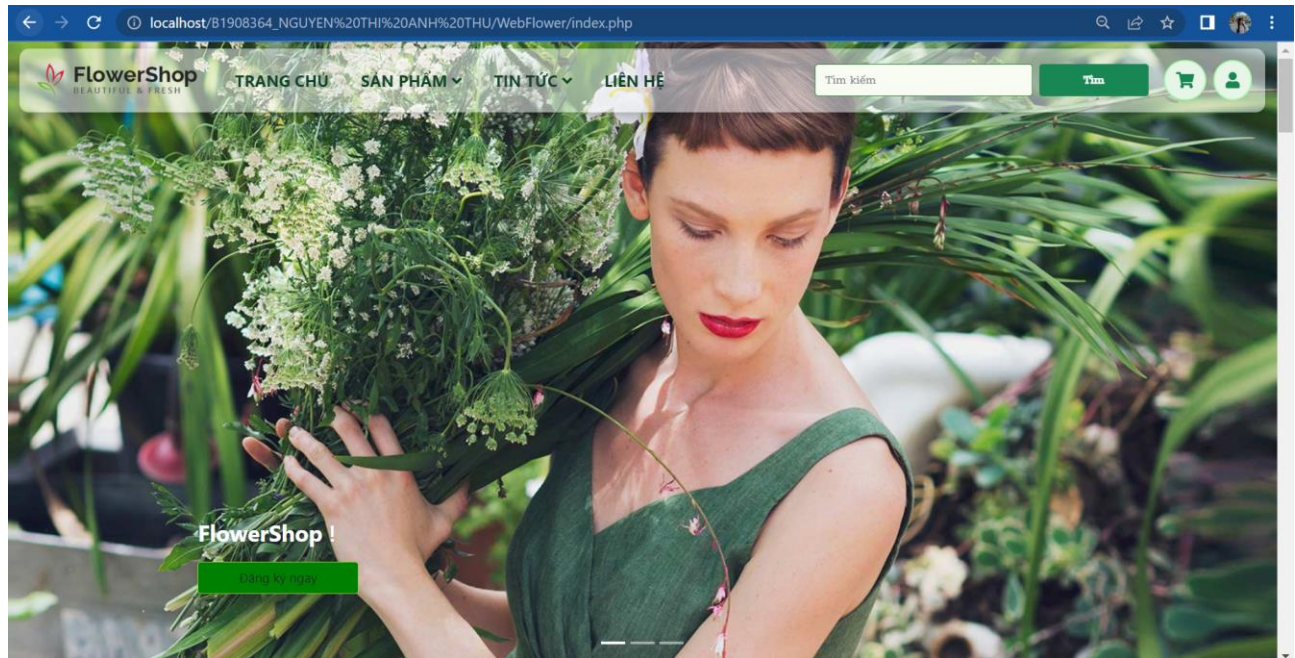
- Bước 1:

Lên trình duyệt phpmyadmin tạo cơ sở dữ liệu có tên: quanlydathang và sau đó import dữ liệu có tên qualydathang.sql

D:\xampp\htdocs\B1908364_NGUYEN THI ANH THU\quanlydathang.sql

- **Bước 2:**

http://localhost/B1908364_NGUYENTHI%20ANH%20THU/Flower/index.php



3. Nội dung file kết nối mysql-php

Đường dẫn:

D:\xampp\htdocs\B1908364_NGUYENTHI ANH THU\Flower\connect.php

```
connect.php > ...
1 <?php
2 $servername = "localhost";
3 $database = "quanlydathang";
4 $username = "root";
5 $password = "";
6
7 // Create connection
8
9 $conn = mysqli_connect($servername, $username, $password, $database);
10
11 // Check connection
12
13 if(!$conn) {
14     die("Connection failed: ".mysqli_connect_error());
15 }
16 ?>
```

4. Thông tin tài khoản:

a) Tài khoản đăng nhập admin:

- Tên đăng nhập: admin@gmail.com pass:admin

b) Tài khoản đăng nhập cho nhân viên:

- Tên đăng nhập: thu@gmail.com pass:123123

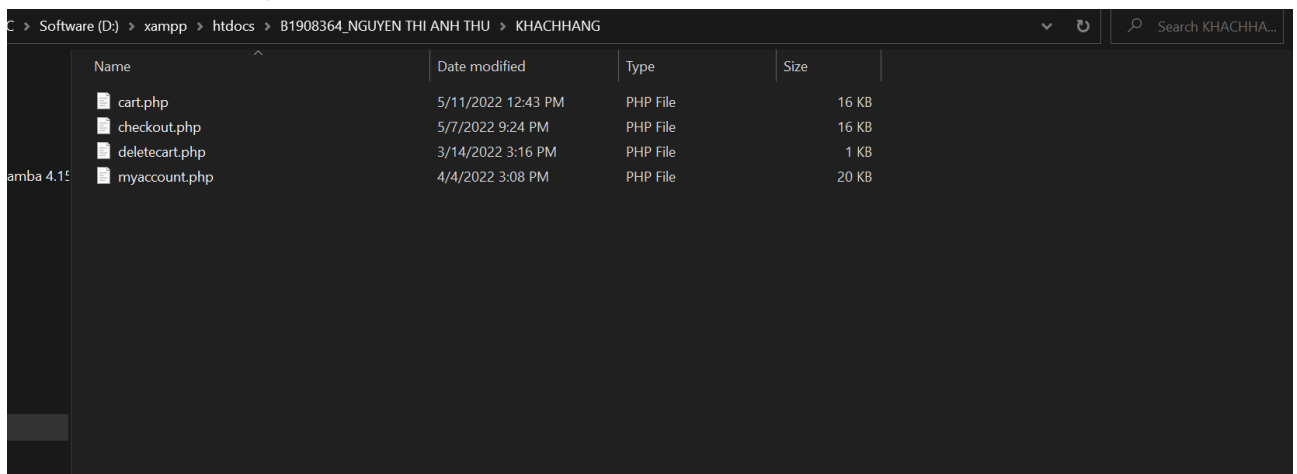
c) Tài khoản đăng nhập khách hàng

- Tên đăng nhập: thu123@gmail.com pass:123123
- Tên đăng nhập: thu456@gmail.com pass:123123
- Tên đăng nhập: thu789@gmail.com pass:123123

5. Cách tổ chức FILE/Thư mục

a) **Thư mục KHACHHANG:** bao gồm các file dành cho việc của khách hàng:

- **Cart.php:** dùng để thêm sản phẩm vào giỏ hàng
- **Checkout.php:** giúp cho khách hàng có thể thanh toán đơn hàng của mình
- **Myaccount.php:** giúp cho khách hàng có thể vào trang cá nhân tài khoản của mình để xem đơn hàng mới mua, hoặc cập nhật tên, thay đổi địa chỉ email, cập nhật mật khẩu mới lại
- **Deletcart.php:** file này có chức năng cho người dùng có thể xóa đi sản phẩm mà mình không muốn mua nữa

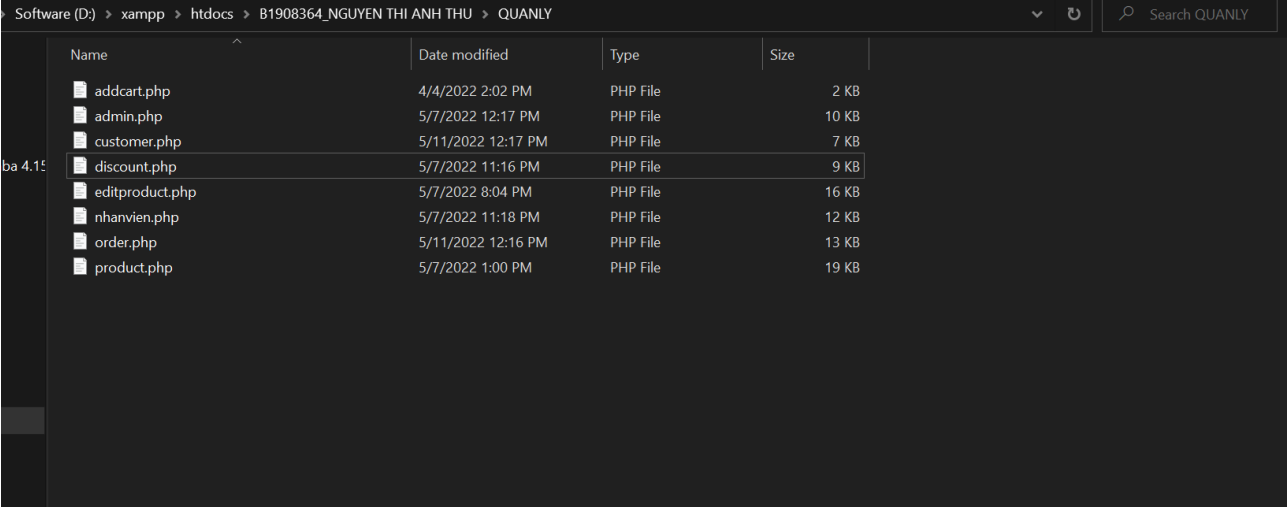


b) **Thư mục QUANLY:** bao gồm các file dành cho việc của admin hoặc là nhân viên

- **Addcart.php:** file này giúp kiểm soát số lượng sản phẩm có trong cơ sở dữ liệu. Nếu như số lượng bằng 0 thì không cho mua, ngược lại thì người dùng có thể mua bình thường
- **Admin.php:** file này giúp cho admin có cái nhìn tổng quát về số lượng đơn hàng, số khách hàng mua sản phẩm hoặc đăng ký và số đơn hàng có được.
- **Customer.php:** file này giúp cho admin, nhân viên được có bao nhiêu khách hàng cũng như MSKH, họ tên, Email, địa chỉ, số điện thoại của khách hàng
- **Discount.php:** file này có chức năng giúp cho admin hoặc nhân viên giảm giá đơn hàng mà khách hàng đặt mua
- **Editproduct.php:** file này có nhiệm vụ giúp cho admin hoặc nhân sửa tên, hình ảnh, mô tả, ... của sản phẩm mà mình muốn sửa.
- **Nhanvien.php:** file này có chức năng biết được có bao nhiêu nhân viên đang làm việc và giúp admin xóa đi những nhân viên không còn làm việc nữa
- **Order.php:** file này giúp cho admin hoặc nhân viên biết được có bao nhiêu đơn

hàng để từ đó có thể tính được doanh thu của cửa hàng

- **Product.php:** file này có chức năng thêm, xóa, liệt kê các sản phẩm bán của cửa hàng.



Name	Date modified	Type	Size
addcart.php	4/4/2022 2:02 PM	PHP File	2 KB
admin.php	5/7/2022 12:17 PM	PHP File	10 KB
customer.php	5/11/2022 12:17 PM	PHP File	7 KB
discount.php	5/7/2022 11:16 PM	PHP File	9 KB
editproduct.php	5/7/2022 8:04 PM	PHP File	16 KB
nhanvien.php	5/7/2022 11:18 PM	PHP File	12 KB
order.php	5/11/2022 12:16 PM	PHP File	13 KB
product.php	5/7/2022 1:00 PM	PHP File	19 KB

c) **Thư mục TONGQUAT:** bao gồm các file có liên quan dùng chung cho cả KHACHHANG và QUANLY

- **Connect.php:** file kết nối **mysql-php**
- **Header.php:** file giúp cho các file như cart.php, ProductsPage.php, ProductsPageDetail.php,... có thể dùng chung header.
- **Index.php:** là file trang chủ giúp cho người dùng có cái nhìn bao quát về trang web bán hoa
- **Login.php:** giúp cho người dùng đăng nhập
- **Logout.php:** giúp cho người dùng có thể đăng xuất tài khoản của mình
- **ProductsPage.php:** file liệt kê các sản phẩm bán của cửa hàng
- **ProductsPageDetail.php:** file liệt kê chi tiết, giá cả, mô tả của từng sản phẩm bán được của cửa hàng
- **Register.php:** file này dùng để đăng ký tài khoản
- **Search.php:** có công dụng giúp người dùng có thể tìm kiếm nhanh sản phẩm mà mình muốn biết, mua.

> This PC > Software (D:) > xampp > htdocs > B1908364_NGUYEN THI ANH THU > TONGQUAT

Search TONGQUAT

Name	Date modified	Type	Size
connect.php	4/13/2022 2:40 PM	PHP File	1 KB
header.php	5/7/2022 8:41 PM	PHP File	6 KB
index.php	5/7/2022 11:56 AM	PHP File	22 KB
login.php	5/7/2022 8:38 PM	PHP File	4 KB
logout.php	3/14/2022 5:00 PM	PHP File	1 KB
ProductsPage.php	5/7/2022 1:08 PM	PHP File	10 KB
ProductsPageDetail.php	5/7/2022 1:01 PM	PHP File	9 KB
register.php	3/25/2022 11:57 AM	PHP File	5 KB
search.php	5/7/2022 8:25 PM	PHP File	23 KB

d) **Thư mục Flower:** bao gồm tất cả các file bao gồm css, js, php , img và thư viện mà em dùng ạ

Flower

File Home Share View

< > > This PC > Software (D:) > xampp > htdocs > B1908364_NGUYEN THI ANH THU > Flower

Search Flower

Name	Date modified	Type	Size
css	5/11/2022 11:41 AM	File folder	
img	5/11/2022 11:41 AM	File folder	
js	5/11/2022 11:41 AM	File folder	
libs	5/11/2022 11:41 AM	File folder	
addcart.php	4/4/2022 2:02 PM	PHP File	2 KB
admin.php	5/7/2022 12:17 PM	PHP File	10 KB
cart.php	5/11/2022 12:43 PM	PHP File	16 KB
checkout.php	5/11/2022 4:15 PM	PHP File	16 KB
connect.php	4/13/2022 2:40 PM	PHP File	1 KB
customer.php	5/11/2022 12:01 PM	PHP File	7 KB
deletecart.php	3/14/2022 3:16 PM	PHP File	1 KB
discount.php	5/12/2022 10:25 AM	PHP File	9 KB
editproduct.php	5/7/2022 8:04 PM	PHP File	16 KB
header.php	5/7/2022 8:41 PM	PHP File	6 KB
index.php	5/7/2022 11:56 AM	PHP File	22 KB
login.php	5/7/2022 8:38 PM	PHP File	4 KB
logout.php	3/14/2022 5:00 PM	PHP File	1 KB
myaccount.php	4/4/2022 3:08 PM	PHP File	20 KB
nhanvien.php	5/7/2022 11:18 PM	PHP File	12 KB
order.php	5/11/2022 3:57 PM	PHP File	13 KB
product.php	5/7/2022 1:00 PM	PHP File	19 KB
ProductsPage.php	5/7/2022 1:08 PM	PHP File	10 KB
ProductsPageDetail.php	5/12/2022 10:22 AM	PHP File	9 KB
quanyldathang.sql	5/12/2022 10:39 AM	SQL File	55 KB
register.php	3/25/2022 11:57 AM	PHP File	5 KB
search.php	5/7/2022 8:25 PM	PHP File	23 KB

HƯỚNG DẪN KIỂM THỬ CHƯƠNG TRÌNH

1. Đăng ký:

Nhập đầy đủ thông tin và bấm đăng ký

2. Đăng nhập:

Nhập đầy đủ tên đăng nhập và password đã được cấp, form dùng cho cả admin và khách hàng.

3. Giao diện chính của trang web sau khi đăng nhập:

- Thanh menu bao gồm:
 - a) **Trang chủ:** giao diện đầu tiên nhìn thấy sau khi đăng nhập
 - b) **Giỏ hàng:** khi khách đặt mua, sản phẩm sẽ được thêm vào giỏ hàng
 - c) **Sản phẩm:** nơi mà khách hàng xem và lựa chọn sản phẩm
 - d) **Danh mục:** hiển thị các loại sản phẩm để khách hàng dễ tìm kiếm
 - e) **Thanh tìm kiếm:** nhập tên sản phẩm cần tìm
 - f) **Tin tức:** các loại tin tức về sản phẩm
 - g) **Nút đăng ký đăng nhập**
 - h) **Liên hệ**

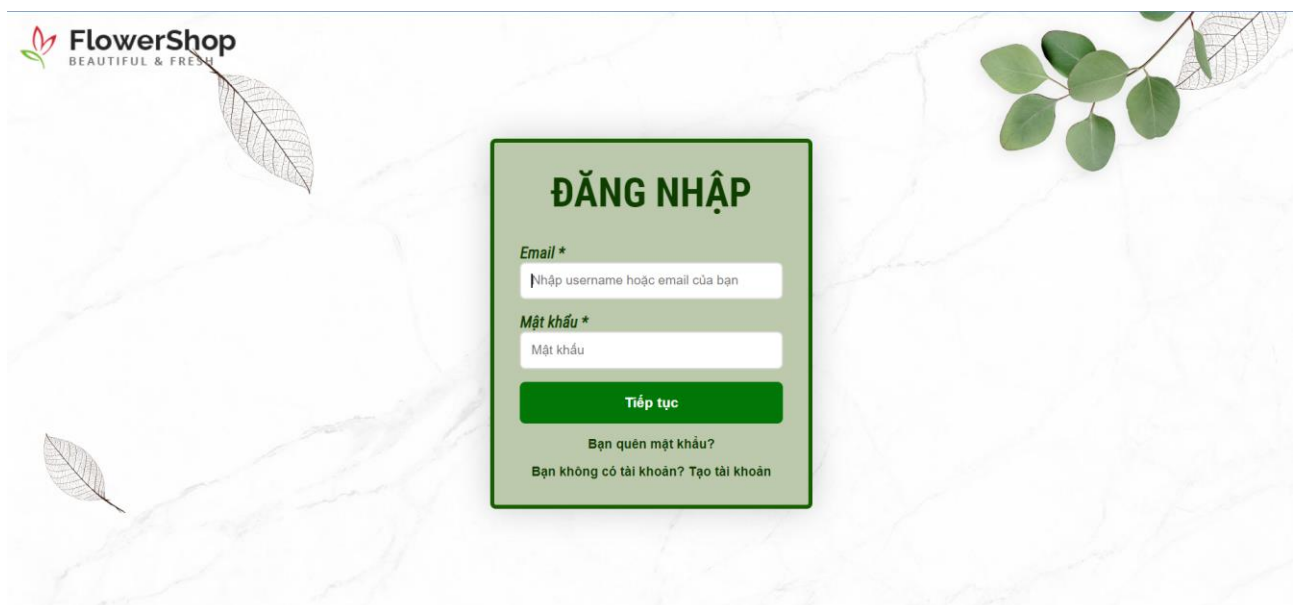
4. Đặt hàng:

Bước 1: Đăng nhập bằng tài khoản khách hàng:

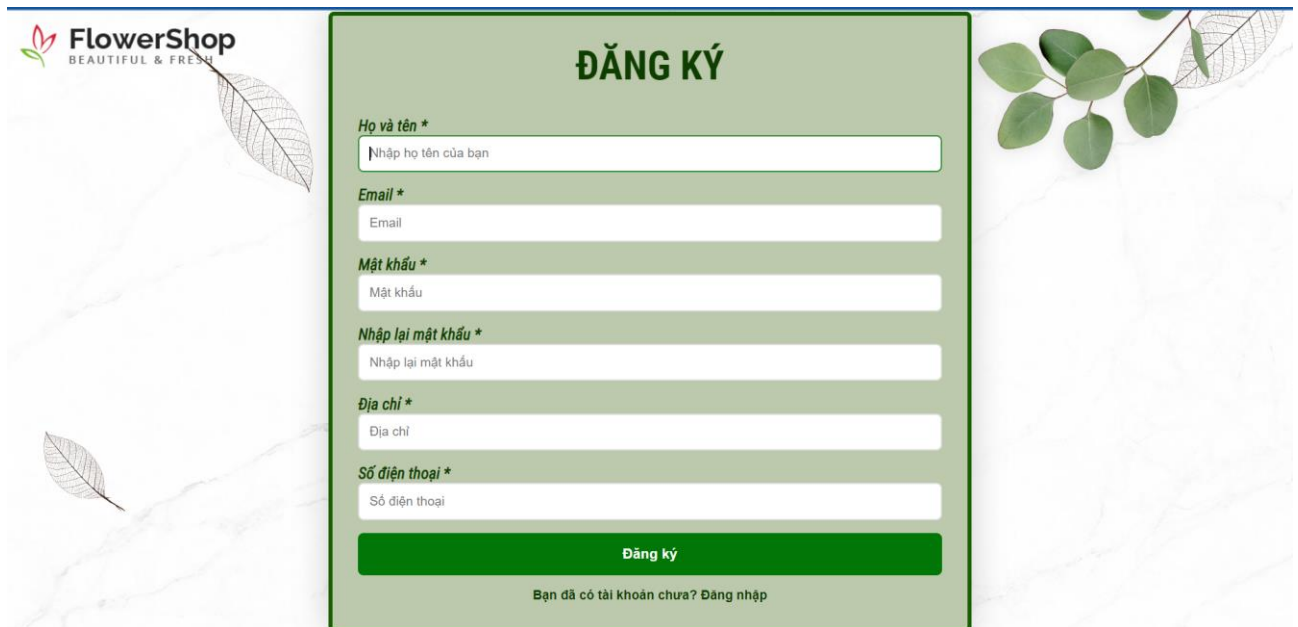
+ Để lựa chọn sản phẩm

- Giao diện của trang đăng nhập và đăng ký như sau:

Đăng nhập nếu có tài khoản:

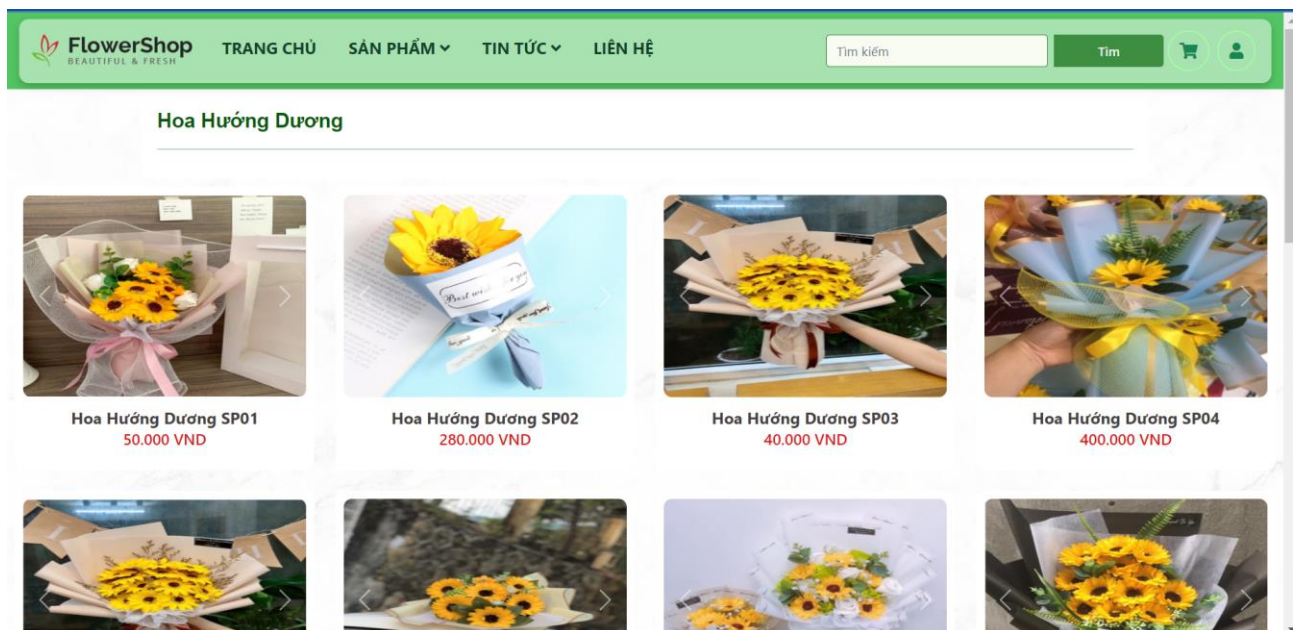


Nếu không có tài khoản người dùng có thể tiến hành đăng ký tài khoản cho mình:



+ Sau khi đăng nhập xong, người dùng tiến hành bấm vào thanh công cụ chọn loại hoa mình muốn mua, xem

- Vd: Giao diện Hoa Hướng Dương đại diện cho sản phẩm:



+ Click vào danh mục chọn loại hoa muốn mua sẽ hiện ra **trang sản phẩm** bấm vào hình ảnh sẽ hiện ra **trang chi tiết sản phẩm**



Hoa Hướng Dương SP02

★★★★☆

280.000 VND

Sản phẩm gồm: 1 bó hoa Hướng Dương + quà tặng ngẫu nhiên

Số Lượng: 58

ĐẶT HÀNG

Bạn có thể chia sẻ đến bạn bè thông qua





- Giao hoa hỏa tốc trong vòng 2 – 3 giờ Miễn phí vận chuyển cho hoa giỏ, hoa bó từ 300,000đ, hoa kệ từ 900,000đ trong vòng bán kính 5km Miễn phí thiệp, băng rôn trị giá 30,000đ Nhận thiết kế thiệp miễn phí Gửi hình trước khi giao hoa và báo đơn hàng thành công Nhận nhiều ưu đãi hàng tháng cho thành viên



Bước 2: BẢNG tài khoản khách hàng:

- + Ta sẽ tiến hành chọn nút đặt hàng
- + Sau đó bấm vào biểu tượng *giỏ hàng trên thanh menu* để tiến hành xem đơn hàng ta vừa mới chọn.

STT	Hình Sản Phẩm	Tên Sản Phẩm	Số lượng	Giá	Thành Tiền	Xóa
1		Hoa Hướng Dương SP02	1	280.000 vnd	280.000 vnd	
Sản Phẩm					Tổng	
Hoa Hướng Dương SP02 x 1					280.000 đ	
GIỎ HÀNG					280.000 đ	
SHIPPING					5.000 đ	
TAM TÍNH					285.000 đ	

ĐI ĐẾN THANH TOÁN

- + Tiếp theo chúng ta sẽ bấm vào nút “Đi đến thanh toán” để bắt đầu tiến hành thanh toán.
- + Ở trang thanh toán, ta tiến hành nhập các thông tin của cá nhân. Sau khi xong bấm vào nút *Tiến hành thanh toán*

ĐỊA CHỈ THANH TOÁN

Họ Và Tên :

Email :

Địa Chỉ :

Thành Phố :

Tiến Hành Thanh Toán

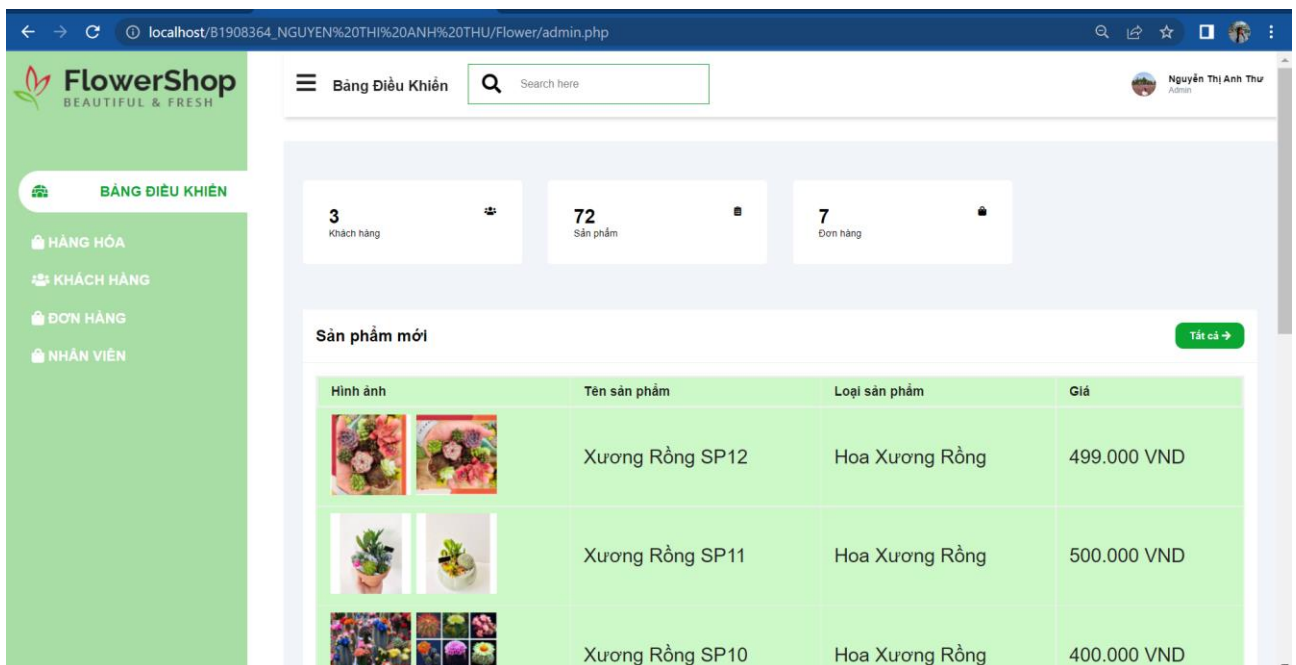
ĐƠN HÀNG CỦA BẠN

Sản Phẩm	Tổng
Hoa Hướng Dương SP02 X 1	280.000 Đ
GIỎ HÀNG	280.000 Đ
SHIPPING	5.000 Đ
TẠM TÍNH	285.000 Đ

⇒ Vậy là chúng ta đã xong phần đặt hàng cho khách hàng rồi ạ!

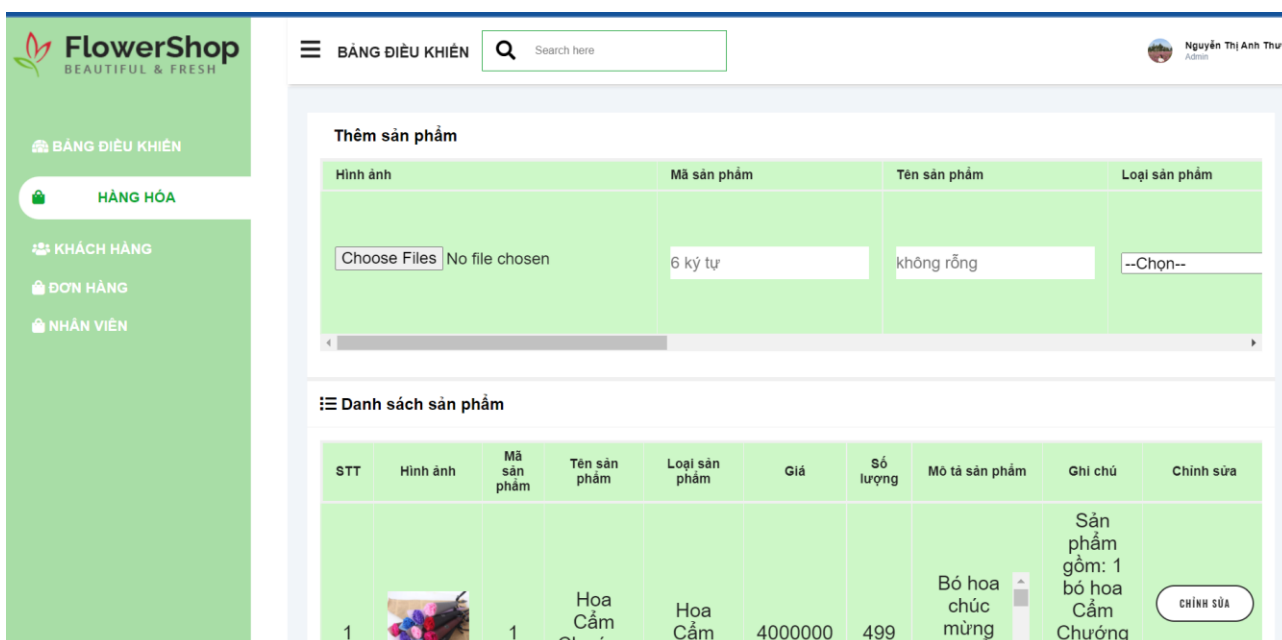
Bước 3: Đăng nhập bằng tài khoản admin hoặc nhân viên:

- + Ta tiến hành logout tài khoản của khách hàng và sau đó bấm vào login tài khoản của admin hoặc nhân viên
- + Sau khi login thành công một giao diện admin sẽ được hiện trước mắt của chúng ta.

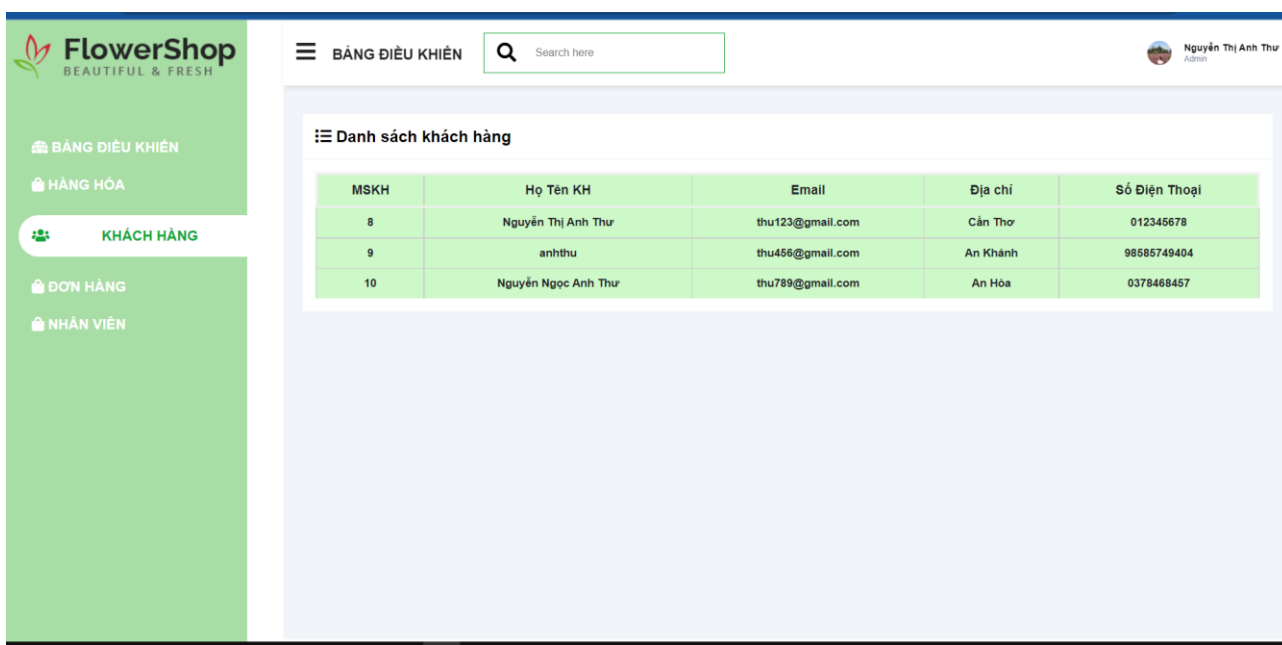


- Để di chuyển xuống trang hàng hóa ta di chuyển chuột xuống phía bên trái của thanh công cụ và bấm vào chữ hàng hóa:

+ Ở đây, thầy có thể tiến hành “Thêm, sửa, xóa” sản phẩm ạ.



- Để di chuyển xuống trang khách hàng ta di chuyển chuột xuống phía bên trái của thanh công cụ và bấm vào chữ khách hàng:
- Chúng ta sẽ thấy, một lượt các danh sách khách hàng đã đăng ký vào trang web của chúng ta ạ



- Để di chuyển xuống trang đơn hàng ta di chuyển chuột xuống phía bên trái của thanh công cụ và bấm vào chữ đơn hàng:
- Ở trang này thầy có thể giảm giá, duyệt đơn hàng và hủy đơn hàng ạ!

FlowerShop
BEAUTIFUL & FRESH

- BẢNG ĐIỀU KHIỂN
- HÀNG HÓA
- KHÁCH HÀNG
- ĐƠN HÀNG**
- NHÂN VIÊN

BẢNG ĐIỀU KHIỂN

Search here

Nguyễn Thị Anh Thư Admin

Danh sách đơn hàng

Số Đơn	MSKH	MSNV	NgàyĐH	NgàyGH	Trạng thái ĐH	Thao tác
1054z62837	8		2022-05-12		Đang Xử Lý	GIẢM GIÁ DUYỆT HỦY ĐƠN HÀNG
y0bz796yyz	10		2022-05-12		Đang Xử Lý	GIẢM GIÁ DUYỆT HỦY ĐƠN HÀNG

- Để di chuyển xuống trang nhân viên ta di chuyển chuột xuống phía bên trái của thanh công cụ và bấm vào chữ nhân viên:

FlowerShop
BEAUTIFUL & FRESH

- BẢNG ĐIỀU KHIỂN
- HÀNG HÓA
- KHÁCH HÀNG
- ĐƠN HÀNG
- NHÂN VIÊN**

BẢNG ĐIỀU KHIỂN

Search here

Nguyễn Thị Anh Thư Admin

Thêm nhân viên

MSNV	Tên nhân viên	Email	Mật khẩu	Chức vụ
6 ký tự	không rỗng	nhập email	nhập password	nhập

Danh sách nhân viên

STT	MSNV	Tên Nhân Viên	Email	Chức vụ	Địa chỉ	Số điện thoại	
1	2	Anh Thư	thu@gmail.com	nhanvien	Đà Nẵng	0378666666	XÓA NHÂN VIÊN
2	admin	Nguyễn Thị Anh Thư	admin@gmail.com	Quản Trị Viên	Cần Thơ	09457584743	XÓA NHÂN VIÊN

+ Ở đây, thầy có thể tiến hành **xóa nhân viên** “Nếu như thầy đăng nhập **bằng tài khoản admin**” còn với tài khoản **nhân viên** thì **không có quyền để xóa nhân viên** ạ

