

**PRAKTIKUM CONTENT MANAGEMENT SYSTEM**

**(SIF2147P)**

Dosen Pengampu :

Anief Fauzan Rozi, S.Kom., M.Eng., MCE.



**U N I V E R S I T A S**  
**MERCU BUANA**  
**Y O G Y A K A R T A**

Nama : Rangga Putra Sopyan

NIM : 221210029

Kelas : 12D2

**FAKULTAS TEKNOLOGI INFORMASI**

**PROGRAM STUDI SISTEM INFORMASI**

**UNIVERSITAS MERCU BUANA YOGYAKARTA**

**2024**

## Daftar Isi

BAB I .....	I
PENDAHULUAN .....	I
BAB II.....	I
PENJELASAN.....	I
2.1    Public Area.....	I
2.1.1.    Home Page .....	I
2.1.2.    Product Page .....	I
2.1.3.    Login Page .....	II
2.1.4.    Register Page .....	III
2.1.5.    Contact Page .....	I
3.1    Privat Area .....	I
3.1.1.    Dashboard MyHome .....	I
3.1.2.    Dashboard Product.....	3
BAB III .....	4
LINK GITHUB .....	4

# **BAB I**

## **PENDAHULUAN**

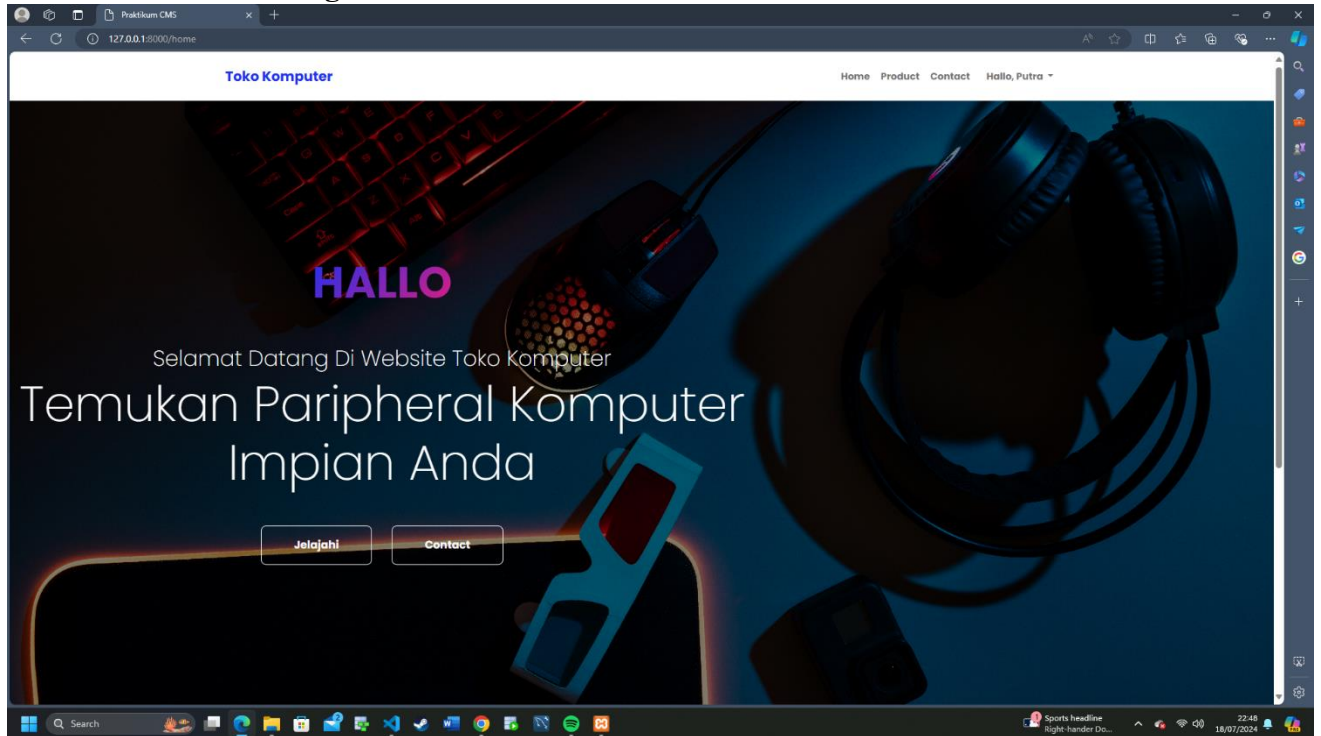
Perkembangan teknologi digital yang pesat telah mengubah cara kita berinteraksi dengan dunia. Salah satu aspek yang paling terlihat adalah peran website sebagai jendela digital bagi organisasi, perusahaan, maupun individu untuk memperkenalkan diri, menyampaikan informasi, dan berinteraksi dengan audiens. Dalam era digital saat ini, web design menjadi sangat penting dalam menentukan kesan pertama dan pengalaman pengguna saat mengakses sebuah website. Web design tidak hanya mencakup tampilan visual yang menarik, tetapi juga mencakup struktur navigasi, interaktivitas, dan kemudahan penggunaan. Desain yang efektif dapat membantu meningkatkan visibilitas, keterlibatan, dan konversi pengguna. Sebaliknya, web design yang buruk dapat menyebabkan frustrasi pengguna dan menurunkan kredibilitas suatu organisasi.

Makalah ini akan membahas prinsip-prinsip dasar web design, mulai dari memahami kebutuhan pengguna, memilih elemen visual yang tepat, mengoptimalkan struktur navigasi, hingga menerapkan prinsip-prinsip desain yang efektif. Dengan memahami konsep-konsep ini, diharapkan pembaca dapat merancang dan mengembangkan website yang tidak hanya menarik secara visual, tetapi juga memberikan pengalaman yang positif bagi pengguna.

## BAB II PENJELASAN

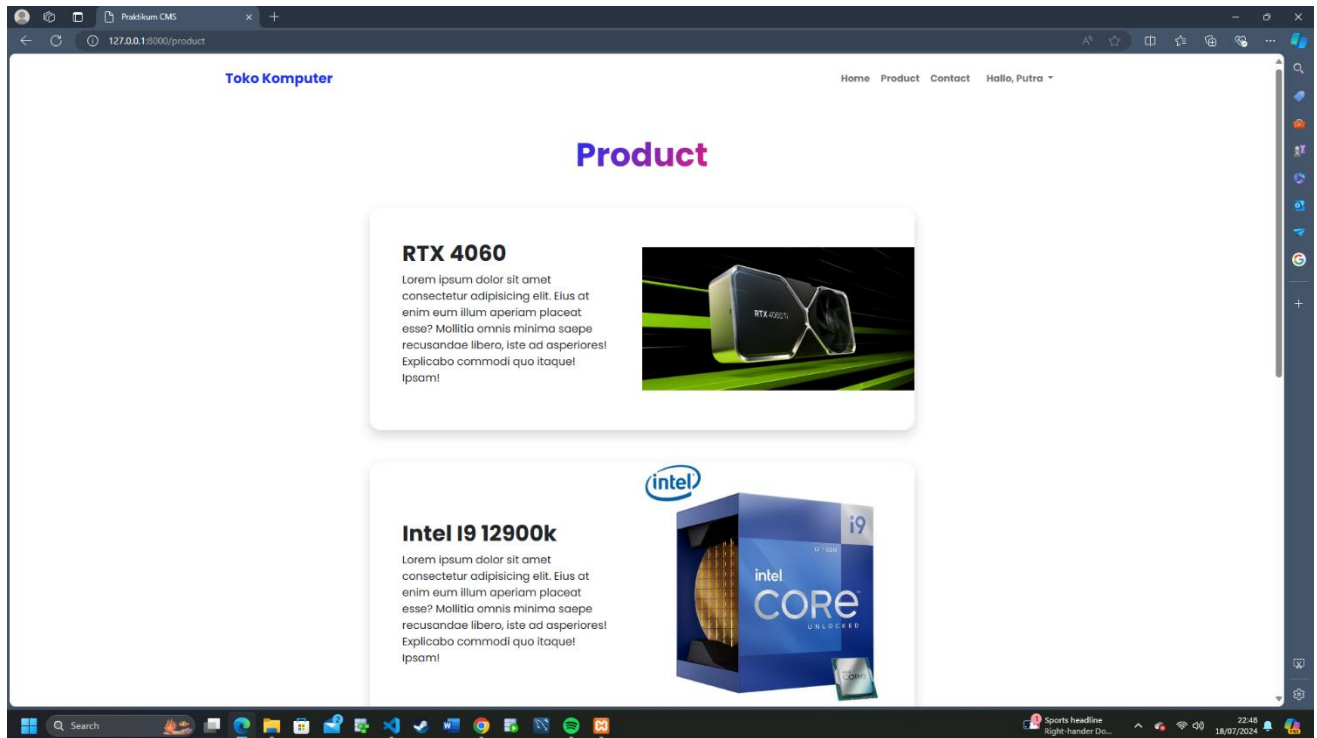
### 2.1 Public Area

#### 2.1.1. Home Page



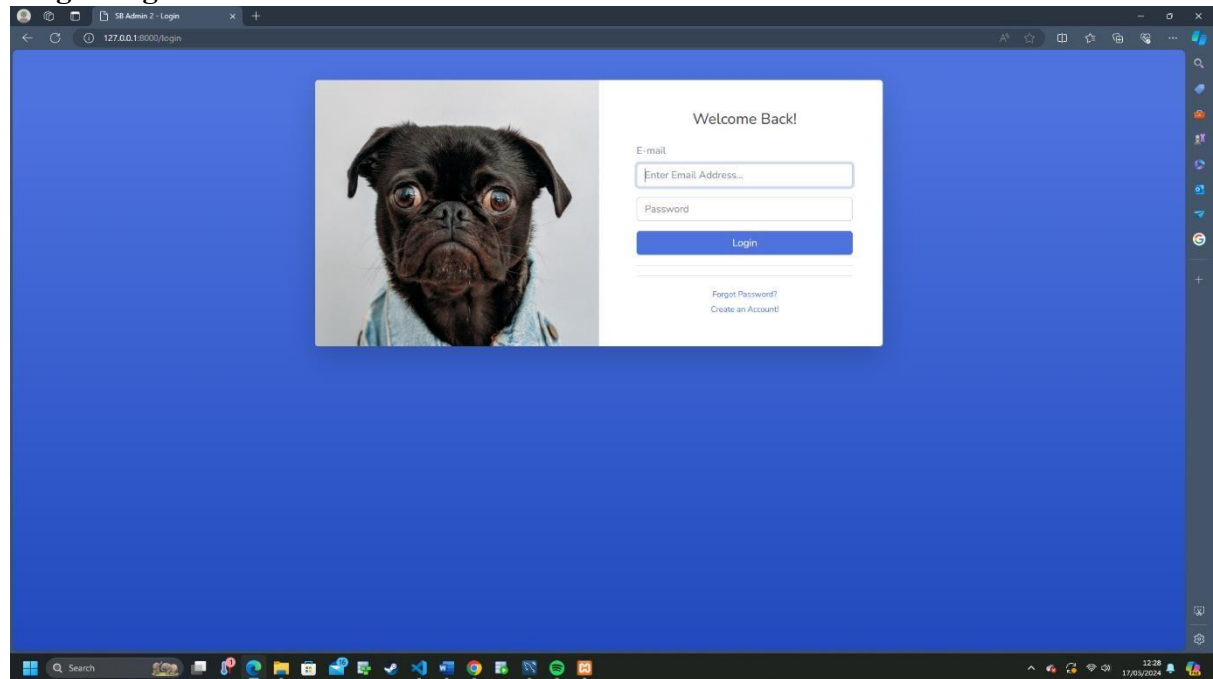
Halaman page home website Toko Komputer menampilkan judul dengan latar belakang gambar. Di bagian atas terdapat menu navigasi sederhana dengan pilihan Home, Product, Contact, dan Profil User. Terdapat dua tombol "Jelajahi" dan "Contact" yang memungkinkan pengunjung untuk menjelajahi produk atau menghubungi toko.

## 2.1.2. Product Page



Halaman produk menampilkan produk yang kita inputkan di dashboard produk yang berisi nama produk, detail produk dan gambar produk dengan. Desain yang sederhana dan bersih dengan font 'Product' berwarna gradient yang memiliki kesan modern.

### 2.1.3. Login Page



Halaman ini memiliki desain yang sederhana dan bersih, dengan latar belakang biru dan kotak login berwarna putih di tengah. Kotak login meminta pengguna untuk memasukkan alamat email dan kata sandi, serta menyediakan tombol "Login" untuk mengirimkan kredensial login. Halaman ini juga mencakup tautan untuk "Lupa Kata Sandi" dan "Buat Akun" di bawah formulir login.

### 2.1.4. Register Page

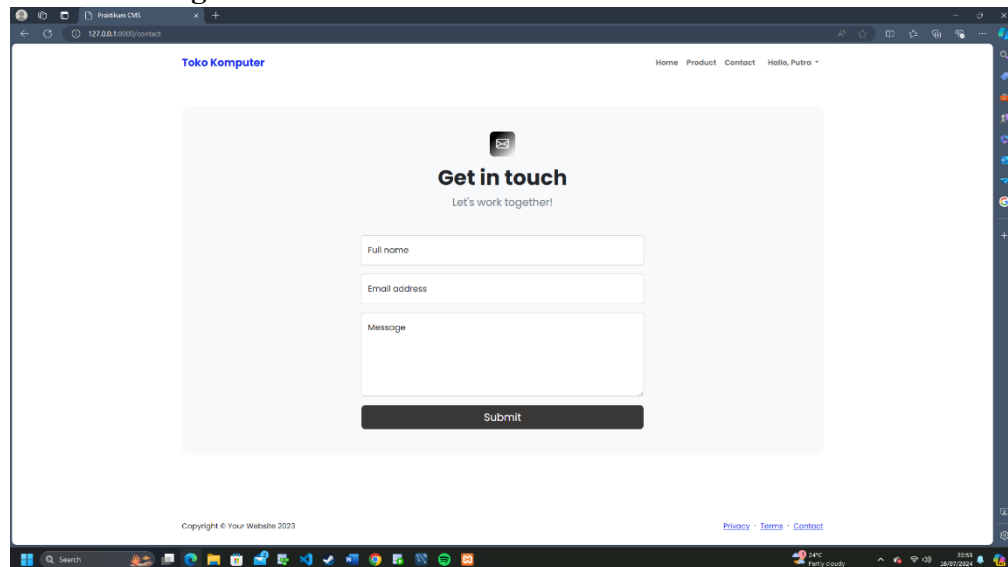
The screenshot displays a web browser window with a single tab titled 'SB Admin 2 - Register'. The address bar shows the URL '127.0.0.1:8000/register'. The main content area features a white registration form centered on a blue background. The form is titled 'Create an Account!' and contains the following elements:

- Username:** A text input field with the placeholder text 'Username'.
- Name:** A text input field with the placeholder text 'Name'.
- Email:** A text input field with the placeholder text 'Email Address'.
- Password:** A text input field with the placeholder text 'Password'.
- Register:** A prominent blue button with white text.
- Forgot Password?:** A blue text link located below the password field.
- Already have an account? Login!** A blue text link located below the 'Forgot Password?' link.

The browser's taskbar at the bottom shows various application icons, a search bar, and system status information including a temperature of 29°C, weather conditions ('Partly cloudy'), and the time '12:54' on '18/07/2024'.

Layouts Register Page sama dengan Login Page, halaman ini merupakan tempat pengguna membuat akun untuk dapat mengakses web. Pada halaman ini, pengguna diminta untuk mengisi formulir dengan informasi pribadi seperti nama, alamat email, kata sandi, dan informasi lain yang diperlukan tergantung pada kebutuhan layanan tersebut. Setelah pengguna mengisi formulir pendaftaran, mereka biasanya harus menyetujui persyaratan dan ketentuan sebelum akun mereka akhirnya dibuat. Page register sangat penting untuk memastikan identitas dan akses yang sah ke platform tertentu, serta untuk mengatur pengalaman pengguna dengan baik.

### 2.1.5. Contact Page



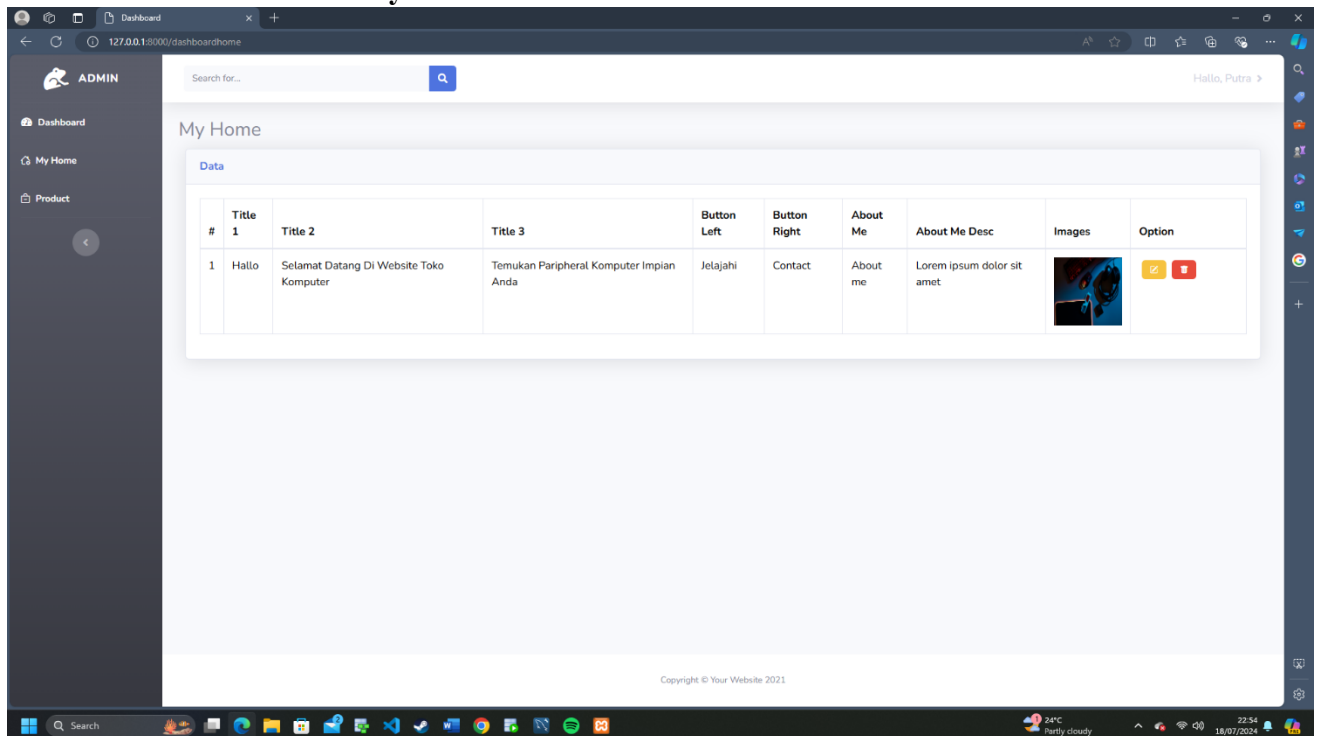
The screenshot displays a web browser window with the address bar showing '127.0.0.1:8000/contact'. The website is titled 'Toko Komputer' in the top left corner. The navigation menu in the top right includes 'Home', 'Product', 'Contact', and 'Halo, Putra'. The main content area features a contact form titled 'Get in touch' with the subtitle 'Let's work together!'. The form includes three input fields: 'Full name', 'Email address', and 'Message'. Below these fields is a 'Submit' button. At the bottom of the page, there is a copyright notice 'Copyright © Your Website 2023' and links for 'Privacy', 'Terms', and 'Contact'. The browser's taskbar at the bottom shows various application icons and system information, including the date '26/07/2024' and time '02:55'.

Halaman ini memiliki desain yang minimalis dan bersih dengan fokus pada formulir kontak di bagian tengah halaman. Formulir kontak dikelilingi oleh latar belakang abu-abu muda untuk memberikan kontras. Halaman ini berisi informasi yang memungkinkan pengunjung untuk menghubungi pemilik website.



## 3.1 Privat Area

### 3.1.1. Dashboard MyHome



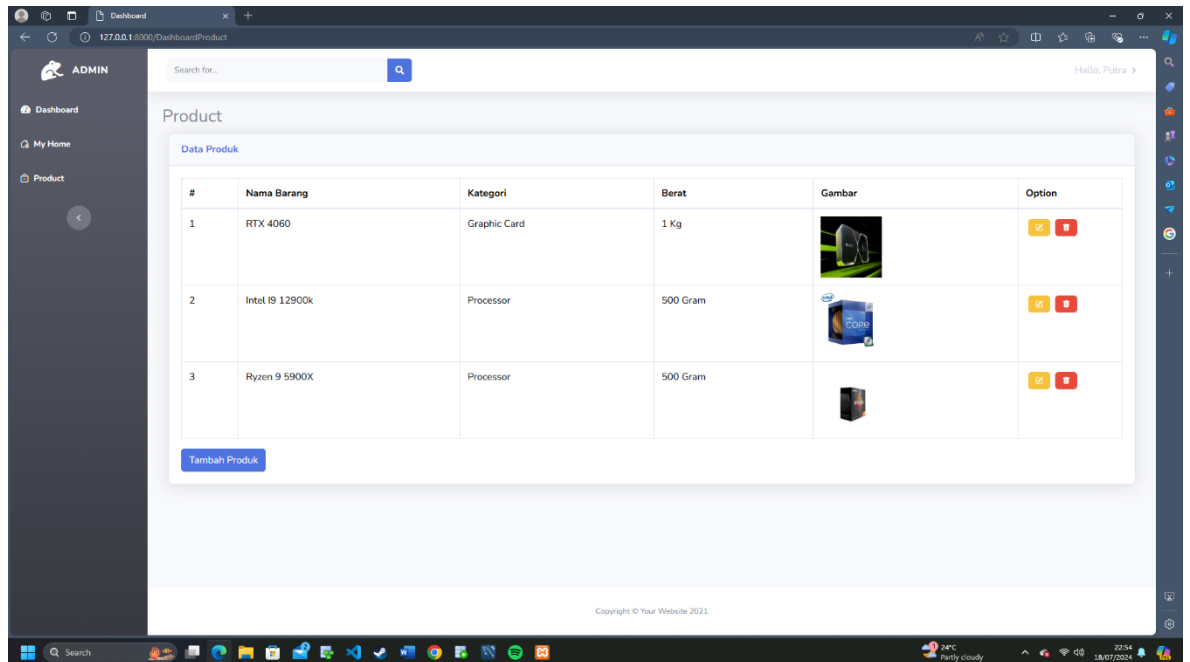
Halaman ini memiliki desain sederhana dengan side bar yang berisi menu Dashboard, MyHome, Product dan top bar berisi search bar dan profile user. Halaman ini digunakan untuk mengelola konten halaman utama atau home page. Admin dapat melihat, mengedit, atau menghapus konten yang ada di halaman utama melalui tabel ini.

## Dashboar MyHome (edit)

The screenshot displays a web browser window with the address bar showing '127.0.0.1:8000/home/1/edit'. The page features a dark sidebar on the left with the 'ADMIN' header and navigation links for 'Dashboard', 'My Home', and 'Product'. The main content area is light gray and contains several form fields for editing: 'Title 1' (Halo), 'Title 2' (Selamat Datang Di Website Toko Komputer), 'Title 3' (Temukan Paripherat Komputer Impian Anda), 'Button Left' (Jelajahi), 'Button Right' (Contact), 'About Me Title' (About me), 'About Me Description' (Lorem ipsum dolor sit amet), and 'Upload Images' (Choose File, No file chosen). A blue 'Submit' button is located at the bottom of the form. The footer of the page reads 'Copyright © Your Website 2021'. The Windows taskbar at the bottom shows the date as 18/07/2024 and the time as 23:12.

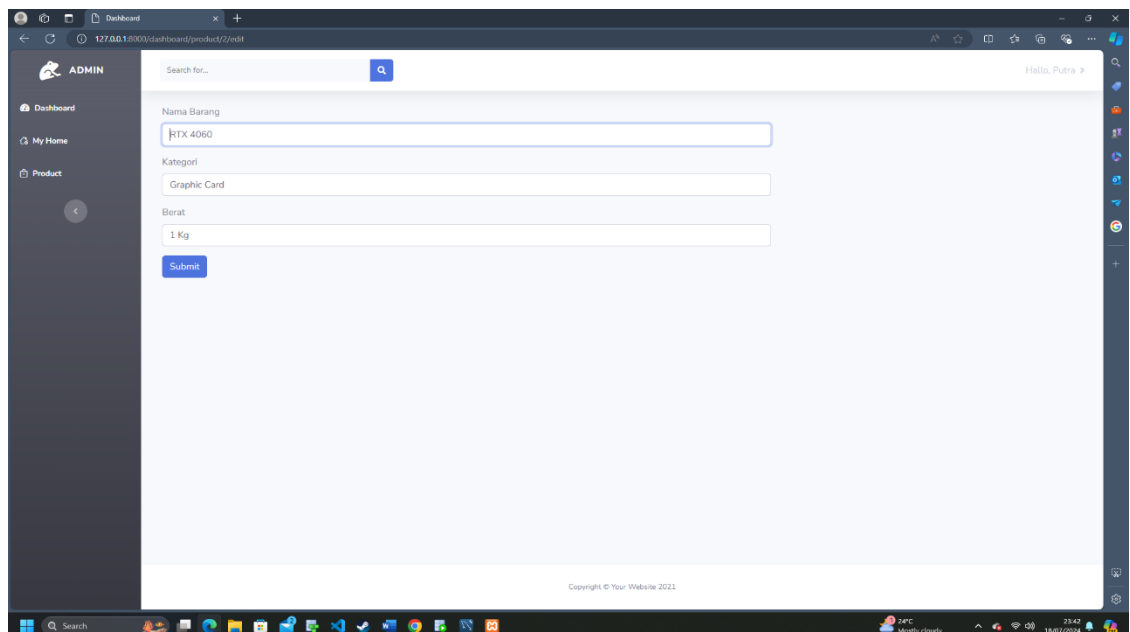
Design halaman ini sama seperti Dashboard MyHome karna ini merupakan fitur “edit” yang berisi form untuk mengedit konten sebelumnya.

### 3.1.2. Dashboard Product



Dashboard ini memiliki design sama dengan dashboar sebelumnya yang membedakan Dashboard Product berisi Nama Barang, Kategori, Berat, Gambar. Pada halaman ini user dapat mengupdate dan menghapus konten produk.

### Dashboard Product (edit)



Disini user dapat mengupdate item produk yang sudah di inputkan.

**BAB III**  
**LINK GITHUB**

<https://github.com/TiNaning22/PraktCMS.git>