



Assignment 1: Front-end

FSJS Assignment

Instructor Name

name@saltacademy.id

Assignment Introduction

Pada assignment ini, kamu akan diminta untuk membuat tampilan UI blog sederhana menggunakan HTML & CSS.

1. Page & Navigation

Semua dimulai dengan membuat halaman dan navigasinya. Minimal halaman yang harus ada:

1. Homepage
2. Post (tidak perlu navigasi)
3. About Me

Navigasi bisa dibuat pada top bar maupun sidebar, menurutmu mana yang lebih baik?

[x] My Blog

Home About Me

2. Homepage

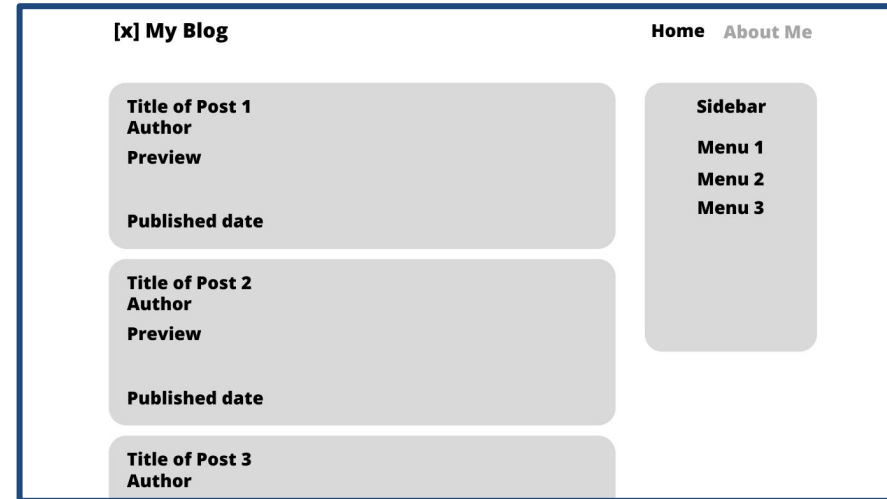
Halaman **Homepage** harus menampilkan 2 element berikut:

1. Preview Posts
2. Sidebar

Apa saja yang perlu ditampilkan pada preview post?

Apa yang akan ditampilkan pada sidebar? Apakah banner, kategori / tag, atau hal lain?

Kamu bebas menambahkan informasi yang ditampilkan. Misal gambar untuk header, salam sapa, etc.



3. Post

Halaman **Post** akan menampilkan informasi post secara lengkap. Pembaca akan dibawa ke halaman ini apabila mengklik salah satu title posts preview yang ada di Homepage.

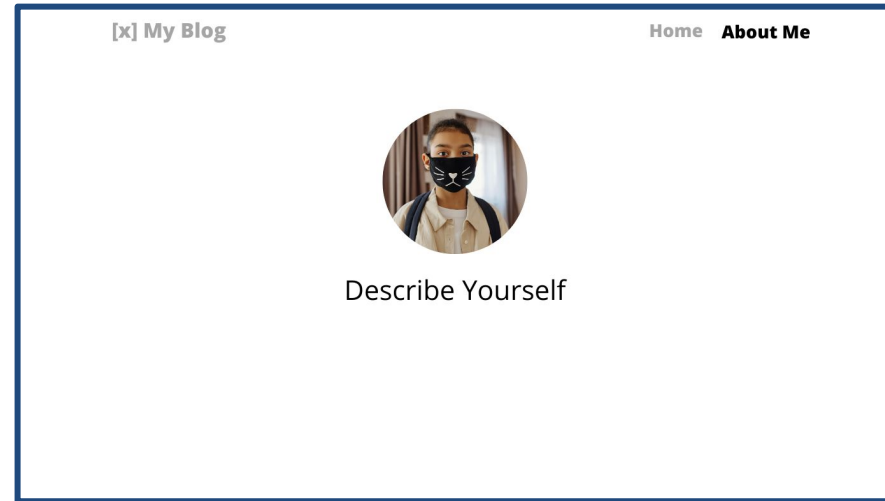
Perlukah sidebar pada halaman ini?
Perlukah section comment pada post blogmu? Jika ya, perlukah nested comment atau accordion untuk menampilkan comment jika terlalu panjang atau nested?



4. About Me

Halaman **About Me** akan menampilkan informasi tentangmu.

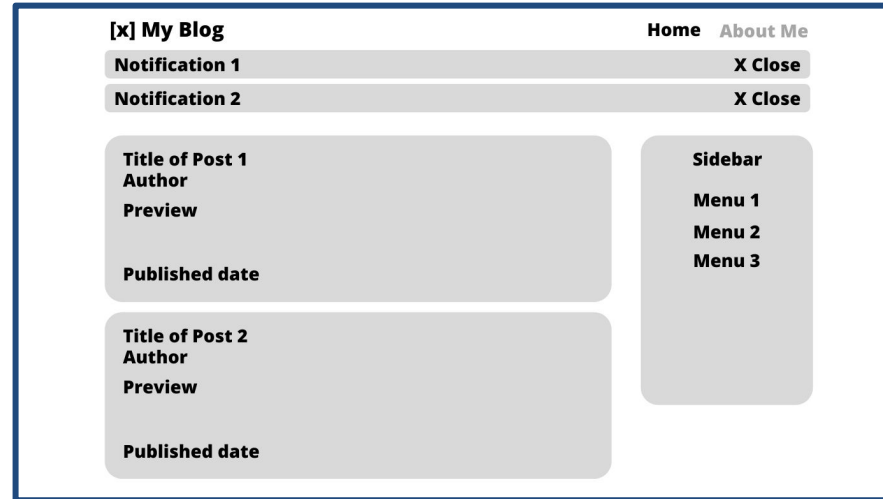
Jika blog ini akan dijadikan portofolio untuk karirmu, kira-kira apa saja yang perlu ditampilkan pada halaman ini?



5. Notification

Buatlah blok **Notification** untuk menampilkan informasi yang ingin kamu umumkan kepada pembaca blogmu. Jangan lupa untuk membuat tombol close untuk menutup notifikasi yang sudah dimengerti pembaca.

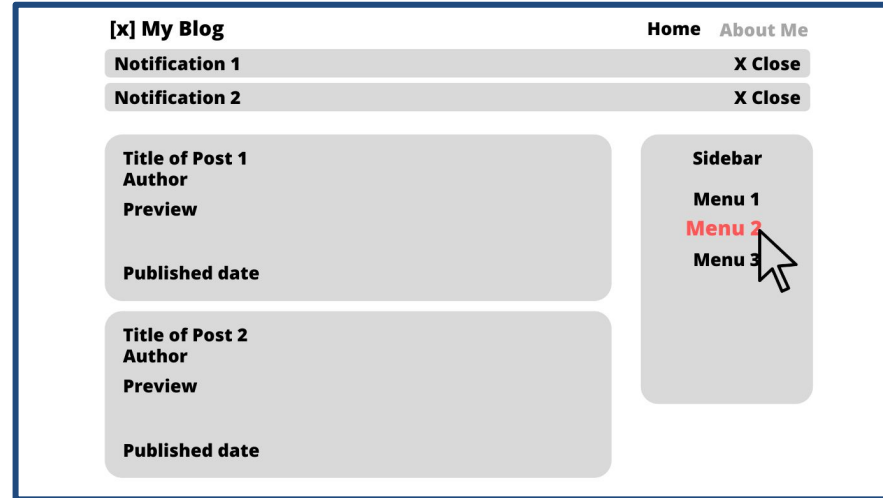
Kira-kira bagaimana cara menutup notifikasi ketika tombol close diklik?



6. Lebih interaktif

Kamu dapat menambahkan efek apapun! Sebagai contoh, kamu bisa menambahkan efek perubahan warna atau size font untuk menu yang dilewati kursor.

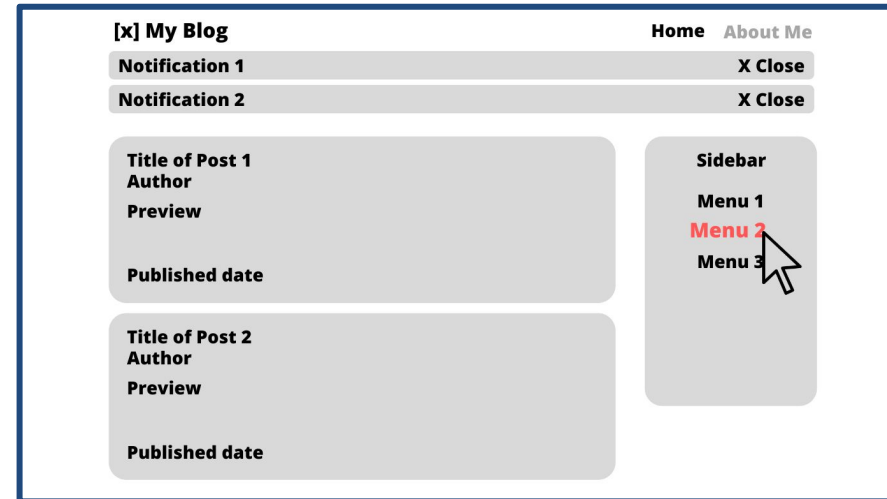
Kira-kira, bagaimana cara implementasi efek-efek tersebut?
Apakah efek yang kamu tambahkan dapat menambah nilai pengalaman pembaca?



7. Kreativitas

Gunakan bebas berkresi terhadap blogmu, ada jutaan blog di luar sana dapat kamu jadikan referensi. Kamu bisa menambahkan section footer, sitemap, atau apapun untuk mempercantik halaman blogmu, tapi jangan lupa dengan objektif utamamu ya!

Apakah menurutmu, perbedaan ukuran layar pembaca mempengaruhi konsistensi penampilan Blog-mu?



THANK YOU

Instructor Name

name@saltacademy.id

**SALTacademy.i
d**