

Eco Patas



Professores Orientadores: Rebeca Carvalho Furlan,
Ediney Ciasi Barreto e Palloma Dias Nascimento.

Objetivo Geral:

Falar o desenvolvimento do site Eco Patas, abordando seus conceitos principais, oferecendo uma plataforma digital acessível e marcante.

Objetivos Específicos:

- Apresentar o uso de tecnologias front-end (HTML, CSS e JavaScript), para a criação de uma interface amigável e atrativa.
- Destacar a escolha cuidadosa da tipografia e das cores do site.
- Mostrar funcionalidades interativas e responsivas que tornam a navegação mais atraente e prática.



Tipografia e Identidade Visual

- **Paleta de Cores**

Verde: Representa natureza e sustentabilidade, reforçando o nosso compromisso ambiental.

Rosa Claro: Acrescenta um toque de suavidade e acolhimento, simbolizando o carinho e a proteção aos pets.

Bege e Tons Terrosos: Simbolizando a proximidade com a terra, simplicidade e conexão com o planeta.

Escolha da Tipografia:


Fonte Principal - Shrikhand: Destaca os títulos de forma marcante e descontraída

Fonte Secundária - Arial ou Poppins: Limpa e legível, que garante acessibilidade e boa leitura em diferentes dispositivos.

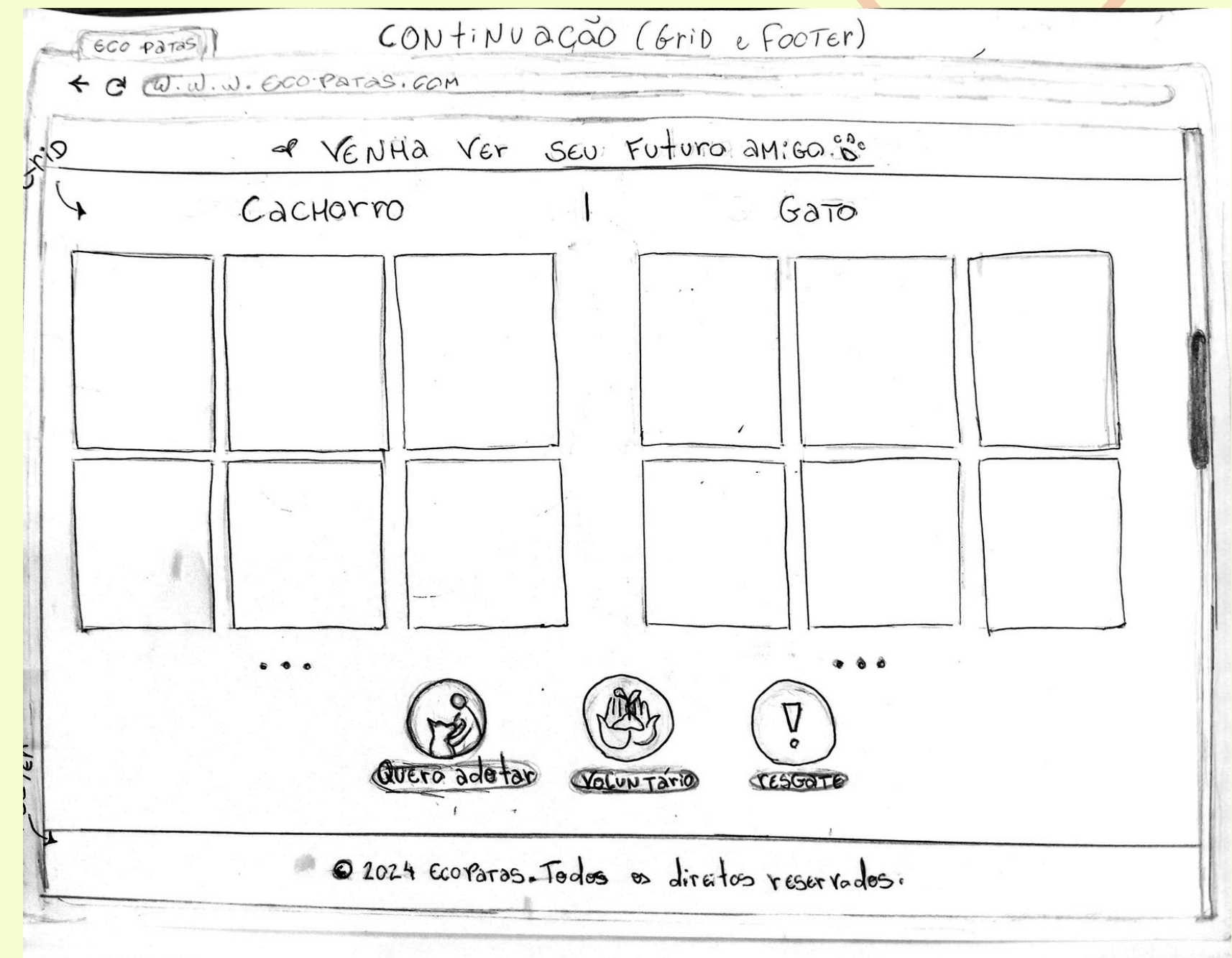
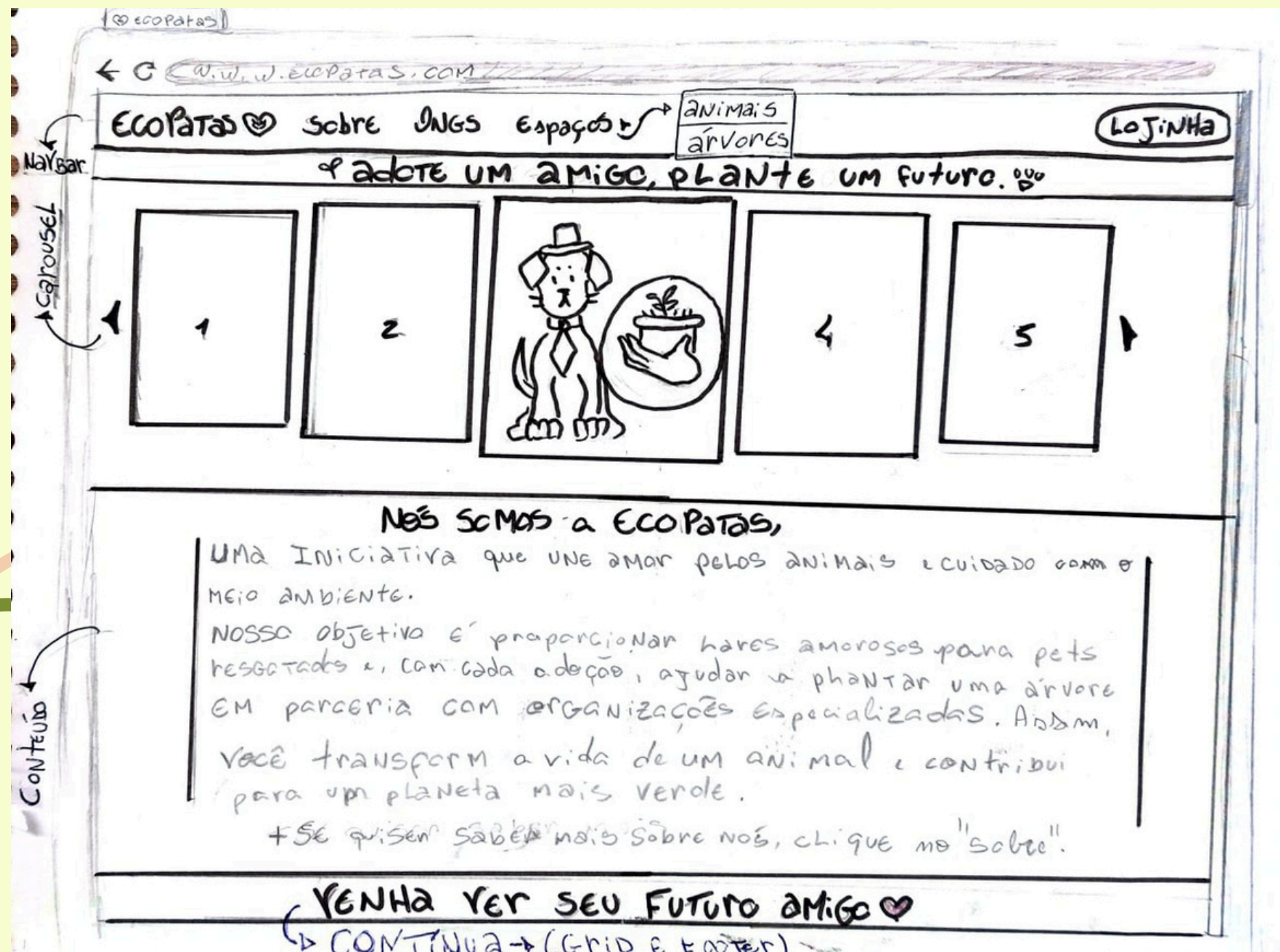
ECO Patas



**ADOTE UM
AMIGO
PLANTE UM
FUTURO!**




Wireframe de Baixa Fidelidade

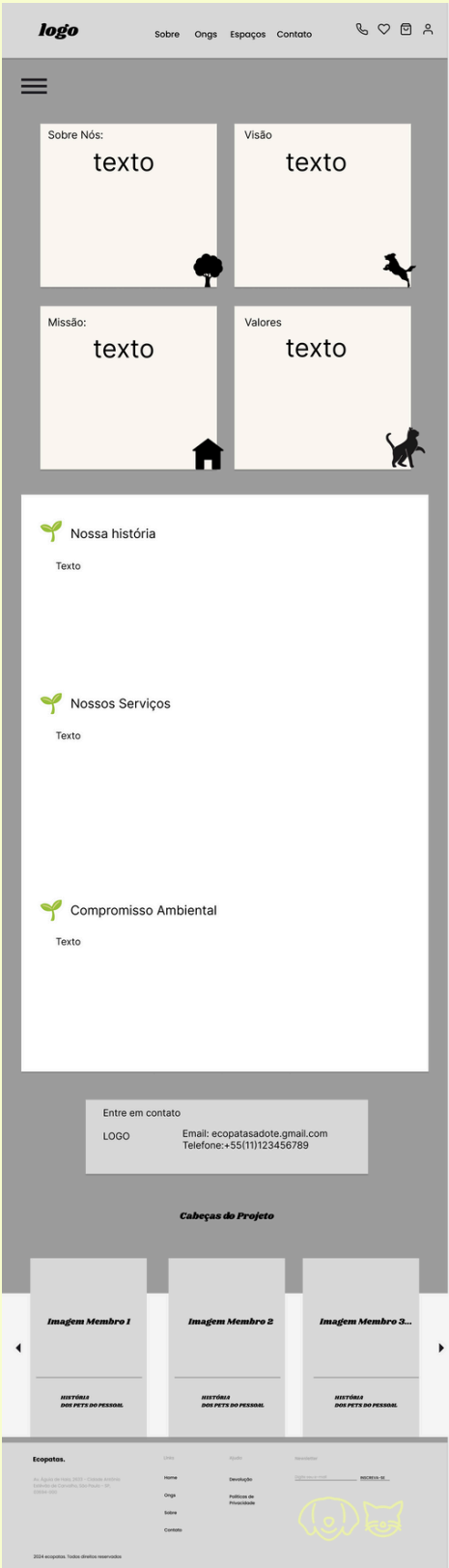


Wireframe de Média Fidelidade

Home



Sobre



MAPA DO SITE

1.Home

Apresenta o projeto, sua missão de adoção responsável e o impacto ambiental, com acesso fácil às principais páginas.

3.Cachorros e Gatos

Página dedicada a perfis detalhados de cães e gatos disponíveis para adoção, com fotos e informações.

5.ONGs Parceiras

Lista as ONGs parceiras que colaboram com o projeto, detalhando suas missões e contatos.

7.Novidades

Blog com notícias, eventos, e atualizações sobre o projeto e as adoções.

4.Sobre Nós

Explica a história e valores do projeto "Ecopatas", e como o processo de adoção funciona.

6.Campanhas de Vacinação

Informações sobre campanhas de vacinação gratuitas ou com desconto para animais adotados.

8.Voluntários

Exibe os participantes do projeto, com perfis, funções e contribuições para o sucesso da iniciativa.

9.Veterinários Voluntários

Apresenta os veterinários voluntários que ajudam os animais adotados, com perfil e especialidade.

2.Adoção

Mostra animais disponíveis para adoção, com filtros por espécie, idade e localização.

Site Alta Fidelidade

[https://www.figma.com/design/t3nwWLprJ0TvfJwFuiKstm/Site-Completo?](https://www.figma.com/design/t3nwWLprJ0TvfJwFuiKstm/Site-Completo?m=auto&t=F5JgAU0pwljQlIT2-6)
[m=auto&t=F5JgAU0pwljQlIT2-6](https://www.figma.com/design/t3nwWLprJ0TvfJwFuiKstm/Site-Completo?m=auto&t=F5JgAU0pwljQlIT2-6)

Conclusão

O desenvolvimento de interfaces web depende fundamentalmente do front-end, que combina HTML, CSS e JavaScript para proporcionar experiências dinâmicas e responsivas.

No nosso projeto, observamos como esses instrumentos possibilitam a harmonização entre design e funcionalidade, gerando soluções úteis e atraentes. Com o avanço constante das tecnologias de front-end, a tarefa é empregar tais tecnologias para desenvolver sistemas cada vez mais interativos e focados no usuário.



Obrigada
Pela
Atenção!!