

Dinâmica GitHub

Objetivo da dinâmica:

Os participantes devem criar uma página web simples usando HTML e CSS e hospedar o código-fonte no GitHub.

Passos da dinâmica:

Instruções Iniciais:


- Os participantes devem se dividir em **duplas**. Escolhidos os pares, devem decidir quem da dupla irá ficar responsável pelo HTML (esqueleto da página) e o outro pelo CSS (design da página).
- Um integrante de cada dupla deve criar um repositório **público** no GitHub e colocar o outro como colaborador do mesmo.
- Após criar o repositório, um dos integrantes da dupla deve fazer o primeiro commit, que consiste em criar um arquivo HTML e CSS (**não é obrigatório README**).
- Feito o primeiro commit, crie uma branch chamada “**design**”, e é ela que o membro responsável pelo CSS irá utilizar.
- Ao final do projeto, deve ser feito um merge entre as branches e enviar o link do repositório através do formulário.

Desenvolvimento da Página:

- O arquivo HTML deve conter: header, conteúdo e footer (**é obrigatório o uso das tags semânticas**).
 - **Header:** deve conter logo da Code e ao clicar redirecionar para o perfil no LinkedIn da mesma (<https://www.linkedin.com/company/codejuniordomhelder/>).
 - **Conteúdo:** deve conter a tag “**h1**” para cada um dos nomes dos participantes, e após cada “h1” uma “**div**” com uma breve descrição do participante e seus conhecimentos.
 - **Footer:** deve conter o link para as redes sociais, LinkedIn e GitHub, de cada um dos integrantes da equipe. Lembre-se de utilizar o ícone de cada uma das redes.


- No arquivo CSS, a dupla deve escolher **apenas uma** das paletas de cores e utilizar somente as cores presentes nelas (exceto para textos) e a fonte que a acompanha. Escolha uma das paletas a seguir:

Fonte e cor 1:




Fonte: <https://fonts.google.com/specimen/Truculenta>

Paleta e fonte 2:




Fonte: <https://fonts.google.com/specimen/Rubik>

Paleta e fonte 3:



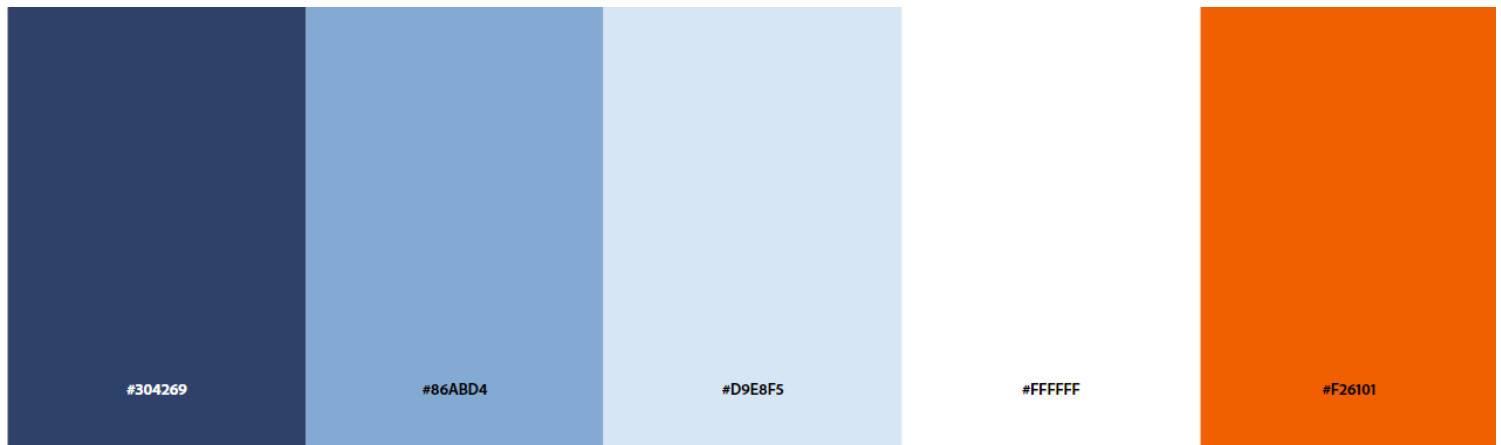
Fonte: <https://fonts.google.com/specimen/Ovo>

Paleta e fonte 4:



Fonte: <https://fonts.google.com/specimen/League+Spartan>

Paleta e fonte 5:



Fonte: <https://fonts.google.com/specimen/Nanum+Gothic+Coding>

Entrega:

Um dos integrantes da dupla deve preencher o forms a seguir com o nome dos integrantes da dupla, bem como o link de acesso ao repositório (**não se esqueça de torná-lo público**).

Link do forms:

<https://forms.gle/yXvzpPB2tzkdZifT9>

Dica de extensão do VSCode: GitLens

Links de base de estudos:

Canal código fonte:

<https://www.youtube.com/watch?v=ts-H3W1uLMM&t=336s&pp=ygUTZ2l0aHVlIGNvZGlnbyBmb250ZQ%3D%3D>

<https://www.youtube.com/watch?v=myQuetgSEsY&t=527s&pp=ygUTZ2l0aHVlIGNvZGlnbyBmb250ZQ%3D%3D>

Canal Curso em Vídeo:

https://www.youtube.com/watch?v=xEKO29OWILE&list=PLHz_AreHm4dm7ZULPAmadvNhH6vk9oNZA