


















Review Checklist

Revisor: Daniel Arredondo Salcedo Fecha: 06/03/2023
 Producto: Equipo3_ISW_01_Plantilla_VisionYAlcance
 trabajo: _____
 Versión: 2

Propósito	Guiar la realización de la revisión	Leyenda
General	<ul style="list-style-type: none"> - Examine los elementos para cada categoría de lista de verificación; ¡no intente repasar más de un elemento a la vez! - Cuando termina cada paso de evaluación, marque ese elemento en la caja a la derecha. - En caso de encontrar un defecto, anotarlo en la columna de descripción. 	 Correcto  Corregir

Aspecto a revisar	Elementos	
	Eval	Descripción de defecto
Requerimiento de negocio		
1. El background provee una descripción general de la empresa		Incluir el contexto de la empresa. “En Funeraria Ultima morada SA de CV nos dedicamos a la prestación de los Servicios Funerarios, teniendo como objetivo brindar ayuda y apoyo a las familias que están atravesando por el momento más difícil de su vida, la pérdida de un ser querido. Nos esforzamos diariamente por brindar el mejor servicio a un precio accesible, buscando siempre hacer más fácil, el momento más difícil. Haciendo un homenaje a la vida de quienes han partido y confortando a quienes sufren con su partida.”
2. La oportunidad de negocio examina las alternativas existentes en el mercado.		Investigar sistemas de funerarias, hay algunos en el mercado.
3. Los objetivos de negocio y criterios de éxito enumeran los aspectos a cubrir de manera cuantitativa y medible		Plantear los objetivos y criterios de manera cuantitativa y medible. Mantener un enfoque más general tomando la perspectiva del negocio. Por ejemplo: Reducir un 95% las inconsistencias en los cobros
4. La necesidad del cliente está planteada como requerimiento de alto nivel		
5. Los riesgos de negocio se describen y se evalúa su impacto.		Faltó evaluar el impacto de los riesgos. Sugerencia de enlistar los riesgos u organizarlos en una tabla
Visión del producto		
6. El statement de visión describe el propósito del nuevo producto o sistema		Solo describir el producto a desarrollar
7. Se enumeran las características principales del producto		Tomar las características del documento de propuestas de proyecto. Recomiendo usar números par identificar las características.

Aspecto a revisar	Elementos	
	Eval	Descripción de defecto
8. Se enumeran las suposiciones u dependencias del producto.		Identificar los aspectos para desarrollar el proyecto que aún no se aclaran. Por ejemplo, una suposición es: “La adquisición y mantenimiento del equipo e infraestructura estará a cargo del departamento de sistemas de la funeraria” “La capacitación del personal para usar el sistema estará a cargo del departamento de recursos humanos de la funeraria” “El resguardo de la información será responsabilidad del departamento de sistemas de la funeraria”
Alcances y limitaciones		
9. Se establece el alcance de cada lanzamiento en coherencia a la lista de características.		Falta indicar las características que se realizarán en cada uno de los lanzamientos. Tomar como base las características definidas en el tema 2.2
10. Se identifican las limitaciones y excepciones, identifica las características que se prevén pero no serán incluidas		Identificar las características que se pueden surgir pero que no se incluirán. Por ejemplo: El cobro de servicios adicionales como sala de velación y cafetería no será implementado en esta versión, el manejo de cobros atrasado y convenios con deudores no estará incluidos en esta versión, etc. Incluir los aspectos que no serán incluidos en el sistema pero serán necesarios para su uso, por ejemplo la capacitación, la compra y adquisición de equipo, el mantenimiento del software.
11. Se describen las características e intereses de los stakeholders		
12. Se establecen las prioridades en los principales aspectos del proyecto		Faltó llenar al menos un aspecto de las dimensiones
13. Se establece el ambiente de operación del proyecto describiendo la infraestructura y equipo previsto para el uso del sistema.		Describir el equipo e infraestructura actual o que es necesario para usar el sistema, incluir especificaciones técnicas
Generales		
1. El documento contiene portada e identificación		Respetar el nombre de la empresa “Funeraria Ultima morada SA de CV”
2. La redacción es coherente y correcta		Mejorar la ortografía y semántica de los párrafos (Word los subraya en azul)
3. El formato está completo y organizado	