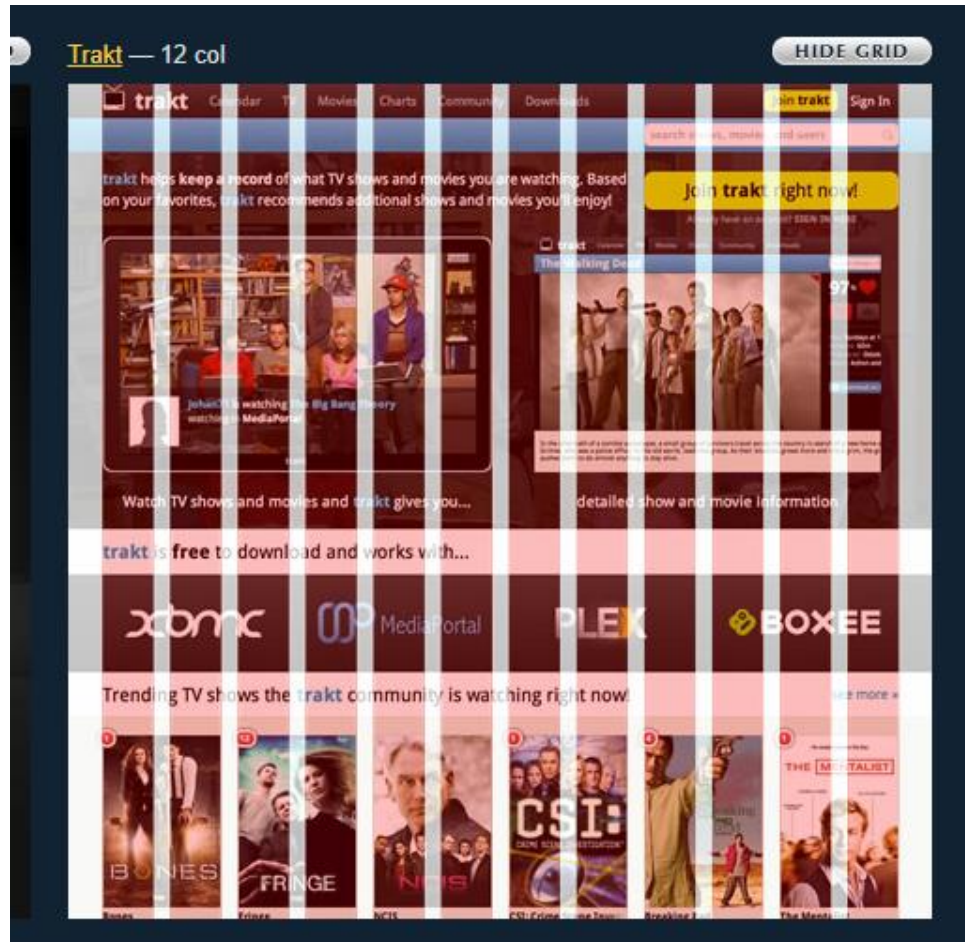


ID-03

# LƯỚI TRONG THIẾT KẾ WEB

Gv: MAI HỮU TRÍ

# GRID SYSTEM là gì ?



Lưới trong thiết kế website là một hệ thống có cấu trúc lưới bao gồm một loạt các đường ngang và dọc giao nhau. Mục đích được sử dụng để sắp xếp nội dung giúp cho việc trình bày cũng như quản lý nội dung và hình ảnh dễ dàng hơn

# Hệ thống lưới trong thiết kế web là gì?

Lưới được sử dụng rất nhiều trong thiết kế website bởi các chức năng của hệ thống lưới đáp ứng tốt các nguyên tắc thiết kế website như:

- tính định hướng
- khoảng cách
- sự ngay ngắn
- rõ ràng và tính nhất quán

# Lợi ích trong việc sử dụng Hệ thống lưới

1. Giúp người thiết kế trong việc duy trì khả năng làm chủ, tạo ra những liên kết về thẩm mỹ, và thống nhất toàn bộ thiết kế.
2. Thiết kế với cách bố trí có cấu trúc gây ấn tượng mang lại cho người sử dụng sự tự tin khi truy cập trang web của bạn.
3. Trợ giúp rất nhiều trong việc lập trình, bên cạnh đó bạn có thể chọn ra các phần tử đồng nhất trong thiết kế và áp dụng hiệu ứng mô-đun này cho cấu trúc CSS và mã của bạn.

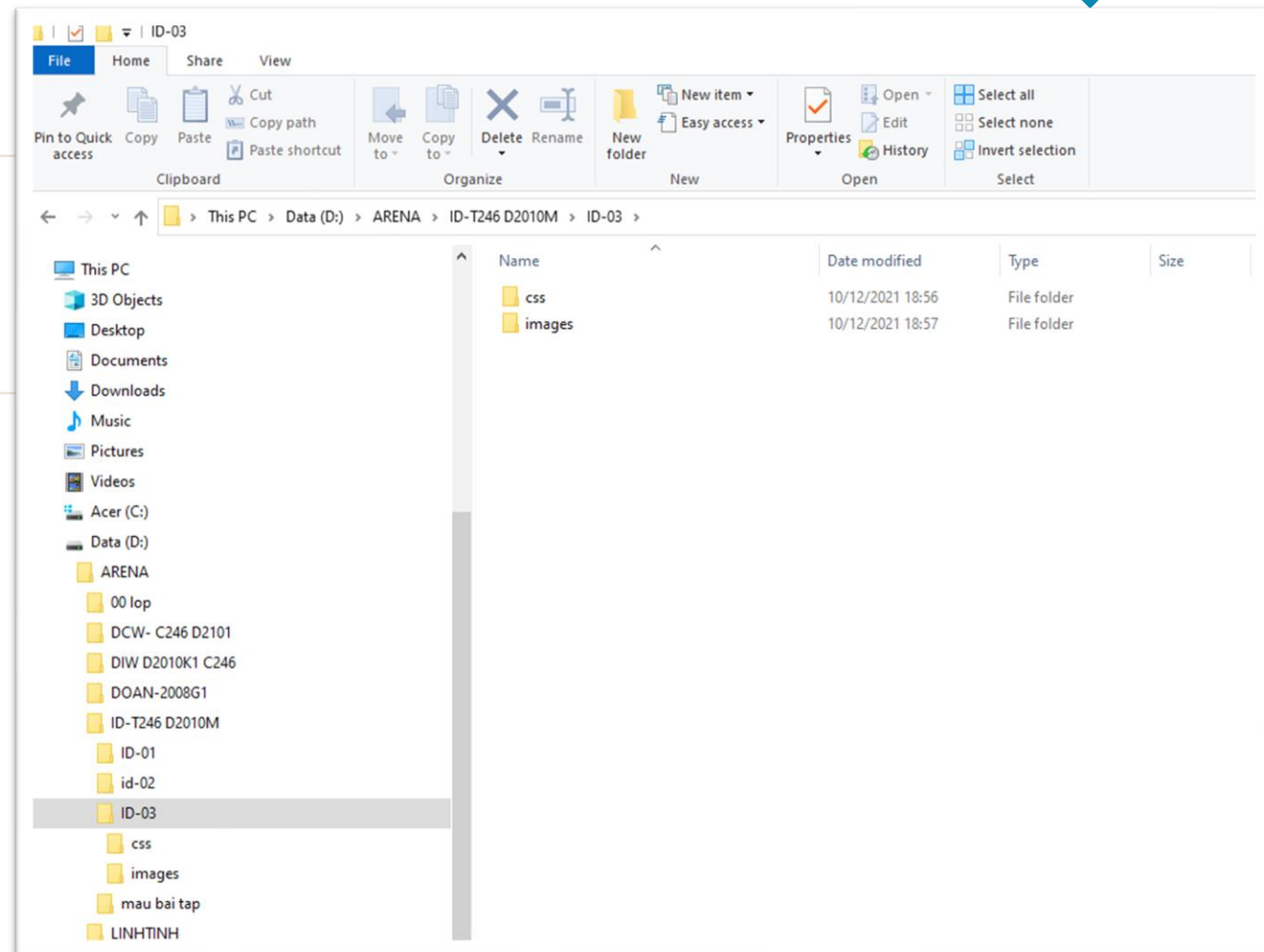
# Tham khảo

<https://960.gs/>

[https://www.w3schools.com/css/css\\_rwd\\_grid.asp](https://www.w3schools.com/css/css_rwd_grid.asp)

# THỰC HÀNH

1- Chuẩn bị folder cho web  
Ten web  
CSS  
Images



23/03/2022

2- Tại Dreamweaver... Quản trị Website  
Menu Site > New Site  
Nhập tên cho website: ???  
Local Site Folder: click biểu tượng folder  
Chọn vào folder đã chuẩn bị

The screenshot shows the Adobe Dreamweaver interface. The 'Site' menu is highlighted in the top bar. The 'Site Setup for ID-03' dialog is open, showing the 'Local Site Folder' field with a folder icon button next to it. A red box highlights this icon button. A 'Choose Root Folder' file explorer window is open, showing the 'Data (D:)' drive with a folder named 'ID-03' selected. A red arrow points from the folder icon button in the Dreamweaver dialog to the 'ID-03' folder in the file explorer.

Site Setup for ID-03

Here you'll select the local folder and a name for your Dreamweaver site.

Site Name: ID-03

Local Site Folder: D:\ARENA\DCW- C246 D2101\02-dcw\Unnamed Site 13\

Choose Root Folder

<< Data (D:) > ARENA > ID-T246 D2010M >

Search ID-T246 D2010M

Name	Date modified	Type
ID-01	08/12/2021 21:46	File folder
id-02	08/12/2021 20:05	File folder
ID-03	10/12/2021 18:51	File folder
mau bai tap	09/12/2021 00:17	File folder

Folder: ID-03

Select Folder Cancel

23/03/2022

# Thực hành tt

1. Tạo trang .html
2. Tạo trang thuvienGrid.css
3. Tạo trang mainStyle.css
4. Tạo 2 thẻ link 2 file css vào file html



# Code lưới 12 cho trang thư viện CSS

```
* { box-sizing: border-box; }
.col-1 {width: 8.33%;}
.col-2 {width: 16.66%;}
.col-3 {width: 25%;}
.col-4 {width: 33.33%;}
.col-5 {width: 41.66%;}
.col-6 {width: 50%;}
.col-7 {width: 58.33%;}
.col-8 {width: 66.66%;}
.col-9 {width: 75%;}
.col-10 {width: 83.33%;}
.col-11 {width: 91.66%;}
.col-12 {width: 100%;}
```

```
[class*="col-"] {
  float: left;
  padding: 15px;
  border: 1px solid red;
}

.row::after {
  content: "";
  clear: both;
  display: table;
}

.container {
  width: 80%;
  margin: auto;
}
```

# Code spacing cho thư viên

```
.mt-10{ margin-top: 10px}  
.mt-20{ margin-top: 20px}  
.mb-10{ margin-bottom: 10px}  
.mb-20{ margin-bottom: 20px}  
.p-0{ padding: 0px}  
.mx-auto{ margin-left: auto; margin-right: auto}
```

## Style cho image

```
.d-block{ display:block}  
.img-100{ max-width:100%; height:auto}
```

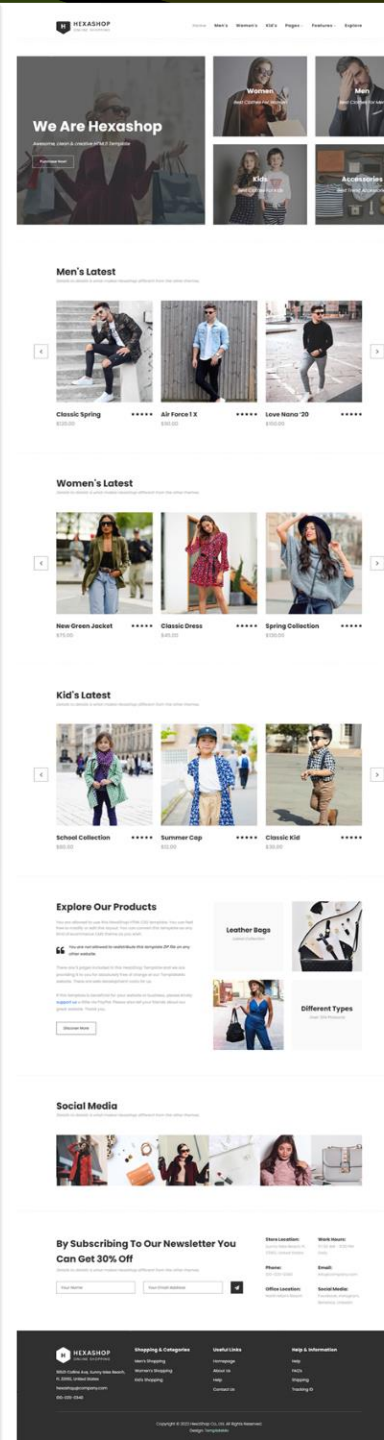
# Code màu cho thư viện

```
.bg-primary{ background-color: #???}  
.bg-secondary{ background-color: #???}  
.text-primary{color: #???}  
.text-light{color: #???}  
.text-dark{color: #???}  
a{ color: #?? ; text-decoration: none}  
a:hover { color: # ?? }
```

# Code typeface cho thư viên

```
h1,h2,h3 { font-family: ??}  
Body{ font-family:???
```

Học viên xem  
file mẫu và  
thực hành  
dựng 1 trang  
web layout  
theo mẫu của  
bài tập về nhà  
buổi 1



23/03/2022