

[illegible]

header-

綠色文字：
rgb(96,190,174)

圖片：
ng/discuss01.jpg

底色：
rgb(239,248,247)

文字顏色：
rgb(96,190,174)

字體大小：
2rem
1rem

間隔顏色：
rgb(217,239,236)

上下撐開：
10px

與下方文章間隔：
10px

文章區域 -

標題顏色：
rgb(96,190,174)

標題大小：
1.8rem

時間顏色：
#AAA

版型一
480px 以下

版型二
481px ~ 768px

版型三
769px ~ 991px



整體排版 –

內容最大寬度 350px
頂端距離 10px

藍色區域 –

Logo 順序與選項調換
選項與 Logo 接置中對齊

Logo :
寬度 60px
選項 :
字體大小 1.4rem
間距 10px

黃色區域 –

圖片 :
圖片高度 248px
圖片響應式填滿
文字標語 :
置底對齊
字體大小 1rem
行高 1rem
上下左右 padding 10px
靠左對齊
色塊與圖片等寬

紅色區域 –

上下間距：20px

整體排版 –

內容最大寬度 480px
頂端距離 20px

藍色區域 –

Logo :
寬度 60px
選項 :
字體大小 1.7rem
間距 20px

黃色區域 –

圖片 :
圖片高度 248px
圖片響應式填滿
文字標語 :
置底對齊
字體大小 1rem
行高 1rem
靠左對齊
色塊與圖片等寬
上下左右 padding 10px

紅色區域 –

上下間距 : 20px
左右間距 : 5px

OCIT 最新消息 認識學程 課程 招生訊息 活動照片



DCT for the Best

With our courses, you'll know more about digital content



【因應課程精實方案】專案實作課程學分數調整公告

針對105學年度起的入學生：希望藉由增長實作課程的時間，讓學生可學習更深入的專業知識→將專案實作由2學分調整為3學分。針對105學年度前入學的學程學生：2學分的專案實作課開課至106學年度止。107學年度起，105學年度以前的入學生亦需修習3學分的專案實作課。

2016-02-18



1042學期數位內容學程進階學分認證申請延長至105/2/2(二)下午3點止

各位同學好：因最近學校信箱漏信嚴重，導致部分學生沒有收到進階學分認證的申請通知，故學程決議將申請進階學分認證的時程延至105/2/2(二)下午3點前，逾期不候，訊息將同時於email、facebook(nccu_dct)及學程網頁公告。欲申請進階學分認證的同學，請務必填寫認定學分申請書並繳交課程大綱，寄至學程信箱nccudet.ta@gmail.com，助教收到申請單後一定會回信，請同學於申請期限內完成確認。提出申請前，請詳讀進階學分認證申請相關規定。

2016-01-29



賀！學程老師組成的「科技部穿戴式系統整合型計畫」團隊研發之WISE平台榮獲2016國際平台技術研討會(PlatCon'16)最佳論文獎！

陳恭老師與廖峻鋒老師團隊組成的「科技部穿戴式系統整合型計畫」團隊在本年度(2016)國際平台技術研討會(PlatCon'16)所發表WISE平台論文榮獲最佳論文獎。論文主題為WISE: a Wearable Platform for Performance-guided Mixed-reality Interactive Performance Art, WISE平台是本校副研發長蔡子傑老師領軍，由本學程教師所組成的「科技部穿戴式系統整合型計畫」團隊在專案執行過程中的重要研發成果。本年度會議共有來自世界各國發表平台相關技術共70餘篇論文，經評選後，Main Conference共選出2篇最佳論文，在激烈競爭中榮獲此獎項實屬不易。

2016-01-15



碩三林禕瑩獲頒德國紅點新銳設計獎

2015年度紅點設計獎溝通傳達類於當地時間6日在柏林音樂廳頒獎，台灣學生以「Blind Navi」作品榮獲本屆青年組最高榮譽紅點新銳設計獎。台灣學子歷年來參賽屢獲佳績，大專院校學生及青年設計師本年度在青年組部分即有50件作品入選，其中17件獲最佳獎。主辦單位表示，本年度共有來自53個國家7451件參賽作品，青年組獲獎作品共92件，其中包括青年組23件最佳獎，台灣青年設計師在此激烈競爭中脫穎而出，堪稱殊榮。

2015-10-28

版型三

768px~991px



整體排版 –

內容最大寬度 768px
頂端距離 30px

藍色區域 –

Logo :
寬度 100px
選項 :
字體大小 1.7rem
間距 20px

黃色區域 –

圖片 :
圖片高度 445px
圖片響應式填滿
文字標語 :
與下方距離 80px
字體大小 2.2rem
行高 30px
上下撐開 15px
綠底選項區域
選項文字
上下距離 5px
間隔線寬 .5px

紅色區域 –

左右間距 : 10px

版型四

991px 以上



整體排版 –

內容最大寬度 991px
頂端距離 50px
左區塊：右區塊 = 1 : 4

黃色區域 –

圖片：
圖片高度 445px
圖片響應式填滿
文字標語：
與下方距離 80px
字體大小 2.2rem
行高 30px
上下撐開 15px
綠底選項區域
間隔線寬 .5px

藍色區域 –

Logo：
寬度 100px
選項：
字體大小 2rem
間距 18px
灰色文字區域：
字體顏色 rgb(87,87,87)
右邊留白 <p>100px
字體大小 1rem .8rem
首行大寫

紅色區域 –


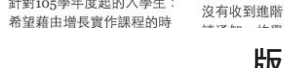
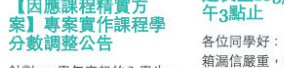



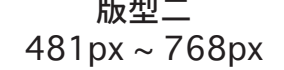
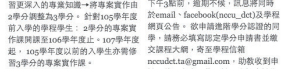
左右間距 10px

評分項目

最新消息 認識課程 課程 招生訊息 活動照片



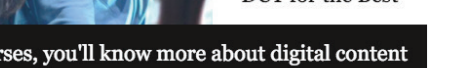


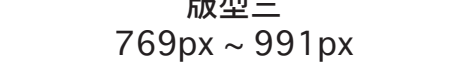

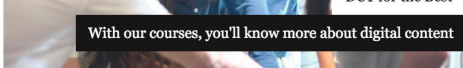


最新消息 認識課程 課程 招生訊息 活動照片



DCT

最新消息 認識課程 課程 招生訊息 活動照片



評分方式

版型一25pt
版型二25pt
版型三25pt
版型四25pt

一處不同扣 10 分，扣至該
版型 0 分為止

評分參考項目

版型四 --> 版型三

側欄切換位置
隱藏 aside 與選項說明文字

版型三 --> 版型二

隱藏綠底選項區域
改變圖片標語
改變下方文章欄數

版型二 --> 版型一

改變 Logo 與導覽列順序
改變下方文章欄數

整體設定

內容按照指定寬度以
Mostly fluid 的方式呈現

版型一
480px 以下

版型二
481px ~ 768px

版型三
769px ~ 991px

DCT

最新消息

認識課程

課程

招生訊息

活動照片

LET'S BE FRIENDS!

For weekly finds,
community
recommendations,
and more, like us
on Facebook.



最新消息
提供學程最新資訊

認識課程
關於課程的各種資料

課程
詳細課程列表

招生訊息
招生說明會及準備資料



【因應課程精實方案】專案實作課程學分數調整公告
針對105學年度起入學學生：
希望藉由增長實作課程的時



1042學期數位內容學程進階學分認證申請延長至105/2/2(二)下午3點止
各位同學好：因最近學校信箱漏信嚴重，導致部分學生沒有收到進階學分認證的申請



賀！學程老師組成的「科技部穿戴式系統整合型計畫」團隊研發之WISE平台榮獲2016國際平台技術研討會(PlatCon'16)最佳論文獎



碩三林神瑩獲頒德國紅點新銳設計獎
2015年度紅點設計獎溝通傳達類於當地時間6日在柏林音樂廳頒獎，台灣學生以

版型四
992px 以上