

Portfolio

DOSSIER DE CONCEPTION



Alexandre Riant

Sommaire :

1. But de conception..... p3
2. Navigation du site.....p4
3. Charte graphique.....p4
4. Maquette.....p5



But de conception

Le PPE (Projet Personnel Encadré) est une matière qui nous permet de développer un projet (informatique dans mon cas) de l'imagination à la réalisation finale. Je vais donc réaliser un portfolio à partir d'un support web, c'est-à-dire que je vais créer un site internet à l'aide du langage de programmation html/css dans lequel j'insérerai mon portfolio.

Qu'est-ce qu'un portfolio ? C'est un dossier qui présente nos compétences, qui décrit ce que l'on sait faire après une brève présentation. On y ajoute nos expériences qui ont notamment pu nous permettre d'acquérir ces compétences. C'est une façon plus dynamique et plus artistique de présenter une personne et ses compétences.

Pourquoi alors réaliser un portfolio ? Le portfolio est très conseillé aujourd'hui pour mettre en valeur des acquis et des compétences, c'est une façon originale et beaucoup plus libre qu'un CV par exemple. Cela permet vraiment de se mettre en valeur notamment auprès d'une entreprise lors de la recherche d'emploi où on montre notre motivation, notre goût pour l'effort et le travail bien fini ; ainsi que nos compétences détaillées et mises en forme pour montrer une image différente de notre personnalité.

Pourquoi sur un site internet ? Le but d'un e-portfolio, c'est qu'il se propose souvent aux personnes ayant forcément un rapport avec le mode de l'informatique et de l'internet puisque l'on va forcément plus facilement montrer nos compétences réalisées avec l'outil qu'on utilise. Comme le portfolio est un travail créatif, il nécessite l'utilisation de plusieurs logiciels (conception, programmation, maquettage). On peut également diffuser notre portfolio sur la toile de l'internet pour se faire connaître puisque des milliers d'utilisateurs se connectent sur internet pour faire des recherches diverses et notamment la recherche d'emplois/employeurs/entreprises qui s'est très développée ces dernières années.

Navigation du site

Le Portfolio se présentera donc sous la forme d'un site internet.

Il y aura une barre « menu » en haut.

Il y aura plusieurs pages (reliées au menu) :

- Accueil
- A propos de moi
- Formation/Expériences professionnelles
- Compétences
- Loisirs
- CV
- Contacts

Ces pages seront directement liées du haut vers le bas, il suffit juste de faire dérouler la page d'accueil pour aller aux pages suivantes ou bien de sélectionner la page voulue dans le menu.

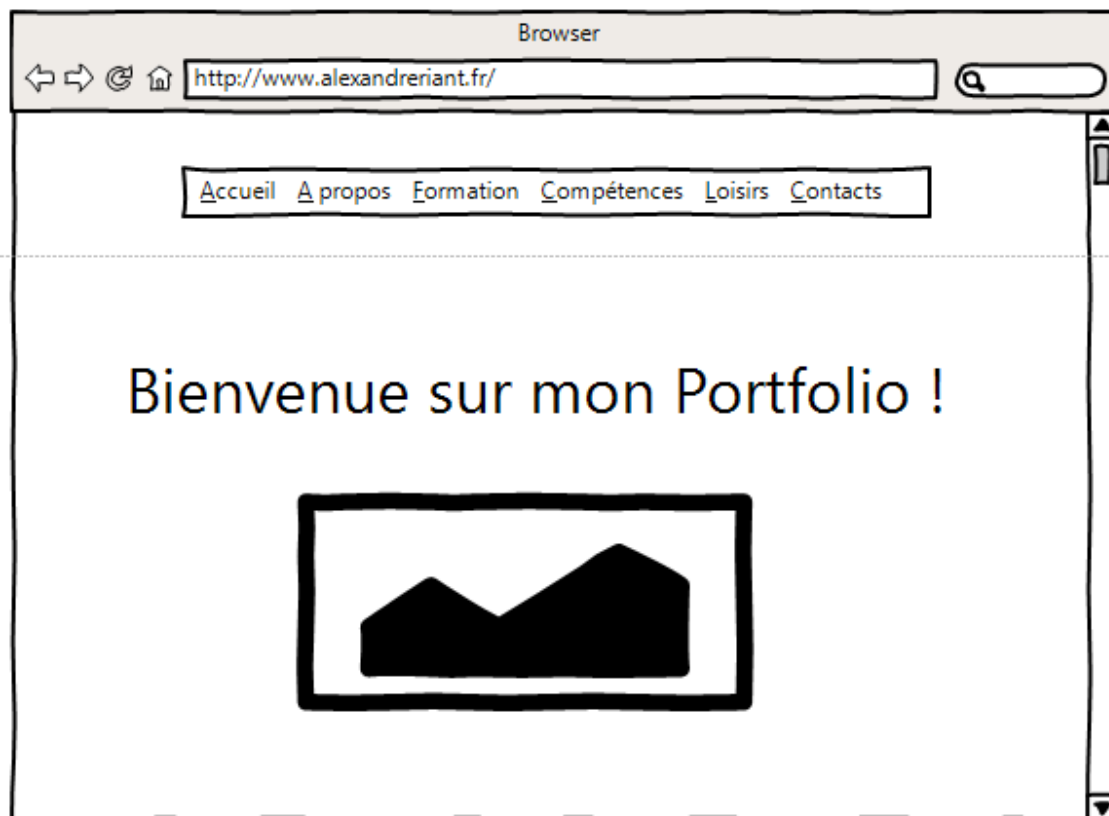
Charte graphique

Pour la mise en forme, j'utiliserai principalement deux couleurs : bleu et blanc. Elle ne sont pas intégrées aux maquettes ci-dessous

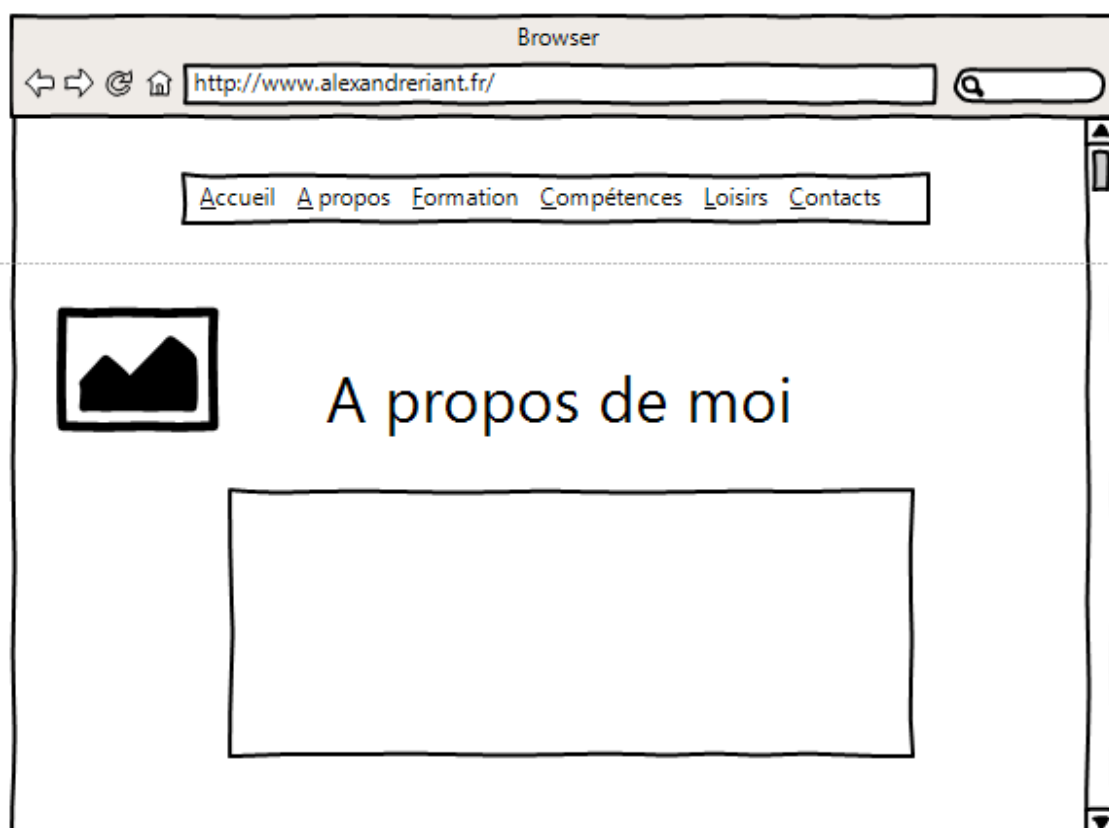
La police sera « Baskerville Old Face » en taille 18 pour les titres et 12 pour les paragraphes

J'ai créé un logo que je mettrai sur le site, ce qui donne un côté plus professionnel.

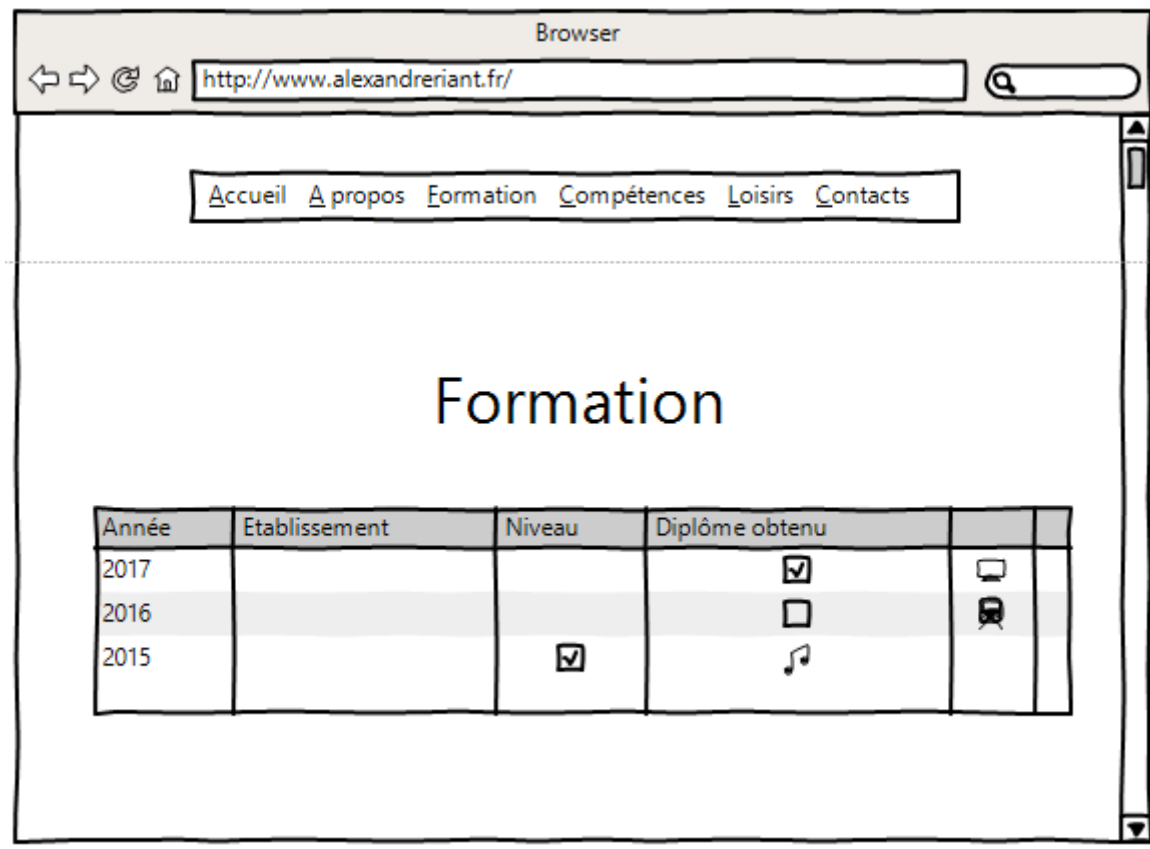
Maquettes :



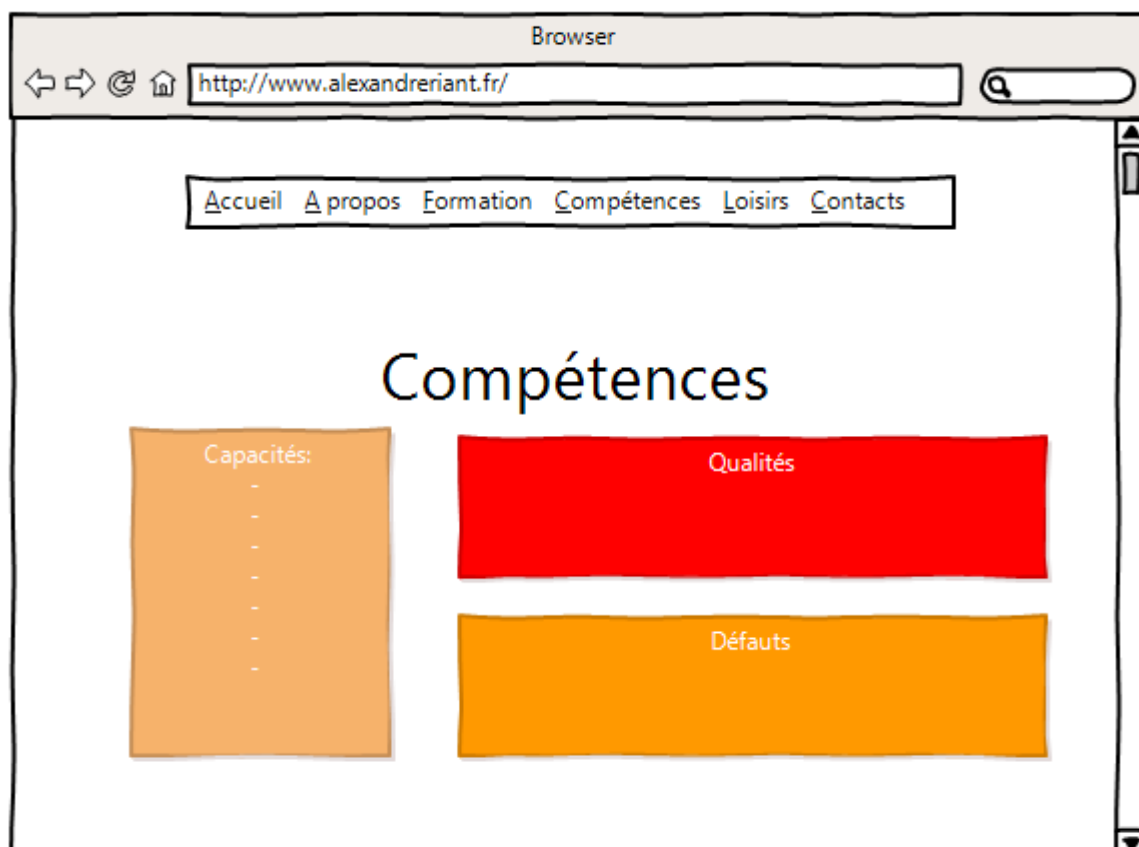
La page d'accueil sera vraiment le premier visage du site et son but de mettre en confiance le visiteur pour qu'il soit intéressé de poursuivre la navigation. Mon logo sera intégré à cette page.



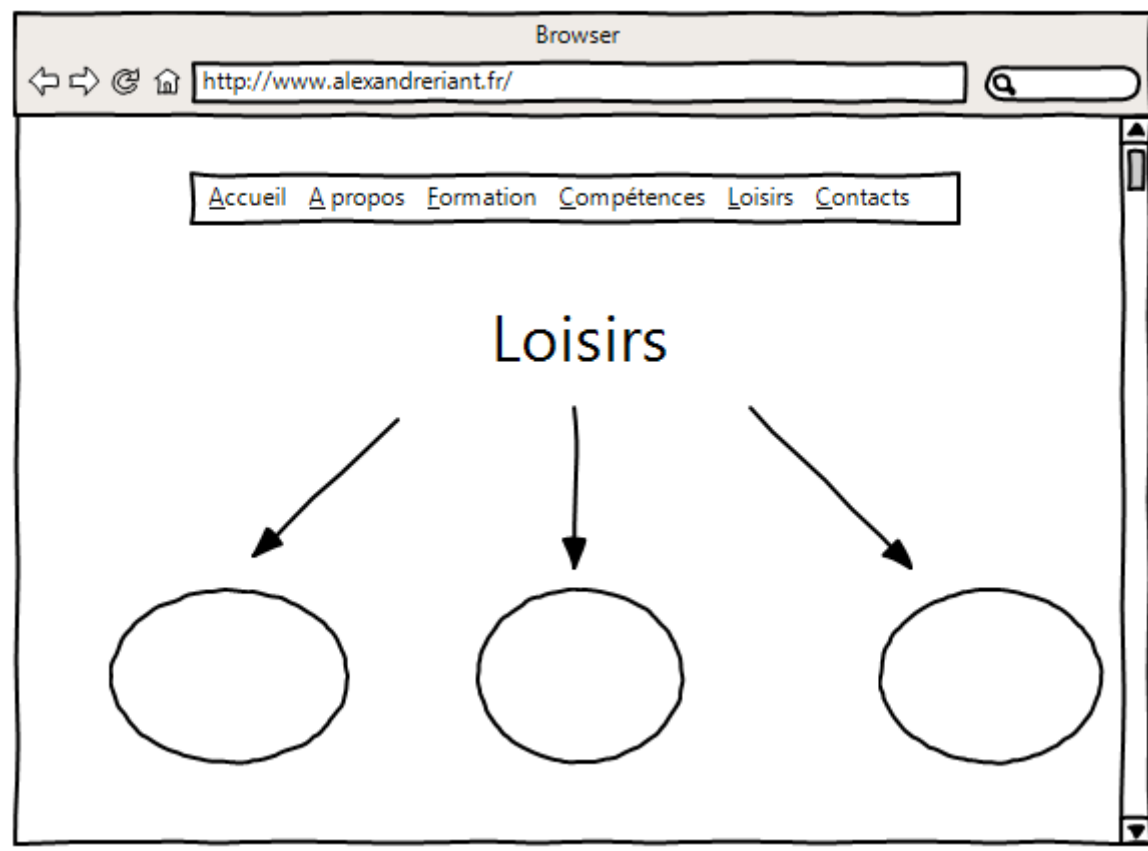
Cette page sera une présentation générale de moi. Elle permettra au visiteur de mieux me connaître et de savoir pourquoi j'ai réalisé ce portfolio



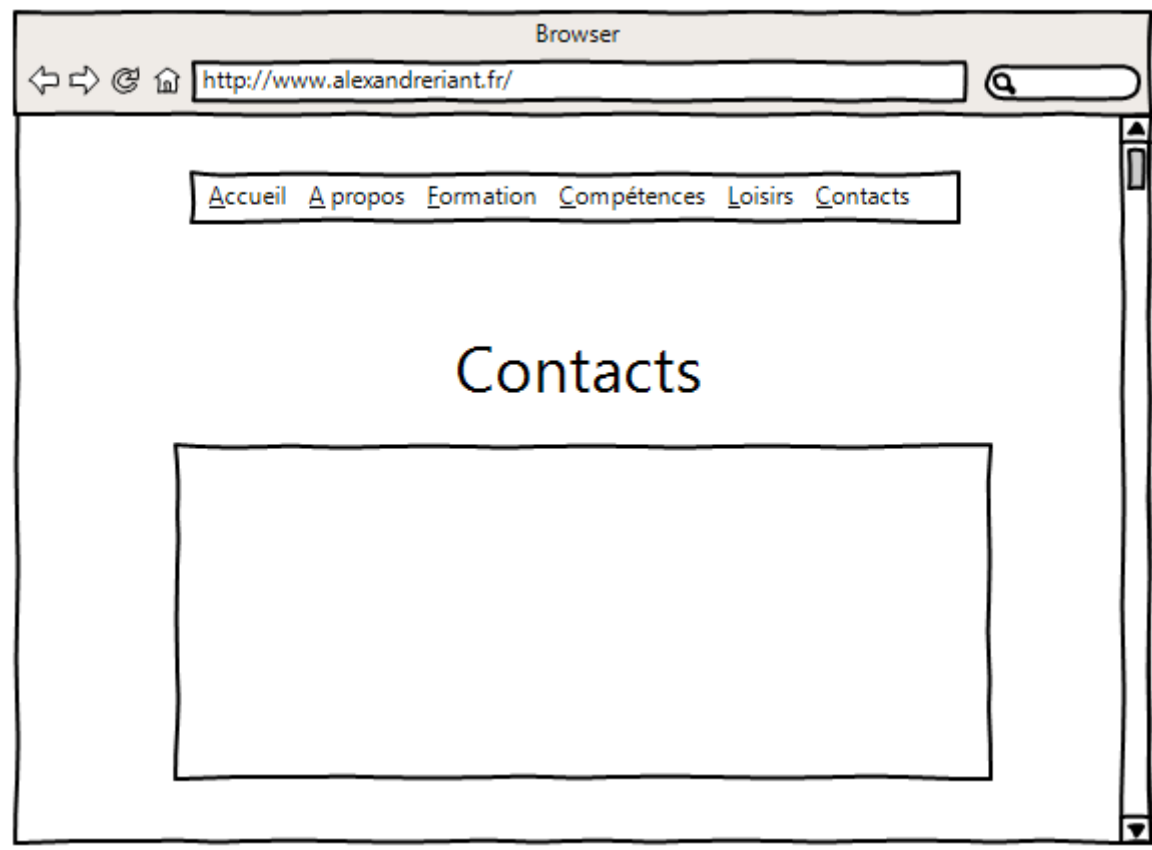
Cette page montrera mes formations effectuées mes années passées ainsi que les quelques expériences professionnelles que j'ai eu.



La page « Compétences » sera présenté sous cette forme, avec des onglets ou seront présentés mes capacités acquises, mes qualités et mes défauts.



La page « Loisirs » regroupera mes loisirs, ce que j'aime faire, ce qui occupe mon temps libre.



La dernière page regroupera tous mes contacts (facebook, mail...) afin que l'on puisse me recontacter, ou bien si on veut me laisser un message sur le site.