

# Reporte Nivel Bajo de Inventarios

La siguiente tabla presenta los registros de nivel de un tanque de almacenamiento de gran capacidad. Se incluyen datos relevantes para el monitoreo y análisis de los niveles de inventario, permitiendo identificar eventos de bajo volumen y su tiempo de resolución. Se incluyen gráficas que expresan cuántos días en el mes una estación presentó niveles bajos de combustible y, al final, un resumen general por producto y estación.

**2025-04-01**

## *Regular*

Estación	Capacidad	Alerta (%)	Registro (%)	Registro (L)	Inicio	Fin	Duración	Observación
SMART	81,153 L	24 %	20 %	16,588 L	00:15 h	23:45 h	23:29 h	Descarga Efectuada
GRIÑON	60,000 L	32 %	16 %	9,414 L	00:15 h	16:15 h	16:0 h	Descarga Efectuada
CAMINO REAL	41,861 L	42 %	36 %	14,932 L	07:45 h	12:15 h	4:30 h	Descarga Efectuada
PERIFERICO	80,654 L	19 %	17 %	14,010 L	11:15 h	13:15 h	2:0 h	Descarga Efectuada
MAYORAZGO	62,949 L	27 %	24 %	15,127 L	20:15 h	23:45 h	3:30 h	Descarga Efectuada
OKTAN EKO	80,616 L	36 %	35 %	27,861 L	21:45 h	23:45 h	1:59 h	Descarga Efectuada

## *Premium*

Estación	Capacidad	Alerta (%)	Registro (%)	Registro (L)	Inicio	Fin	Duración	Observación
PERIFERICO	42,342 L	20 %	15 %	6,550 L	00:15 h	09:15 h	8:59 h	Descarga Efectuada
CAMINO REAL	41,881 L	25 %	22 %	9,369 L	08:45 h	10:45 h	2:0 h	Descarga Efectuada
IZUCAR	60,000 L	8 %	6 %	3,654 L	12:15 h	22:15 h	10:0 h	Descarga Efectuada
MAYORAZGO	41,735 L	32 %	28 %	11,552 L	19:45 h	23:45 h	4:0 h	Descarga Efectuada
GRIÑON	40,000 L	25 %	22 %	8,968 L	20:45 h	23:45 h	3:0 h	Descarga Efectuada

## *Diesel*

Estación	Capacidad	Alerta (%)	Registro (%)	Registro (L)	Inicio	Fin	Duración	Observación
KERS	67,595 L	17 %	13 %	8,639 L	00:15 h	09:45 h	9:29 h	Descarga Efectuada
GAS 5	60,175 L	15 %	9 %	5,518 L	00:15 h	08:15 h	7:59 h	Descarga Efectuada

**2025-04-02**

***Regular***

Estación	Capacidad	Alerta (%)	Registro (%)	Registro (L)	Inicio	Fin	Duración	Observación
SMART	81,153 L	24 %	20 %	16,458 L	00:15 h	00:45 h	0:30 h	Descarga Efectuada
MAYORAZGO	62,949 L	27 %	23 %	14,736 L	00:15 h	04:45 h	4:30 h	Descarga Efectuada
OKTAN EKO	80,616 L	36 %	28 %	22,532 L	00:15 h	23:45 h	23:30 h	Descarga Efectuada
DIEGO	82,113 L	16 %	0 %	0 L	12:15 h	12:15 h		Mala captura
OKTAN COLLADO	61,353 L	20 %	33 %	20,302 L	14:15 h	23:45 h	9:30 h	Descarga Efectuada
CAMINO REAL	41,861 L	42 %	35 %	14,467 L	16:45 h	23:45 h	6:59 h	Descarga Efectuada

***Premium***

Estación	Capacidad	Alerta (%)	Registro (%)	Registro (L)	Inicio	Fin	Duración	Observación
MAYORAZGO	41,735 L	32 %	32 %	13,213 L	00:15 h	15:45 h	15:30 h	Descarga Efectuada
GRIÑON	40,000 L	25 %	20 %	8,140 L	00:15 h	12:45 h	12:30 h	Descarga Efectuada
DIEGO	82,113 L	8 %	0 %	0 L	12:15 h	12:15 h		Mala captura

***Diesel***

Estación	Capacidad	Alerta (%)	Registro (%)	Registro (L)	Inicio	Fin	Duración	Observación
DIEGO	82,410 L	10 %	0 %	0 L	12:15 h	12:15 h		Mala captura

**2025-04-03**

***Regular***

Estación	Capacidad	Alerta (%)	Registro (%)	Registro (L)	Inicio	Fin	Duración	Observación
CAMINO REAL	41,861 L	42 %	35 %	14,467 L	00:15 h	00:45 h	0:29 h	Descarga Efectuada
OKTAN COLLADO	61,353 L	20 %	17 %	10,694 L	00:15 h	23:45 h	23:29 h	Descarga Efectuada
OKTAN EKO	80,616 L	36 %	28 %	22,532 L	00:15 h	00:45 h	0:29 h	Descarga Efectuada
GRIÑON	60,000 L	32 %	21 %	12,858 L	09:45 h	16:45 h	7:0 h	Descarga Efectuada
SERVIOK	100,259 L	36 %	27 %	27,321 L	16:45 h	23:45 h	6:59 h	Descarga Efectuada
ACATEPEC 2	81,390 L	20 %	19 %	15,472 L	18:45 h	21:15 h	2:29 h	Descarga Efectuada

***Premium***

Estación	Capacidad	Alerta (%)	Registro (%)	Registro (L)	Inicio	Fin	Duración	Observación
CAMINO REAL	41,881 L	25 %	21 %	8,845 L	01:15 h	14:15 h	12:59 h	Descarga Efectuada

**2025-04-04**

***Regular***

Estación	Capacidad	Alerta (%)	Registro (%)	Registro (L)	Inicio	Fin	Duración	Observación
OKTAN COLLADO	61,353 L	20 %	36 %	21,799 L	00:15 h	20:45 h	20:30 h	Descarga Efectuada
SERVIOK	100,259 L	36 %	30 %	29,687 L	00:15 h	23:45 h	23:30 h	Descarga Efectuada
OKTAN EKO	80,616 L	36 %	35 %	27,909 L	08:45 h	23:45 h	14:59 h	Descarga Efectuada
CAMINO REAL	41,861 L	42 %	23 %	9,733 L	09:45 h	23:45 h	13:59 h	Descarga Efectuada
CASTILLOTLA	81,400 L	20 %	17 %	13,561 L	11:15 h	16:15 h	5:0 h	Descarga Efectuada

***Premium***

Estación	Capacidad	Alerta (%)	Registro (%)	Registro (L)	Inicio	Fin	Duración	Observación
PENINSULAR	40,722 L	20 %	15 %	6,251 L	18:15 h	23:45 h	5:29 h	Descarga Efectuada

**2025-04-05**

***Regular***

Estación	Capacidad	Alerta (%)	Registro (%)	Registro (L)	Inicio	Fin	Duración	Observación
CAMINO REAL	41,861 L	42 %	39 %	16,263 L	00:15 h	09:45 h	9:30 h	Descarga Efectuada
SERVIOK	100,259 L	36 %	28 %	28,173 L	00:15 h	06:15 h	5:59 h	Descarga Efectuada
OKTAN EKO	80,616 L	36 %	35 %	28,337 L	00:15 h	16:15 h	15:59 h	Descarga Efectuada
GRIÑON	60,000 L	32 %	20 %	11,724 L	13:45 h	23:45 h	9:59 h	Descarga Efectuada
CASTILLOTLA	81,400 L	20 %	15 %	12,332 L	17:15 h	23:45 h	6:30 h	Descarga Efectuada

***Premium***

Estación	Capacidad	Alerta (%)	Registro (%)	Registro (L)	Inicio	Fin	Duración	Observación
PENINSULAR	40,722 L	20 %	15 %	5,933 L	00:15 h	04:45 h	4:29 h	Descarga Efectuada
MAYORAZGO	41,735 L	32 %	30 %	12,379 L	10:45 h	12:45 h	2:0 h	Descarga Efectuada

***Diesel***

Estación	Capacidad	Alerta (%)	Registro (%)	Registro (L)	Inicio	Fin	Duración	Observación
KERS	67,595 L	17 %	13 %	8,977 L	12:15 h	23:45 h	11:30 h	Descarga Efectuada

**2025-04-06**

***Regular***

Estación	Capacidad	Alerta (%)	Registro (%)	Registro (L)	Inicio	Fin	Duración	Observación
CASTILLOTLA	81,400 L	20 %	15 %	11,819 L	00:15 h	02:45 h	2:30 h	Descarga Efectuada
GRIÑON	60,000 L	32 %	19 %	11,346 L	00:15 h	01:15 h	1:0 h	Descarga Efectuada
SERVIOK	100,259 L	36 %	0 %	0 L	08:45 h	08:45 h		Mala captura
OKTAN COLLADO	61,353 L	20 %	37 %	22,921 L	19:15 h	23:45 h	4:30 h	Descarga Efectuada

***Premium***

Estación	Capacidad	Alerta (%)	Registro (%)	Registro (L)	Inicio	Fin	Duración	Observación
SERVIOK	41,266 L	10 %	0 %	0 L	08:45 h	08:45 h		Mala captura

***Diesel***

Estación	Capacidad	Alerta (%)	Registro (%)	Registro (L)	Inicio	Fin	Duración	Observación
KERS	67,595 L	17 %	11 %	7,294 L	00:15 h	10:15 h	10:0 h	Descarga Efectuada
SERVIOK	59,873 L	5 %	0 %	0 L	08:45 h	08:45 h		Mala captura

**2025-04-07**

***Regular***

Estación	Capacidad	Alerta (%)	Registro (%)	Registro (L)	Inicio	Fin	Duración	Observación
OKTAN COLLADO	61,353 L	20 %	23 %	14,117 L	00:15 h	23:45 h	23:30 h	Descarga Efectuada
PENINSULAR	81,390 L	28 %	0 %	0 L	03:15 h	03:15 h		Mala captura
CAMINO REAL	41,861 L	42 %	31 %	13,144 L	10:45 h	18:15 h	7:30 h	Descarga Efectuada
GRIÑON	60,000 L	32 %	27 %	16,482 L	19:15 h	22:15 h	3:0 h	Descarga Efectuada
SN FERNANDO	59,000 L	17 %	0 %	0 L	19:45 h	19:45 h		Mala captura

***Premium***

Estación	Capacidad	Alerta (%)	Registro (%)	Registro (L)	Inicio	Fin	Duración	Observación
PENINSULAR	40,722 L	20 %	20 %	7,945 L	03:15 h	23:45 h	20:30 h	Descarga Efectuada

***Diesel***

Estación	Capacidad	Alerta (%)	Registro (%)	Registro (L)	Inicio	Fin	Duración	Observación
EXITO	60,357 L	30 %	21 %	12,802 L	18:15 h	23:45 h	5:30 h	Descarga Efectuada
OKTAN EKO	60,586 L	22 %	17 %	10,112 L	18:45 h	23:45 h	4:59 h	Descarga Efectuada
SN FERNANDO	59,000 L	12 %	0 %	0 L	19:45 h	19:45 h		Mala captura

**2025-04-08**

***Regular***

Estación	Capacidad	Alerta (%)	Registro (%)	Registro (L)	Inicio	Fin	Duración	Observación
OKTAN COLLADO	61,353 L	20 %	18 %	10,859 L	00:15 h	17:15 h	17:0 h	Descarga Efectuada

***Premium***

Estación	Capacidad	Alerta (%)	Registro (%)	Registro (L)	Inicio	Fin	Duración	Observación
PENINSULAR	40,722 L	20 %	19 %	7,815 L	00:15 h	03:15 h	2:59 h	Descarga Efectuada
REMDU	60,242 L	22 %	21 %	12,880 L	09:45 h	09:45 h		Descarga Efectuada

***Diesel***

Estación	Capacidad	Alerta (%)	Registro (%)	Registro (L)	Inicio	Fin	Duración	Observación
EXITO	60,357 L	30 %	22 %	13,339 L	00:15 h	23:15 h	22:59 h	Descarga Efectuada
OKTAN EKO	60,586 L	22 %	14 %	8,773 L	00:15 h	03:45 h	3:30 h	Descarga Efectuada
KERS	67,595 L	17 %	11 %	7,699 L	13:45 h	21:15 h	7:30 h	Descarga Efectuada
CLEAN	60,402 L	15 %	10 %	5,968 L	17:45 h	23:15 h	5:30 h	Descarga Efectuada

**2025-04-09**

***Premium***

Estación	Capacidad	Alerta (%)	Registro (%)	Registro (L)	Inicio	Fin	Duración	Observación
CAMINO REAL	41,881 L	25 %	17 %	7,128 L	12:45 h	19:45 h	7:0 h	Descarga Efectuada

**2025-04-11**

***Regular***

Estación	Capacidad	Alerta (%)	Registro (%)	Registro (L)	Inicio	Fin	Duración	Observación
SERVIOK	100,259 L	36 %	16 %	15,670 L	10:45 h	23:45 h	13:0 h	Descarga Efectuada
OKTAN COLLADO	61,353 L	20 %	29 %	17,651 L	13:15 h	23:45 h	10:30 h	Descarga Efectuada
OKTAN EKO	80,616 L	36 %	26 %	21,355 L	17:15 h	22:45 h	5:30 h	Descarga Efectuada
CAMINO REAL	41,861 L	42 %	40 %	16,824 L	20:45 h	21:45 h	1:0 h	Descarga Efectuada

***Premium***

Estación	Capacidad	Alerta (%)	Registro (%)	Registro (L)	Inicio	Fin	Duración	Observación
CAMINO REAL	41,881 L	25 %	17 %	7,107 L	17:15 h	23:45 h	6:30 h	Descarga Efectuada

***Diesel***

Estación	Capacidad	Alerta (%)	Registro (%)	Registro (L)	Inicio	Fin	Duración	Observación
OKTAN EKO	60,586 L	22 %	19 %	11,748 L	21:45 h	23:45 h	2:0 h	Descarga Efectuada

**2025-04-12**

***Regular***

Estación	Capacidad	Alerta (%)	Registro (%)	Registro (L)	Inicio	Fin	Duración	Observación
OKTAN COLLADO	61,353 L	20 %	12 %	7,559 L	00:15 h	23:45 h	23:29 h	Descarga Efectuada
SERVIOK	100,259 L	36 %	15 %	15,440 L	00:15 h	23:45 h	23:29 h	Descarga Efectuada
IZUCAR	60,000 L	22 %	17 %	10,410 L	14:45 h	23:45 h	9:0 h	Descarga Efectuada
CAMINO REAL	41,861 L	42 %	30 %	12,650 L	16:15 h	23:45 h	7:29 h	Descarga Efectuada
OKTAN EKO	80,616 L	36 %	32 %	26,007 L	20:45 h	23:45 h	2:59 h	Descarga Efectuada

***Premium***

Estación	Capacidad	Alerta (%)	Registro (%)	Registro (L)	Inicio	Fin	Duración	Observación
CAMINO REAL	41,881 L	25 %	5 %	1,973 L	00:15 h	23:45 h	23:29 h	Descarga Efectuada
MAYORAZGO	41,735 L	32 %	14 %	5,789 L	09:45 h	23:45 h	14:0 h	Descarga Efectuada
REMDU	60,242 L	22 %	12 %	7,452 L	10:45 h	23:45 h	13:0 h	Descarga Efectuada
SAN ISIDRO	42,342 L	22 %	17 %	7,236 L	16:15 h	23:45 h	7:29 h	Descarga Efectuada
GRÑON	40,000 L	25 %	23 %	9,140 L	19:15 h	23:45 h	4:30 h	Descarga Efectuada

***Diesel***

Estación	Capacidad	Alerta (%)	Registro (%)	Registro (L)	Inicio	Fin	Duración	Observación
OKTAN EKO	60,586 L	22 %	9 %	5,483 L	00:15 h	10:15 h	9:59 h	Descarga Efectuada
KERS	67,595 L	17 %	12 %	7,895 L	09:45 h	23:45 h	14:0 h	Descarga Efectuada
EXITO	60,357 L	30 %	28 %	16,815 L	11:15 h	13:15 h	2:0 h	Descarga Efectuada



**2025-04-13**

***Regular***

Estación	Capacidad	Alerta (%)	Registro (%)	Registro (L)	Inicio	Fin	Duración	Observación
CAMINO REAL	41,861 L	42 %	36 %	15,271 L	00:15 h	23:45 h	23:30 h	Descarga Efectuada
OKTAN COLLADO	61,353 L	20 %	26 %	15,989 L	00:15 h	12:45 h	12:30 h	Descarga Efectuada
SERVIOK	100,259 L	36 %	12 %	11,790 L	00:15 h	23:45 h	23:30 h	Descarga Efectuada
OKTAN EKO	80,616 L	36 %	29 %	23,242 L	00:15 h	23:45 h	23:30 h	Descarga Efectuada
IZUCAR	60,000 L	22 %	17 %	9,918 L	00:15 h	07:15 h	7:0 h	Descarga Efectuada
SAN ISIDRO	61,667 L	27 %	24 %	14,967 L	14:15 h	18:15 h	4:0 h	Descarga Efectuada
GRIÑON	60,000 L	32 %	28 %	16,962 L	15:45 h	19:15 h	3:29 h	Descarga Efectuada

***Premium***

Estación	Capacidad	Alerta (%)	Registro (%)	Registro (L)	Inicio	Fin	Duración	Observación
REMDU	60,242 L	22 %	12 %	7,271 L	00:15 h	06:15 h	6:0 h	Descarga Efectuada
MAYORAZGO	41,735 L	32 %	10 %	3,965 L	00:15 h	11:15 h	11:0 h	Descarga Efectuada
SAN ISIDRO	42,342 L	22 %	14 %	5,775 L	00:15 h	12:45 h	12:30 h	Descarga Efectuada
GRIÑON	40,000 L	25 %	10 %	4,148 L	00:15 h	23:45 h	23:30 h	Descarga Efectuada
CAMINO REAL	41,881 L	25 %	7 %	3,007 L	00:15 h	08:45 h	8:30 h	Descarga Efectuada
CASTILLOTLA	41,700 L	15 %	11 %	4,529 L	08:15 h	21:15 h	13:0 h	Descarga Efectuada
CASCADA	40,110 L	14 %	12 %	4,946 L	16:15 h	23:45 h	7:30 h	Descarga Efectuada
ACATEPEC 2	61,626 L	20 %	19 %	11,518 L	17:45 h	23:45 h	6:0 h	Descarga Efectuada
OKTAN EKO	40,288 L	10 %	10 %	3,993 L	21:15 h	23:45 h	2:30 h	Descarga Efectuada

***Diesel***

Estación	Capacidad	Alerta (%)	Registro (%)	Registro (L)	Inicio	Fin	Duración	Observación
KERS	67,595 L	17 %	7 %	4,583 L	00:15 h	18:15 h	18:0 h	Descarga Efectuada

**2025-04-14**

***Regular***

Estación	Capacidad	Alerta (%)	Registro (%)	Registro (L)	Inicio	Fin	Duración	Observación
CAMINO REAL	41,861 L	42 %	20 %	8,452 L	00:15 h	22:45 h	22:29 h	Descarga Efectuada
SERVIOK	100,259 L	36 %	29 %	29,306 L	00:15 h	23:45 h	23:29 h	Descarga Efectuada
OKTAN EKO	80,616 L	36 %	21 %	17,308 L	00:15 h	21:15 h	21:0 h	Descarga Efectuada
SN FERNANDO	59,000 L	17 %	7 %	4,100 L	10:15 h	23:45 h	13:29 h	Descarga Efectuada
VANGUARD	80,231 L	12 %	0 %	0 L	13:45 h	13:45 h		Mala captura
OKTAN COLLADO	61,353 L	20 %	34 %	21,038 L	16:45 h	23:45 h	6:59 h	Descarga Efectuada
GRIÑON	60,000 L	32 %	25 %	14,736 L	17:15 h	23:45 h	6:30 h	Descarga Efectuada
ACATEPEC 2	81,390 L	20 %	20 %	15,969 L	21:15 h	23:45 h	2:29 h	Descarga Efectuada
MAYORAZGO	62,949 L	27 %	25 %	15,479 L	21:15 h	23:45 h	2:29 h	Descarga Efectuada

***Premium***

Estación	Capacidad	Alerta (%)	Registro (%)	Registro (L)	Inicio	Fin	Duración	Observación
CASCADA	40,110 L	14 %	8 %	3,193 L	00:15 h	23:45 h	23:29 h	Descarga Efectuada
GRIÑON	40,000 L	25 %	17 %	6,996 L	00:15 h	11:15 h	10:59 h	Descarga Efectuada
OKTAN EKO	40,288 L	10 %	5 %	2,039 L	00:15 h	23:45 h	23:29 h	Descarga Efectuada
ACATEPEC 2	61,626 L	20 %	14 %	8,461 L	00:15 h	23:45 h	23:29 h	Descarga Efectuada
CAMINO REAL	41,881 L	25 %	7 %	3,028 L	07:15 h	23:45 h	16:29 h	Descarga Efectuada
MAYORAZGO	41,735 L	32 %	13 %	5,597 L	07:45 h	23:45 h	15:59 h	Descarga Efectuada
REMDU	60,242 L	22 %	15 %	8,898 L	12:45 h	23:45 h	11:0 h	Descarga Efectuada
VANGUARD	50,999 L	8 %	0 %	0 L	13:45 h	13:45 h		Mala captura

***Diesel***

Estación	Capacidad	Alerta (%)	Registro (%)	Registro (L)	Inicio	Fin	Duración	Observación
ACATEPEC 2	81,390 L	20 %	14 %	11,631 L	07:45 h	23:45 h	15:59 h	Descarga Efectuada
VANGUARD	71,307 L	11 %	0 %	0 L	13:45 h	13:45 h		Mala captura
EXITO	60,357 L	30 %	30 %	18,083 L	16:45 h	16:45 h		Descarga Efectuada
DIEGO	82,410 L	10 %	9 %	7,367 L	19:15 h	23:45 h	4:30 h	Descarga Efectuada
ACATEPEC KM9	100,000 L	10 %	9 %	9,460 L	22:45 h	23:45 h	1:0 h	Descarga Efectuada

**2025-04-15**

***Regular***

Estación	Capacidad	Alerta (%)	Registro (%)	Registro (L)	Inicio	Fin	Duración	Observación
ACATEPEC 2	81,390 L	20 %	11 %	9,270 L	00:15 h	23:45 h	23:30 h	Descarga Efectuada
MAYORAZGO	62,949 L	27 %	25 %	15,479 L	00:15 h	00:45 h	0:30 h	Descarga Efectuada
GRIÑON	60,000 L	32 %	29 %	17,376 L	00:15 h	23:15 h	23:0 h	Descarga Efectuada
SERVIOK	100,259 L	36 %	24 %	23,731 L	00:15 h	23:45 h	23:30 h	Descarga Efectuada
SN FERNANDO	59,000 L	17 %	12 %	7,174 L	00:15 h	12:45 h	12:30 h	Descarga Efectuada
OKTAN COLLADO	61,353 L	20 %	19 %	11,743 L	00:15 h	23:45 h	23:30 h	Descarga Efectuada
SAN ISIDRO	61,667 L	27 %	16 %	10,015 L	01:15 h	23:45 h	22:30 h	Descarga Efectuada
TALLERES	102,194 L	22 %	0 %	0 L	01:15 h	01:15 h		Mala captura
SMART	81,153 L	24 %	19 %	15,403 L	11:15 h	17:15 h	6:0 h	Descarga Efectuada
CAMINO REAL	41,861 L	42 %	28 %	11,922 L	12:45 h	23:45 h	11:0 h	Descarga Efectuada
CLEAN	81,094 L	12 %	9 %	7,647 L	13:15 h	18:15 h	5:0 h	Descarga Efectuada
OKTAN EKO	80,616 L	36 %	36 %	29,175 L	16:15 h	16:15 h		Descarga Efectuada
IZUCAR	60,000 L	22 %	19 %	11,532 L	18:45 h	23:45 h	5:0 h	Descarga Efectuada

***Premium***

Estación	Capacidad	Alerta (%)	Registro (%)	Registro (L)	Inicio	Fin	Duración	Observación
ACATEPEC 2	61,626 L	20 %	9 %	5,725 L	00:15 h	23:45 h	23:30 h	Descarga Efectuada
CASCADA	40,110 L	14 %	5 %	1,861 L	00:15 h	23:45 h	23:30 h	Descarga Efectuada
REMDU	60,242 L	22 %	5 %	3,024 L	00:15 h	23:45 h	23:30 h	Descarga Efectuada
MAYORAZGO	41,735 L	32 %	29 %	11,965 L	00:15 h	23:45 h	23:30 h	Descarga Efectuada
CAMINO REAL	41,881 L	25 %	21 %	8,653 L	00:15 h	06:45 h	6:30 h	Descarga Efectuada
OKTAN EKO	40,288 L	10 %	3 %	1,265 L	00:15 h	23:45 h	23:30 h	Descarga Efectuada
TALLERES	51,754 L	18 %	0 %	0 L	01:15 h	01:15 h		Mala captura
PENINSULAR	40,722 L	20 %	14 %	5,546 L	15:45 h	23:45 h	8:0 h	Descarga Efectuada
DIEGO	82,113 L	8 %	6 %	5,255 L	16:15 h	23:45 h	7:30 h	Descarga Efectuada
GRIÑON	40,000 L	25 %	20 %	7,992 L	18:15 h	23:45 h	5:30 h	Descarga Efectuada

***Diesel***

Estación	Capacidad	Alerta (%)	Registro (%)	Registro (L)	Inicio	Fin	Duración	Observación
ACATEPEC 2	81,390 L	20 %	12 %	9,360 L	00:15 h	23:45 h	23:30 h	Descarga Efectuada
DIEGO	82,410 L	10 %	5 %	4,269 L	00:15 h	21:15 h	21:0 h	Descarga Efectuada
ACATEPEC KM9	100,000 L	10 %	6 %	5,840 L	00:15 h	15:45 h	15:30 h	Descarga Efectuada

CLEAN	60,402 L	15 %	11 %	6,819 L	16:15 h	23:45 h	7:30 h	Descarga Efectuada
EXITO	60,357 L	30 %	27 %	16,212 L	21:15 h	23:45 h	2:30 h	Descarga Efectuada
MAGNUS	60,343 L	15 %	15 %	8,834 L	22:15 h	23:45 h	1:30 h	Descarga Efectuada

**2025-04-16**

***Regular***

Estación	Capacidad	Alerta (%)	Registro (%)	Registro (L)	Inicio	Fin	Duración	Observación
ACATEPEC 2	81,390 L	20 %	15 %	12,290 L	00:15 h	23:45 h	23:30 h	Descarga Efectuada
IZUCAR	60,000 L	22 %	11 %	6,606 L	00:15 h	23:45 h	23:30 h	Descarga Efectuada
SAN ISIDRO	61,667 L	27 %	16 %	10,015 L	00:15 h	00:45 h	0:30 h	Descarga Efectuada
CAMINO REAL	41,861 L	42 %	25 %	10,365 L	00:15 h	23:45 h	23:30 h	Descarga Efectuada
SERVIOK	100,259 L	36 %	27 %	27,050 L	00:15 h	23:45 h	23:30 h	Descarga Efectuada
OKTAN COLLADO	61,353 L	20 %	34 %	20,688 L	00:15 h	23:45 h	23:30 h	Descarga Efectuada
CLEAN	81,094 L	12 %	8 %	6,609 L	01:15 h	16:45 h	15:30 h	Descarga Efectuada
GRIÑON	60,000 L	32 %	15 %	9,054 L	06:45 h	23:45 h	17:0 h	Descarga Efectuada
DIEGO	82,113 L	16 %	12 %	9,985 L	13:15 h	23:45 h	10:30 h	Descarga Efectuada
MAGNUS	80,742 L	12 %	12 %	9,641 L	14:15 h	15:15 h	0:59 h	Descarga Efectuada
OKTAN EKO	80,616 L	36 %	22 %	17,824 L	15:15 h	23:45 h	8:30 h	Descarga Efectuada
MAYORAZGO	62,949 L	27 %	27 %	16,782 L	16:15 h	16:15 h		Descarga Efectuada

***Premium***

Estación	Capacidad	Alerta (%)	Registro (%)	Registro (L)	Inicio	Fin	Duración	Observación
ACATEPEC 2	61,626 L	20 %	6 %	3,457 L	00:15 h	23:45 h	23:30 h	Descarga Efectuada
DIEGO	82,113 L	8 %	4 %	3,227 L	00:15 h	23:45 h	23:30 h	Descarga Efectuada
CASCADA	40,110 L	14 %	5 %	1,861 L	00:15 h	23:45 h	23:30 h	Descarga Efectuada
REMDU	60,242 L	22 %	5 %	3,024 L	00:15 h	10:45 h	10:29 h	Descarga Efectuada
MAYORAZGO	41,735 L	32 %	24 %	9,833 L	00:15 h	11:45 h	11:29 h	Descarga Efectuada
GRIÑON	40,000 L	25 %	16 %	6,448 L	00:15 h	11:45 h	11:29 h	Descarga Efectuada
PENINSULAR	40,722 L	20 %	13 %	5,432 L	00:15 h	04:15 h	3:59 h	Descarga Efectuada
OKTAN EKO	40,288 L	10 %	2 %	729 L	00:15 h	23:45 h	23:30 h	Descarga Efectuada
PERIFERICO	42,342 L	20 %	12 %	4,882 L	08:15 h	23:45 h	15:30 h	Descarga Efectuada
SAN ISIDRO	42,342 L	22 %	15 %	6,470 L	08:45 h	23:45 h	15:0 h	Descarga Efectuada
CAMINO REAL	41,881 L	25 %	20 %	8,238 L	08:45 h	13:45 h	4:59 h	Descarga Efectuada
SERVI OKTAN	40,000 L	10 %	6 %	2,304 L	14:15 h	23:45 h	9:30 h	Descarga Efectuada
SERVIOK	41,266 L	10 %	10 %	3,929 L	20:45 h	23:45 h	3:0 h	Descarga Efectuada

***Diesel***

Estación	Capacidad	Alerta (%)	Registro (%)	Registro (L)	Inicio	Fin	Duración	Observación
ACATEPEC 2	81,390 L	20 %	8 %	6,169 L	00:15 h	23:45 h	23:30 h	Descarga Efectuada

EXITO	60,357 L	30 %	6 %	3,609 L	00:15 h	23:45 h	23:30 h	Descarga Efectuada
MAGNUS	60,343 L	15 %	8 %	4,755 L	00:15 h	23:45 h	23:30 h	Descarga Efectuada
CLEAN	60,402 L	15 %	4 %	2,301 L	00:15 h	23:45 h	23:30 h	Descarga Efectuada
KERS	67,595 L	17 %	10 %	6,563 L	12:15 h	23:45 h	11:30 h	Descarga Efectuada
OKTAN EKO	60,586 L	22 %	11 %	6,404 L	16:45 h	23:45 h	7:0 h	Descarga Efectuada

**2025-04-17**

***Regular***

Estación	Capacidad	Alerta (%)	Registro (%)	Registro (L)	Inicio	Fin	Duración	Observación
ACATEPEC 2	81,390 L	20 %	5 %	4,151 L	00:15 h	23:45 h	23:30 h	Descarga Efectuada
DIEGO	82,113 L	16 %	12 %	9,829 L	00:15 h	03:45 h	3:30 h	Descarga Efectuada
IZUCAR	60,000 L	22 %	11 %	6,516 L	00:15 h	02:15 h	2:0 h	Descarga Efectuada
GRIÑON	60,000 L	32 %	23 %	13,752 L	00:15 h	23:15 h	22:59 h	Descarga Efectuada
CAMINO REAL	41,861 L	42 %	5 %	1,997 L	00:15 h	23:45 h	23:30 h	Descarga Efectuada
SERVIOK	100,259 L	36 %	19 %	19,099 L	00:15 h	22:45 h	22:30 h	Descarga Efectuada
OKTAN EKO	80,616 L	36 %	34 %	27,756 L	00:15 h	23:45 h	23:30 h	Descarga Efectuada
OKTAN COLLADO	61,353 L	20 %	18 %	11,191 L	00:15 h	23:45 h	23:30 h	Descarga Efectuada
SN FERNANDO	59,000 L	17 %	4 %	2,372 L	06:45 h	23:45 h	17:0 h	Descarga Efectuada
ACATEPEC KM9	100,000 L	14 %	8 %	8,240 L	09:15 h	23:45 h	14:30 h	Descarga Efectuada
SAN ISIDRO	61,667 L	27 %	16 %	9,713 L	10:15 h	23:45 h	13:30 h	Descarga Efectuada
SERVI OKTAN	80,217 L	14 %	9 %	7,171 L	11:45 h	21:15 h	9:30 h	Descarga Efectuada
PERIFERICO	80,654 L	19 %	10 %	7,775 L	12:15 h	23:45 h	11:30 h	Descarga Efectuada
RUTA DEL SUR	80,848 L	21 %	17 %	13,906 L	15:45 h	23:45 h	8:0 h	Descarga Efectuada
CASTILLOTLA	81,400 L	20 %	15 %	12,153 L	16:15 h	23:45 h	7:30 h	Descarga Efectuada
FIVER	80,973 L	14 %	11 %	9,304 L	16:45 h	23:45 h	7:0 h	Descarga Efectuada
SMART	81,153 L	24 %	22 %	17,570 L	20:45 h	23:45 h	3:0 h	Descarga Efectuada

***Premium***

Estación	Capacidad	Alerta (%)	Registro (%)	Registro (L)	Inicio	Fin	Duración	Observación
ACATEPEC 2	61,626 L	20 %	5 %	2,927 L	00:15 h	23:45 h	23:30 h	Descarga Efectuada
DIEGO	82,113 L	8 %	3 %	2,414 L	00:15 h	23:45 h	23:30 h	Descarga Efectuada
CASCADA	40,110 L	14 %	5 %	1,861 L	00:15 h	23:45 h	23:30 h	Descarga Efectuada
PERIFERICO	42,342 L	20 %	6 %	2,397 L	00:15 h	23:45 h	23:30 h	Descarga Efectuada
SAN ISIDRO	42,342 L	22 %	6 %	2,536 L	00:15 h	23:45 h	23:30 h	Descarga Efectuada
SERVI OKTAN	40,000 L	10 %	4 %	1,744 L	00:15 h	11:45 h	11:29 h	Descarga Efectuada
SERVIOK	41,266 L	10 %	7 %	2,773 L	00:15 h	23:45 h	23:30 h	Descarga Efectuada
OKTAN EKO	40,288 L	10 %	8 %	3,034 L	00:15 h	11:15 h	11:0 h	Descarga Efectuada
DIST. ALONSO	80,952 L	10 %	8 %	6,128 L	12:15 h	23:45 h	11:30 h	Descarga Efectuada
REMDU	60,242 L	22 %	16 %	9,795 L	14:45 h	23:45 h	9:0 h	Descarga Efectuada
MAYORAZGO	41,735 L	32 %	23 %	9,753 L	15:15 h	23:45 h	8:30 h	Descarga Efectuada

CAMINO REAL	41,881 L	25 %	25 %	10,366 L	23:45 h	23:45 h		Descarga Efectuada
-------------	----------	------	------	----------	---------	---------	--	--------------------

***Diesel***

Estación	Capacidad	Alerta (%)	Registro (%)	Registro (L)	Inicio	Fin	Duración	Observación
ACATEPEC 2	81,390 L	20 %	6 %	5,136 L	00:15 h	23:45 h	23:30 h	Descarga Efectuada
EXITO	60,357 L	30 %	9 %	5,287 L	00:15 h	10:15 h	9:59 h	Descarga Efectuada
MAGNUS	60,343 L	15 %	9 %	5,304 L	00:15 h	13:45 h	13:30 h	Descarga Efectuada
OKTAN EKO	60,586 L	22 %	7 %	4,508 L	00:15 h	12:45 h	12:30 h	Descarga Efectuada
CLEAN	60,402 L	15 %	11 %	6,656 L	00:15 h	10:45 h	10:30 h	Descarga Efectuada
KERS	67,595 L	17 %	5 %	3,481 L	00:15 h	12:15 h	11:59 h	Descarga Efectuada



**2025-04-18**

***Regular***

Estación	Capacidad	Alerta (%)	Registro (%)	Registro (L)	Inicio	Fin	Duración	Observación
RUTA DEL SUR	80,848 L	21 %	12 %	10,041 L	00:15 h	16:45 h	16:30 h	Descarga Efectuada
ACATEPEC 2	81,390 L	20 %	4 %	2,914 L	00:15 h	15:15 h	15:0 h	Descarga Efectuada
SMART	81,153 L	24 %	18 %	14,616 L	00:15 h	10:15 h	10:0 h	Descarga Efectuada
CASTILLOTLA	81,400 L	20 %	13 %	10,615 L	00:15 h	16:45 h	16:30 h	Descarga Efectuada
PERIFERICO	80,654 L	19 %	9 %	7,549 L	00:15 h	01:15 h	0:59 h	Descarga Efectuada
SAN ISIDRO	61,667 L	27 %	25 %	15,614 L	00:15 h	23:45 h	23:30 h	Descarga Efectuada
CAMINO REAL	41,861 L	42 %	32 %	13,563 L	00:15 h	13:45 h	13:30 h	Descarga Efectuada
ACATEPEC KM9	100,000 L	14 %	8 %	8,020 L	00:15 h	01:45 h	1:30 h	Descarga Efectuada
OKTAN EKO	80,616 L	36 %	34 %	27,756 L	00:15 h	00:45 h	0:30 h	Descarga Efectuada
FIVER	80,973 L	14 %	7 %	5,579 L	00:15 h	23:45 h	23:30 h	Descarga Efectuada
SN FERNANDO	59,000 L	17 %	4 %	2,148 L	00:15 h	17:15 h	17:0 h	Descarga Efectuada
OKTAN COLLADO	61,353 L	20 %	38 %	23,296 L	00:15 h	23:45 h	23:30 h	Descarga Efectuada
SERVIOK	100,259 L	36 %	24 %	23,781 L	11:15 h	23:45 h	12:30 h	Descarga Efectuada

***Premium***

Estación	Capacidad	Alerta (%)	Registro (%)	Registro (L)	Inicio	Fin	Duración	Observación
DIST. ALONSO	80,952 L	10 %	5 %	4,031 L	00:15 h	23:45 h	23:30 h	Descarga Efectuada
ACATEPEC 2	61,626 L	20 %	5 %	2,927 L	00:15 h	23:45 h	23:30 h	Descarga Efectuada
DIEGO	82,113 L	8 %	3 %	2,406 L	00:15 h	23:45 h	23:30 h	Descarga Efectuada
CASCADA	40,110 L	14 %	5 %	1,861 L	00:15 h	23:45 h	23:30 h	Descarga Efectuada
REMDU	60,242 L	22 %	7 %	4,271 L	00:15 h	23:45 h	23:30 h	Descarga Efectuada
PERIFERICO	42,342 L	20 %	6 %	2,375 L	00:15 h	23:45 h	23:30 h	Descarga Efectuada
MAYORAZGO	41,735 L	32 %	12 %	4,829 L	00:15 h	21:45 h	21:29 h	Descarga Efectuada
SAN ISIDRO	42,342 L	22 %	5 %	2,286 L	00:15 h	23:45 h	23:30 h	Descarga Efectuada
CAMINO REAL	41,881 L	25 %	13 %	5,386 L	00:15 h	23:45 h	23:30 h	Descarga Efectuada
SERVIOK	41,266 L	10 %	5 %	1,960 L	00:15 h	23:45 h	23:30 h	Descarga Efectuada
RUTA DEL SUR	80,848 L	10 %	7 %	5,789 L	11:15 h	23:45 h	12:30 h	Descarga Efectuada
GRÑON	40,000 L	25 %	20 %	8,132 L	13:15 h	23:15 h	10:0 h	Descarga Efectuada
IZUCAR	60,000 L	8 %	7 %	4,374 L	15:15 h	23:45 h	8:30 h	Descarga Efectuada
SMART	41,009 L	20 %	18 %	7,332 L	18:45 h	23:45 h	5:0 h	Descarga Efectuada

***Diesel***

Estación	Capacidad	Alerta (%)	Registro (%)	Registro (L)	Inicio	Fin	Duración	Observación
ACATEPEC 2	81,390 L	20 %	5 %	4,411 L	00:15 h	23:45 h	23:30 h	Descarga Efectuada
RUTA DEL SUR II	81,226 L	8 %	5 %	4,394 L	05:15 h	23:45 h	18:30 h	Descarga Efectuada

**2025-04-19**

***Regular***

Estación	Capacidad	Alerta (%)	Registro (%)	Registro (L)	Inicio	Fin	Duración	Observación
SAN ISIDRO	61,667 L	27 %	25 %	15,121 L	00:15 h	10:15 h	10:0 h	Descarga Efectuada
SERVIOK	100,259 L	36 %	35 %	35,341 L	00:15 h	19:15 h	18:59 h	Descarga Efectuada
FIVER	80,973 L	14 %	3 %	2,113 L	00:15 h	20:15 h	20:0 h	Descarga Efectuada
OKTAN COLLADO	61,353 L	20 %	37 %	22,817 L	00:15 h	22:45 h	22:30 h	Descarga Efectuada
MAGNUS	80,742 L	12 %	10 %	7,711 L	13:15 h	21:15 h	7:59 h	Descarga Efectuada
ACATEPEC KM9	100,000 L	14 %	12 %	12,300 L	16:45 h	23:45 h	7:0 h	Descarga Efectuada
GRIÑON	60,000 L	32 %	31 %	18,636 L	20:15 h	20:45 h	0:30 h	Descarga Efectuada
CAMINO REAL	41,861 L	42 %	42 %	17,753 L	23:15 h	23:45 h	0:30 h	Descarga Efectuada
FERALGO	81,781 L	14 %	14 %	11,220 L	23:45 h	23:45 h		Descarga Efectuada

***Premium***

Estación	Capacidad	Alerta (%)	Registro (%)	Registro (L)	Inicio	Fin	Duración	Observación
RUTA DEL SUR	80,848 L	10 %	4 %	3,485 L	00:15 h	15:15 h	15:0 h	Descarga Efectuada
DIST. ALONSO	80,952 L	10 %	4 %	3,028 L	00:15 h	16:15 h	16:0 h	Descarga Efectuada
ACATEPEC 2	61,626 L	20 %	19 %	11,573 L	00:15 h	17:45 h	17:30 h	Descarga Efectuada
DIEGO	82,113 L	8 %	3 %	2,381 L	00:15 h	23:45 h	23:30 h	Descarga Efectuada
IZUCAR	60,000 L	8 %	4 %	2,394 L	00:15 h	23:45 h	23:30 h	Descarga Efectuada
CASCADA	40,110 L	14 %	5 %	1,861 L	00:15 h	08:15 h	8:0 h	Descarga Efectuada
REMDU	60,242 L	22 %	20 %	11,783 L	00:15 h	02:15 h	2:0 h	Descarga Efectuada
SMART	41,009 L	20 %	17 %	7,119 L	00:15 h	03:45 h	3:30 h	Descarga Efectuada
PERIFERICO	42,342 L	20 %	6 %	2,375 L	00:15 h	03:15 h	3:0 h	Descarga Efectuada
SAN ISIDRO	42,342 L	22 %	22 %	9,235 L	00:15 h	23:45 h	23:30 h	Descarga Efectuada
CAMINO REAL	41,881 L	25 %	13 %	5,344 L	00:15 h	01:45 h	1:29 h	Descarga Efectuada
SERVIOK	41,266 L	10 %	5 %	1,911 L	00:15 h	20:15 h	20:0 h	Descarga Efectuada
SERVI OKTAN	40,000 L	10 %	9 %	3,532 L	11:15 h	18:45 h	7:30 h	Solventado > 19 hrs

***Diesel***

Estación	Capacidad	Alerta (%)	Registro (%)	Registro (L)	Inicio	Fin	Duración	Observación
RUTA DEL SUR II	81,226 L	8 %	5 %	4,394 L	00:15 h	19:15 h	18:59 h	Descarga Efectuada
ACATEPEC 2	81,390 L	20 %	14 %	11,753 L	00:15 h	23:45 h	23:30 h	Descarga Efectuada
SERVI OKTAN	40,108 L	20 %	19 %	7,540 L	15:15 h	23:45 h	8:30 h	Descarga Efectuada
OKTAN EKO	60,586 L	22 %	18 %	10,802 L	19:45 h	23:45 h	4:0 h	Descarga Efectuada

**2025-04-20**

***Regular***

Estación	Capacidad	Alerta (%)	Registro (%)	Registro (L)	Inicio	Fin	Duración	Observación
FERALGO	81,781 L	14 %	13 %	10,443 L	00:15 h	13:15 h	12:59 h	Descarga Efectuada
CAMINO REAL	41,861 L	42 %	26 %	10,788 L	00:15 h	23:45 h	23:30 h	Descarga Efectuada
ACATEPEC KM9	100,000 L	14 %	9 %	8,910 L	00:15 h	15:45 h	15:29 h	Descarga Efectuada
SN FERNANDO	59,000 L	17 %	13 %	7,452 L	07:15 h	12:15 h	5:0 h	Descarga Efectuada
CASTILLOTLA	81,400 L	20 %	20 %	15,987 L	11:15 h	11:45 h	0:30 h	Descarga Efectuada

***Premium***

Estación	Capacidad	Alerta (%)	Registro (%)	Registro (L)	Inicio	Fin	Duración	Observación
DIEGO	82,113 L	8 %	3 %	2,373 L	00:15 h	23:45 h	23:30 h	Descarga Efectuada
IZUCAR	60,000 L	8 %	4 %	2,352 L	00:15 h	23:45 h	23:30 h	Descarga Efectuada
SAN ISIDRO	42,342 L	22 %	14 %	5,750 L	00:15 h	23:45 h	23:30 h	Descarga Efectuada
PERIFERICO	42,342 L	20 %	15 %	6,309 L	13:15 h	23:45 h	10:30 h	Descarga Efectuada
CASTILLOTLA	41,700 L	15 %	13 %	5,288 L	15:45 h	23:45 h	8:0 h	Descarga Efectuada
MAYORAZGO	41,735 L	32 %	30 %	12,671 L	21:15 h	23:45 h	2:30 h	Descarga Efectuada

***Diesel***

Estación	Capacidad	Alerta (%)	Registro (%)	Registro (L)	Inicio	Fin	Duración	Observación
ACATEPEC 2	81,390 L	20 %	13 %	10,597 L	00:15 h	23:45 h	23:30 h	Descarga Efectuada
SERVI OKTAN	40,108 L	20 %	18 %	7,308 L	00:15 h	08:45 h	8:30 h	Descarga Efectuada
OKTAN EKO	60,586 L	22 %	13 %	8,088 L	00:15 h	10:15 h	9:59 h	Descarga Efectuada
SN FERNANDO	59,000 L	12 %	10 %	5,705 L	11:45 h	23:45 h	12:0 h	Descarga Efectuada

**2025-04-21**

***Regular***

Estación	Capacidad	Alerta (%)	Registro (%)	Registro (L)	Inicio	Fin	Duración	Observación
CAMINO REAL	41,861 L	42 %	40 %	16,648 L	00:15 h	23:45 h	23:30 h	Descarga Efectuada
SERVIOK	100,259 L	36 %	15 %	14,738 L	04:45 h	22:15 h	17:30 h	Descarga Efectuada
OKTAN EKO	80,616 L	36 %	30 %	24,314 L	09:15 h	23:45 h	14:30 h	Descarga Efectuada
ACATEPEC 2	81,390 L	20 %	17 %	13,470 L	15:15 h	23:15 h	8:0 h	Descarga Efectuada
GRIÑON	60,000 L	32 %	28 %	16,602 L	17:45 h	21:15 h	3:30 h	Descarga Efectuada
FIVER	80,973 L	14 %	12 %	9,919 L	17:45 h	23:45 h	6:0 h	Descarga Efectuada
MAGNUS	80,742 L	12 %	11 %	8,623 L	18:45 h	23:45 h	5:0 h	Descarga Efectuada
SN FERNANDO	59,000 L	17 %	14 %	8,466 L	19:15 h	23:45 h	4:30 h	Descarga Efectuada

***Premium***

Estación	Capacidad	Alerta (%)	Registro (%)	Registro (L)	Inicio	Fin	Duración	Observación
DIEGO	82,113 L	8 %	3 %	2,373 L	00:15 h	08:45 h	8:30 h	Descarga Efectuada
IZUCAR	60,000 L	8 %	4 %	2,352 L	00:15 h	10:15 h	10:0 h	Descarga Efectuada
CASTILLOTLA	41,700 L	15 %	7 %	3,015 L	00:15 h	23:45 h	23:30 h	Descarga Efectuada
PERIFERICO	42,342 L	20 %	8 %	3,485 L	00:15 h	19:15 h	19:0 h	Descarga Efectuada
MAYORAZGO	41,735 L	32 %	10 %	4,048 L	00:15 h	22:45 h	22:30 h	Descarga Efectuada
SAN ISIDRO	42,342 L	22 %	6 %	2,490 L	00:15 h	20:45 h	20:30 h	Descarga Efectuada
REMDU	60,242 L	22 %	11 %	6,795 L	08:15 h	23:45 h	15:30 h	Descarga Efectuada
GRIÑON	40,000 L	25 %	13 %	5,184 L	08:45 h	23:45 h	15:0 h	Descarga Efectuada
CAMINO REAL	41,881 L	25 %	11 %	4,619 L	11:45 h	23:45 h	12:0 h	Descarga Efectuada
ruta del sur	80,848 L	10 %	9 %	7,325 L	20:15 h	23:45 h	3:30 h	Descarga Efectuada

***Diesel***

Estación	Capacidad	Alerta (%)	Registro (%)	Registro (L)	Inicio	Fin	Duración	Observación
ACATEPEC 2	81,390 L	20 %	10 %	8,058 L	00:15 h	23:45 h	23:30 h	Descarga Efectuada
SN FERNANDO	59,000 L	12 %	4 %	2,106 L	00:15 h	23:45 h	23:30 h	Descarga Efectuada
OKTAN EKO	60,586 L	22 %	4 %	2,587 L	10:15 h	23:45 h	13:30 h	Descarga Efectuada
MAGNUS	60,343 L	15 %	12 %	7,108 L	11:45 h	23:45 h	12:0 h	Descarga Efectuada
CLEAN	60,402 L	15 %	6 %	3,401 L	11:45 h	23:45 h	12:0 h	Descarga Efectuada
SERVIOK	59,873 L	5 %	5 %	2,784 L	16:15 h	23:45 h	7:30 h	Descarga Efectuada
RUTA DEL SUR II	81,226 L	8 %	7 %	5,645 L	18:15 h	19:45 h	1:29 h	Descarga Efectuada

**2025-04-22**

***Regular***

Estación	Capacidad	Alerta (%)	Registro (%)	Registro (L)	Inicio	Fin	Duración	Observación
CAMINO REAL	41,861 L	42 %	17 %	7,192 L	00:15 h	23:45 h	23:29 h	Descarga Efectuada
MAGNUS	80,742 L	12 %	7 %	5,773 L	00:15 h	12:45 h	12:29 h	Descarga Efectuada
OKTAN EKO	80,616 L	36 %	23 %	18,235 L	00:15 h	23:45 h	23:29 h	Descarga Efectuada
FIVER	80,973 L	14 %	10 %	7,757 L	00:15 h	14:45 h	14:30 h	Descarga Efectuada
SN FERNANDO	59,000 L	17 %	4 %	2,177 L	00:15 h	23:45 h	23:29 h	Descarga Efectuada
CASCADA	40,110 L	4 %	6 %	2,599 L	07:15 h	23:45 h	16:30 h	Descarga Efectuada
SMART	81,153 L	24 %	15 %	11,775 L	10:45 h	23:45 h	13:0 h	Descarga Efectuada
SERVIOK	100,259 L	36 %	34 %	34,559 L	11:15 h	23:45 h	12:29 h	Descarga Efectuada
ACATEPEC 2	81,390 L	20 %	17 %	14,154 L	16:45 h	22:15 h	5:29 h	Descarga Efectuada

***Premium***

Estación	Capacidad	Alerta (%)	Registro (%)	Registro (L)	Inicio	Fin	Duración	Observación
RUTA DEL SUR	80,848 L	10 %	4 %	2,894 L	00:15 h	22:15 h	21:59 h	Descarga Efectuada
REMDU	60,242 L	22 %	4 %	2,127 L	00:15 h	15:15 h	15:0 h	Descarga Efectuada
CASTILLOTLA	41,700 L	15 %	12 %	4,979 L	00:15 h	20:15 h	20:0 h	Descarga Efectuada
GRIÑON	40,000 L	25 %	21 %	8,288 L	00:15 h	21:15 h	20:59 h	Descarga Efectuada
CAMINO REAL	41,881 L	25 %	5 %	2,006 L	00:15 h	18:45 h	18:30 h	Solventado > 19 hrs
MAYORAZGO	41,735 L	32 %	16 %	6,527 L	01:15 h	23:45 h	22:29 h	Descarga Efectuada
OKTAN EKO	40,288 L	10 %	6 %	2,288 L	07:15 h	23:45 h	16:30 h	Descarga Efectuada
ACATEPEC 2	61,626 L	20 %	19 %	11,746 L	10:15 h	23:45 h	13:30 h	Descarga Efectuada
OKTAN COLLADO	41,825 L	20 %	9 %	3,668 L	15:45 h	23:45 h	7:59 h	Descarga Efectuada
FIVER	40,683 L	10 %	9 %	3,519 L	16:15 h	23:45 h	7:30 h	Descarga Efectuada
SAN ISIDRO	42,342 L	22 %	21 %	8,900 L	20:45 h	23:45 h	3:0 h	Descarga Efectuada

***Diesel***

Estación	Capacidad	Alerta (%)	Registro (%)	Registro (L)	Inicio	Fin	Duración	Observación
ACATEPEC 2	81,390 L	20 %	6 %	5,022 L	00:15 h	13:15 h	13:0 h	Descarga Efectuada
SERVIOK	59,873 L	5 %	4 %	2,347 L	00:15 h	23:45 h	23:29 h	Descarga Efectuada
MAGNUS	60,343 L	15 %	6 %	3,415 L	00:15 h	10:45 h	10:29 h	Descarga Efectuada
OKTAN EKO	60,586 L	22 %	15 %	9,318 L	00:15 h	23:45 h	23:29 h	Descarga Efectuada
CLEAN	60,402 L	15 %	11 %	6,626 L	00:15 h	23:45 h	23:29 h	Descarga Efectuada
SN FERNANDO	59,000 L	12 %	2 %	985 L	00:15 h	23:45 h	23:29 h	Descarga Efectuada

EXITO	60,357 L	30 %	7 %	4,044 L	05:45 h	23:45 h	18:0 h	Descarga Efectuada
DIEGO	82,410 L	10 %	5 %	4,252 L	08:15 h	23:45 h	15:29 h	Descarga Efectuada
SERVI OKTAN	40,108 L	20 %	11 %	4,608 L	09:15 h	11:45 h	2:30 h	Descarga Efectuada
ACATEPEC KM9	100,000 L	10 %	7 %	6,910 L	16:45 h	23:45 h	6:59 h	Descarga Efectuada

**2025-04-23**

***Regular***

Estación	Capacidad	Alerta (%)	Registro (%)	Registro (L)	Inicio	Fin	Duración	Observación
CASCADA	40,110 L	4 %	5 %	1,861 L	00:15 h	17:45 h	17:30 h	Descarga Efectuada
SMART	81,153 L	24 %	4 %	3,019 L	00:15 h	23:45 h	23:30 h	Descarga Efectuada
CAMINO REAL	41,861 L	42 %	36 %	15,263 L	00:15 h	20:15 h	20:0 h	Descarga Efectuada
SERVIOK	100,259 L	36 %	30 %	29,707 L	00:15 h	20:45 h	20:30 h	Descarga Efectuada
OKTAN EKO	80,616 L	36 %	31 %	24,741 L	00:15 h	22:45 h	22:30 h	Descarga Efectuada
SN FERNANDO	59,000 L	17 %	4 %	2,183 L	00:15 h	08:15 h	8:0 h	Descarga Efectuada
CASTILLOTLA	81,400 L	20 %	13 %	10,606 L	02:15 h	22:45 h	20:30 h	Descarga Efectuada
OKTAN COLLADO	61,353 L	20 %	8 %	4,694 L	04:45 h	23:45 h	19:0 h	Descarga Efectuada
GRIÑON	60,000 L	32 %	21 %	12,822 L	11:45 h	23:15 h	11:30 h	Descarga Efectuada
EXITO	60,891 L	15 %	12 %	7,240 L	12:15 h	20:45 h	8:30 h	Descarga Efectuada
CLEAN	81,094 L	12 %	10 %	8,109 L	13:45 h	18:15 h	4:30 h	Descarga Efectuada

***Premium***

Estación	Capacidad	Alerta (%)	Registro (%)	Registro (L)	Inicio	Fin	Duración	Observación
ACATEPEC 2	61,626 L	20 %	19 %	11,746 L	00:15 h	00:45 h	0:30 h	Descarga Efectuada
MAYORAZGO	41,735 L	32 %	8 %	3,189 L	00:15 h	14:45 h	14:29 h	Descarga Efectuada
SAN ISIDRO	42,342 L	22 %	12 %	5,250 L	00:15 h	22:45 h	22:30 h	Descarga Efectuada
OKTAN EKO	40,288 L	10 %	4 %	1,793 L	00:15 h	10:45 h	10:30 h	Descarga Efectuada
FIVER	40,683 L	10 %	7 %	2,673 L	00:15 h	22:15 h	21:59 h	Descarga Efectuada
OKTAN COLLADO	41,825 L	20 %	6 %	2,627 L	00:15 h	23:45 h	23:30 h	Descarga Efectuada
FERALGO	61,634 L	7 %	6 %	3,488 L	07:45 h	18:45 h	10:59 h	Solventado > 19 hrs

***Diesel***

Estación	Capacidad	Alerta (%)	Registro (%)	Registro (L)	Inicio	Fin	Duración	Observación
DIEGO	82,410 L	10 %	5 %	4,252 L	00:15 h	12:45 h	12:30 h	Descarga Efectuada
ACATEPEC KM9	100,000 L	10 %	4 %	3,790 L	00:15 h	22:15 h	21:59 h	Descarga Efectuada
SERVIOK	59,873 L	5 %	3 %	2,066 L	00:15 h	18:45 h	18:29 h	Solventado > 19 hrs
EXITO	60,357 L	30 %	30 %	17,823 L	00:15 h	19:15 h	19:0 h	Descarga Efectuada
OKTAN EKO	60,586 L	22 %	14 %	8,755 L	00:15 h	03:45 h	3:29 h	Descarga Efectuada
CLEAN	60,402 L	15 %	6 %	3,817 L	00:15 h	16:15 h	16:0 h	Descarga Efectuada
SN FERNANDO	59,000 L	12 %	5 %	2,856 L	00:15 h	10:15 h	9:59 h	Descarga Efectuada
FERALGO	42,133 L	10 %	9 %	3,813 L	08:45 h	23:45 h	15:0 h	Descarga Efectuada



SERVI OKTAN	40,108 L	20 %	19 %	7,496 L	10:15 h	11:15 h	1:0 h	Descarga Efectuada
MAGNUS	60,343 L	15 %	14 %	8,279 L	12:15 h	17:15 h	4:59 h	Descarga Efectuada
CASCADA	50,265 L	10 %	8 %	4,117 L	16:45 h	23:45 h	7:0 h	Descarga Efectuada

**2025-04-24**

***Regular***

Estación	Capacidad	Alerta (%)	Registro (%)	Registro (L)	Inicio	Fin	Duración	Observación
SMART	81,153 L	24 %	19 %	15,784 L	00:15 h	01:15 h	0:59 h	Descarga Efectuada
OKTAN COLLADO	61,353 L	20 %	4 %	2,534 L	00:15 h	20:15 h	20:0 h	Descarga Efectuada
FIVER	80,973 L	14 %	9 %	7,530 L	09:15 h	23:15 h	14:0 h	Descarga Efectuada
GAS 5	81,312 L	12 %	8 %	6,757 L	14:45 h	23:45 h	9:0 h	Descarga Efectuada
ACATEPEC 2	81,390 L	20 %	18 %	14,414 L	17:15 h	23:45 h	6:30 h	Descarga Efectuada

***Premium***

Estación	Capacidad	Alerta (%)	Registro (%)	Registro (L)	Inicio	Fin	Duración	Observación
OKTAN COLLADO	41,825 L	20 %	6 %	2,556 L	00:15 h	23:45 h	23:30 h	Descarga Efectuada
ACATEPEC 2	61,626 L	20 %	17 %	10,347 L	11:45 h	23:45 h	12:0 h	Descarga Efectuada
REMDU	60,242 L	22 %	15 %	9,223 L	13:45 h	23:45 h	10:0 h	Descarga Efectuada

***Diesel***

Estación	Capacidad	Alerta (%)	Registro (%)	Registro (L)	Inicio	Fin	Duración	Observación
CASCADA	50,265 L	10 %	8 %	4,117 L	00:15 h	03:45 h	3:30 h	Descarga Efectuada
FERALGO	42,133 L	10 %	8 %	3,211 L	00:15 h	23:45 h	23:30 h	Descarga Efectuada
GAS 5	60,175 L	15 %	6 %	3,725 L	10:45 h	23:45 h	13:0 h	Descarga Efectuada
ruta del sur II	81,226 L	8 %	5 %	3,753 L	11:45 h	23:45 h	12:0 h	Descarga Efectuada
EXITO	60,357 L	30 %	25 %	14,890 L	13:15 h	15:45 h	2:30 h	Descarga Efectuada
CLEAN	60,402 L	15 %	7 %	4,464 L	15:15 h	23:45 h	8:30 h	Descarga Efectuada
ACATEPEC 2	81,390 L	20 %	18 %	15,000 L	17:15 h	23:45 h	6:30 h	Descarga Efectuada
SERVI OKTAN	40,108 L	20 %	16 %	6,221 L	17:45 h	23:45 h	6:0 h	Descarga Efectuada
KERS	67,595 L	17 %	15 %	10,301 L	19:45 h	23:45 h	4:0 h	Descarga Efectuada

**2025-04-25**

***Regular***

Estación	Capacidad	Alerta (%)	Registro (%)	Registro (L)	Inicio	Fin	Duración	Observación
ACATEPEC 2	81,390 L	20 %	8 %	6,788 L	00:15 h	23:45 h	23:29 h	Descarga Efectuada
GAS 5	81,312 L	12 %	2 %	1,903 L	00:15 h	23:45 h	23:29 h	Descarga Efectuada
SMART	81,153 L	24 %	17 %	13,707 L	07:15 h	16:45 h	9:29 h	Descarga Efectuada
EXITO	60,891 L	15 %	13 %	8,062 L	18:15 h	23:45 h	5:30 h	Descarga Efectuada
TALLERES	102,194 L	22 %	20 %	20,868 L	20:45 h	23:45 h	2:59 h	Descarga Efectuada
MAYORAZGO	62,949 L	27 %	25 %	15,964 L	21:45 h	23:45 h	1:59 h	Descarga Efectuada

***Premium***

Estación	Capacidad	Alerta (%)	Registro (%)	Registro (L)	Inicio	Fin	Duración	Observación
ACATEPEC 2	61,626 L	20 %	13 %	8,196 L	00:15 h	18:45 h	18:29 h	Solventado > 19 hrs
REMDU	60,242 L	22 %	9 %	5,590 L	00:15 h	12:15 h	12:0 h	Descarga Efectuada
OKTAN COLLADO	41,825 L	20 %	7 %	3,087 L	00:15 h	09:45 h	9:29 h	Descarga Efectuada
KERS	49,510 L	8 %	7 %	3,490 L	16:15 h	23:45 h	7:29 h	Descarga Efectuada
CAMINO REAL	41,881 L	25 %	24 %	9,938 L	20:15 h	21:45 h	1:30 h	Descarga Efectuada

***Diesel***

Estación	Capacidad	Alerta (%)	Registro (%)	Registro (L)	Inicio	Fin	Duración	Observación
RUTA DEL SUR II	81,226 L	8 %	5 %	3,753 L	00:15 h	01:15 h	1:0 h	Descarga Efectuada
ACATEPEC 2	81,390 L	20 %	16 %	12,957 L	00:15 h	23:45 h	23:29 h	Descarga Efectuada
FERALGO	42,133 L	10 %	7 %	2,928 L	00:15 h	23:45 h	23:29 h	Descarga Efectuada
SERVI OKTAN	40,108 L	20 %	13 %	5,370 L	00:15 h	13:15 h	12:59 h	Descarga Efectuada
CLEAN	60,402 L	15 %	13 %	7,822 L	00:15 h	16:15 h	16:0 h	Descarga Efectuada
GAS 5	60,175 L	15 %	3 %	1,787 L	00:15 h	10:45 h	10:29 h	Descarga Efectuada
KERS	67,595 L	17 %	4 %	2,988 L	00:15 h	23:45 h	23:29 h	Descarga Efectuada
EXITO	60,357 L	30 %	10 %	5,969 L	10:15 h	23:45 h	13:29 h	Descarga Efectuada
MAGNUS	60,343 L	15 %	14 %	8,551 L	11:15 h	16:45 h	5:29 h	Descarga Efectuada
OKTAN EKO	60,586 L	22 %	15 %	9,379 L	19:15 h	23:45 h	4:29 h	Descarga Efectuada

**2025-04-26**

***Regular***

Estación	Capacidad	Alerta (%)	Registro (%)	Registro (L)	Inicio	Fin	Duración	Observación
ACATEPEC 2	81,390 L	20 %	3 %	2,360 L	00:15 h	17:45 h	17:30 h	Descarga Efectuada
MAYORAZGO	62,949 L	27 %	25 %	15,832 L	00:15 h	21:15 h	21:0 h	Descarga Efectuada
TALLERES	102,194 L	22 %	20 %	20,388 L	00:15 h	03:15 h	3:0 h	Descarga Efectuada
EXITO	60,891 L	15 %	11 %	6,759 L	00:15 h	10:45 h	10:30 h	Descarga Efectuada
GAS 5	81,312 L	12 %	2 %	1,903 L	00:15 h	09:45 h	9:29 h	Descarga Efectuada
CAMINO REAL	41,861 L	42 %	24 %	10,055 L	09:45 h	23:45 h	14:0 h	Descarga Efectuada
FERALGO	81,781 L	14 %	11 %	8,906 L	13:15 h	23:45 h	10:30 h	Descarga Efectuada
ruta del sur II	81,226 L	19 %	16 %	12,688 L	14:15 h	23:45 h	9:30 h	Descarga Efectuada
RUTA DEL SUR	80,848 L	21 %	18 %	14,221 L	16:15 h	23:45 h	7:30 h	Descarga Efectuada
CASTILLOTLA	81,400 L	20 %	14 %	11,282 L	16:15 h	23:45 h	7:30 h	Descarga Efectuada
PERIFERICO	80,654 L	19 %	16 %	12,735 L	18:15 h	21:45 h	3:30 h	Descarga Efectuada

***Premium***

Estación	Capacidad	Alerta (%)	Registro (%)	Registro (L)	Inicio	Fin	Duración	Observación
KERS	49,510 L	8 %	6 %	2,748 L	00:15 h	23:45 h	23:30 h	Descarga Efectuada
PERIFERICO	42,342 L	20 %	14 %	5,737 L	11:15 h	23:45 h	12:30 h	Descarga Efectuada
ACATEPEC 2	61,626 L	20 %	18 %	11,382 L	18:15 h	23:45 h	5:30 h	Descarga Efectuada

***Diesel***

Estación	Capacidad	Alerta (%)	Registro (%)	Registro (L)	Inicio	Fin	Duración	Observación
ACATEPEC 2	81,390 L	20 %	13 %	10,621 L	00:15 h	23:45 h	23:30 h	Descarga Efectuada
FERALGO	42,133 L	10 %	7 %	2,928 L	00:15 h	23:45 h	23:30 h	Descarga Efectuada
EXITO	60,357 L	30 %	21 %	12,409 L	00:15 h	22:45 h	22:30 h	Descarga Efectuada
OKTAN EKO	60,586 L	22 %	20 %	11,875 L	00:15 h	20:15 h	20:0 h	Descarga Efectuada
KERS	67,595 L	17 %	1 %	872 L	00:15 h	14:45 h	14:30 h	Descarga Efectuada

**2025-04-27**

***Regular***

Estación	Capacidad	Alerta (%)	Registro (%)	Registro (L)	Inicio	Fin	Duración	Observación
RUTA DEL SUR	80,848 L	21 %	14 %	10,955 L	00:15 h	23:45 h	23:29 h	Descarga Efectuada
RUTA DEL SUR II	81,226 L	19 %	13 %	10,714 L	00:15 h	12:45 h	12:30 h	Descarga Efectuada
CASTILLOTLA	81,400 L	20 %	15 %	12,503 L	00:15 h	09:15 h	8:59 h	Descarga Efectuada
FERALGO	81,781 L	14 %	11 %	8,767 L	00:15 h	02:15 h	2:0 h	Descarga Efectuada
CAMINO REAL	41,861 L	42 %	37 %	15,292 L	00:15 h	21:15 h	21:0 h	Descarga Efectuada
OKTAN COLLADO	61,353 L	20 %	8 %	5,141 L	06:15 h	23:45 h	17:29 h	Descarga Efectuada
DIEGO	82,113 L	16 %	16 %	13,072 L	18:15 h	18:45 h	0:30 h	Solventado > 19 hrs
PERIFERICO	80,654 L	19 %	18 %	14,558 L	22:45 h	23:45 h	0:59 h	Descarga Efectuada

***Premium***

Estación	Capacidad	Alerta (%)	Registro (%)	Registro (L)	Inicio	Fin	Duración	Observación
ACATEPEC 2	61,626 L	20 %	15 %	9,478 L	00:15 h	14:15 h	14:0 h	Descarga Efectuada
PERIFERICO	42,342 L	20 %	10 %	4,137 L	00:15 h	13:15 h	13:0 h	Descarga Efectuada
KERS	49,510 L	8 %	3 %	1,545 L	00:15 h	23:45 h	23:29 h	Descarga Efectuada
VANGUARD	50,999 L	8 %	6 %	2,978 L	09:15 h	23:45 h	14:30 h	Descarga Efectuada

***Diesel***

Estación	Capacidad	Alerta (%)	Registro (%)	Registro (L)	Inicio	Fin	Duración	Observación
ACATEPEC 2	81,390 L	20 %	11 %	8,709 L	00:15 h	23:45 h	23:29 h	Descarga Efectuada
FERALGO	42,133 L	10 %	7 %	2,928 L	00:15 h	03:15 h	3:0 h	Descarga Efectuada
CASCADA	50,265 L	10 %	9 %	4,308 L	09:15 h	14:45 h	5:30 h	Descarga Efectuada
SERVIOK	59,873 L	5 %	5 %	2,904 L	23:15 h	23:45 h	0:29 h	Descarga Efectuada

**2025-04-28**

***Regular***

Estación	Capacidad	Alerta (%)	Registro (%)	Registro (L)	Inicio	Fin	Duración	Observación
RUTA DEL SUR	80,848 L	21 %	13 %	10,866 L	00:15 h	02:15 h	2:0 h	Descarga Efectuada
PERIFERICO	80,654 L	19 %	18 %	14,211 L	00:15 h	04:45 h	4:30 h	Descarga Efectuada
OKTAN COLLADO	61,353 L	20 %	14 %	8,712 L	00:15 h	15:15 h	15:0 h	Descarga Efectuada
CASTILLOTLA	81,400 L	20 %	10 %	8,262 L	09:15 h	23:45 h	14:29 h	Descarga Efectuada
CLEAN	81,094 L	12 %	8 %	6,601 L	15:45 h	23:45 h	8:0 h	Descarga Efectuada
MAYORAZGO	62,949 L	27 %	25 %	15,662 L	21:15 h	23:45 h	2:30 h	Descarga Efectuada
OKTAN EKO	80,616 L	36 %	35 %	28,522 L	22:45 h	23:45 h	0:59 h	Descarga Efectuada

***Premium***

Estación	Capacidad	Alerta (%)	Registro (%)	Registro (L)	Inicio	Fin	Duración	Observación
KERS	49,510 L	8 %	3 %	1,545 L	00:15 h	00:45 h	0:30 h	Descarga Efectuada
VANGUARD	50,999 L	8 %	6 %	2,943 L	00:15 h	02:15 h	2:0 h	Descarga Efectuada
SAN ISIDRO	42,342 L	22 %	18 %	7,774 L	09:15 h	18:15 h	9:0 h	Descarga Efectuada
REMDU	60,242 L	22 %	17 %	10,054 L	15:15 h	23:45 h	8:29 h	Descarga Efectuada

***Diesel***

Estación	Capacidad	Alerta (%)	Registro (%)	Registro (L)	Inicio	Fin	Duración	Observación
ACATEPEC 2	81,390 L	20 %	7 %	5,559 L	00:15 h	23:45 h	23:29 h	Descarga Efectuada
SERVIOK	59,873 L	5 %	5 %	2,706 L	00:15 h	12:45 h	12:30 h	Descarga Efectuada
ACATEPEC KM9	100,000 L	10 %	9 %	8,710 L	17:15 h	23:45 h	6:29 h	Descarga Efectuada

**2025-04-29**

***Regular***

Estación	Capacidad	Alerta (%)	Registro (%)	Registro (L)	Inicio	Fin	Duración	Observación
CASTILLOTLA	81,400 L	20 %	17 %	13,602 L	00:15 h	23:45 h	23:30 h	Descarga Efectuada
MAYORAZGO	62,949 L	27 %	17 %	10,689 L	00:15 h	14:45 h	14:29 h	Descarga Efectuada
OKTAN EKO	80,616 L	36 %	30 %	24,354 L	00:15 h	12:15 h	12:0 h	Descarga Efectuada
CLEAN	81,094 L	12 %	9 %	6,942 L	00:15 h	13:45 h	13:30 h	Descarga Efectuada
GAS 5	81,312 L	12 %	6 %	5,025 L	05:15 h	23:45 h	18:30 h	Descarga Efectuada
CAMINO REAL	41,861 L	42 %	24 %	9,917 L	08:45 h	23:45 h	15:0 h	Descarga Efectuada
SAN ISIDRO	61,667 L	27 %	20 %	12,407 L	14:15 h	23:45 h	9:30 h	Descarga Efectuada
GRIÑON	60,000 L	32 %	27 %	16,050 L	19:15 h	23:45 h	4:30 h	Descarga Efectuada

***Premium***

Estación	Capacidad	Alerta (%)	Registro (%)	Registro (L)	Inicio	Fin	Duración	Observación
REMDU	60,242 L	22 %	10 %	6,259 L	00:15 h	12:15 h	12:0 h	Descarga Efectuada

***Diesel***

Estación	Capacidad	Alerta (%)	Registro (%)	Registro (L)	Inicio	Fin	Duración	Observación
ACATEPEC 2	81,390 L	20 %	16 %	13,421 L	00:15 h	23:45 h	23:30 h	Descarga Efectuada
ACATEPEC KM9	100,000 L	10 %	4 %	3,520 L	00:15 h	19:15 h	19:0 h	Descarga Efectuada
GAS 5	60,175 L	15 %	13 %	7,606 L	18:45 h	23:45 h	5:0 h	Descarga Efectuada

**2025-04-30**

***Regular***

Estación	Capacidad	Alerta (%)	Registro (%)	Registro (L)	Inicio	Fin	Duración	Observación
CASTILLOTLA	81,400 L	20 %	18 %	15,026 L	00:15 h	23:45 h	23:29 h	Descarga Efectuada
SAN ISIDRO	61,667 L	27 %	21 %	12,895 L	00:15 h	01:15 h	1:0 h	Descarga Efectuada
GRIÑON	60,000 L	32 %	31 %	18,420 L	00:15 h	22:15 h	21:59 h	Descarga Efectuada
CAMINO REAL	41,861 L	42 %	23 %	9,703 L	00:15 h	23:45 h	23:29 h	Descarga Efectuada
GAS 5	81,312 L	12 %	6 %	4,984 L	00:15 h	01:15 h	1:0 h	Descarga Efectuada
CASCADA	40,110 L	4 %	8 %	3,141 L	08:45 h	11:15 h	2:30 h	Descarga Efectuada
DIEGO	82,113 L	16 %	12 %	9,854 L	09:15 h	15:45 h	6:30 h	Descarga Efectuada
IZUCAR	60,000 L	22 %	19 %	11,610 L	11:45 h	16:45 h	5:0 h	Descarga Efectuada
SMART	81,153 L	24 %	21 %	17,196 L	16:15 h	18:45 h	2:30 h	Solventado > 19 hrs
OKTAN EKO	80,616 L	36 %	30 %	24,548 L	19:15 h	23:45 h	4:29 h	Descarga Efectuada

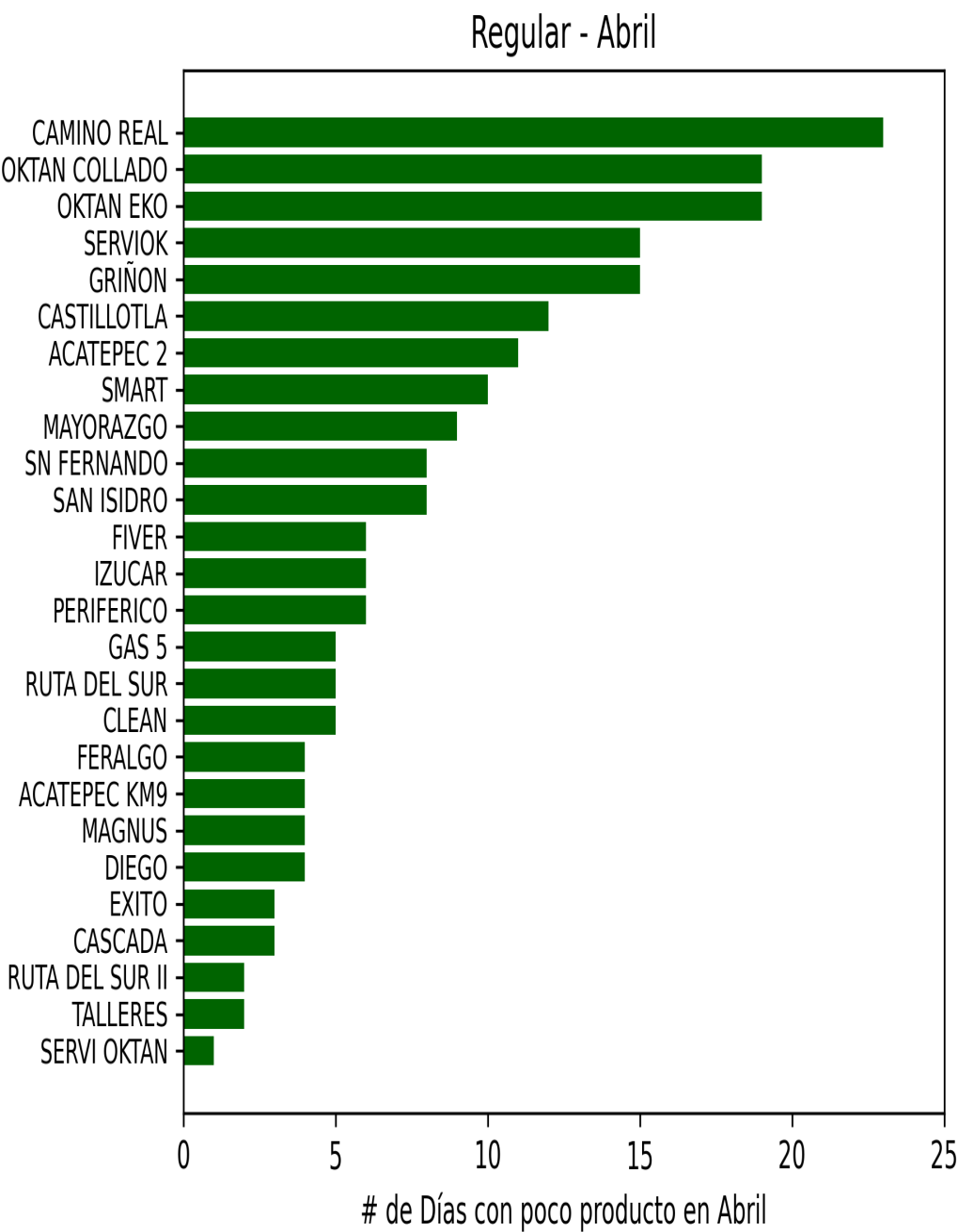
***Premium***

Estación	Capacidad	Alerta (%)	Registro (%)	Registro (L)	Inicio	Fin	Duración	Observación
REMDU	60,242 L	22 %	14 %	8,584 L	13:45 h	23:45 h	9:59 h	Descarga Efectuada

***Diesel***

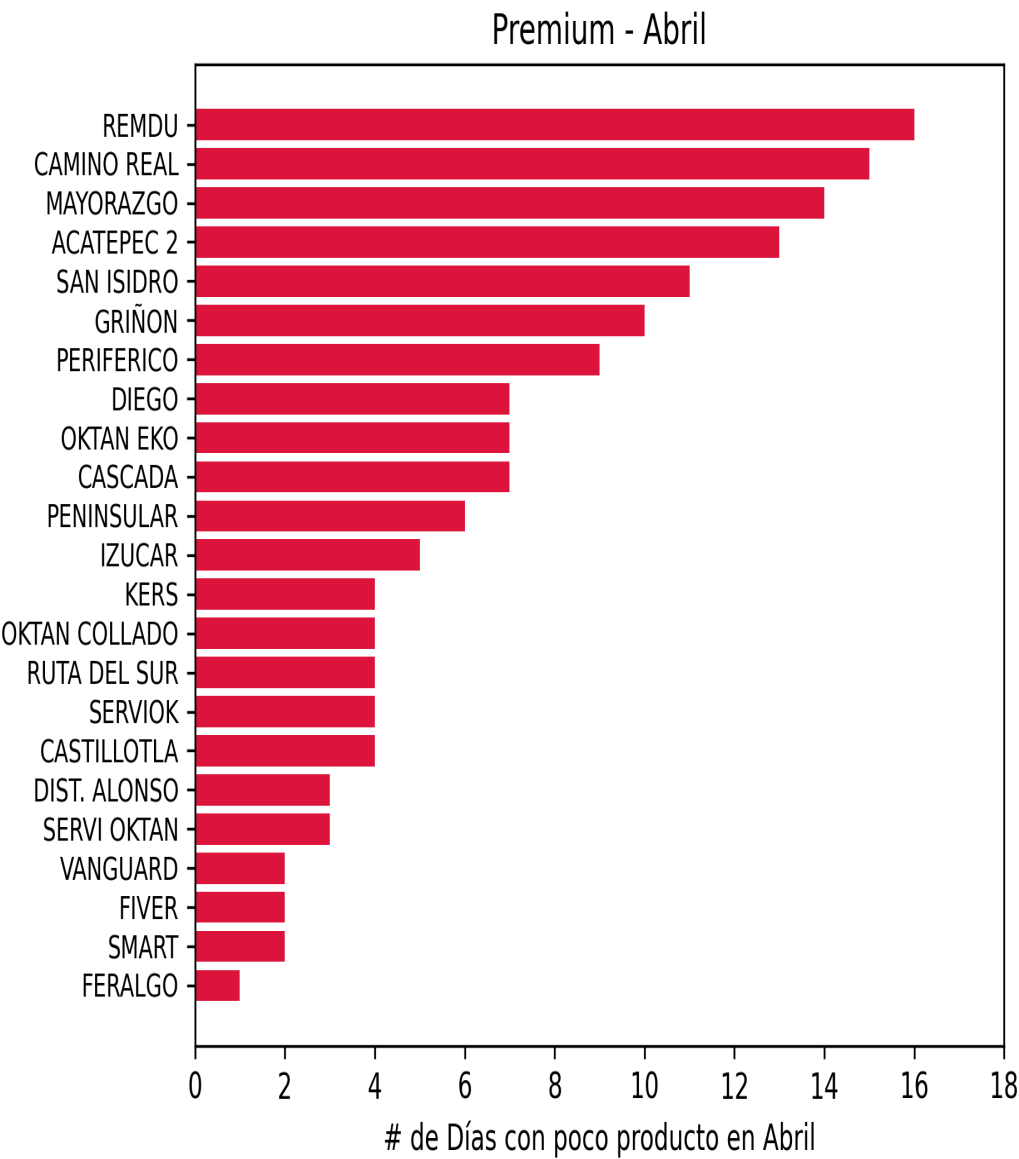
Estación	Capacidad	Alerta (%)	Registro (%)	Registro (L)	Inicio	Fin	Duración	Observación
ACATEPEC 2	81,390 L	20 %	14 %	11,240 L	00:15 h	23:45 h	23:29 h	Descarga Efectuada
GAS 5	60,175 L	15 %	13 %	7,606 L	00:15 h	00:45 h	0:29 h	Descarga Efectuada

**Estadísticas de producto bajo en Regular**

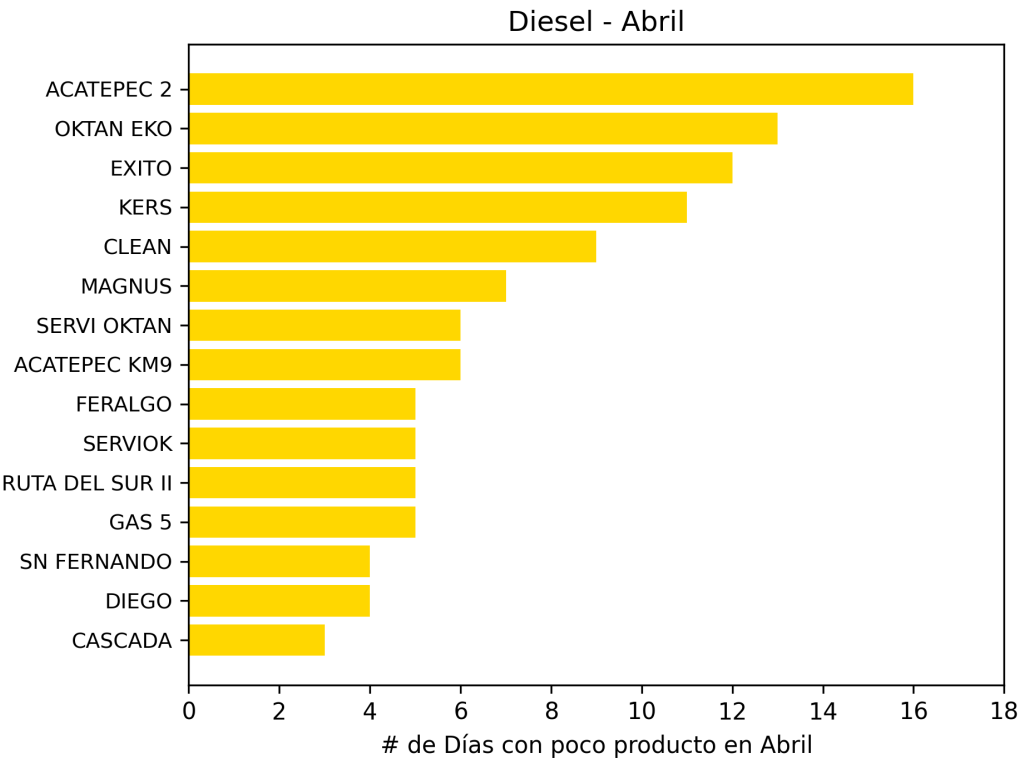




**Estadísticas de producto bajo en Premium**



Estadísticas de producto bajo en Diesel



SERVI OKTAN

REGULAR

Estación	Capacidad	Alerta (%)	Registro (%)	Registro (L)	Fecha Inicio	Fecha Fin	Duración
SERVI OKTAN	80,217 L	14 %	9 %	7,171 L	2025-04-17 11:45:01	2025-04-17 21:15:01	9:30 h

SERVI OKTAN

PREMIUM

Estación	Capacidad	Alerta (%)	Registro (%)	Registro (L)	Fecha Inicio	Fecha Fin	Duración
SERVI OKTAN	40,000 L	10 %	6 %	2,304 L	2025-04-16 14:15:02	2025-04-16 23:45:02	9:30 h
SERVI OKTAN	40,000 L	10 %	4 %	1,744 L	2025-04-17 00:15:02	2025-04-17 11:45:01	11:29 h
SERVI OKTAN	40,000 L	10 %	9 %	3,532 L	2025-04-19 11:15:02	2025-04-19 18:45:02	7:30 h

## SERVI OKTAN

### *DIESEL*

Estación	Capacidad	Alerta (%)	Registro (%)	Registro (L)	Fecha Inicio	Fecha Fin	Duración
SERVI OKTAN	40,108 L	20 %	19 %	7,540 L	2025-04-19 15:15:02	2025-04-19 23:45:02	8:30 h
SERVI OKTAN	40,108 L	20 %	18 %	7,308 L	2025-04-20 00:15:02	2025-04-20 08:45:02	8:30 h
SERVI OKTAN	40,108 L	20 %	11 %	4,608 L	2025-04-22 09:15:02	2025-04-22 11:45:02	2:30 h
SERVI OKTAN	40,108 L	20 %	19 %	7,496 L	2025-04-23 10:15:01	2025-04-23 11:15:02	1:0 h
SERVI OKTAN	40,108 L	20 %	16 %	6,221 L	2025-04-24 17:45:01	2025-04-24 23:45:02	6:0 h
SERVI OKTAN	40,108 L	20 %	13 %	5,370 L	2025-04-25 00:15:02	2025-04-25 13:15:01	12:59 h

## SERVIOK

### *REGULAR*

Estación	Capacidad	Alerta (%)	Registro (%)	Registro (L)	Fecha Inicio	Fecha Fin	Duración
SERVIOK	100,259 L	36 %	27 %	27,321 L	2025-04-03 16:45:02	2025-04-03 23:45:01	6:59 h
SERVIOK	100,259 L	36 %	30 %	29,687 L	2025-04-04 00:15:01	2025-04-04 23:45:01	23:30 h
SERVIOK	100,259 L	36 %	28 %	28,173 L	2025-04-05 00:15:02	2025-04-05 06:15:01	5:59 h
SERVIOK	100,259 L	36 %	0 %	0 L	2025-04-06 08:45:02	2025-04-06 08:45:02	
SERVIOK	100,259 L	36 %	16 %	15,670 L	2025-04-11 10:45:01	2025-04-11 23:45:01	13:0 h
SERVIOK	100,259 L	36 %	15 %	15,440 L	2025-04-12 00:15:02	2025-04-12 23:45:01	23:29 h
SERVIOK	100,259 L	36 %	12 %	11,790 L	2025-04-13 00:15:01	2025-04-13 23:45:02	23:30 h
SERVIOK	100,259 L	36 %	29 %	29,306 L	2025-04-14 00:15:02	2025-04-14 23:45:01	23:29 h
SERVIOK	100,259 L	36 %	24 %	23,731 L	2025-04-15 00:15:01	2025-04-15 23:45:02	23:30 h
SERVIOK	100,259 L	36 %	27 %	27,050 L	2025-04-16 00:15:02	2025-04-16 23:45:02	23:30 h
SERVIOK	100,259 L	36 %	19 %	19,099 L	2025-04-17 00:15:02	2025-04-17 22:45:02	22:30 h
SERVIOK	100,259 L	36 %	24 %	23,781 L	2025-04-18 11:15:01	2025-04-18 23:45:02	12:30 h
SERVIOK	100,259 L	36 %	35 %	35,341 L	2025-04-19 00:15:02	2025-04-19 19:15:01	18:59 h
SERVIOK	100,259 L	36 %	15 %	14,738 L	2025-04-21 04:45:01	2025-04-21 22:15:02	17:30 h
SERVIOK	100,259 L	36 %	34 %	34,559 L	2025-04-22 11:15:02	2025-04-22 23:45:01	12:29 h
SERVIOK	100,259 L	36 %	30 %	29,707 L	2025-04-23 00:15:02	2025-04-23 20:45:02	20:30 h

## SERVIOK

### *PREMIUM*

Estación	Capacidad	Alerta (%)	Registro (%)	Registro (L)	Fecha Inicio	Fecha Fin	Duración
SERVIOK	41,266 L	10 %	0 %	0 L	2025-04-06 08:45:02	2025-04-06 08:45:02	
SERVIOK	41,266 L	10 %	10 %	3,929 L	2025-04-16 20:45:02	2025-04-16 23:45:02	3:0 h
SERVIOK	41,266 L	10 %	7 %	2,773 L	2025-04-17 00:15:02	2025-04-17 23:45:02	23:30 h
SERVIOK	41,266 L	10 %	5 %	1,960 L	2025-04-18 00:15:02	2025-04-18 23:45:02	23:30 h
SERVIOK	41,266 L	10 %	5 %	1,911 L	2025-04-19 00:15:02	2025-04-19 20:15:02	20:0 h

## SERVIOK

### *DIESEL*

Estación	Capacidad	Alerta (%)	Registro (%)	Registro (L)	Fecha Inicio	Fecha Fin	Duración
SERVIOK	59,873 L	5 %	0 %	0 L	2025-04-06 08:45:02	2025-04-06 08:45:02	
SERVIOK	59,873 L	5 %	5 %	2,784 L	2025-04-21 16:15:01	2025-04-21 23:45:02	7:30 h
SERVIOK	59,873 L	5 %	4 %	2,347 L	2025-04-22 00:15:02	2025-04-22 23:45:01	23:29 h
SERVIOK	59,873 L	5 %	3 %	2,066 L	2025-04-23 00:15:02	2025-04-23 18:45:01	18:29 h
SERVIOK	59,873 L	5 %	5 %	2,904 L	2025-04-27 23:15:02	2025-04-27 23:45:01	0:29 h
SERVIOK	59,873 L	5 %	5 %	2,706 L	2025-04-28 00:15:02	2025-04-28 12:45:02	12:30 h

## EXITO

### *REGULAR*

Estación	Capacidad	Alerta (%)	Registro (%)	Registro (L)	Fecha Inicio	Fecha Fin	Duración
EXITO	60,891 L	15 %	12 %	7,240 L	2025-04-23 12:15:02	2025-04-23 20:45:02	8:30 h
EXITO	60,891 L	15 %	13 %	8,062 L	2025-04-25 18:15:01	2025-04-25 23:45:01	5:30 h
EXITO	60,891 L	15 %	11 %	6,759 L	2025-04-26 00:15:02	2025-04-26 10:45:02	10:30 h

## EXITO

### *DIESEL*

Estación	Capacidad	Alerta (%)	Registro (%)	Registro (L)	Fecha Inicio	Fecha Fin	Duración
EXITO	60,357 L	30 %	21 %	12,802 L	2025-04-07 18:15:01	2025-04-07 23:45:01	5:30 h
EXITO	60,357 L	30 %	22 %	13,339 L	2025-04-08 00:15:02	2025-04-08 23:15:01	22:59 h
EXITO	60,357 L	30 %	28 %	16,815 L	2025-04-12 11:15:01	2025-04-12 13:15:01	2:0 h
EXITO	60,357 L	30 %	30 %	18,083 L	2025-04-14 16:45:02	2025-04-14 16:45:02	
EXITO	60,357 L	30 %	27 %	16,212 L	2025-04-15 21:15:02	2025-04-15 23:45:02	2:30 h
EXITO	60,357 L	30 %	6 %	3,609 L	2025-04-16 00:15:02	2025-04-16 23:45:02	23:30 h
EXITO	60,357 L	30 %	9 %	5,287 L	2025-04-17 00:15:02	2025-04-17 10:15:01	9:59 h
EXITO	60,357 L	30 %	7 %	4,044 L	2025-04-22 05:45:01	2025-04-22 23:45:01	18:0 h
EXITO	60,357 L	30 %	30 %	17,823 L	2025-04-23 00:15:02	2025-04-23 19:15:02	19:0 h
EXITO	60,357 L	30 %	25 %	14,890 L	2025-04-24 13:15:01	2025-04-24 15:45:01	2:30 h
EXITO	60,357 L	30 %	10 %	5,969 L	2025-04-25 10:15:02	2025-04-25 23:45:01	13:29 h
EXITO	60,357 L	30 %	21 %	12,409 L	2025-04-26 00:15:02	2025-04-26 22:45:02	22:30 h

## MAGNUS

### *REGULAR*

Estación	Capacidad	Alerta (%)	Registro (%)	Registro (L)	Fecha Inicio	Fecha Fin	Duración
MAGNUS	80,742 L	12 %	12 %	9,641 L	2025-04-16 14:15:02	2025-04-16 15:15:01	0:59 h
MAGNUS	80,742 L	12 %	10 %	7,711 L	2025-04-19 13:15:02	2025-04-19 21:15:01	7:59 h
MAGNUS	80,742 L	12 %	11 %	8,623 L	2025-04-21 18:45:02	2025-04-21 23:45:02	5:0 h
MAGNUS	80,742 L	12 %	7 %	5,773 L	2025-04-22 00:15:02	2025-04-22 12:45:01	12:29 h

# MAGNUS

## *DIESEL*

Estación	Capacidad	Alerta (%)	Registro (%)	Registro (L)	Fecha Inicio	Fecha Fin	Duración
MAGNUS	60,343 L	15 %	15 %	8,834 L	2025-04-15 22:15:01	2025-04-15 23:45:02	1:30 h
MAGNUS	60,343 L	15 %	8 %	4,755 L	2025-04-16 00:15:02	2025-04-16 23:45:02	23:30 h
MAGNUS	60,343 L	15 %	9 %	5,304 L	2025-04-17 00:15:02	2025-04-17 13:45:02	13:30 h
MAGNUS	60,343 L	15 %	12 %	7,108 L	2025-04-21 11:45:02	2025-04-21 23:45:02	12:0 h
MAGNUS	60,343 L	15 %	6 %	3,415 L	2025-04-22 00:15:02	2025-04-22 10:45:01	10:29 h
MAGNUS	60,343 L	15 %	14 %	8,279 L	2025-04-23 12:15:02	2025-04-23 17:15:01	4:59 h
MAGNUS	60,343 L	15 %	14 %	8,551 L	2025-04-25 11:15:02	2025-04-25 16:45:01	5:29 h

# OKTAN EKO

## REGULAR

Estación	Capacidad	Alerta (%)	Registro (%)	Registro (L)	Fecha Inicio	Fecha Fin	Duración
OKTAN EKO	80,616 L	36 %	35 %	27,861 L	2025-04-01 21:45:02	2025-04-01 23:45:01	1:59 h
OKTAN EKO	80,616 L	36 %	28 %	22,532 L	2025-04-02 00:15:01	2025-04-02 23:45:01	23:30 h
OKTAN EKO	80,616 L	36 %	28 %	22,532 L	2025-04-03 00:15:02	2025-04-03 00:45:01	0:29 h
OKTAN EKO	80,616 L	36 %	35 %	27,909 L	2025-04-04 08:45:02	2025-04-04 23:45:01	14:59 h
OKTAN EKO	80,616 L	36 %	35 %	28,337 L	2025-04-05 00:15:02	2025-04-05 16:15:01	15:59 h
OKTAN EKO	80,616 L	36 %	26 %	21,355 L	2025-04-11 17:15:01	2025-04-11 22:45:01	5:30 h
OKTAN EKO	80,616 L	36 %	32 %	26,007 L	2025-04-12 20:45:02	2025-04-12 23:45:01	2:59 h
OKTAN EKO	80,616 L	36 %	29 %	23,242 L	2025-04-13 00:15:01	2025-04-13 23:45:02	23:30 h
OKTAN EKO	80,616 L	36 %	21 %	17,308 L	2025-04-14 00:15:02	2025-04-14 21:15:02	21:0 h
OKTAN EKO	80,616 L	36 %	36 %	29,175 L	2025-04-15 16:15:01	2025-04-15 16:15:01	
OKTAN EKO	80,616 L	36 %	22 %	17,824 L	2025-04-16 15:15:01	2025-04-16 23:45:02	8:30 h
OKTAN EKO	80,616 L	36 %	34 %	27,756 L	2025-04-17 00:15:02	2025-04-17 23:45:02	23:30 h
OKTAN EKO	80,616 L	36 %	34 %	27,756 L	2025-04-18 00:15:02	2025-04-18 00:45:02	0:30 h
OKTAN EKO	80,616 L	36 %	30 %	24,314 L	2025-04-21 09:15:01	2025-04-21 23:45:02	14:30 h
OKTAN EKO	80,616 L	36 %	23 %	18,235 L	2025-04-22 00:15:02	2025-04-22 23:45:01	23:29 h
OKTAN EKO	80,616 L	36 %	31 %	24,741 L	2025-04-23 00:15:02	2025-04-23 22:45:02	22:30 h
OKTAN EKO	80,616 L	36 %	35 %	28,522 L	2025-04-28 22:45:02	2025-04-28 23:45:01	0:59 h
OKTAN EKO	80,616 L	36 %	30 %	24,354 L	2025-04-29 00:15:02	2025-04-29 12:15:02	12:0 h
OKTAN EKO	80,616 L	36 %	30 %	24,548 L	2025-04-30 19:15:02	2025-04-30 23:45:01	4:29 h

## OKTAN EKO

### *PREMIUM*

Estación	Capacidad	Alerta (%)	Registro (%)	Registro (L)	Fecha Inicio	Fecha Fin	Duración
OKTAN EKO	40,288 L	10 %	10 %	3,993 L	2025-04-13 21:15:02	2025-04-13 23:45:02	2:30 h
OKTAN EKO	40,288 L	10 %	5 %	2,039 L	2025-04-14 00:15:02	2025-04-14 23:45:01	23:29 h
OKTAN EKO	40,288 L	10 %	3 %	1,265 L	2025-04-15 00:15:01	2025-04-15 23:45:02	23:30 h
OKTAN EKO	40,288 L	10 %	2 %	729 L	2025-04-16 00:15:02	2025-04-16 23:45:02	23:30 h
OKTAN EKO	40,288 L	10 %	8 %	3,034 L	2025-04-17 00:15:02	2025-04-17 11:15:02	11:0 h
OKTAN EKO	40,288 L	10 %	6 %	2,288 L	2025-04-22 07:15:01	2025-04-22 23:45:01	16:30 h
OKTAN EKO	40,288 L	10 %	4 %	1,793 L	2025-04-23 00:15:02	2025-04-23 10:45:02	10:30 h

## OKTAN EKO

### *DIESEL*

Estación	Capacidad	Alerta (%)	Registro (%)	Registro (L)	Fecha Inicio	Fecha Fin	Duración
OKTAN EKO	60,586 L	22 %	17 %	10,112 L	2025-04-07 18:45:02	2025-04-07 23:45:01	4:59 h
OKTAN EKO	60,586 L	22 %	14 %	8,773 L	2025-04-08 00:15:02	2025-04-08 03:45:02	3:30 h
OKTAN EKO	60,586 L	22 %	19 %	11,748 L	2025-04-11 21:45:01	2025-04-11 23:45:01	2:0 h
OKTAN EKO	60,586 L	22 %	9 %	5,483 L	2025-04-12 00:15:02	2025-04-12 10:15:01	9:59 h
OKTAN EKO	60,586 L	22 %	11 %	6,404 L	2025-04-16 16:45:02	2025-04-16 23:45:02	7:0 h
OKTAN EKO	60,586 L	22 %	7 %	4,508 L	2025-04-17 00:15:02	2025-04-17 12:45:02	12:30 h
OKTAN EKO	60,586 L	22 %	18 %	10,802 L	2025-04-19 19:45:02	2025-04-19 23:45:02	4:0 h
OKTAN EKO	60,586 L	22 %	13 %	8,088 L	2025-04-20 00:15:02	2025-04-20 10:15:01	9:59 h
OKTAN EKO	60,586 L	22 %	4 %	2,587 L	2025-04-21 10:15:02	2025-04-21 23:45:02	13:30 h
OKTAN EKO	60,586 L	22 %	15 %	9,318 L	2025-04-22 00:15:02	2025-04-22 23:45:01	23:29 h
OKTAN EKO	60,586 L	22 %	14 %	8,755 L	2025-04-23 00:15:02	2025-04-23 03:45:01	3:29 h
OKTAN EKO	60,586 L	22 %	15 %	9,379 L	2025-04-25 19:15:02	2025-04-25 23:45:01	4:29 h
OKTAN EKO	60,586 L	22 %	20 %	11,875 L	2025-04-26 00:15:02	2025-04-26 20:15:02	20:0 h



## FIVER

### REGULAR

Estación	Capacidad	Alerta (%)	Registro (%)	Registro (L)	Fecha Inicio	Fecha Fin	Duración
FIVER	80,973 L	14 %	11 %	9,304 L	2025-04-17 16:45:01	2025-04-17 23:45:02	7:0 h
FIVER	80,973 L	14 %	7 %	5,579 L	2025-04-18 00:15:02	2025-04-18 23:45:02	23:30 h
FIVER	80,973 L	14 %	3 %	2,113 L	2025-04-19 00:15:02	2025-04-19 20:15:02	20:0 h
FIVER	80,973 L	14 %	12 %	9,919 L	2025-04-21 17:45:02	2025-04-21 23:45:02	6:0 h
FIVER	80,973 L	14 %	10 %	7,757 L	2025-04-22 00:15:02	2025-04-22 14:45:02	14:30 h
FIVER	80,973 L	14 %	9 %	7,530 L	2025-04-24 09:15:02	2025-04-24 23:15:02	14:0 h

## FIVER

### PREMIUM

Estación	Capacidad	Alerta (%)	Registro (%)	Registro (L)	Fecha Inicio	Fecha Fin	Duración
FIVER	40,683 L	10 %	9 %	3,519 L	2025-04-22 16:15:01	2025-04-22 23:45:01	7:30 h
FIVER	40,683 L	10 %	7 %	2,673 L	2025-04-23 00:15:02	2025-04-23 22:15:01	21:59 h

## CLEAN

### REGULAR

Estación	Capacidad	Alerta (%)	Registro (%)	Registro (L)	Fecha Inicio	Fecha Fin	Duración
CLEAN	81,094 L	12 %	9 %	7,647 L	2025-04-15 13:15:01	2025-04-15 18:15:01	5:0 h
CLEAN	81,094 L	12 %	8 %	6,609 L	2025-04-16 01:15:01	2025-04-16 16:45:02	15:30 h
CLEAN	81,094 L	12 %	10 %	8,109 L	2025-04-23 13:45:02	2025-04-23 18:15:02	4:30 h
CLEAN	81,094 L	12 %	8 %	6,601 L	2025-04-28 15:45:01	2025-04-28 23:45:01	8:0 h
CLEAN	81,094 L	12 %	9 %	6,942 L	2025-04-29 00:15:02	2025-04-29 13:45:02	13:30 h

## CLEAN

### *DIESEL*

Estación	Capacidad	Alerta (%)	Registro (%)	Registro (L)	Fecha Inicio	Fecha Fin	Duración
CLEAN	60,402 L	15 %	10 %	5,968 L	2025-04-08 17:45:01	2025-04-08 23:15:01	5:30 h
CLEAN	60,402 L	15 %	11 %	6,819 L	2025-04-15 16:15:01	2025-04-15 23:45:02	7:30 h
CLEAN	60,402 L	15 %	4 %	2,301 L	2025-04-16 00:15:02	2025-04-16 23:45:02	23:30 h
CLEAN	60,402 L	15 %	11 %	6,656 L	2025-04-17 00:15:02	2025-04-17 10:45:02	10:30 h
CLEAN	60,402 L	15 %	6 %	3,401 L	2025-04-21 11:45:02	2025-04-21 23:45:02	12:0 h
CLEAN	60,402 L	15 %	11 %	6,626 L	2025-04-22 00:15:02	2025-04-22 23:45:01	23:29 h
CLEAN	60,402 L	15 %	6 %	3,817 L	2025-04-23 00:15:02	2025-04-23 16:15:02	16:0 h
CLEAN	60,402 L	15 %	7 %	4,464 L	2025-04-24 15:15:01	2025-04-24 23:45:02	8:30 h
CLEAN	60,402 L	15 %	13 %	7,822 L	2025-04-25 00:15:02	2025-04-25 16:15:02	16:0 h

## KERS

### *PREMIUM*

Estación	Capacidad	Alerta (%)	Registro (%)	Registro (L)	Fecha Inicio	Fecha Fin	Duración
KERS	49,510 L	8 %	7 %	3,490 L	2025-04-25 16:15:02	2025-04-25 23:45:01	7:29 h
KERS	49,510 L	8 %	6 %	2,748 L	2025-04-26 00:15:02	2025-04-26 23:45:02	23:30 h
KERS	49,510 L	8 %	3 %	1,545 L	2025-04-27 00:15:02	2025-04-27 23:45:01	23:29 h
KERS	49,510 L	8 %	3 %	1,545 L	2025-04-28 00:15:02	2025-04-28 00:45:02	0:30 h

**KERS**

***DIESEL***

Estación	Capacidad	Alerta (%)	Registro (%)	Registro (L)	Fecha Inicio	Fecha Fin	Duración
KERS	67,595 L	17 %	13 %	8,639 L	2025-04-01 00:15:02	2025-04-01 09:45:01	9:29 h
KERS	67,595 L	17 %	13 %	8,977 L	2025-04-05 12:15:01	2025-04-05 23:45:01	11:30 h
KERS	67,595 L	17 %	11 %	7,294 L	2025-04-06 00:15:01	2025-04-06 10:15:01	10:0 h
KERS	67,595 L	17 %	11 %	7,699 L	2025-04-08 13:45:01	2025-04-08 21:15:01	7:30 h
KERS	67,595 L	17 %	12 %	7,895 L	2025-04-12 09:45:01	2025-04-12 23:45:01	14:0 h
KERS	67,595 L	17 %	7 %	4,583 L	2025-04-13 00:15:01	2025-04-13 18:15:02	18:0 h
KERS	67,595 L	17 %	10 %	6,563 L	2025-04-16 12:15:01	2025-04-16 23:45:02	11:30 h
KERS	67,595 L	17 %	5 %	3,481 L	2025-04-17 00:15:02	2025-04-17 12:15:01	11:59 h
KERS	67,595 L	17 %	15 %	10,301 L	2025-04-24 19:45:02	2025-04-24 23:45:02	4:0 h
KERS	67,595 L	17 %	4 %	2,988 L	2025-04-25 00:15:02	2025-04-25 23:45:01	23:29 h
KERS	67,595 L	17 %	1 %	872 L	2025-04-26 00:15:02	2025-04-26 14:45:02	14:30 h

**VANGUARD**

***REGULAR***

Estación	Capacidad	Alerta (%)	Registro (%)	Registro (L)	Fecha Inicio	Fecha Fin	Duración
VANGUARD	80,231 L	12 %	0 %	0 L	2025-04-14 13:45:01	2025-04-14 13:45:01	

**VANGUARD**

***PREMIUM***

Estación	Capacidad	Alerta (%)	Registro (%)	Registro (L)	Fecha Inicio	Fecha Fin	Duración
VANGUARD	50,999 L	8 %	0 %	0 L	2025-04-14 13:45:01	2025-04-14 13:45:01	
VANGUARD	50,999 L	8 %	6 %	2,978 L	2025-04-27 09:15:01	2025-04-27 23:45:01	14:30 h
VANGUARD	50,999 L	8 %	6 %	2,943 L	2025-04-28 00:15:02	2025-04-28 02:15:02	2:0 h

## VANGUARD

### *DIESEL*

Estación	Capacidad	Alerta (%)	Registro (%)	Registro (L)	Fecha Inicio	Fecha Fin	Duración
VANGUARD	71,307 L	11 %	0 %	0 L	2025-04-14 13:45:01	2025-04-14 13:45:01	

## GAS 5

### *REGULAR*

Estación	Capacidad	Alerta (%)	Registro (%)	Registro (L)	Fecha Inicio	Fecha Fin	Duración
GAS 5	81,312 L	12 %	8 %	6,757 L	2025-04-24 14:45:01	2025-04-24 23:45:02	9:0 h
GAS 5	81,312 L	12 %	2 %	1,903 L	2025-04-25 00:15:02	2025-04-25 23:45:01	23:29 h
GAS 5	81,312 L	12 %	2 %	1,903 L	2025-04-26 00:15:02	2025-04-26 09:45:01	9:29 h
GAS 5	81,312 L	12 %	6 %	5,025 L	2025-04-29 05:15:02	2025-04-29 23:45:02	18:30 h
GAS 5	81,312 L	12 %	6 %	4,984 L	2025-04-30 00:15:02	2025-04-30 01:15:02	1:0 h

## GAS 5

### *DIESEL*

Estación	Capacidad	Alerta (%)	Registro (%)	Registro (L)	Fecha Inicio	Fecha Fin	Duración
GAS 5	60,175 L	15 %	9 %	5,518 L	2025-04-01 00:15:02	2025-04-01 08:15:01	7:59 h
GAS 5	60,175 L	15 %	6 %	3,725 L	2025-04-24 10:45:02	2025-04-24 23:45:02	13:0 h
GAS 5	60,175 L	15 %	3 %	1,787 L	2025-04-25 00:15:02	2025-04-25 10:45:01	10:29 h
GAS 5	60,175 L	15 %	13 %	7,606 L	2025-04-29 18:45:02	2025-04-29 23:45:02	5:0 h
GAS 5	60,175 L	15 %	13 %	7,606 L	2025-04-30 00:15:02	2025-04-30 00:45:01	0:29 h

**SN FERNANDO**

**REGULAR**

Estación	Capacidad	Alerta (%)	Registro (%)	Registro (L)	Fecha Inicio	Fecha Fin	Duración
SN FERNANDO	59,000 L	17 %	0 %	0 L	2025-04-07 19:45:01	2025-04-07 19:45:01	
SN FERNANDO	59,000 L	17 %	7 %	4,100 L	2025-04-14 10:15:02	2025-04-14 23:45:01	13:29 h
SN FERNANDO	59,000 L	17 %	12 %	7,174 L	2025-04-15 00:15:01	2025-04-15 12:45:01	12:30 h
SN FERNANDO	59,000 L	17 %	4 %	2,372 L	2025-04-17 06:45:01	2025-04-17 23:45:02	17:0 h
SN FERNANDO	59,000 L	17 %	4 %	2,148 L	2025-04-18 00:15:02	2025-04-18 17:15:02	17:0 h
SN FERNANDO	59,000 L	17 %	13 %	7,452 L	2025-04-20 07:15:01	2025-04-20 12:15:02	5:0 h
SN FERNANDO	59,000 L	17 %	14 %	8,466 L	2025-04-21 19:15:01	2025-04-21 23:45:02	4:30 h
SN FERNANDO	59,000 L	17 %	4 %	2,177 L	2025-04-22 00:15:02	2025-04-22 23:45:01	23:29 h
SN FERNANDO	59,000 L	17 %	4 %	2,183 L	2025-04-23 00:15:02	2025-04-23 08:15:02	8:0 h

**SN FERNANDO**

**DIESEL**

Estación	Capacidad	Alerta (%)	Registro (%)	Registro (L)	Fecha Inicio	Fecha Fin	Duración
SN FERNANDO	59,000 L	12 %	0 %	0 L	2025-04-07 19:45:01	2025-04-07 19:45:01	
SN FERNANDO	59,000 L	12 %	10 %	5,705 L	2025-04-20 11:45:01	2025-04-20 23:45:02	12:0 h
SN FERNANDO	59,000 L	12 %	4 %	2,106 L	2025-04-21 00:15:01	2025-04-21 23:45:02	23:30 h
SN FERNANDO	59,000 L	12 %	2 %	985 L	2025-04-22 00:15:02	2025-04-22 23:45:01	23:29 h
SN FERNANDO	59,000 L	12 %	5 %	2,856 L	2025-04-23 00:15:02	2025-04-23 10:15:01	9:59 h

**CASCADA**

**REGULAR**

Estación	Capacidad	Alerta (%)	Registro (%)	Registro (L)	Fecha Inicio	Fecha Fin	Duración
CASCADA	40,110 L	4 %	6 %	2,599 L	2025-04-22 07:15:01	2025-04-22 23:45:01	16:30 h
CASCADA	40,110 L	4 %	5 %	1,861 L	2025-04-23 00:15:02	2025-04-23 17:45:02	17:30 h
CASCADA	40,110 L	4 %	8 %	3,141 L	2025-04-30 08:45:01	2025-04-30 11:15:01	2:30 h

## CASCADA

### *PREMIUM*

Estación	Capacidad	Alerta (%)	Registro (%)	Registro (L)	Fecha Inicio	Fecha Fin	Duración
CASCADA	40,110 L	14 %	12 %	4,946 L	2025-04-13 16:15:01	2025-04-13 23:45:02	7:30 h
CASCADA	40,110 L	14 %	8 %	3,193 L	2025-04-14 00:15:02	2025-04-14 23:45:01	23:29 h
CASCADA	40,110 L	14 %	5 %	1,861 L	2025-04-15 00:15:01	2025-04-15 23:45:02	23:30 h
CASCADA	40,110 L	14 %	5 %	1,861 L	2025-04-16 00:15:02	2025-04-16 23:45:02	23:30 h
CASCADA	40,110 L	14 %	5 %	1,861 L	2025-04-17 00:15:02	2025-04-17 23:45:02	23:30 h
CASCADA	40,110 L	14 %	5 %	1,861 L	2025-04-18 00:15:02	2025-04-18 23:45:02	23:30 h
CASCADA	40,110 L	14 %	5 %	1,861 L	2025-04-19 00:15:02	2025-04-19 08:15:02	8:0 h

## CASCADA

### *DIESEL*

Estación	Capacidad	Alerta (%)	Registro (%)	Registro (L)	Fecha Inicio	Fecha Fin	Duración
CASCADA	50,265 L	10 %	8 %	4,117 L	2025-04-23 16:45:02	2025-04-23 23:45:02	7:0 h
CASCADA	50,265 L	10 %	8 %	4,117 L	2025-04-24 00:15:02	2025-04-24 03:45:02	3:30 h
CASCADA	50,265 L	10 %	9 %	4,308 L	2025-04-27 09:15:01	2025-04-27 14:45:02	5:30 h

# REMDU

## *PREMIUM*

Estación	Capacidad	Alerta (%)	Registro (%)	Registro (L)	Fecha Inicio	Fecha Fin	Duración
REMDU	60,242 L	22 %	21 %	12,880 L	2025-04-08 09:45:01	2025-04-08 09:45:01	
REMDU	60,242 L	22 %	12 %	7,452 L	2025-04-12 10:45:01	2025-04-12 23:45:01	13:0 h
REMDU	60,242 L	22 %	12 %	7,271 L	2025-04-13 00:15:01	2025-04-13 06:15:01	6:0 h
REMDU	60,242 L	22 %	15 %	8,898 L	2025-04-14 12:45:01	2025-04-14 23:45:01	11:0 h
REMDU	60,242 L	22 %	5 %	3,024 L	2025-04-15 00:15:01	2025-04-15 23:45:02	23:30 h
REMDU	60,242 L	22 %	5 %	3,024 L	2025-04-16 00:15:02	2025-04-16 10:45:01	10:29 h
REMDU	60,242 L	22 %	16 %	9,795 L	2025-04-17 14:45:01	2025-04-17 23:45:02	9:0 h
REMDU	60,242 L	22 %	7 %	4,271 L	2025-04-18 00:15:02	2025-04-18 23:45:02	23:30 h
REMDU	60,242 L	22 %	20 %	11,783 L	2025-04-19 00:15:02	2025-04-19 02:15:02	2:0 h
REMDU	60,242 L	22 %	11 %	6,795 L	2025-04-21 08:15:02	2025-04-21 23:45:02	15:30 h
REMDU	60,242 L	22 %	4 %	2,127 L	2025-04-22 00:15:02	2025-04-22 15:15:02	15:0 h
REMDU	60,242 L	22 %	15 %	9,223 L	2025-04-24 13:45:01	2025-04-24 23:45:02	10:0 h
REMDU	60,242 L	22 %	9 %	5,590 L	2025-04-25 00:15:02	2025-04-25 12:15:02	12:0 h
REMDU	60,242 L	22 %	17 %	10,054 L	2025-04-28 15:15:02	2025-04-28 23:45:01	8:29 h
REMDU	60,242 L	22 %	10 %	6,259 L	2025-04-29 00:15:02	2025-04-29 12:15:02	12:0 h
REMDU	60,242 L	22 %	14 %	8,584 L	2025-04-30 13:45:02	2025-04-30 23:45:01	9:59 h

**SMART**

***REGULAR***

Estación	Capacidad	Alerta (%)	Registro (%)	Registro (L)	Fecha Inicio	Fecha Fin	Duración
SMART	81,153 L	24 %	20 %	16,588 L	2025-04-01 00:15:02	2025-04-01 23:45:01	23:29 h
SMART	81,153 L	24 %	20 %	16,458 L	2025-04-02 00:15:01	2025-04-02 00:45:01	0:30 h
SMART	81,153 L	24 %	19 %	15,403 L	2025-04-15 11:15:01	2025-04-15 17:15:01	6:0 h
SMART	81,153 L	24 %	22 %	17,570 L	2025-04-17 20:45:01	2025-04-17 23:45:02	3:0 h
SMART	81,153 L	24 %	18 %	14,616 L	2025-04-18 00:15:02	2025-04-18 10:15:02	10:0 h
SMART	81,153 L	24 %	15 %	11,775 L	2025-04-22 10:45:01	2025-04-22 23:45:01	13:0 h
SMART	81,153 L	24 %	4 %	3,019 L	2025-04-23 00:15:02	2025-04-23 23:45:02	23:30 h
SMART	81,153 L	24 %	19 %	15,784 L	2025-04-24 00:15:02	2025-04-24 01:15:01	0:59 h
SMART	81,153 L	24 %	17 %	13,707 L	2025-04-25 07:15:02	2025-04-25 16:45:01	9:29 h
SMART	81,153 L	24 %	21 %	17,196 L	2025-04-30 16:15:02	2025-04-30 18:45:02	2:30 h

**SMART**

***PREMIUM***

Estación	Capacidad	Alerta (%)	Registro (%)	Registro (L)	Fecha Inicio	Fecha Fin	Duración
SMART	41,009 L	20 %	18 %	7,332 L	2025-04-18 18:45:01	2025-04-18 23:45:02	5:0 h
SMART	41,009 L	20 %	17 %	7,119 L	2025-04-19 00:15:02	2025-04-19 03:45:02	3:30 h



**CASTILLOTLA**

***REGULAR***

Estación	Capacidad	Alerta (%)	Registro (%)	Registro (L)	Fecha Inicio	Fecha Fin	Duración
CASTILLOTLA	81,400 L	20 %	17 %	13,561 L	2025-04-04 11:15:01	2025-04-04 16:15:01	5:0 h
CASTILLOTLA	81,400 L	20 %	15 %	12,332 L	2025-04-05 17:15:01	2025-04-05 23:45:01	6:30 h
CASTILLOTLA	81,400 L	20 %	15 %	11,819 L	2025-04-06 00:15:01	2025-04-06 02:45:01	2:30 h
CASTILLOTLA	81,400 L	20 %	15 %	12,153 L	2025-04-17 16:15:01	2025-04-17 23:45:02	7:30 h
CASTILLOTLA	81,400 L	20 %	13 %	10,615 L	2025-04-18 00:15:02	2025-04-18 16:45:02	16:30 h
CASTILLOTLA	81,400 L	20 %	20 %	15,987 L	2025-04-20 11:15:01	2025-04-20 11:45:01	0:30 h
CASTILLOTLA	81,400 L	20 %	13 %	10,606 L	2025-04-23 02:15:02	2025-04-23 22:45:02	20:30 h
CASTILLOTLA	81,400 L	20 %	14 %	11,282 L	2025-04-26 16:15:01	2025-04-26 23:45:02	7:30 h
CASTILLOTLA	81,400 L	20 %	15 %	12,503 L	2025-04-27 00:15:02	2025-04-27 09:15:01	8:59 h
CASTILLOTLA	81,400 L	20 %	10 %	8,262 L	2025-04-28 09:15:02	2025-04-28 23:45:01	14:29 h
CASTILLOTLA	81,400 L	20 %	17 %	13,602 L	2025-04-29 00:15:02	2025-04-29 23:45:02	23:30 h
CASTILLOTLA	81,400 L	20 %	18 %	15,026 L	2025-04-30 00:15:02	2025-04-30 23:45:01	23:29 h

**CASTILLOTLA**

***PREMIUM***

Estación	Capacidad	Alerta (%)	Registro (%)	Registro (L)	Fecha Inicio	Fecha Fin	Duración
CASTILLOTLA	41,700 L	15 %	11 %	4,529 L	2025-04-13 08:15:02	2025-04-13 21:15:02	13:0 h
CASTILLOTLA	41,700 L	15 %	13 %	5,288 L	2025-04-20 15:45:01	2025-04-20 23:45:02	8:0 h
CASTILLOTLA	41,700 L	15 %	7 %	3,015 L	2025-04-21 00:15:01	2025-04-21 23:45:02	23:30 h
CASTILLOTLA	41,700 L	15 %	12 %	4,979 L	2025-04-22 00:15:02	2025-04-22 20:15:02	20:0 h

**PERIFERICO**

***REGULAR***

Estación	Capacidad	Alerta (%)	Registro (%)	Registro (L)	Fecha Inicio	Fecha Fin	Duración
PERIFERICO	80,654 L	19 %	17 %	14,010 L	2025-04-01 11:15:01	2025-04-01 13:15:02	2:0 h
PERIFERICO	80,654 L	19 %	10 %	7,775 L	2025-04-17 12:15:01	2025-04-17 23:45:02	11:30 h
PERIFERICO	80,654 L	19 %	9 %	7,549 L	2025-04-18 00:15:02	2025-04-18 01:15:01	0:59 h
PERIFERICO	80,654 L	19 %	16 %	12,735 L	2025-04-26 18:15:01	2025-04-26 21:45:02	3:30 h
PERIFERICO	80,654 L	19 %	18 %	14,558 L	2025-04-27 22:45:02	2025-04-27 23:45:01	0:59 h
PERIFERICO	80,654 L	19 %	18 %	14,211 L	2025-04-28 00:15:02	2025-04-28 04:45:02	4:30 h

**PERIFERICO**

***PREMIUM***

Estación	Capacidad	Alerta (%)	Registro (%)	Registro (L)	Fecha Inicio	Fecha Fin	Duración
PERIFERICO	42,342 L	20 %	15 %	6,550 L	2025-04-01 00:15:02	2025-04-01 09:15:01	8:59 h
PERIFERICO	42,342 L	20 %	12 %	4,882 L	2025-04-16 08:15:01	2025-04-16 23:45:02	15:30 h
PERIFERICO	42,342 L	20 %	6 %	2,397 L	2025-04-17 00:15:02	2025-04-17 23:45:02	23:30 h
PERIFERICO	42,342 L	20 %	6 %	2,375 L	2025-04-18 00:15:02	2025-04-18 23:45:02	23:30 h
PERIFERICO	42,342 L	20 %	6 %	2,375 L	2025-04-19 00:15:02	2025-04-19 03:15:02	3:0 h
PERIFERICO	42,342 L	20 %	15 %	6,309 L	2025-04-20 13:15:01	2025-04-20 23:45:02	10:30 h
PERIFERICO	42,342 L	20 %	8 %	3,485 L	2025-04-21 00:15:01	2025-04-21 19:15:01	19:0 h
PERIFERICO	42,342 L	20 %	14 %	5,737 L	2025-04-26 11:15:02	2025-04-26 23:45:02	12:30 h
PERIFERICO	42,342 L	20 %	10 %	4,137 L	2025-04-27 00:15:02	2025-04-27 13:15:02	13:0 h

MAYORAZGO

REGULAR

Estación	Capacidad	Alerta (%)	Registro (%)	Registro (L)	Fecha Inicio	Fecha Fin	Duración
MAYORAZGO	62,949 L	27 %	24 %	15,127 L	2025-04-01 20:15:01	2025-04-01 23:45:01	3:30 h
MAYORAZGO	62,949 L	27 %	23 %	14,736 L	2025-04-02 00:15:01	2025-04-02 04:45:01	4:30 h
MAYORAZGO	62,949 L	27 %	25 %	15,479 L	2025-04-14 21:15:02	2025-04-14 23:45:01	2:29 h
MAYORAZGO	62,949 L	27 %	25 %	15,479 L	2025-04-15 00:15:01	2025-04-15 00:45:01	0:30 h
MAYORAZGO	62,949 L	27 %	27 %	16,782 L	2025-04-16 16:15:02	2025-04-16 16:15:02	
MAYORAZGO	62,949 L	27 %	25 %	15,964 L	2025-04-25 21:45:02	2025-04-25 23:45:01	1:59 h
MAYORAZGO	62,949 L	27 %	25 %	15,832 L	2025-04-26 00:15:02	2025-04-26 21:15:02	21:0 h
MAYORAZGO	62,949 L	27 %	25 %	15,662 L	2025-04-28 21:15:01	2025-04-28 23:45:01	2:30 h
MAYORAZGO	62,949 L	27 %	17 %	10,689 L	2025-04-29 00:15:02	2025-04-29 14:45:01	14:29 h

MAYORAZGO

PREMIUM

Estación	Capacidad	Alerta (%)	Registro (%)	Registro (L)	Fecha Inicio	Fecha Fin	Duración
MAYORAZGO	41,735 L	32 %	28 %	11,552 L	2025-04-01 19:45:01	2025-04-01 23:45:01	4:0 h
MAYORAZGO	41,735 L	32 %	32 %	13,213 L	2025-04-02 00:15:01	2025-04-02 15:45:02	15:30 h
MAYORAZGO	41,735 L	32 %	30 %	12,379 L	2025-04-05 10:45:01	2025-04-05 12:45:01	2:0 h
MAYORAZGO	41,735 L	32 %	14 %	5,789 L	2025-04-12 09:45:01	2025-04-12 23:45:01	14:0 h
MAYORAZGO	41,735 L	32 %	10 %	3,965 L	2025-04-13 00:15:01	2025-04-13 11:15:01	11:0 h
MAYORAZGO	41,735 L	32 %	13 %	5,597 L	2025-04-14 07:45:02	2025-04-14 23:45:01	15:59 h
MAYORAZGO	41,735 L	32 %	29 %	11,965 L	2025-04-15 00:15:01	2025-04-15 23:45:02	23:30 h
MAYORAZGO	41,735 L	32 %	24 %	9,833 L	2025-04-16 00:15:02	2025-04-16 11:45:01	11:29 h
MAYORAZGO	41,735 L	32 %	23 %	9,753 L	2025-04-17 15:15:02	2025-04-17 23:45:02	8:30 h
MAYORAZGO	41,735 L	32 %	12 %	4,829 L	2025-04-18 00:15:02	2025-04-18 21:45:01	21:29 h
MAYORAZGO	41,735 L	32 %	30 %	12,671 L	2025-04-20 21:15:02	2025-04-20 23:45:02	2:30 h
MAYORAZGO	41,735 L	32 %	10 %	4,048 L	2025-04-21 00:15:01	2025-04-21 22:45:02	22:30 h
MAYORAZGO	41,735 L	32 %	16 %	6,527 L	2025-04-22 01:15:02	2025-04-22 23:45:01	22:29 h
MAYORAZGO	41,735 L	32 %	8 %	3,189 L	2025-04-23 00:15:02	2025-04-23 14:45:01	14:29 h

## SAN ISIDRO

### REGULAR

Estación	Capacidad	Alerta (%)	Registro (%)	Registro (L)	Fecha Inicio	Fecha Fin	Duración
SAN ISIDRO	61,667 L	27 %	24 %	14,967 L	2025-04-13 14:15:02	2025-04-13 18:15:02	4:0 h
SAN ISIDRO	61,667 L	27 %	16 %	10,015 L	2025-04-15 01:15:01	2025-04-15 23:45:02	22:30 h
SAN ISIDRO	61,667 L	27 %	16 %	10,015 L	2025-04-16 00:15:02	2025-04-16 00:45:02	0:30 h
SAN ISIDRO	61,667 L	27 %	16 %	9,713 L	2025-04-17 10:15:01	2025-04-17 23:45:02	13:30 h
SAN ISIDRO	61,667 L	27 %	25 %	15,614 L	2025-04-18 00:15:02	2025-04-18 23:45:02	23:30 h
SAN ISIDRO	61,667 L	27 %	25 %	15,121 L	2025-04-19 00:15:02	2025-04-19 10:15:02	10:0 h
SAN ISIDRO	61,667 L	27 %	20 %	12,407 L	2025-04-29 14:15:02	2025-04-29 23:45:02	9:30 h
SAN ISIDRO	61,667 L	27 %	21 %	12,895 L	2025-04-30 00:15:02	2025-04-30 01:15:02	1:0 h

## SAN ISIDRO

### PREMIUM

Estación	Capacidad	Alerta (%)	Registro (%)	Registro (L)	Fecha Inicio	Fecha Fin	Duración
SAN ISIDRO	42,342 L	22 %	17 %	7,236 L	2025-04-12 16:15:02	2025-04-12 23:45:01	7:29 h
SAN ISIDRO	42,342 L	22 %	14 %	5,775 L	2025-04-13 00:15:01	2025-04-13 12:45:01	12:30 h
SAN ISIDRO	42,342 L	22 %	15 %	6,470 L	2025-04-16 08:45:02	2025-04-16 23:45:02	15:0 h
SAN ISIDRO	42,342 L	22 %	6 %	2,536 L	2025-04-17 00:15:02	2025-04-17 23:45:02	23:30 h
SAN ISIDRO	42,342 L	22 %	5 %	2,286 L	2025-04-18 00:15:02	2025-04-18 23:45:02	23:30 h
SAN ISIDRO	42,342 L	22 %	22 %	9,235 L	2025-04-19 00:15:02	2025-04-19 23:45:02	23:30 h
SAN ISIDRO	42,342 L	22 %	14 %	5,750 L	2025-04-20 00:15:02	2025-04-20 23:45:02	23:30 h
SAN ISIDRO	42,342 L	22 %	6 %	2,490 L	2025-04-21 00:15:01	2025-04-21 20:45:02	20:30 h
SAN ISIDRO	42,342 L	22 %	21 %	8,900 L	2025-04-22 20:45:01	2025-04-22 23:45:01	3:0 h
SAN ISIDRO	42,342 L	22 %	12 %	5,250 L	2025-04-23 00:15:02	2025-04-23 22:45:02	22:30 h
SAN ISIDRO	42,342 L	22 %	18 %	7,774 L	2025-04-28 09:15:02	2025-04-28 18:15:02	9:0 h

TALLERES

REGULAR

Estación	Capacidad	Alerta (%)	Registro (%)	Registro (L)	Fecha Inicio	Fecha Fin	Duración
TALLERES	102,194 L	22 %	0 %	0 L	2025-04-15 01:15:01	2025-04-15 01:15:01	
TALLERES	102,194 L	22 %	20 %	20,868 L	2025-04-25 20:45:02	2025-04-25 23:45:01	2:59 h
TALLERES	102,194 L	22 %	20 %	20,388 L	2025-04-26 00:15:02	2025-04-26 03:15:02	3:0 h

TALLERES

PREMIUM

Estación	Capacidad	Alerta (%)	Registro (%)	Registro (L)	Fecha Inicio	Fecha Fin	Duración
TALLERES	51,754 L	18 %	0 %	0 L	2025-04-15 01:15:01	2025-04-15 01:15:01	

PENINSULAR

REGULAR

Estación	Capacidad	Alerta (%)	Registro (%)	Registro (L)	Fecha Inicio	Fecha Fin	Duración
PENINSULAR	81,390 L	28 %	0 %	0 L	2025-04-07 03:15:01	2025-04-07 03:15:01	

PENINSULAR

PREMIUM

Estación	Capacidad	Alerta (%)	Registro (%)	Registro (L)	Fecha Inicio	Fecha Fin	Duración
PENINSULAR	40,722 L	20 %	15 %	6,251 L	2025-04-04 18:15:02	2025-04-04 23:45:01	5:29 h
PENINSULAR	40,722 L	20 %	15 %	5,933 L	2025-04-05 00:15:02	2025-04-05 04:45:01	4:29 h
PENINSULAR	40,722 L	20 %	20 %	7,945 L	2025-04-07 03:15:01	2025-04-07 23:45:01	20:30 h
PENINSULAR	40,722 L	20 %	19 %	7,815 L	2025-04-08 00:15:02	2025-04-08 03:15:01	2:59 h
PENINSULAR	40,722 L	20 %	14 %	5,546 L	2025-04-15 15:45:01	2025-04-15 23:45:02	8:0 h
PENINSULAR	40,722 L	20 %	13 %	5,432 L	2025-04-16 00:15:02	2025-04-16 04:15:01	3:59 h

**FERALGO**

***REGULAR***

Estación	Capacidad	Alerta (%)	Registro (%)	Registro (L)	Fecha Inicio	Fecha Fin	Duración
FERALGO	81,781 L	14 %	14 %	11,220 L	2025-04-19 23:45:02	2025-04-19 23:45:02	
FERALGO	81,781 L	14 %	13 %	10,443 L	2025-04-20 00:15:02	2025-04-20 13:15:01	12:59 h
FERALGO	81,781 L	14 %	11 %	8,906 L	2025-04-26 13:15:02	2025-04-26 23:45:02	10:30 h
FERALGO	81,781 L	14 %	11 %	8,767 L	2025-04-27 00:15:02	2025-04-27 02:15:02	2:0 h

**FERALGO**

***PREMIUM***

Estación	Capacidad	Alerta (%)	Registro (%)	Registro (L)	Fecha Inicio	Fecha Fin	Duración
FERALGO	61,634 L	7 %	6 %	3,488 L	2025-04-23 07:45:02	2025-04-23 18:45:01	10:59 h

**FERALGO**

***DIESEL***

Estación	Capacidad	Alerta (%)	Registro (%)	Registro (L)	Fecha Inicio	Fecha Fin	Duración
FERALGO	42,133 L	10 %	9 %	3,813 L	2025-04-23 08:45:02	2025-04-23 23:45:02	15:0 h
FERALGO	42,133 L	10 %	8 %	3,211 L	2025-04-24 00:15:02	2025-04-24 23:45:02	23:30 h
FERALGO	42,133 L	10 %	7 %	2,928 L	2025-04-25 00:15:02	2025-04-25 23:45:01	23:29 h
FERALGO	42,133 L	10 %	7 %	2,928 L	2025-04-26 00:15:02	2025-04-26 23:45:02	23:30 h
FERALGO	42,133 L	10 %	7 %	2,928 L	2025-04-27 00:15:02	2025-04-27 03:15:02	3:0 h

# GRIÑON

## REGULAR

Estación	Capacidad	Alerta (%)	Registro (%)	Registro (L)	Fecha Inicio	Fecha Fin	Duración
GRIÑON	60,000 L	32 %	16 %	9,414 L	2025-04-01 00:15:02	2025-04-01 16:15:02	16:0 h
GRIÑON	60,000 L	32 %	21 %	12,858 L	2025-04-03 09:45:01	2025-04-03 16:45:02	7:0 h
GRIÑON	60,000 L	32 %	20 %	11,724 L	2025-04-05 13:45:02	2025-04-05 23:45:01	9:59 h
GRIÑON	60,000 L	32 %	19 %	11,346 L	2025-04-06 00:15:01	2025-04-06 01:15:01	1:0 h
GRIÑON	60,000 L	32 %	27 %	16,482 L	2025-04-07 19:15:02	2025-04-07 22:15:02	3:0 h
GRIÑON	60,000 L	32 %	28 %	16,962 L	2025-04-13 15:45:02	2025-04-13 19:15:01	3:29 h
GRIÑON	60,000 L	32 %	25 %	14,736 L	2025-04-14 17:15:01	2025-04-14 23:45:01	6:30 h
GRIÑON	60,000 L	32 %	29 %	17,376 L	2025-04-15 00:15:01	2025-04-15 23:15:01	23:0 h
GRIÑON	60,000 L	32 %	15 %	9,054 L	2025-04-16 06:45:01	2025-04-16 23:45:02	17:0 h
GRIÑON	60,000 L	32 %	23 %	13,752 L	2025-04-17 00:15:02	2025-04-17 23:15:01	22:59 h
GRIÑON	60,000 L	32 %	31 %	18,636 L	2025-04-19 20:15:02	2025-04-19 20:45:02	0:30 h
GRIÑON	60,000 L	32 %	28 %	16,602 L	2025-04-21 17:45:02	2025-04-21 21:15:02	3:30 h
GRIÑON	60,000 L	32 %	21 %	12,822 L	2025-04-23 11:45:02	2025-04-23 23:15:02	11:30 h
GRIÑON	60,000 L	32 %	27 %	16,050 L	2025-04-29 19:15:02	2025-04-29 23:45:02	4:30 h
GRIÑON	60,000 L	32 %	31 %	18,420 L	2025-04-30 00:15:02	2025-04-30 22:15:01	21:59 h

**GRIÑON**

***PREMIUM***

Estación	Capacidad	Alerta (%)	Registro (%)	Registro (L)	Fecha Inicio	Fecha Fin	Duración
GRIÑON	40,000 L	25 %	22 %	8,968 L	2025-04-01 20:45:01	2025-04-01 23:45:01	3:0 h
GRIÑON	40,000 L	25 %	20 %	8,140 L	2025-04-02 00:15:01	2025-04-02 12:45:01	12:30 h
GRIÑON	40,000 L	25 %	23 %	9,140 L	2025-04-12 19:15:01	2025-04-12 23:45:01	4:30 h
GRIÑON	40,000 L	25 %	10 %	4,148 L	2025-04-13 00:15:01	2025-04-13 23:45:02	23:30 h
GRIÑON	40,000 L	25 %	17 %	6,996 L	2025-04-14 00:15:02	2025-04-14 11:15:01	10:59 h
GRIÑON	40,000 L	25 %	20 %	7,992 L	2025-04-15 18:15:01	2025-04-15 23:45:02	5:30 h
GRIÑON	40,000 L	25 %	16 %	6,448 L	2025-04-16 00:15:02	2025-04-16 11:45:01	11:29 h
GRIÑON	40,000 L	25 %	20 %	8,132 L	2025-04-18 13:15:02	2025-04-18 23:15:02	10:0 h
GRIÑON	40,000 L	25 %	13 %	5,184 L	2025-04-21 08:45:02	2025-04-21 23:45:02	15:0 h
GRIÑON	40,000 L	25 %	21 %	8,288 L	2025-04-22 00:15:02	2025-04-22 21:15:01	20:59 h



# CAMINO REAL

## REGULAR

Estación	Capacidad	Alerta (%)	Registro (%)	Registro (L)	Fecha Inicio	Fecha Fin	Duración
CAMINO REAL	41,861 L	42 %	36 %	14,932 L	2025-04-01 07:45:01	2025-04-01 12:15:01	4:30 h
CAMINO REAL	41,861 L	42 %	35 %	14,467 L	2025-04-02 16:45:02	2025-04-02 23:45:01	6:59 h
CAMINO REAL	41,861 L	42 %	35 %	14,467 L	2025-04-03 00:15:02	2025-04-03 00:45:01	0:29 h
CAMINO REAL	41,861 L	42 %	23 %	9,733 L	2025-04-04 09:45:02	2025-04-04 23:45:01	13:59 h
CAMINO REAL	41,861 L	42 %	39 %	16,263 L	2025-04-05 00:15:02	2025-04-05 09:45:02	9:30 h
CAMINO REAL	41,861 L	42 %	31 %	13,144 L	2025-04-07 10:45:01	2025-04-07 18:15:01	7:30 h
CAMINO REAL	41,861 L	42 %	40 %	16,824 L	2025-04-11 20:45:01	2025-04-11 21:45:01	1:0 h
CAMINO REAL	41,861 L	42 %	30 %	12,650 L	2025-04-12 16:15:02	2025-04-12 23:45:01	7:29 h
CAMINO REAL	41,861 L	42 %	36 %	15,271 L	2025-04-13 00:15:01	2025-04-13 23:45:02	23:30 h
CAMINO REAL	41,861 L	42 %	20 %	8,452 L	2025-04-14 00:15:02	2025-04-14 22:45:01	22:29 h
CAMINO REAL	41,861 L	42 %	28 %	11,922 L	2025-04-15 12:45:01	2025-04-15 23:45:02	11:0 h
CAMINO REAL	41,861 L	42 %	25 %	10,365 L	2025-04-16 00:15:02	2025-04-16 23:45:02	23:30 h
CAMINO REAL	41,861 L	42 %	5 %	1,997 L	2025-04-17 00:15:02	2025-04-17 23:45:02	23:30 h
CAMINO REAL	41,861 L	42 %	32 %	13,563 L	2025-04-18 00:15:02	2025-04-18 13:45:02	13:30 h
CAMINO REAL	41,861 L	42 %	42 %	17,753 L	2025-04-19 23:15:01	2025-04-19 23:45:02	0:30 h
CAMINO REAL	41,861 L	42 %	26 %	10,788 L	2025-04-20 00:15:02	2025-04-20 23:45:02	23:30 h
CAMINO REAL	41,861 L	42 %	40 %	16,648 L	2025-04-21 00:15:01	2025-04-21 23:45:02	23:30 h
CAMINO REAL	41,861 L	42 %	17 %	7,192 L	2025-04-22 00:15:02	2025-04-22 23:45:01	23:29 h
CAMINO REAL	41,861 L	42 %	36 %	15,263 L	2025-04-23 00:15:02	2025-04-23 20:15:02	20:0 h
CAMINO REAL	41,861 L	42 %	24 %	10,055 L	2025-04-26 09:45:01	2025-04-26 23:45:02	14:0 h
CAMINO REAL	41,861 L	42 %	37 %	15,292 L	2025-04-27 00:15:02	2025-04-27 21:15:02	21:0 h
CAMINO REAL	41,861 L	42 %	24 %	9,917 L	2025-04-29 08:45:02	2025-04-29 23:45:02	15:0 h
CAMINO REAL	41,861 L	42 %	23 %	9,703 L	2025-04-30 00:15:02	2025-04-30 23:45:01	23:29 h

## CAMINO REAL

### *PREMIUM*

Estación	Capacidad	Alerta (%)	Registro (%)	Registro (L)	Fecha Inicio	Fecha Fin	Duración
CAMINO REAL	41,881 L	25 %	22 %	9,369 L	2025-04-01 08:45:01	2025-04-01 10:45:02	2:0 h
CAMINO REAL	41,881 L	25 %	21 %	8,845 L	2025-04-03 01:15:02	2025-04-03 14:15:01	12:59 h
CAMINO REAL	41,881 L	25 %	17 %	7,128 L	2025-04-09 12:45:01	2025-04-09 19:45:01	7:0 h
CAMINO REAL	41,881 L	25 %	17 %	7,107 L	2025-04-11 17:15:01	2025-04-11 23:45:01	6:30 h
CAMINO REAL	41,881 L	25 %	5 %	1,973 L	2025-04-12 00:15:02	2025-04-12 23:45:01	23:29 h
CAMINO REAL	41,881 L	25 %	7 %	3,007 L	2025-04-13 00:15:01	2025-04-13 08:45:01	8:30 h
CAMINO REAL	41,881 L	25 %	7 %	3,028 L	2025-04-14 07:15:02	2025-04-14 23:45:01	16:29 h
CAMINO REAL	41,881 L	25 %	21 %	8,653 L	2025-04-15 00:15:01	2025-04-15 06:45:01	6:30 h
CAMINO REAL	41,881 L	25 %	20 %	8,238 L	2025-04-16 08:45:02	2025-04-16 13:45:01	4:59 h
CAMINO REAL	41,881 L	25 %	25 %	10,366 L	2025-04-17 23:45:02	2025-04-17 23:45:02	
CAMINO REAL	41,881 L	25 %	13 %	5,386 L	2025-04-18 00:15:02	2025-04-18 23:45:02	23:30 h
CAMINO REAL	41,881 L	25 %	13 %	5,344 L	2025-04-19 00:15:02	2025-04-19 01:45:01	1:29 h
CAMINO REAL	41,881 L	25 %	11 %	4,619 L	2025-04-21 11:45:02	2025-04-21 23:45:02	12:0 h
CAMINO REAL	41,881 L	25 %	5 %	2,006 L	2025-04-22 00:15:02	2025-04-22 18:45:02	18:30 h
CAMINO REAL	41,881 L	25 %	24 %	9,938 L	2025-04-25 20:15:01	2025-04-25 21:45:02	1:30 h

## ACATEPEC KM9

### *REGULAR*

Estación	Capacidad	Alerta (%)	Registro (%)	Registro (L)	Fecha Inicio	Fecha Fin	Duración
ACATEPEC KM9	100,000 L	14 %	8 %	8,240 L	2025-04-17 09:15:02	2025-04-17 23:45:02	14:30 h
ACATEPEC KM9	100,000 L	14 %	8 %	8,020 L	2025-04-18 00:15:02	2025-04-18 01:45:02	1:30 h
ACATEPEC KM9	100,000 L	14 %	12 %	12,300 L	2025-04-19 16:45:02	2025-04-19 23:45:02	7:0 h
ACATEPEC KM9	100,000 L	14 %	9 %	8,910 L	2025-04-20 00:15:02	2025-04-20 15:45:01	15:29 h

## ACATEPEC KM9

### *DIESEL*

Estación	Capacidad	Alerta (%)	Registro (%)	Registro (L)	Fecha Inicio	Fecha Fin	Duración
ACATEPEC KM9	100,000 L	10 %	9 %	9,460 L	2025-04-14 22:45:01	2025-04-14 23:45:01	1:0 h
ACATEPEC KM9	100,000 L	10 %	6 %	5,840 L	2025-04-15 00:15:01	2025-04-15 15:45:01	15:30 h
ACATEPEC KM9	100,000 L	10 %	7 %	6,910 L	2025-04-22 16:45:02	2025-04-22 23:45:01	6:59 h
ACATEPEC KM9	100,000 L	10 %	4 %	3,790 L	2025-04-23 00:15:02	2025-04-23 22:15:01	21:59 h
ACATEPEC KM9	100,000 L	10 %	9 %	8,710 L	2025-04-28 17:15:02	2025-04-28 23:45:01	6:29 h
ACATEPEC KM9	100,000 L	10 %	4 %	3,520 L	2025-04-29 00:15:02	2025-04-29 19:15:02	19:0 h

## DIEGO

### *REGULAR*

Estación	Capacidad	Alerta (%)	Registro (%)	Registro (L)	Fecha Inicio	Fecha Fin	Duración
DIEGO	82,113 L	16 %	0 %	0 L	2025-04-02 12:15:01	2025-04-02 12:15:01	
DIEGO	82,113 L	16 %	12 %	9,985 L	2025-04-16 13:15:01	2025-04-16 23:45:02	10:30 h
DIEGO	82,113 L	16 %	12 %	9,829 L	2025-04-17 00:15:02	2025-04-17 03:45:02	3:30 h
DIEGO	82,113 L	16 %	16 %	13,072 L	2025-04-27 18:15:01	2025-04-27 18:45:02	0:30 h
DIEGO	82,113 L	16 %	12 %	9,854 L	2025-04-30 09:15:02	2025-04-30 15:45:02	6:30 h

**DIEGO**

***PREMIUM***

Estación	Capacidad	Alerta (%)	Registro (%)	Registro (L)	Fecha Inicio	Fecha Fin	Duración
DIEGO	82,113 L	8 %	0 %	0 L	2025-04-02 12:15:01	2025-04-02 12:15:01	
DIEGO	82,113 L	8 %	6 %	5,255 L	2025-04-15 16:15:01	2025-04-15 23:45:02	7:30 h
DIEGO	82,113 L	8 %	4 %	3,227 L	2025-04-16 00:15:02	2025-04-16 23:45:02	23:30 h
DIEGO	82,113 L	8 %	3 %	2,414 L	2025-04-17 00:15:02	2025-04-17 23:45:02	23:30 h
DIEGO	82,113 L	8 %	3 %	2,406 L	2025-04-18 00:15:02	2025-04-18 23:45:02	23:30 h
DIEGO	82,113 L	8 %	3 %	2,381 L	2025-04-19 00:15:02	2025-04-19 23:45:02	23:30 h
DIEGO	82,113 L	8 %	3 %	2,373 L	2025-04-20 00:15:02	2025-04-20 23:45:02	23:30 h
DIEGO	82,113 L	8 %	3 %	2,373 L	2025-04-21 00:15:01	2025-04-21 08:45:02	8:30 h

**DIEGO**

***DIESEL***

Estación	Capacidad	Alerta (%)	Registro (%)	Registro (L)	Fecha Inicio	Fecha Fin	Duración
DIEGO	82,410 L	10 %	0 %	0 L	2025-04-02 12:15:01	2025-04-02 12:15:01	
DIEGO	82,410 L	10 %	9 %	7,367 L	2025-04-14 19:15:01	2025-04-14 23:45:01	4:30 h
DIEGO	82,410 L	10 %	5 %	4,269 L	2025-04-15 00:15:01	2025-04-15 21:15:02	21:0 h
DIEGO	82,410 L	10 %	5 %	4,252 L	2025-04-22 08:15:02	2025-04-22 23:45:01	15:29 h
DIEGO	82,410 L	10 %	5 %	4,252 L	2025-04-23 00:15:02	2025-04-23 12:45:02	12:30 h

**RUTA DEL SUR**

***REGULAR***

Estación	Capacidad	Alerta (%)	Registro (%)	Registro (L)	Fecha Inicio	Fecha Fin	Duración
RUTA DEL SUR	80,848 L	21 %	17 %	13,906 L	2025-04-17 15:45:02	2025-04-17 23:45:02	8:0 h
RUTA DEL SUR	80,848 L	21 %	12 %	10,041 L	2025-04-18 00:15:02	2025-04-18 16:45:02	16:30 h
RUTA DEL SUR	80,848 L	21 %	18 %	14,221 L	2025-04-26 16:15:01	2025-04-26 23:45:02	7:30 h
RUTA DEL SUR	80,848 L	21 %	14 %	10,955 L	2025-04-27 00:15:02	2025-04-27 23:45:01	23:29 h
RUTA DEL SUR	80,848 L	21 %	13 %	10,866 L	2025-04-28 00:15:02	2025-04-28 02:15:02	2:0 h

**RUTA DEL SUR**

***PREMIUM***

Estación	Capacidad	Alerta (%)	Registro (%)	Registro (L)	Fecha Inicio	Fecha Fin	Duración
RUTA DEL SUR	80,848 L	10 %	7 %	5,789 L	2025-04-18 11:15:01	2025-04-18 23:45:02	12:30 h
RUTA DEL SUR	80,848 L	10 %	4 %	3,485 L	2025-04-19 00:15:02	2025-04-19 15:15:02	15:0 h
RUTA DEL SUR	80,848 L	10 %	9 %	7,325 L	2025-04-21 20:15:02	2025-04-21 23:45:02	3:30 h
RUTA DEL SUR	80,848 L	10 %	4 %	2,894 L	2025-04-22 00:15:02	2025-04-22 22:15:01	21:59 h

**RUTA DEL SUR II**

***REGULAR***

Estación	Capacidad	Alerta (%)	Registro (%)	Registro (L)	Fecha Inicio	Fecha Fin	Duración
RUTA DEL SUR II	81,226 L	19 %	16 %	12,688 L	2025-04-26 14:15:02	2025-04-26 23:45:02	9:30 h
RUTA DEL SUR II	81,226 L	19 %	13 %	10,714 L	2025-04-27 00:15:02	2025-04-27 12:45:02	12:30 h

**RUTA DEL SUR II**

***DIESEL***

Estación	Capacidad	Alerta (%)	Registro (%)	Registro (L)	Fecha Inicio	Fecha Fin	Duración
RUTA DEL SUR II	81,226 L	8 %	5 %	4,394 L	2025-04-18 05:15:02	2025-04-18 23:45:02	18:30 h
RUTA DEL SUR II	81,226 L	8 %	5 %	4,394 L	2025-04-19 00:15:02	2025-04-19 19:15:01	18:59 h
RUTA DEL SUR II	81,226 L	8 %	7 %	5,645 L	2025-04-21 18:15:02	2025-04-21 19:45:01	1:29 h
RUTA DEL SUR II	81,226 L	8 %	5 %	3,753 L	2025-04-24 11:45:02	2025-04-24 23:45:02	12:0 h
RUTA DEL SUR II	81,226 L	8 %	5 %	3,753 L	2025-04-25 00:15:02	2025-04-25 01:15:02	1:0 h

## IZUCAR

### *REGULAR*

Estación	Capacidad	Alerta (%)	Registro (%)	Registro (L)	Fecha Inicio	Fecha Fin	Duración
IZUCAR	60,000 L	22 %	17 %	10,410 L	2025-04-12 14:45:01	2025-04-12 23:45:01	9:0 h
IZUCAR	60,000 L	22 %	17 %	9,918 L	2025-04-13 00:15:01	2025-04-13 07:15:01	7:0 h
IZUCAR	60,000 L	22 %	19 %	11,532 L	2025-04-15 18:45:01	2025-04-15 23:45:02	5:0 h
IZUCAR	60,000 L	22 %	11 %	6,606 L	2025-04-16 00:15:02	2025-04-16 23:45:02	23:30 h
IZUCAR	60,000 L	22 %	11 %	6,516 L	2025-04-17 00:15:02	2025-04-17 02:15:02	2:0 h
IZUCAR	60,000 L	22 %	19 %	11,610 L	2025-04-30 11:45:02	2025-04-30 16:45:02	5:0 h

## IZUCAR

### *PREMIUM*

Estación	Capacidad	Alerta (%)	Registro (%)	Registro (L)	Fecha Inicio	Fecha Fin	Duración
IZUCAR	60,000 L	8 %	6 %	3,654 L	2025-04-01 12:15:01	2025-04-01 22:15:01	10:0 h
IZUCAR	60,000 L	8 %	7 %	4,374 L	2025-04-18 15:15:02	2025-04-18 23:45:02	8:30 h
IZUCAR	60,000 L	8 %	4 %	2,394 L	2025-04-19 00:15:02	2025-04-19 23:45:02	23:30 h
IZUCAR	60,000 L	8 %	4 %	2,352 L	2025-04-20 00:15:02	2025-04-20 23:45:02	23:30 h
IZUCAR	60,000 L	8 %	4 %	2,352 L	2025-04-21 00:15:01	2025-04-21 10:15:02	10:0 h

## DIST. ALONSO

### *PREMIUM*

Estación	Capacidad	Alerta (%)	Registro (%)	Registro (L)	Fecha Inicio	Fecha Fin	Duración
DIST. ALONSO	80,952 L	10 %	8 %	6,128 L	2025-04-17 12:15:01	2025-04-17 23:45:02	11:30 h
DIST. ALONSO	80,952 L	10 %	5 %	4,031 L	2025-04-18 00:15:02	2025-04-18 23:45:02	23:30 h
DIST. ALONSO	80,952 L	10 %	4 %	3,028 L	2025-04-19 00:15:02	2025-04-19 16:15:02	16:0 h

## ACATEPEC 2

### REGULAR

Estación	Capacidad	Alerta (%)	Registro (%)	Registro (L)	Fecha Inicio	Fecha Fin	Duración
ACATEPEC 2	81,390 L	20 %	19 %	15,472 L	2025-04-03 18:45:02	2025-04-03 21:15:01	2:29 h
ACATEPEC 2	81,390 L	20 %	20 %	15,969 L	2025-04-14 21:15:02	2025-04-14 23:45:01	2:29 h
ACATEPEC 2	81,390 L	20 %	11 %	9,270 L	2025-04-15 00:15:01	2025-04-15 23:45:02	23:30 h
ACATEPEC 2	81,390 L	20 %	15 %	12,290 L	2025-04-16 00:15:02	2025-04-16 23:45:02	23:30 h
ACATEPEC 2	81,390 L	20 %	5 %	4,151 L	2025-04-17 00:15:02	2025-04-17 23:45:02	23:30 h
ACATEPEC 2	81,390 L	20 %	4 %	2,914 L	2025-04-18 00:15:02	2025-04-18 15:15:02	15:0 h
ACATEPEC 2	81,390 L	20 %	17 %	13,470 L	2025-04-21 15:15:02	2025-04-21 23:15:02	8:0 h
ACATEPEC 2	81,390 L	20 %	17 %	14,154 L	2025-04-22 16:45:02	2025-04-22 22:15:01	5:29 h
ACATEPEC 2	81,390 L	20 %	18 %	14,414 L	2025-04-24 17:15:01	2025-04-24 23:45:02	6:30 h
ACATEPEC 2	81,390 L	20 %	8 %	6,788 L	2025-04-25 00:15:02	2025-04-25 23:45:01	23:29 h
ACATEPEC 2	81,390 L	20 %	3 %	2,360 L	2025-04-26 00:15:02	2025-04-26 17:45:02	17:30 h

## ACATEPEC 2

### PREMIUM

Estación	Capacidad	Alerta (%)	Registro (%)	Registro (L)	Fecha Inicio	Fecha Fin	Duración
ACATEPEC 2	61,626 L	20 %	19 %	11,518 L	2025-04-13 17:45:01	2025-04-13 23:45:02	6:0 h
ACATEPEC 2	61,626 L	20 %	14 %	8,461 L	2025-04-14 00:15:02	2025-04-14 23:45:01	23:29 h
ACATEPEC 2	61,626 L	20 %	9 %	5,725 L	2025-04-15 00:15:01	2025-04-15 23:45:02	23:30 h
ACATEPEC 2	61,626 L	20 %	6 %	3,457 L	2025-04-16 00:15:02	2025-04-16 23:45:02	23:30 h
ACATEPEC 2	61,626 L	20 %	5 %	2,927 L	2025-04-17 00:15:02	2025-04-17 23:45:02	23:30 h
ACATEPEC 2	61,626 L	20 %	5 %	2,927 L	2025-04-18 00:15:02	2025-04-18 23:45:02	23:30 h
ACATEPEC 2	61,626 L	20 %	19 %	11,573 L	2025-04-19 00:15:02	2025-04-19 17:45:02	17:30 h
ACATEPEC 2	61,626 L	20 %	19 %	11,746 L	2025-04-22 10:15:01	2025-04-22 23:45:01	13:30 h
ACATEPEC 2	61,626 L	20 %	19 %	11,746 L	2025-04-23 00:15:02	2025-04-23 00:45:02	0:30 h
ACATEPEC 2	61,626 L	20 %	17 %	10,347 L	2025-04-24 11:45:02	2025-04-24 23:45:02	12:0 h
ACATEPEC 2	61,626 L	20 %	13 %	8,196 L	2025-04-25 00:15:02	2025-04-25 18:45:01	18:29 h
ACATEPEC 2	61,626 L	20 %	18 %	11,382 L	2025-04-26 18:15:01	2025-04-26 23:45:02	5:30 h
ACATEPEC 2	61,626 L	20 %	15 %	9,478 L	2025-04-27 00:15:02	2025-04-27 14:15:02	14:0 h

## ACATEPEC 2

### DIESEL

Estación	Capacidad	Alerta (%)	Registro (%)	Registro (L)	Fecha Inicio	Fecha Fin	Duración
ACATEPEC 2	81,390 L	20 %	14 %	11,631 L	2025-04-14 07:45:02	2025-04-14 23:45:01	15:59 h
ACATEPEC 2	81,390 L	20 %	12 %	9,360 L	2025-04-15 00:15:01	2025-04-15 23:45:02	23:30 h
ACATEPEC 2	81,390 L	20 %	8 %	6,169 L	2025-04-16 00:15:02	2025-04-16 23:45:02	23:30 h
ACATEPEC 2	81,390 L	20 %	6 %	5,136 L	2025-04-17 00:15:02	2025-04-17 23:45:02	23:30 h
ACATEPEC 2	81,390 L	20 %	5 %	4,411 L	2025-04-18 00:15:02	2025-04-18 23:45:02	23:30 h
ACATEPEC 2	81,390 L	20 %	14 %	11,753 L	2025-04-19 00:15:02	2025-04-19 23:45:02	23:30 h
ACATEPEC 2	81,390 L	20 %	13 %	10,597 L	2025-04-20 00:15:02	2025-04-20 23:45:02	23:30 h
ACATEPEC 2	81,390 L	20 %	10 %	8,058 L	2025-04-21 00:15:01	2025-04-21 23:45:02	23:30 h
ACATEPEC 2	81,390 L	20 %	6 %	5,022 L	2025-04-22 00:15:02	2025-04-22 13:15:02	13:0 h
ACATEPEC 2	81,390 L	20 %	18 %	15,000 L	2025-04-24 17:15:01	2025-04-24 23:45:02	6:30 h
ACATEPEC 2	81,390 L	20 %	16 %	12,957 L	2025-04-25 00:15:02	2025-04-25 23:45:01	23:29 h
ACATEPEC 2	81,390 L	20 %	13 %	10,621 L	2025-04-26 00:15:02	2025-04-26 23:45:02	23:30 h
ACATEPEC 2	81,390 L	20 %	11 %	8,709 L	2025-04-27 00:15:02	2025-04-27 23:45:01	23:29 h
ACATEPEC 2	81,390 L	20 %	7 %	5,559 L	2025-04-28 00:15:02	2025-04-28 23:45:01	23:29 h
ACATEPEC 2	81,390 L	20 %	16 %	13,421 L	2025-04-29 00:15:02	2025-04-29 23:45:02	23:30 h
ACATEPEC 2	81,390 L	20 %	14 %	11,240 L	2025-04-30 00:15:02	2025-04-30 23:45:01	23:29 h



# OKTAN COLLADO

## REGULAR

Estación	Capacidad	Alerta (%)	Registro (%)	Registro (L)	Fecha Inicio	Fecha Fin	Duración
OKTAN COLLADO	61,353 L	20 %	33 %	20,302 L	2025-04-02 14:15:01	2025-04-02 23:45:01	9:30 h
OKTAN COLLADO	61,353 L	20 %	17 %	10,694 L	2025-04-03 00:15:02	2025-04-03 23:45:01	23:29 h
OKTAN COLLADO	61,353 L	20 %	36 %	21,799 L	2025-04-04 00:15:01	2025-04-04 20:45:02	20:30 h
OKTAN COLLADO	61,353 L	20 %	37 %	22,921 L	2025-04-06 19:15:01	2025-04-06 23:45:02	4:30 h
OKTAN COLLADO	61,353 L	20 %	23 %	14,117 L	2025-04-07 00:15:01	2025-04-07 23:45:01	23:30 h
OKTAN COLLADO	61,353 L	20 %	18 %	10,859 L	2025-04-08 00:15:02	2025-04-08 17:15:02	17:0 h
OKTAN COLLADO	61,353 L	20 %	29 %	17,651 L	2025-04-11 13:15:01	2025-04-11 23:45:01	10:30 h
OKTAN COLLADO	61,353 L	20 %	12 %	7,559 L	2025-04-12 00:15:02	2025-04-12 23:45:01	23:29 h
OKTAN COLLADO	61,353 L	20 %	26 %	15,989 L	2025-04-13 00:15:01	2025-04-13 12:45:01	12:30 h
OKTAN COLLADO	61,353 L	20 %	34 %	21,038 L	2025-04-14 16:45:02	2025-04-14 23:45:01	6:59 h
OKTAN COLLADO	61,353 L	20 %	19 %	11,743 L	2025-04-15 00:15:01	2025-04-15 23:45:02	23:30 h
OKTAN COLLADO	61,353 L	20 %	34 %	20,688 L	2025-04-16 00:15:02	2025-04-16 23:45:02	23:30 h
OKTAN COLLADO	61,353 L	20 %	18 %	11,191 L	2025-04-17 00:15:02	2025-04-17 23:45:02	23:30 h
OKTAN COLLADO	61,353 L	20 %	38 %	23,296 L	2025-04-18 00:15:02	2025-04-18 23:45:02	23:30 h
OKTAN COLLADO	61,353 L	20 %	37 %	22,817 L	2025-04-19 00:15:02	2025-04-19 22:45:02	22:30 h
OKTAN COLLADO	61,353 L	20 %	8 %	4,694 L	2025-04-23 04:45:02	2025-04-23 23:45:02	19:0 h
OKTAN COLLADO	61,353 L	20 %	4 %	2,534 L	2025-04-24 00:15:02	2025-04-24 20:15:02	20:0 h
OKTAN COLLADO	61,353 L	20 %	8 %	5,141 L	2025-04-27 06:15:02	2025-04-27 23:45:01	17:29 h
OKTAN COLLADO	61,353 L	20 %	14 %	8,712 L	2025-04-28 00:15:02	2025-04-28 15:15:02	15:0 h

# OKTAN COLLADO

## PREMIUM

Estación	Capacidad	Alerta (%)	Registro (%)	Registro (L)	Fecha Inicio	Fecha Fin	Duración
OKTAN COLLADO	41,825 L	20 %	9 %	3,668 L	2025-04-22 15:45:02	2025-04-22 23:45:01	7:59 h
OKTAN COLLADO	41,825 L	20 %	6 %	2,627 L	2025-04-23 00:15:02	2025-04-23 23:45:02	23:30 h
OKTAN COLLADO	41,825 L	20 %	6 %	2,556 L	2025-04-24 00:15:02	2025-04-24 23:45:02	23:30 h
OKTAN COLLADO	41,825 L	20 %	7 %	3,087 L	2025-04-25 00:15:02	2025-04-25 09:45:01	9:29 h