

# Thông tin sinh viên

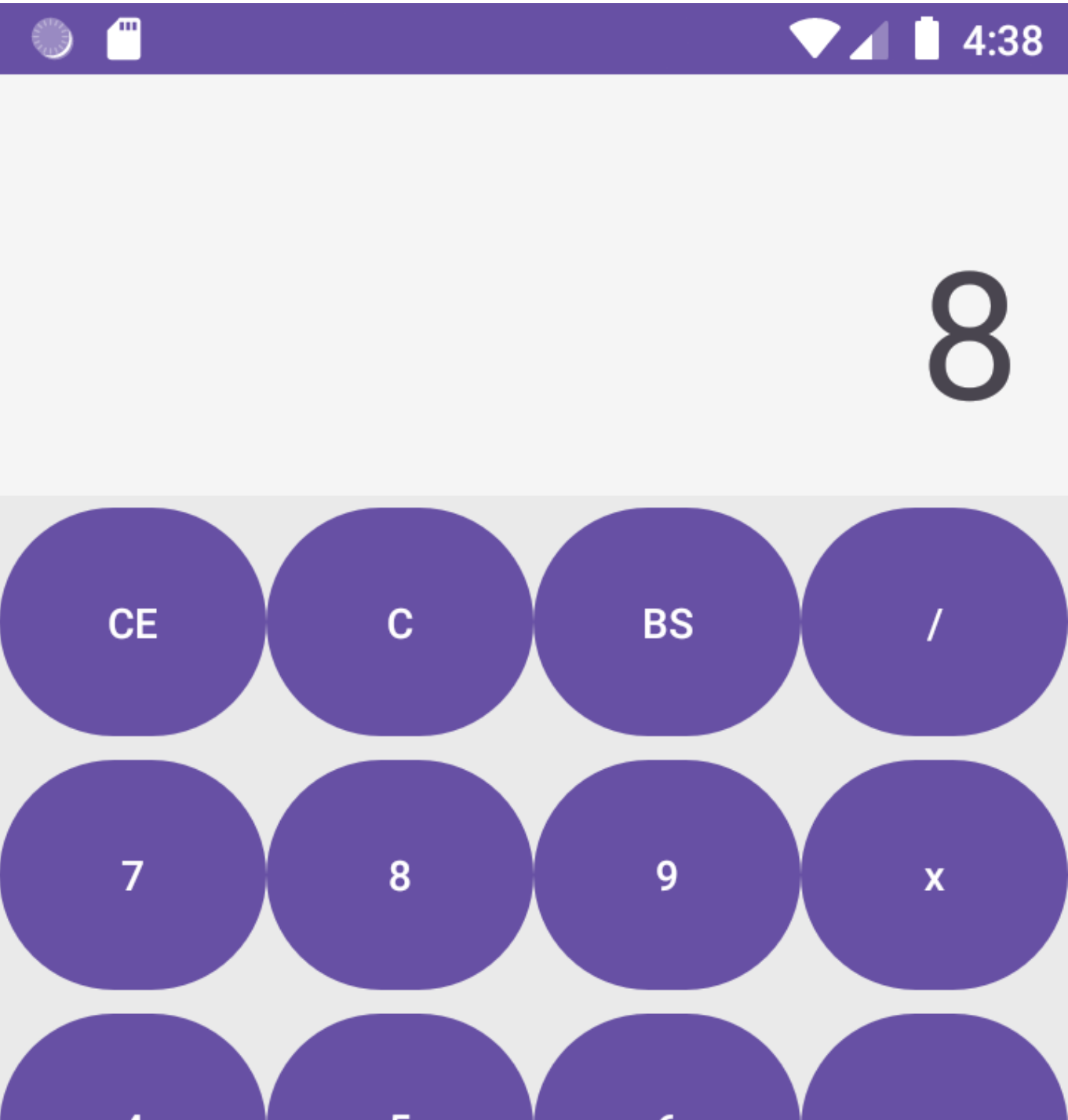
**Họ và tên:** Phan Hoàng Hải  
**MSSV:** 20225715


## Bài tập 1: Ứng dụng Máy tính (Calculator)

### Mô tả bài tập

Ứng dụng máy tính cho phép thực hiện các phép toán cơ bản như cộng, trừ, nhân, chia. Giao diện đơn giản, dễ sử dụng, phù hợp cho người dùng trên thiết bị di động.

### Giao diện chính của ứng dụng



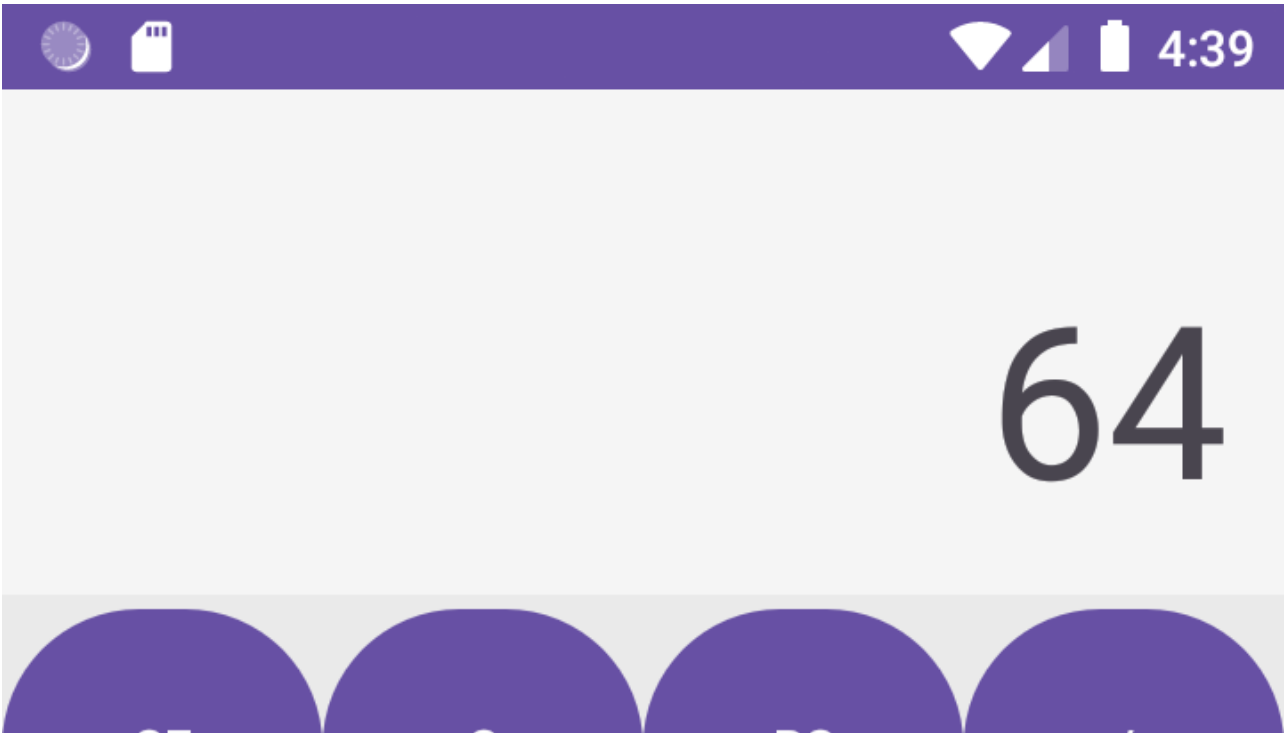



Hình 1: Giao diện chính của ứng dụng máy tính với các nút số và phép toán.

Ví dụ các phép toán

1. Phép nhân:

- Nhập số 8, chọn phép nhân (x), nhập số 8, nhấn dấu bằng (=).
- Kết quả hiển thị: **64**







Hình 2: Thực hiện phép nhân 8 x 8, kết quả là 64.

2. Phép cộng:

- Nhập số 8, chọn phép cộng (+), nhập số 7, nhấn dấu bằng (=).
- Kết quả hiển thị: **15**



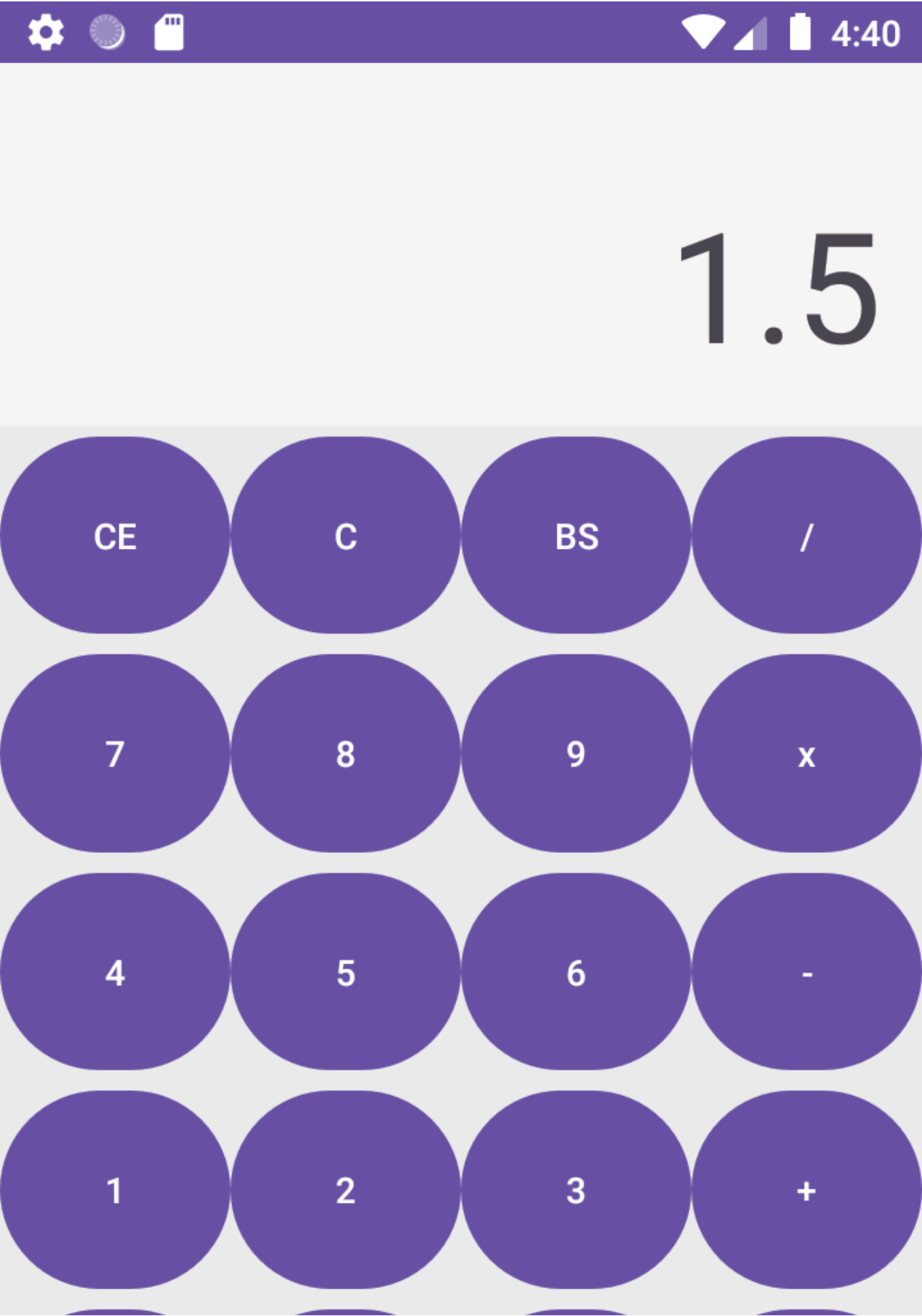
15

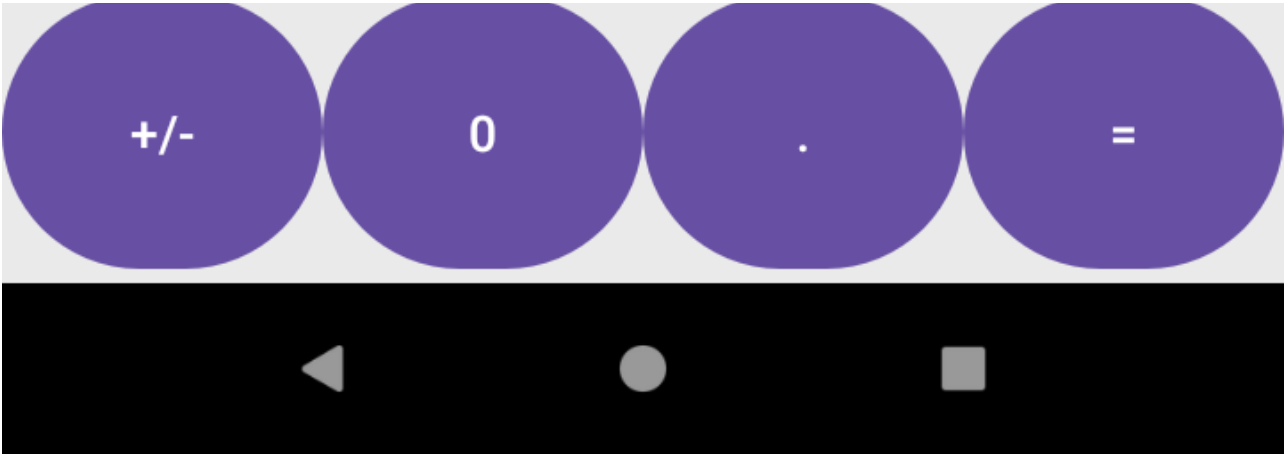


Hình 3: Thực hiện phép cộng  $8 + 7$ , kết quả là 15.

3. Phép chia:

- Nhập số 9, chọn phép chia (/), nhập số 6, nhấn dấu bằng (=).
- Kết quả hiển thị: **1.5**

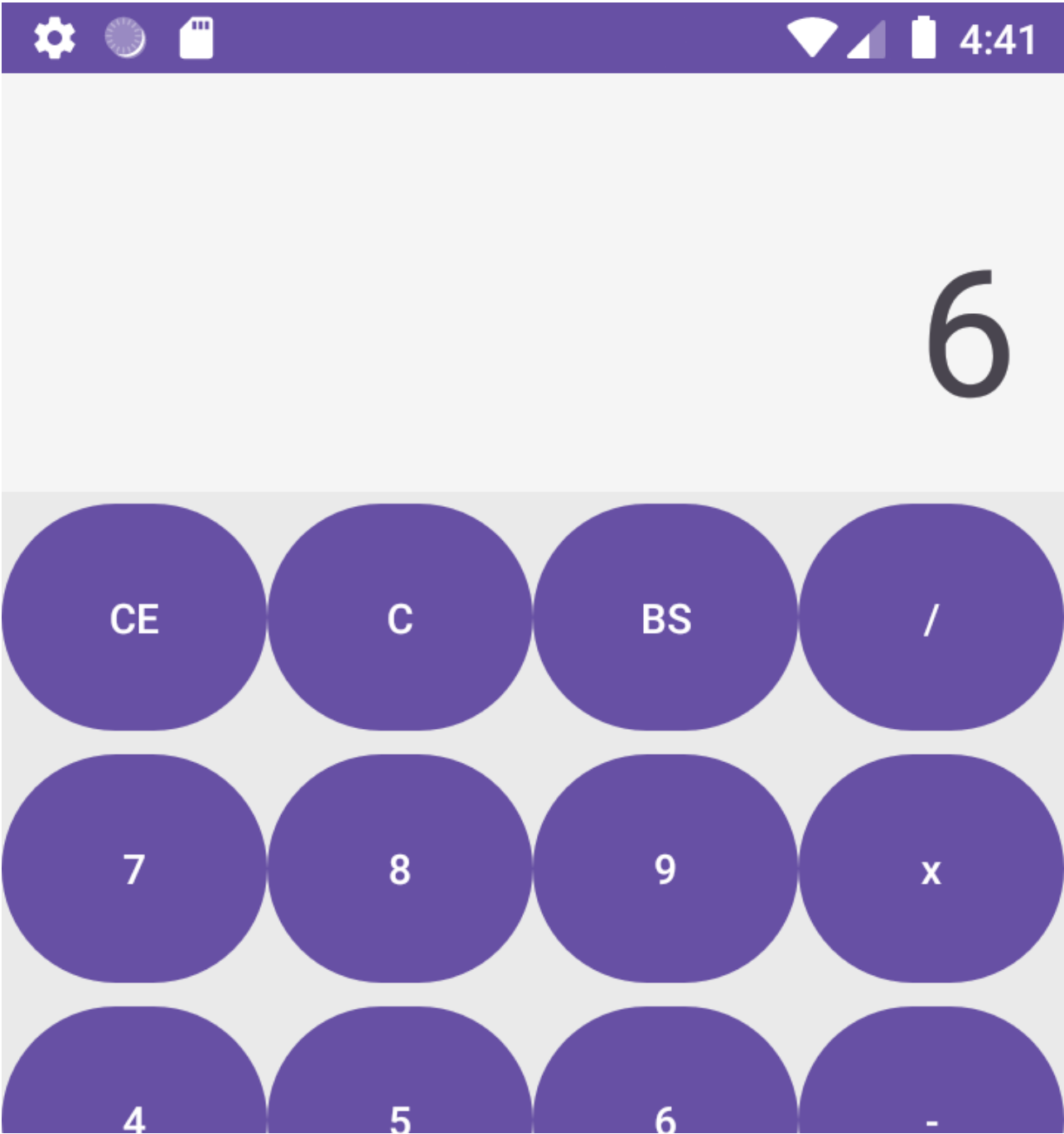





Hình 4: Thực hiện phép chia 9 / 6, kết quả là 1.5.

4. Phép trừ:

- Nhập số 8, chọn phép trừ (-), nhập số 2, nhấn dấu bằng (=).
- Kết quả hiển thị: **6**





Hình 5: Thực hiện phép trừ 8 - 2, kết quả là 6.

---

## Bài tập 2: Ứng dụng điền thông tin cá nhân

### Mô tả bài tập

Ứng dụng cho phép người dùng nhập các thông tin cá nhân như họ tên, ngày sinh, địa chỉ, số điện thoại,... Sau khi nhập xong, người dùng có thể xác nhận để lưu lại thông tin.

### Giao diện nhập thông tin



## Gender

☒ Male ☐ Female

## Birthday

20/11/2004


## Address

Hanoi

## Email

hehe@gmail.com

 I agree to Terms of Use



Hình 6: Giao diện ứng dụng điền thông tin cá nhân với các trường nhập liệu.

### Giải thích thêm

- Ứng dụng này giúp người dùng dễ dàng nhập và quản lý thông tin cá nhân trên thiết bị di động.
- Các trường thông tin được kiểm tra hợp lệ trước khi lưu lại.