



SISTEMAS DE  
CARGA PARA  
PORTÓN

# CATÁLOGO DE PRODUCTOS

Productos excepcionales creados en México



CALIDAD, INNOVACIÓN Y SEGURIDAD

La calidad de los productos Master Rail es inherente a nuestro arduo trabajo y esfuerzo en ofrecer soluciones eficientes e innovadoras para la instalación de portones corredizos, enfocándonos en dar soluciones aptas a los instaladores en diferentes sectores como pueden ser residenciales e industriales.

## Master Rail ® Sistemas de Carga para portón ®

Es una empresa nacida en México con excelente desempeño y calidad en todos sus procesos, lo cual nos ha permitido ofrecer productos únicos para el mercado actual, funcionando desde la ciudad de Aguascalientes la planta de producción funciona bajo el cargo de personal calificado y maquinaria especializada en el ramo.

Nuestro compromiso es aportar eficientes sistemas de carga para portones, productos de alta calidad y eficiencia.

Nuestro objetivo es satisfacer completamente a nuestros clientes con productos de la más alta calidad.


## CARRUCHA PARA PORTÓN



### CMR-300

Capacidad de carga:	300 Kg
Rodamiento:	Polimero resistente como el Acero en su Aplicación
Desplazamiento	Silencioso
Contenido por empaque:	2 piezas por Caja.
Dimensión del empaque	13 cm x 10.5 cm x 6.1 cm
Compatibilidad con rieles	Riel 1500 Riel Superior Master Rail
Mantenimiento	Baleros Sellados, Libre de Mantenimiento
Incluye	Tornillo de Grado, Tuerca de Seguridad.

## RIEL SUPERIOR PARA PORTÓN CORREDIZO



### RMR-300

Capacidad De Carga:	300 Kg
Descripción	Lámina Decapada Cal. 12
Dimensiones Estandar	Riel Superior 3 Metros Riel Superior 6 Metros
Dimensiones Especiales	Dimensión especial bajo pedido.

### RGMR-300

Galvanizado	Lámina Galvanizada Cal. 11
-------------	----------------------------

# GUÍA A PISO TIPO ULTRA



## GPMR-ULTRA

Descripción:	Lámina Galvanizada Calibre 10.
Largo:	3 Metros
Compatibilidad	Ruedas a Piso en U RUMR-350 RUMR-450 RUMR-550


# RUEDA A PISO EN U



## RUMR

Clave	RUMR-350	RUMR-450	RUMR-550
Unidades por Empaque	2	2	2
Tamaño	3"	4"	5 3/8"
Capacidad de Carga Hasta: (Pieza)	250 Kgs	450 Kgs	650 Kgs
<b>Compatibilidad:</b> Diseñada específicamente para nuestra Guía A Piso Ultra. También es compatible con redondo.			
<b>Acabado:</b>	Producto Galvanizado.		
<b>Material:</b>	Acero Especial 1018.		
<b>Incluye:</b>	Tornillo de grado 5, Tuerca de Seguridad, bujes galvanizados.		

## RUEDA A PISO EN V



### RVMR

Clave	RVMR-350	RVMR-450	RVMR-550
Unidades por Empaque	4	2	2
Tamaño	3"	4"	5 3/8"
Capacidad de Carga Hasta: (Pieza)	250 Kgs	450 Kgs	650 Kgs
Perfecta para usarse con perfil en Angulo y Nuestra Guía a piso ultra			
<b>Acabado:</b>	Producto Galvanizado.		
<b>Material:</b>	Acero Especial 1018.		
<b>Incluye:</b>	Tornillo de grado 5, Tuerca de seguridad, bujes galvanizados.		


## BULÓN



### BMR-150

<b>Material:</b>	Polímero de Alta Resistencia.
<b>Función:</b>	Elemento de guía para portones en partes superiores.
<b>Altura Tornillo</b>	7.50 cm
<b>Incluye:</b>	2 Rondanas 1 Tuerca 1 Tuerca de Seguridad 1 Tornillo de Grado 5

# RUEDA DOBLE EN U Y V



RVMR/RUMR				
Clave	RDUMR-900	RDUMR-1300	RDVMR-900	RDVMR-1300
Ruedas	4"x 2	5 3/8"x 2	4"x 2	5 3/8"x 2
Capacidad de Carga Hasta: (Pieza)	900 Kgs	1300 Kgs	900 Kgs	1300 Kgs
<b>Compatibilidad:</b> Perfecta para usarse en portones de alto peso.				
Acabado:	Producto Galvanizado.			
Material:	Acero Especial 1018.			
Incluye:	Tornillos de grado, Tuercas de Seguridad. 2 Placas Laterales y un Soporte Base, perno y bujes, todos ellos galvanizados.			




## DEMOSTRACIÓN DE PRODUCTO

CMR-300




RMR-300



## DEMOSTRACIÓN DE PRODUCTO



RUMR



GPMR-ULTRA





Contactanos a los Teléfonos:

01 (449) 300 8975

01 (449) 300 8976

[ventas@masterrail.com.mx](mailto:ventas@masterrail.com.mx)

Encuentranos:

[www.masterrail.com.mx](http://www.masterrail.com.mx)