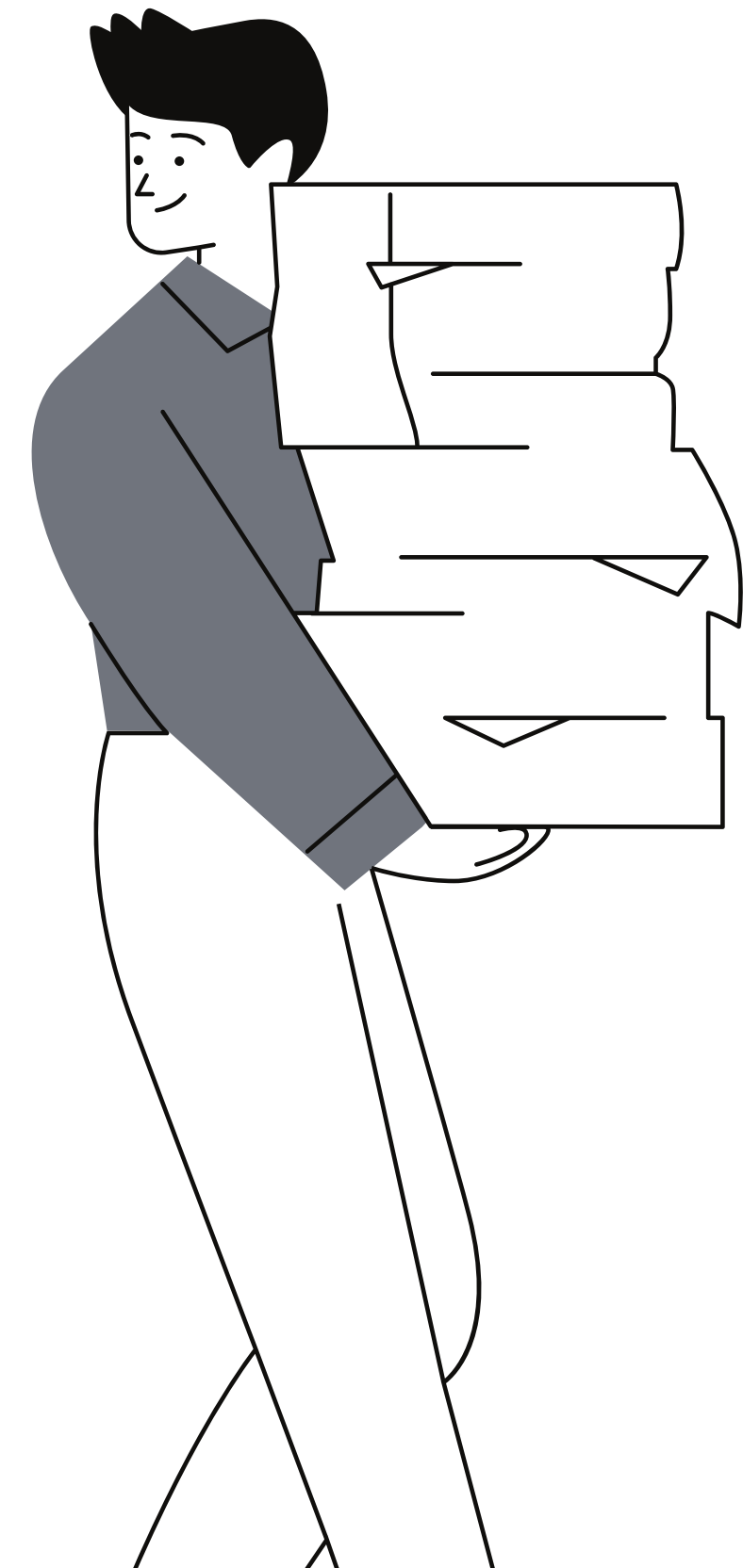


March 25, 2021

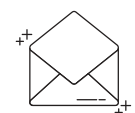
Яндекс  Дзен

Статистика  
пользовательского  
взаимодействия с  
карточками сервиса



Толмачева Е.В.

DA\_18



tolmacheva\_liza@outlook.com

# Цель

Целью данного проекта является ответить на интересующие вопросы менеджеров сервиса Яндекс.Дзен

1

Сколько взаимодействий пользователей с карточками происходит в системе с разбивкой по темам карточек?

2


Как много карточек генерируют источники с разными темами?

3

Как соотносятся темы карточек и темы источников?

Are you ready?

# Let's Start!



# Сколько взаимодействий пользователей с карточками происходит в системе с разбивкой по темам карточек?

3

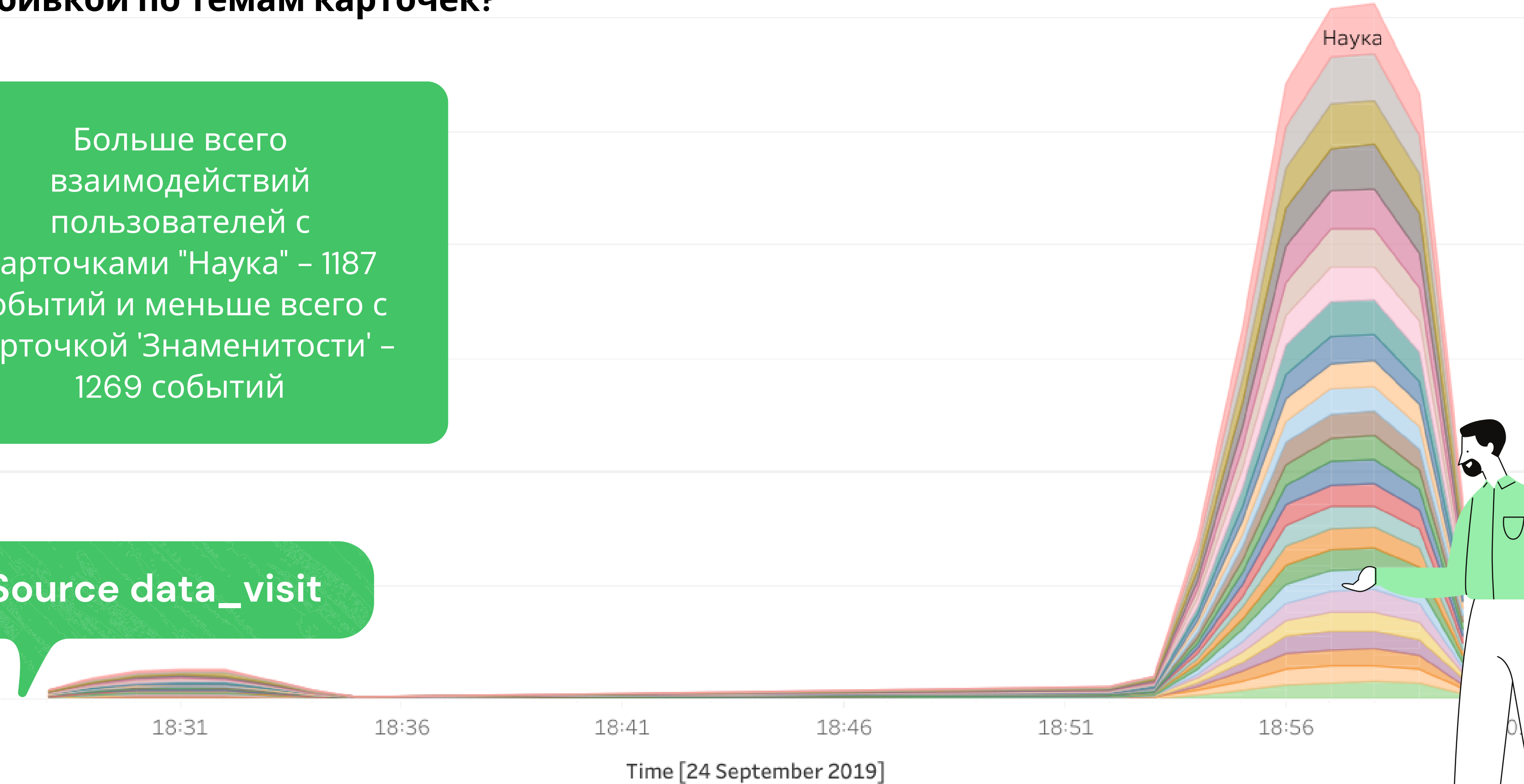
Copy a sticky note, then type in your idea.

Copy a sticky note, then type in your idea.

Copy a sticky note, then type in your idea.

Больше всего взаимодействий пользователей с карточками "Наука" – 1187 событий и меньше всего с карточкой 'Знаменитости' – 1269 событий

Source data\_visit

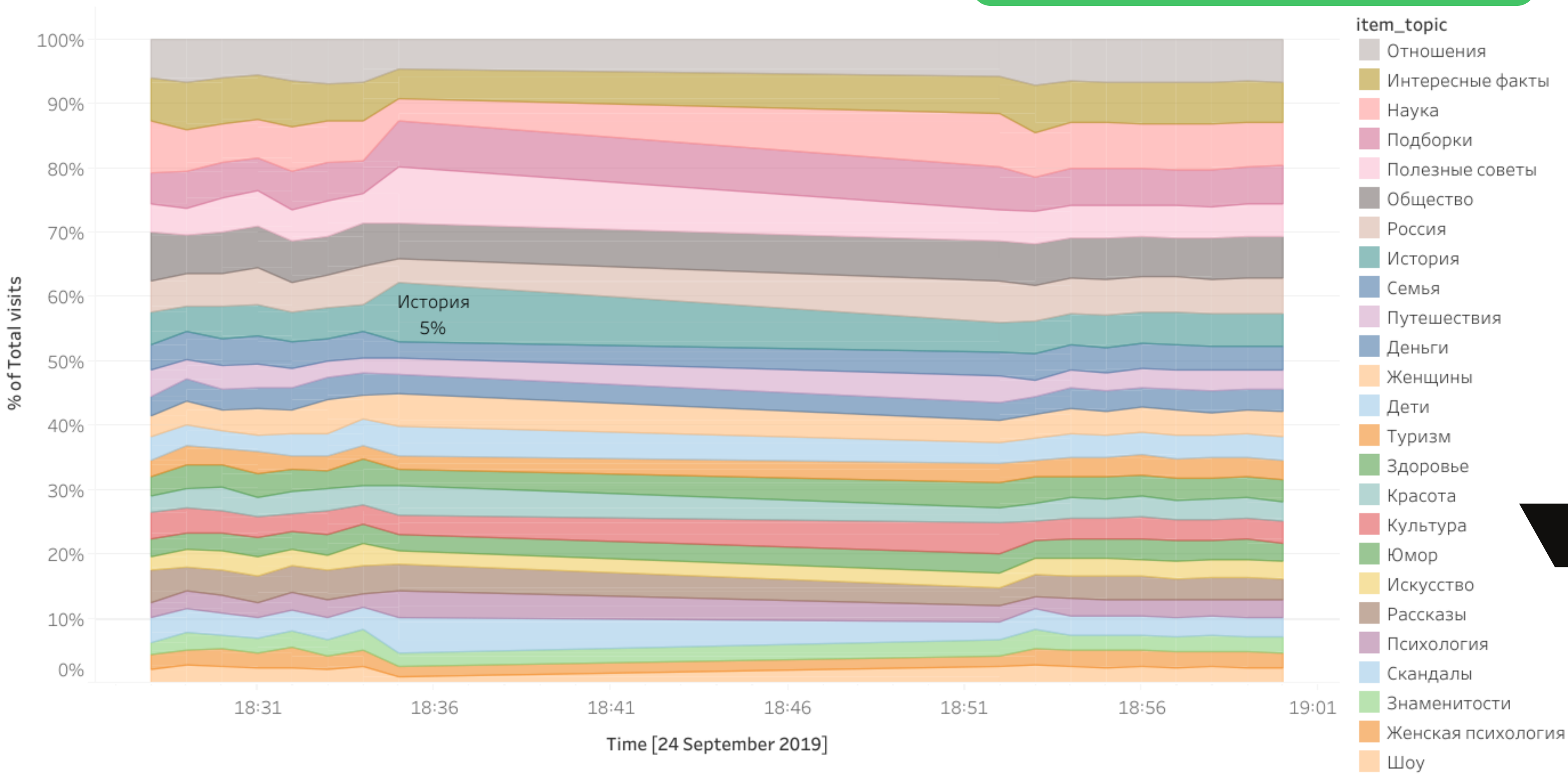


# Как много карточек генерируют источники с разными темами?

% Событий по темам карточек

Большинство карточек генерируется на темы: Отношения – 7%, Наука – 7% и Интересные факты – 6%  
Source data\_visit

4



# Как соотносятся темы карточек и темы источников?

Source data\_visit

Большинство событий происходит в теме источника – Семейные отношения 33309 событий



Copy a sticky note, then type in your idea.

В день пользователи сервиса Яндекс Дзен больше всего заинтересованы в таких темах как : Наука (7% от общего), отношения(7% от общего) и интересные факты(6% от общего). Большинство событий происходит в теме источника - Семейные отношения и составляет 33309 событий. Тогда как в теме источника Финансы количество событий самое маленькое и составляет 2628.

Таким образом можно сделать вывод, что темы источников Семейные отношения, Россия, Полезные советы и путешествия пользуются у пользователей сервиса наибольшей популярностью.