

Zadanie 1 GitHub

1. Utwórz konto GitHub.



Tolyan2004 (Tolyan2004)

Your personal account



Public profile



Account



Appearance



Accessibility



Notifications

2. Utwórz prywatne repozytorium o nazwie **ASDT_1**

ASDT_1

Public

Pin

Unwatch

1

main

1 Branch

0 Tags

Go to file

Add file

Code

Tolyan2004 Initial commit

97f3b89 · 5 days ago

1 Commit

README.md

Initial commit

5 days ago

README



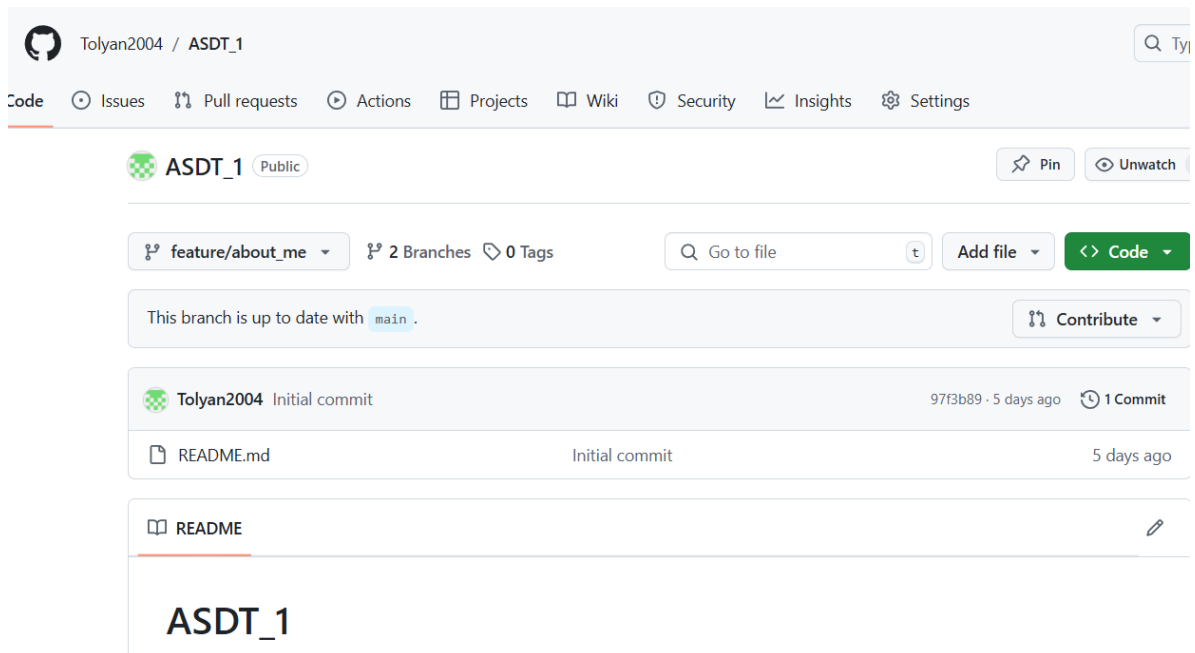
ASDT_1

3. Utwórz nową gałąź w repozytorium o nazwie **feature/about_me**.

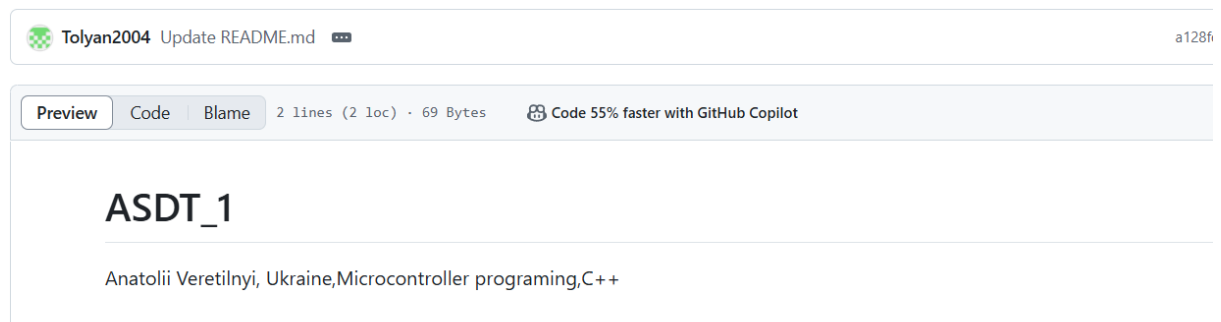
Your branches

Branch	Updated	Check status	Behind	Ahead	Pull request
feature/about_me	4 minutes ago		0	0	

4. Dodaj do gałęzi nowy plik o nazwie **README.md**.



5. Dodaj do pliku **README.md** kilka informacji o sobie (imię i nazwisko, kraj pochodzenia, zainteresowania informatyczne, preferowane języki programowania, itp.). Użyj funkcji formatowania



6. Zatwierdź i prześlij zmiany do repozytorium Commit and push changes to the repository.

Commit changes

Commit message

Update README.md

Extended description

☒ Commit directly to the feature/about_me branch

☐ Create a new branch for this commit and start a pull request [Learn more about pull requests](#)

Cancel

Commit changes

7. Zrób pull request do gałęzi **główniej**.

Discuss and review the changes in this comparison with others. [Learn about pull requests](#)

Create pull request

8. Przejrzyj i scal pull request.

Update README.md

Verified a128+d0

Require approval from specific reviewers before merging

[Rulesets](#) ensure specific people approve pull requests before they're merged.

Add rule

Continuous integration has not been set up

[GitHub Actions](#) and [several other apps](#) can be used to automatically catch bugs and enforce style.

This branch has no conflicts with the base branch

Merging can be performed automatically.

Merge pull request

You can also [open this in GitHub Desktop](#) or view [command line instructions](#).

Add a comment

9. Dodaj do repozytorium plik **RAPORT.pdf** potwierdzający ukończenie wszystkich etapów zadania.

10. Zaproś mnie do repozytorium (nazwa użytkownika **Słowiczek**).

✓


✓

—

Add a collaborator to ASDT_1

Search by username, full name, or email

 Slowiczek



Slowiczek

Invite collaborator