

ÚVODNÍ STRANA



CTRL + kliknutím sem můžete sledovat odkaz



**Kurzy
CZ**

**Yahoo
finance**



Vývoj Akcií - Mikropohled



Period

20d

30d

40d

50d

MONTH

1

12

Company

Index

AMD

ORACLE

IBM

TESLA

NETFLIX

Thermofischer

6,5 %

Změna objemu akcií

390,0 mil.

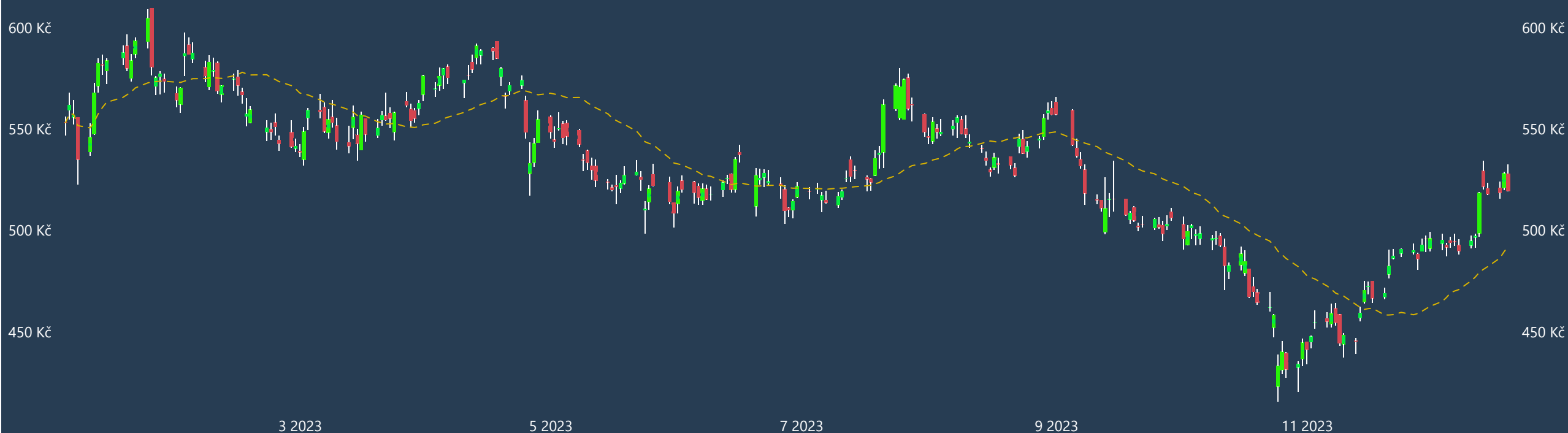
Objem akcií 2023

-4,5 %

Poměr hodnoty High

-4,1 %

Poměr hodnoty Low



Vývoj Akcií - Makro-pohled

Company

Index



YEAR

2007

2023



5,7 %

Změna objemu akcií

54,1 mld.

Objem akcií 2023

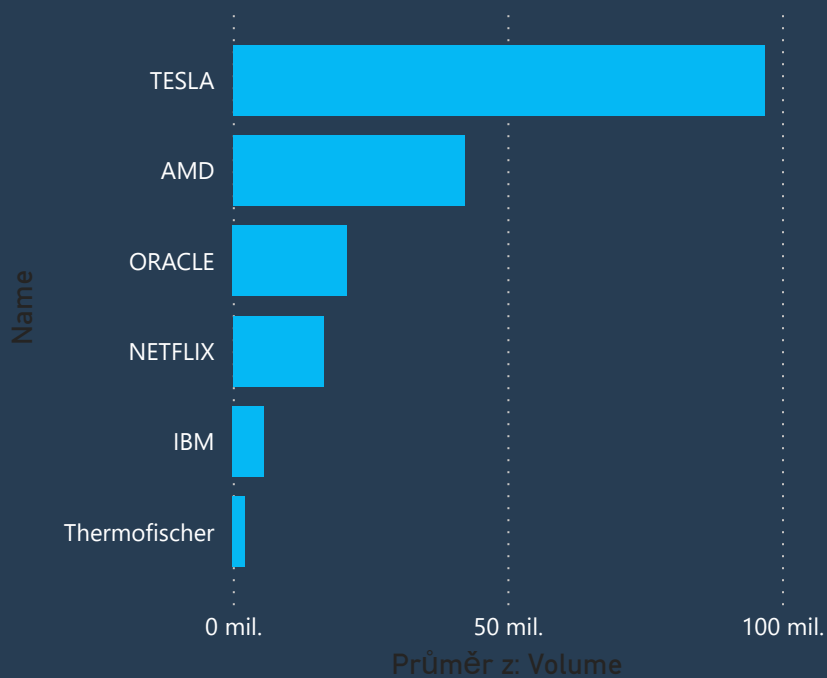
4,9 %

Poměr hodnoty High

5,9 %

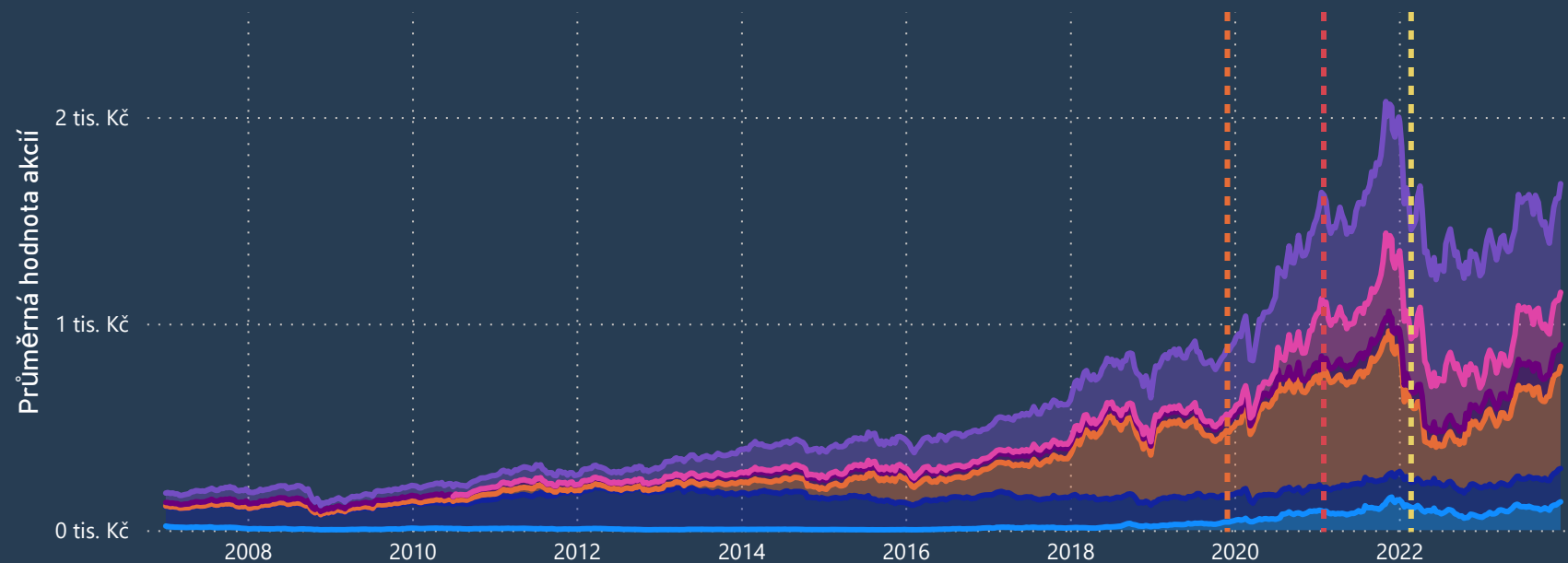
Poměr hodnoty Low

Průměrný objem akcií za sledované období



Průměrná hodnota akcií podle data

● AMD ● IBM ● NETFLIX ● ORACLE ● TESLA ● Thermofischer



Vývoj Akcií v závislosti na HDP

Company

Index

Country

Austria

Belgium

Bulgaria

Croatia

Cyprus

Czechia

Denmark

Estonia

2007

2022

Průměr z cen akcií

Type ● Company

300,000 Kč

200,000 Kč

100,000 Kč

0,000 Kč

Průměr z GDP

3,5 bil.Kč

3,0 bil.Kč

2,5 bil.Kč

2,0 bil.Kč

1,5 bil.Kč

2010

2015

2020

Year

