
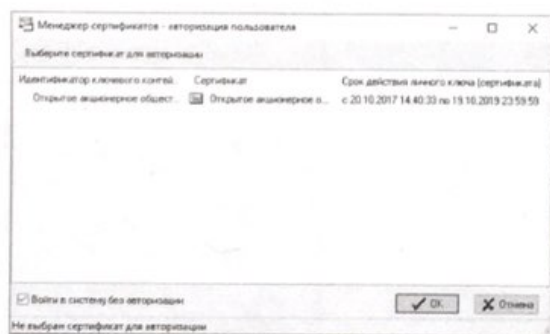


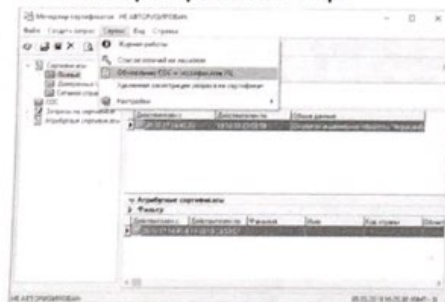
1. Запускаем Персональный менеджер сертификатов Авест для ГосСУОК



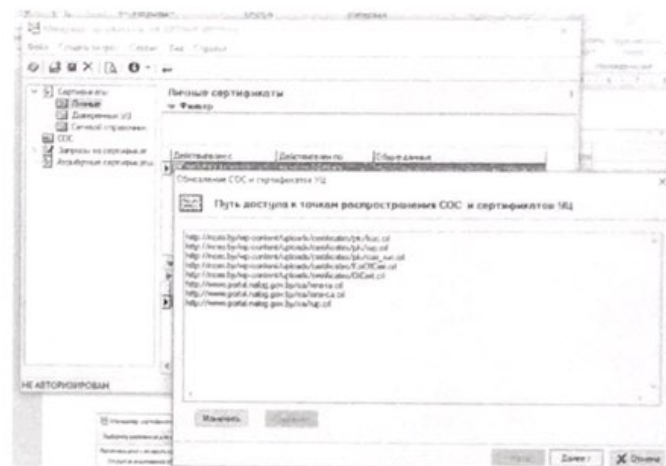
2. Выбираем «Войти в систему без авторизации» и нажимаем «ОК»



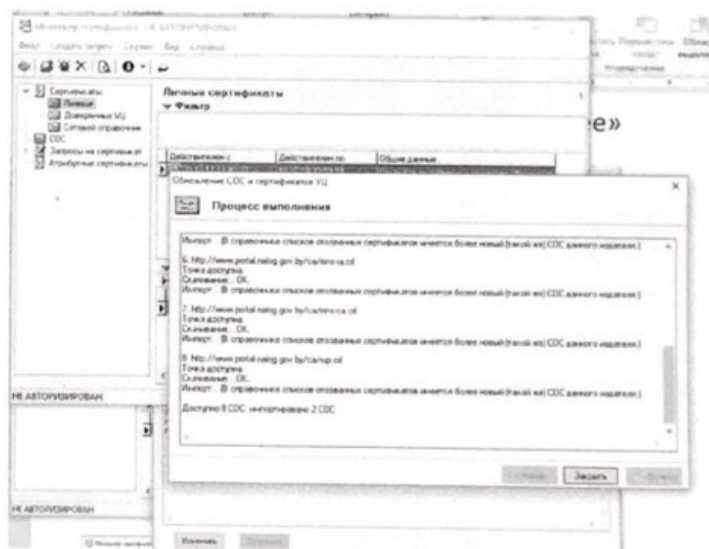
3. Во вкладке «Сервис» выбираем «Обновление СОС и сертификатов УЦ»



4. В появившемся окне выбираем «Далее»



5. Нажимаем «Закреть»



6. Закрываем программу на «X»