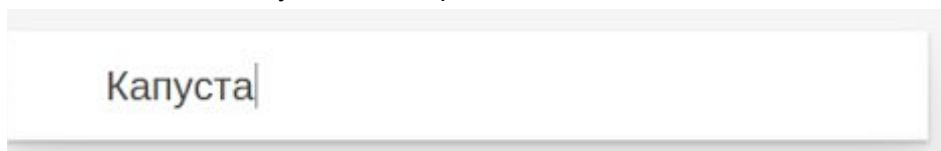


GOODS


При помощи jQuery создать список товаров, с которым можно выполнять следующие функции:

- Добавление товара в список
- Удаление товара из списка
- Вычеркивание товара в списке
- Вычеркивание всех товаров в списке и возможность их удаления
- Редактирование названия товара

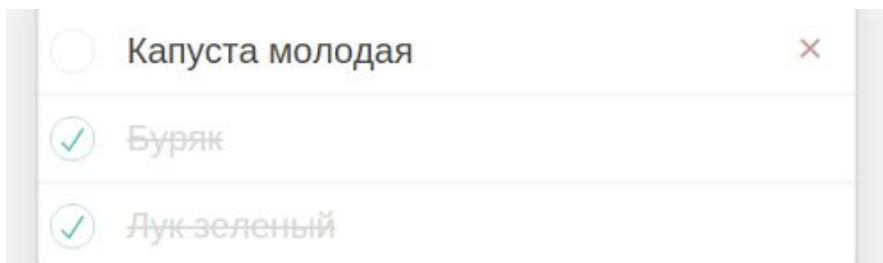
Вид представляет собой текстовое поле, в котором можно ввести название товара. По нажатию на кнопку Enter товар добавляется в список.

A screenshot of a single-line text input field with a light gray border and a subtle drop shadow. The word "Капуста" is entered in a dark gray font, and a vertical cursor line is positioned at the end of the text.

По двойному клику на название товара должна быть реализована возможность его редактирования. По нажатию на Enter название сохраняется, по нажатию на Esc остается прежним.

A screenshot of a single-line text input field, similar to the one above, but with a double border. It contains the text "Капуста молодая" in a dark gray font, with a vertical cursor line at the end.

У каждого товара должна быть возможность его вычеркнуть (по нажатию на чекбокс товар зачеркивается и становится полупрозрачным) и удаления (кнопка удаления не видна изначально и показывается по наведению мышкой на элемент)

A screenshot of a list of three items. Each item is on a separate line and consists of a circular checkbox on the left, the item name in the middle, and a red 'X' delete button on the right. The first item, "Капуста молодая", has an unchecked checkbox. The second item, "Буряк", and the third item, "Лук-зеленый", both have checked checkboxes and are rendered in a lighter gray font, indicating they are checked out.

Также должна быть реализована кнопка удаления всех вычеркнутых товаров и чекбокс, позволяющий вычеркнуть их все. По нажатию на кнопку все вычеркнутые товары удаляются из списка.