

# Мобильный магазин по продаже спортивного питания

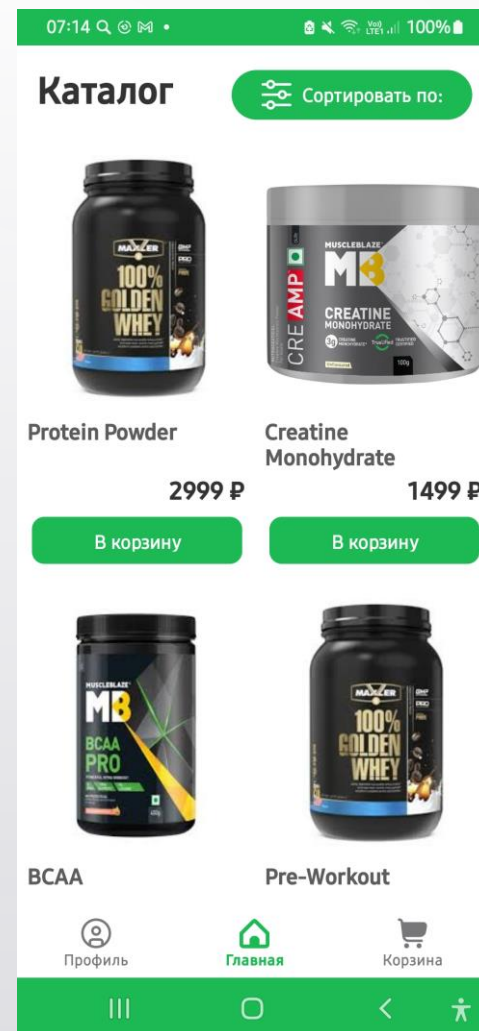
Работу выполнил студент Акулов Платон Александрович

---

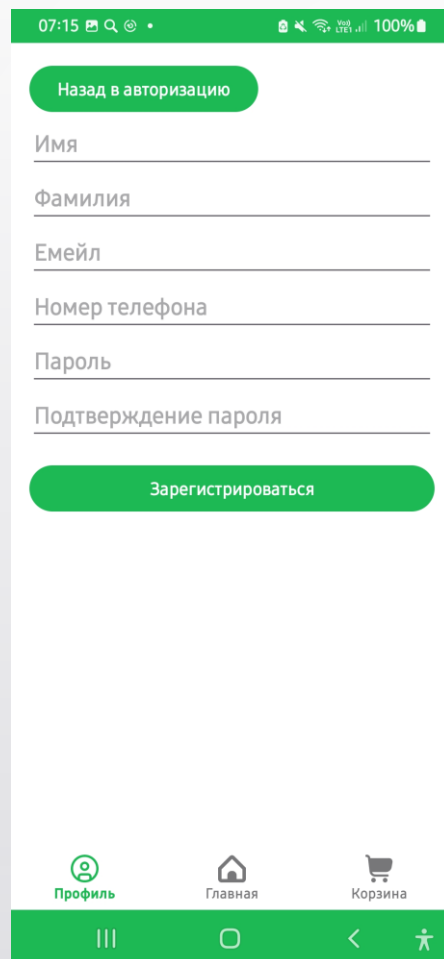
# Stack-технологий



# Главная страница



# Регистрация и авторизация



07:15 100%

Назад в авторизацию

Имя

Фамилия

Емейл

Номер телефона

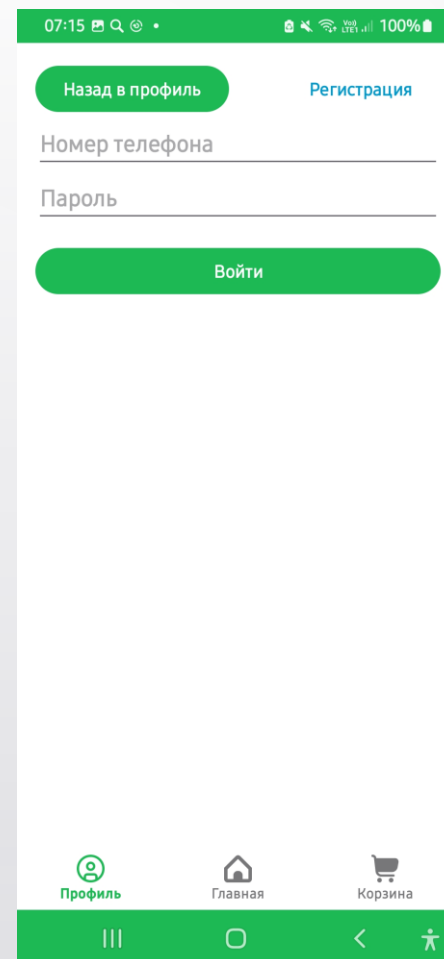
Пароль

Подтверждение пароля

Зарегистрироваться

Профиль Главная Корзина

This is a mobile app registration screen. It features a green header with the time '07:15' and battery status '100%'. Below the header is a green button labeled 'Назад в авторизацию'. The main area contains six text input fields for 'Имя', 'Фамилия', 'Емейл', 'Номер телефона', 'Пароль', and 'Подтверждение пароля'. At the bottom of the form is a large green button labeled 'Зарегистрироваться'. The bottom navigation bar has three icons: a person icon labeled 'Профиль', a house icon labeled 'Главная', and a shopping cart icon labeled 'Корзина'. The very bottom of the screen shows standard Android navigation icons.



07:15 100%

Назад в профиль Регистрация


Номер телефона

Пароль

Войти

Профиль Главная Корзина

This is a mobile app login screen. It features a green header with the time '07:15' and battery status '100%'. Below the header are two green buttons: 'Назад в профиль' and 'Регистрация'. The main area contains two text input fields for 'Номер телефона' and 'Пароль'. Below these fields is a large green button labeled 'Войти'. The bottom navigation bar has three icons: a person icon labeled 'Профиль', a house icon labeled 'Главная', and a shopping cart icon labeled 'Корзина'. The very bottom of the screen shows standard Android navigation icons.



# Корзина

# Оплата и экран успешного заказа

07:14 100%

## Оформление заказа

Имя Фамилия

Номер телефона

Email

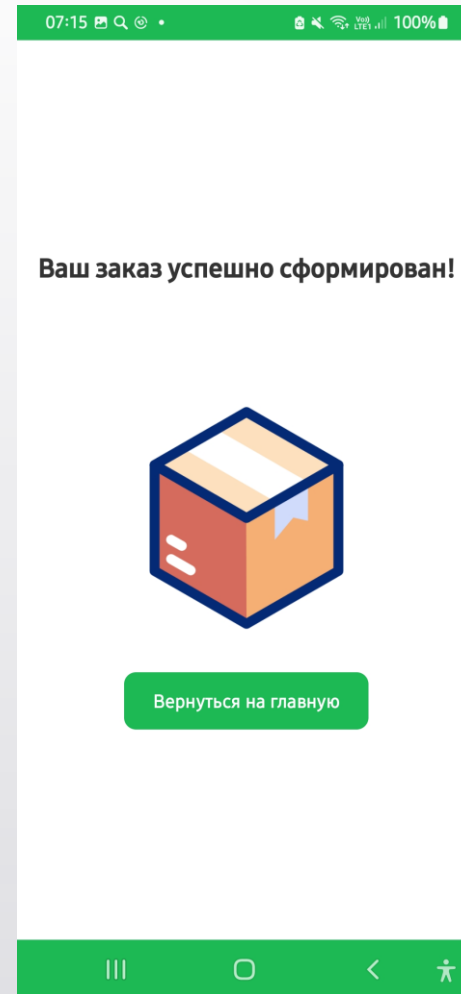
Город, улица, дом

**Итого: 1499.0 руб.**

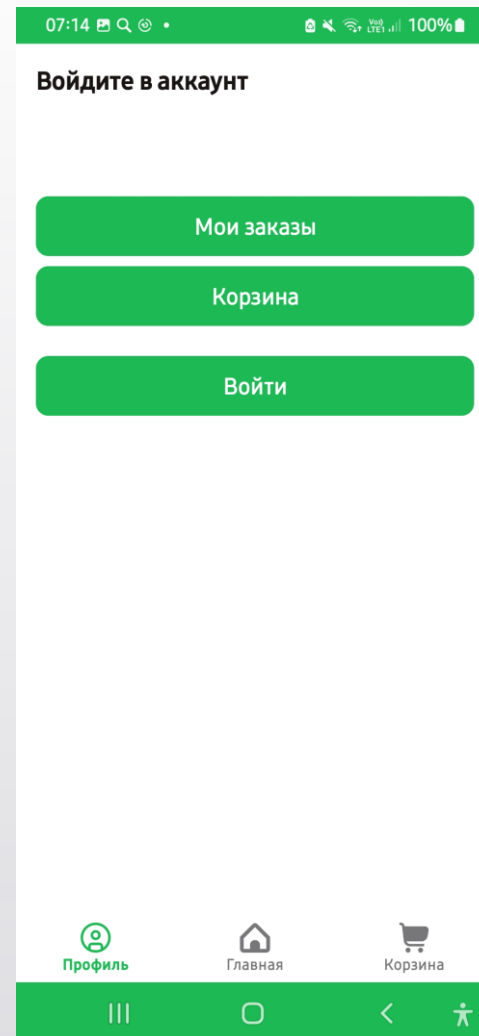
Кредитной картой при получении ▾

Оплатить

III O < \*

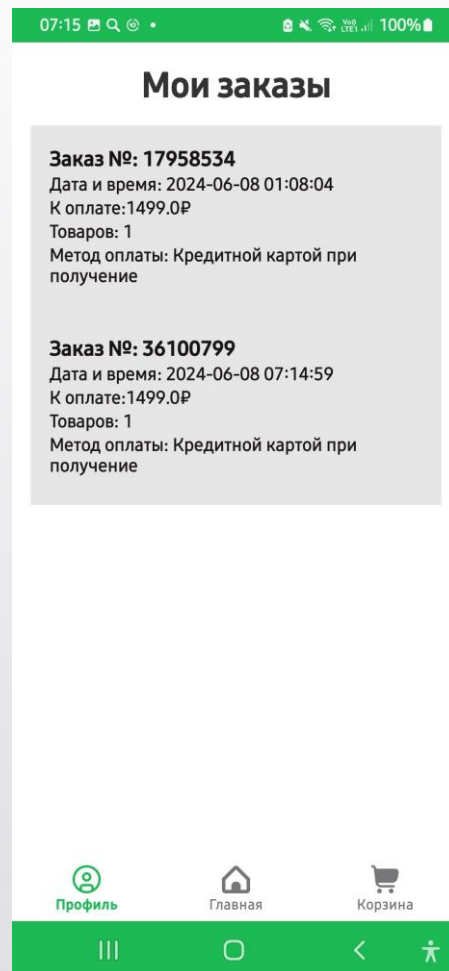


# Вкладка профиля





# Страница «Мои заказы»





# Пример кода

TommyHellANiggets

`@Nullable`

`@Override`

`public View onCreateView(@NonNull LayoutInflater inflater, @Nullable ViewGroup container, @Nullable Bundle savedInstanceState) {`

`View view = inflater.inflate(R.layout.fragment_home, container, attachToRoot: false);`

`recyclerView = view.findViewById(R.id.recycler_view);`

`GridLayoutManager layoutManager = new GridLayoutManager(getContext(), spanCount: 2);`

TommyHellANiggets

`layoutManager.setSpanSizeLookup(new GridLayoutManager.SpanSizeLookup() {`

10 usages TommyHellANiggets

`@Override`

`public int getSpanSize(int position) {`

`return position == 0 ? 2 : 1;`

`}`

`});`

`recyclerView.setLayoutManager(layoutManager);`

`db = AppDatabase.getInstance(getContext());`

`new LoadProductsTask().execute();`

`return view;`

`}`



Спасибо за внимание!