

# Cahier des charges d'un Blog sur le CBD

## Questionnaires :

### Présentation de l'entreprise :

**A.1. Les objectifs du site ?**

**A.2. Les cibles ?**

**A.3. Les objectifs quantitatifs ?**

**A.4. Périmètre du projet ?**

**A.5. Graphisme et ergonomie ?**

**B.1. La charte graphique ?**

**B.2. Wireframe et Maquettage ?**

**C. Spécificités et livrables ?**

**C.1. Le contenu de votre site ?**

**C.2. Contraintes techniques ?**

**C.3. Les livrables ?**

**C.4. Le Planning ?**

## A. Présentation de l'entreprise :

### Présentation de l'entreprise :

- La date de création

**09/05/2023**

- L'activité principale

## **Vente/Dégustation**

- **Les services ou produits vendus**

### **Fleurs/Edibles**

- **Le nombre de salariés**

**5**

- **Le chiffre d'affaires**

**10 000\$€€**

- **Les principaux axes de développement**

### **Youtube**

- **Les principaux concurrents**

**L'Etat**

## **Analyse de l'existant :**

- **Le langage de programmation utilisée actuellement**

**HTML5 / CSS3 / Js / PHP8 / SQL**

- **La version du langage**
- **L'hébergement utilisé**

**Hostinger**

- **Les statistiques actuelles (trafic mensuel, taux de rebond, taux de conversion)**

**aucun pour le moment**

- **Le nombre de pages**

**Max 10 pages**

- **Le type de site (entreprise, e-commerce, plateforme, etc...)**

**Blog**

- **Les moyens de paiement utilisé**

**...**

- **Les plugins utilisés**

**Aucun plugins utilisé**

**Les documents concernant la charte graphique existante**



**#0D619A #ffffff #157359 #f5c159**

**Typographie: "Roboto" sans sérif**

- **Le nombre de personnes engagées sur ce projet ?**

**DAIN Hugo Développeur**

**LAFOSSE Damien Développeur**

**JOURDAINNE Nicolas Développeur**

**M. JEGOURDIN, Client**

## **A. 1. Les objectifs du site :**

**Détaillez, le ou les objectifs attendus avec ce projet de site internet. Vous pouvez découper vos objectifs en 2 parties : quantitatifs et qualitatifs.**

**Partager notre passion**

**Un site rapide**

**Une section tchat**

**Un bon SEO pour avoir un bon référencement**

**Une façon de voir le trafic sur le site**

**Prompt qui permet d'avoir avec des étoiles l'engouement des gens sur le site**

## **A. 2. Les cibles :**

**Décrivez le profil des clients de votre entreprise et celui des visiteurs de votre site internet. (Pour vous aider : <https://www.codeur.com/blog/outils-creer-buyers-persona/> )**

**Hommes ou Femmes de plus de 18 ans**

**Centre d'intérêts:**

**"Histoire du chanvre"**

**"Les effets thérapeutique"**

**"Pour se renseigner"**

**"Effet récréatif"**

**Exemple : Nous visons un public professionnel, pour développer notre activité en B2B.  
Le profil type de nos prospects est : homme, 39 ans, chef de service marketing**

## **A. 3. Les objectifs quantitatifs :**

- **Quel volume de trafic visez-vous sur votre site ?**

**Une centaine par jour**

- **Quel volume de contact visez-vous sur votre site ?**

**Une centaine par jour**

- **Combien de pages et combien de services votre site va contenir ?**

**Une dizaine**

## A. 4. Périmètre du projet :

- **Votre site doit-il être multilingue ?**

**Non**

- **Quels sont les modules à garder et ceux à enlever ?**

...

- **Votre Site Internet aura-t-il une boutique ?**

**Non**

- **Quelles sont les solutions de paiement à intégrer ?**

...

- **Le site doit-il avoir une version mobile ou une application dédiée ?**

**Oui une version mobile**

- **Quelles sont les spécificités que le prestataire doit connaître (utilisation de la géolocalisation, création de compte, création d'un multi-site etc.) ?**

...

## B. Graphisme et ergonomie :

### B. 1. La charte graphique :

**Ajoutez avec votre cahier des charges tous les documents concernant l'identité visuelle de votre entreprise (les codes couleurs, le logo et ces variations, les règles de conception etc.).**



- Précisez vos exigences concernant les couleurs et les effets de votre site ?

#0D619A #ffffff #157359 #f5c159

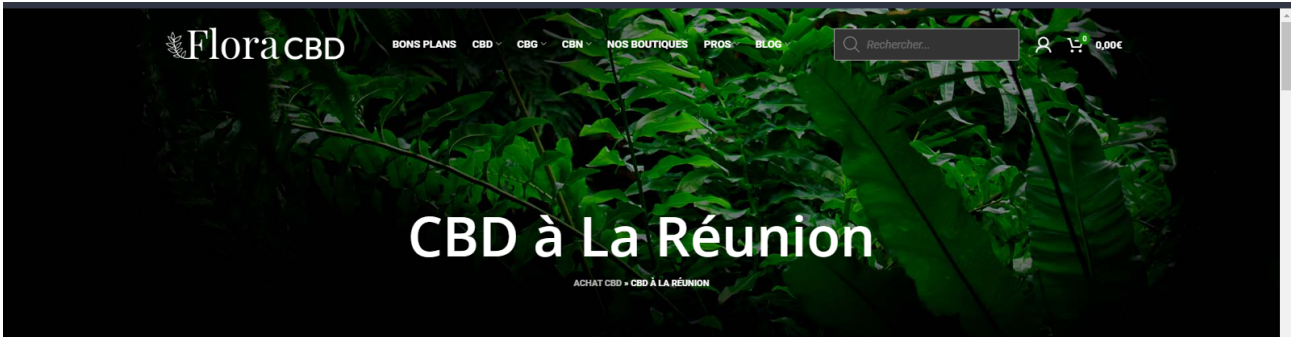
- Quelles sont les polices à utiliser ?

"Roboto" sans serif

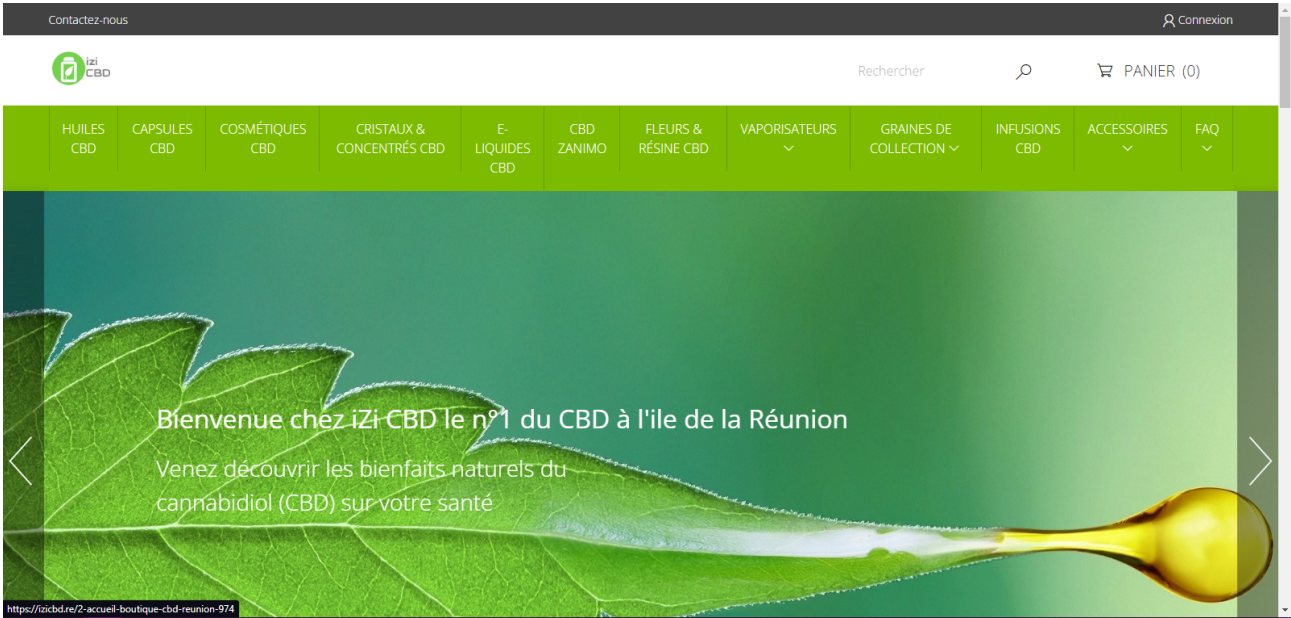
- Quels sont les éléments à conserver ?

...

Ajoutez également à votre cahier des charges des exemples de sites avec un commentaire, les choses que vous aimez bien sur ces sites (éléments, animation, couleurs, architecture d'informations, fonctionnalités etc.)



J'aime bien le menu avec la photo en fond!



J'aime bien le menu!

B. 2. Wireframe et maquettage :

**Ajoutez à votre cahier des charges toutes les maquettes et prototypes de vos idées concernant le résultat que vous aimeriez obtenir avec ce site Internet.**

### Les maquettes contiennent :

- **L'arborescence du site (les rubriques, sous rubriques, type d'URL's etc...)**

## Accueil

## Articles

## Contact

## Blog

## Connexion/Inscription

## Profil

- **L'architecture des informations concernant l'ensemble de ces pages**

[illegible]

## C. spécificités et livrables :

### C. 1. le contenu de votre site :

- Lister les contenus que le prestataire doit reprendre

...

- Lister les contenus que le prestataire doit créer

images / rendu texte

- Le prestataire doit-il prévoir l'achat de photo ou la création de texte ?

Achat de photo si souhaité possible

- Lister également le format des contenus proposés (Texte, Photo, Vidéo...)

Photos en png

Textes 'Roboto' sans sérif

Vidéos en MP4

### C. 2. Contraintes techniques :

**Précisez vos attentes concernant les besoins connexes à ce projet que le prestataire devra fournir :**

- Héberger votre site internet

Hostinger

- Assurer la maintenance

Le prestataire fait la maintenance

- Proposer des astreintes pour le dépannage du site

Le prestataire, une fois par semaine max, jour ouvrable 8h-12h / 14h-16h30



- Formation à l'utilisation du back office

Oui

- Intégrer des services tiers (CRM, Marketing automation, etc.)

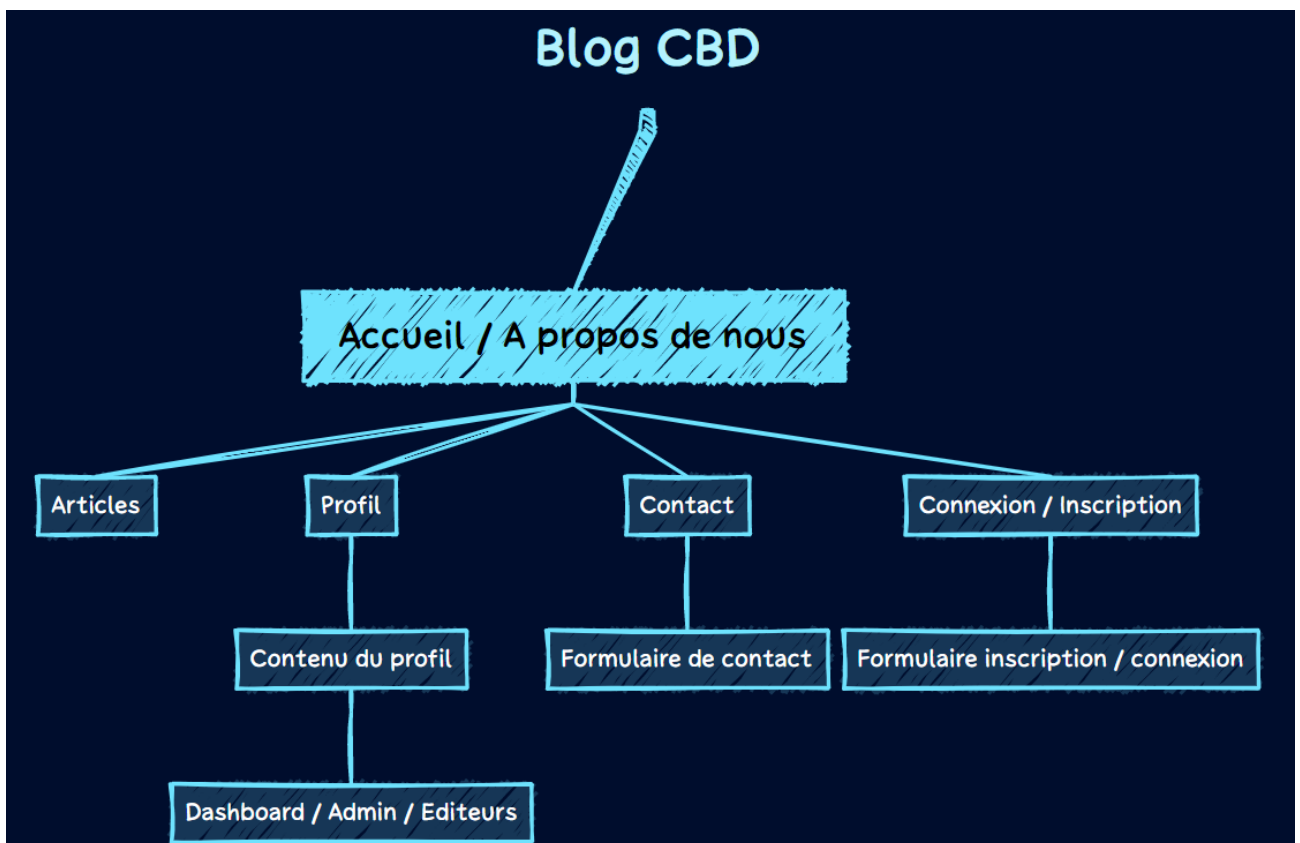
Non

- Quel sera les solutions utilisées avec votre Site Internet (Frameworks, templates, etc...)

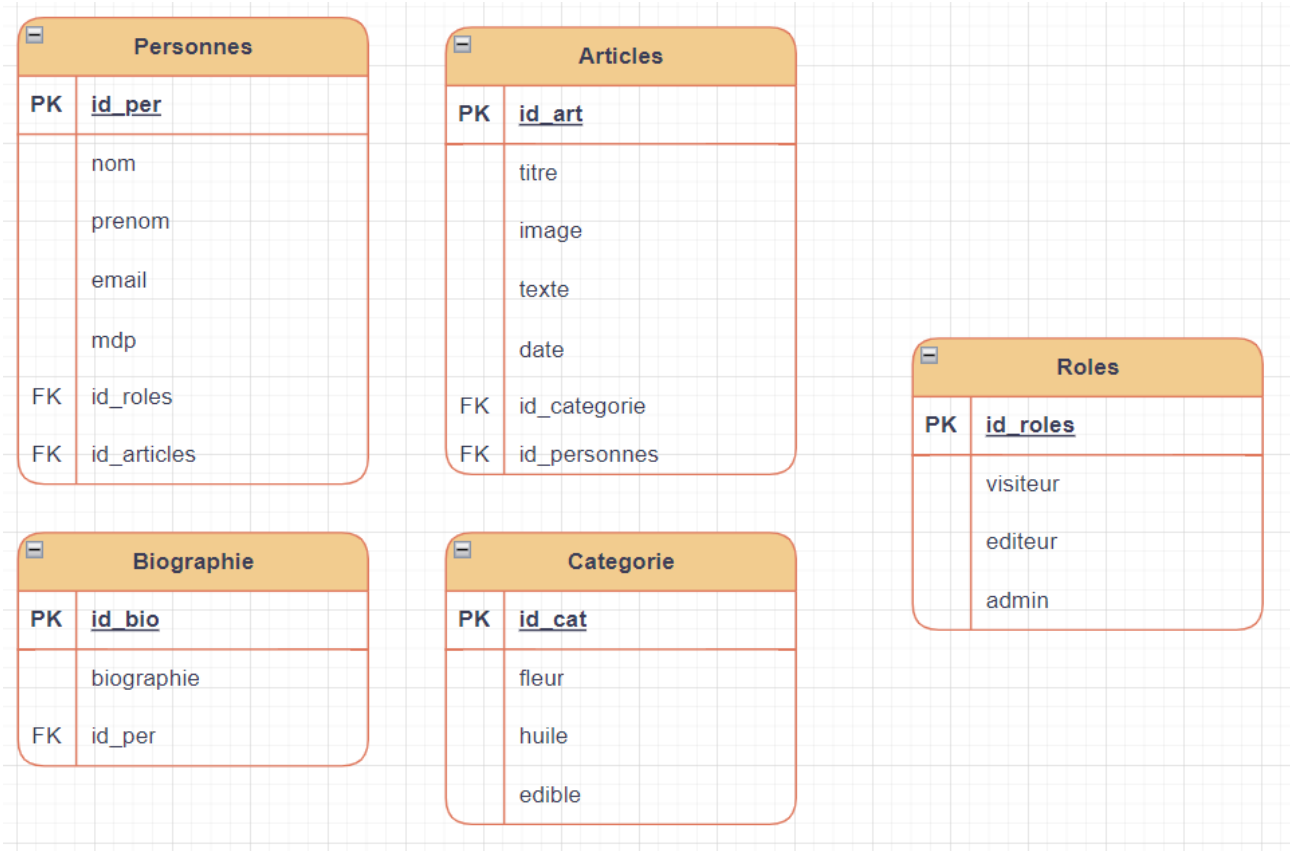
Site de a à z à la main HTLM/CSS/JS/PHP/SQL, pas de frameworks ni de templates.

## Spécifications fonctionnelles :

### L'arborescence du site



### Schéma base de données



Fonctionnalité	Contrainte(s) associée(s)
Réservation en ligne	Filtres
Formulaire de contact	Anti-spam
Galerie de photo	Contrôlable
Inscription newsletter	Pas de contrainte particulière

Fonctionnalité	Contrainte(s) associée(s)
Gestion des contenus	Restrictions en fonction de rôles

Les acteurs du site

Visiteurs / Editeurs / Administrateurs

Visiteurs : Peut juste voir le contenu du site

**Editeurs : Peut écrire du contenu ou rajouter des images / vidéos**

**Administrateurs : A tout les droits et gère les ban des visiteurs**

## **Spécifications techniques :**

### **Scénario de test d'installation :**

**Vérifier que les prérequis système sont installés.**

**Lancer l'installation du système sur plusieurs machines virtuelles ou physiques.**

**Vérifier que l'installation se déroule sans erreur.**

**Vérifier que toutes les fonctionnalités sont disponibles après l'installation.**

### **Scénario de test de performance :**

**Créer plusieurs utilisateurs simultanément.**

**Exécuter de nombreuses transactions en parallèle.**

**Vérifier que le système ne ralentit pas et ne plante pas pendant l'exécution des transactions.**

**Vérifier que les temps de réponse et les débits sont conformes aux exigences de performance.**

### **Scénario de test de sécurité :**

**Vérifier que les autorisations et les droits d'accès sont correctement configurés pour les différents types d'utilisateurs.**

**Vérifier que les fonctions d'authentification et d'autorisation fonctionnent correctement.**

**Vérifier que les protections contre les attaques connues telles que les injections SQL ou les attaques par déni de service sont en place et fonctionnent correctement.**

### **Scénario de test de compatibilité :**

**Installer le système sur différentes versions de système d'exploitation.**

**Tester le système avec différents navigateurs web.**

**Tester le système avec différentes versions de logiciels tiers tels que les lecteurs de PDF ou les suites bureautiques.**

**Vérifier que toutes les fonctionnalités sont disponibles dans chaque configuration.**

**Scénario de test de récupération après sinistre :**

**Simuler la perte d'un serveur.**

**Restaurer une sauvegarde sur un nouveau serveur.**

**Vérifier que le système est disponible et fonctionnel après la récupération.**

**Les exigences de documentation, telles que les manuels d'utilisation ou les guides d'installation.**

**Les manuels d'utilisation fournissent des instructions détaillées sur la manière d'utiliser un produit ou un système. Ils peuvent inclure des informations sur les fonctions et les caractéristiques du produit, les procédures de mise en service et de maintenance, ainsi que des conseils pour résoudre les problèmes courants. Les manuels d'utilisation sont souvent fournis avec le produit et sont destinés aux utilisateurs finaux.**

**Les guides d'installation fournissent des instructions étape par étape sur la manière d'installer et de configurer un produit ou un système. Ils peuvent inclure des informations sur les exigences matérielles et logicielles, les procédures d'installation et de configuration, ainsi que des conseils pour résoudre les problèmes courants. Les guides d'installation sont souvent fournis avec le produit et sont destinés aux techniciens et aux administrateurs système chargés de l'installation et de la configuration du produit.**

### **C. 3. Les livrables :**

**Ecrivez les informations que vous souhaitez voir apparaître dans le devis de vos prestataires.**

- **Présentation de la société**

**CBD Squire**

- **Découpage des tâches pour un tarif homme / jour**

**Forfait pour l'ensemble des tâches**

- **Calendrier de réalisation**

**1mois**

**début "date" , fin "date"**

**Ecrivez ici, l'ensemble des prestations attendues dans le devis de votre prestataire.**

**Un blog en ligne**

**Vous pouvez reprendre les grandes étapes de ce cahier des charges, exemple :**

- **Refondre le site existant pour l'intégrer dans un nouveau site**
  - **Accélérer le site au maximum**
  - **Améliorer le référencement du site**
    - **Ajouter les pages (A / B / C)**
  - **Ajouter les fonctionnalités (E / F / G)**
    - **Assurer l'hébergement du site**
  - **Former nos équipes à l'utilisation**

.....

.....

.....

.....

**C. 4. Le planning :**

**Ajoutez un agenda des dates souhaitées pour la validation des différentes étapes :**

- **Date de la création et validation des maquettes**

**1ière semaine**
- **Date de la création et validation des contenus**

## **2ièmes semaine**

- **Date de la création et validation du site**

## **3ièmes semaines**

- **Dates des tests**

## **Début 4ièmes semaines**

- **Date de mise en ligne**

## **Fin de 4ièmes semaines**