

日記投稿アプリ

画面設計書

A-1 ログインページ

B-1 日記一覧ページ

C 新規投稿

- C-1 日記を投稿する(通常)
- C-2 日記を投稿する(エラー発生時)
- C-3 日記を投稿する(確認)

D 日記個別表示画面

- D-1 日記を修正する(自身)
- D-2 日記を修正する(エラー発生時)
- D-3 日記を削除する(自身)
- D-4 フォローする(他ユーザ)
- D-5 コメントする(他ユーザ)

E フォロー・フォロワー一覧

- E-1 フォロー・フォロワー一覧

F いいね一覧

- F-1 いいね一覧

A-1 ログインページ

日記投稿アプリ

※ユーザ名(メールアドレス)またはパスワードが間違っています。

ユーザ名 (メールアドレス)	
パスワード	

ログイン

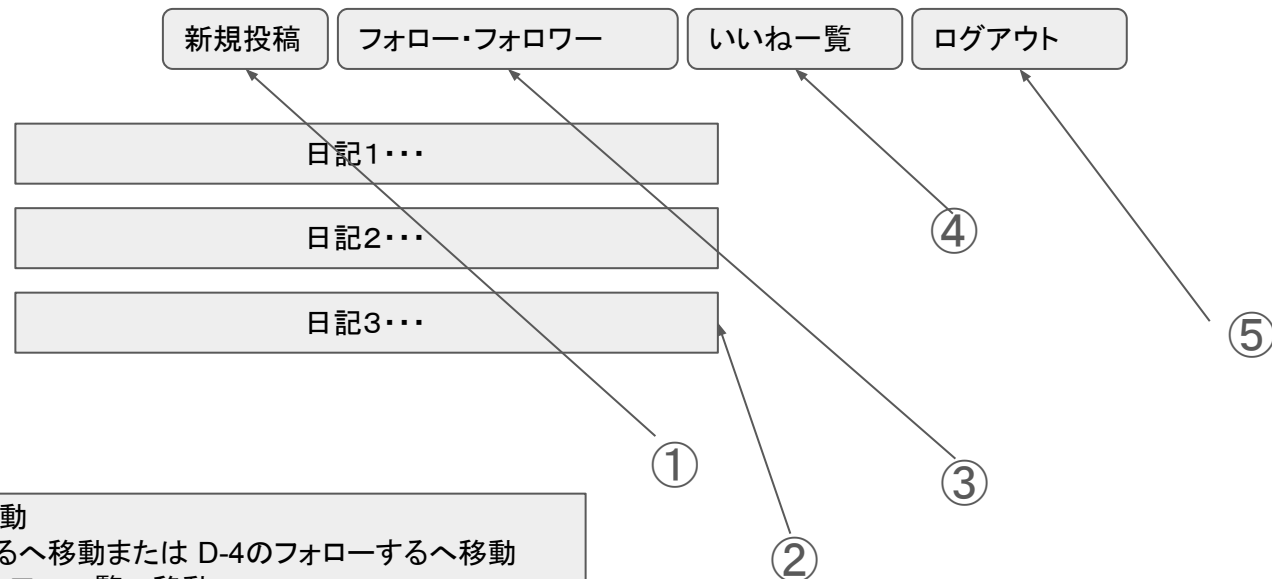
ユーザ名(メールアドレス)またはパスワードが違う時だけ表示する

ログイン出来たらB-1の日記一覧ページに行く

B-1 日記一覧ページ

日記投稿アプリ

〇〇さん

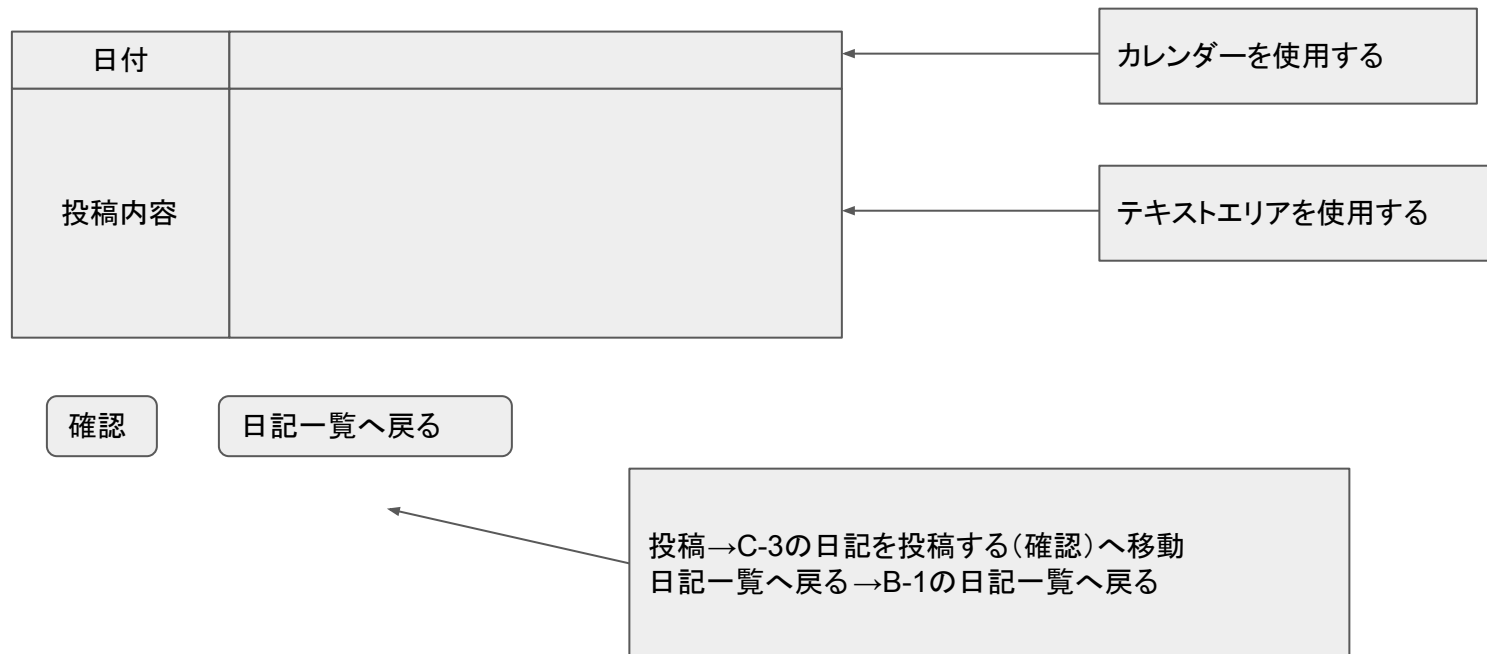


- ①C-1の新規投稿へ移動
- ②D-1の日記を修正するへ移動またはD-4のフォローするへ移動
- ③E-1のフォロー・フォロワー一覧へ移動
- ④F-1のフォロー・フォロワー一覧へ移動
- ⑤A-1のログインページへ移動

C-1 日記を投稿する(通常)

日記投稿アプリ

〇〇さん



C-2 日記を投稿する(エラー発生時)

日記投稿アプリ

〇〇さん

日付	
----	--

日付を選択してください。

投稿内容	
------	--

投稿内容を入力してください。

確認

日記一覧へ戻る

エラーがある箇所の下に
赤字でエラーメッセージ
を表示する

C-3 日記を投稿する(確認)

日記投稿アプリ

〇〇さん

日付	2024/12/26
投稿内容	今日は〇〇をしました。

C-1で入力した内容を反映させる

上記内容を投稿します。よろしいですか？

投稿

日記一覧へ戻る

投稿→日記を投稿してB-1の日記一覧ページへ移動
日記一覧へ戻る→B-1の日記一覧へ戻る

D-1 日記を修正する(自身)

日記投稿アプリ

〇〇さん

日付	2024/12/26
投稿内容	今日は〇〇をしました。

B-1でクリックされた内容を
表示する

編集

削除

日記一覧へ戻る

編集→編集内容を反映して B-1の日記一覧ページへ移動
削除→D-3の日記を削除するへ移動
日記一覧へ戻る→B-1の日記一覧へ戻る

D-2 日記を修正する(エラー発生時)

日記投稿アプリ

〇〇さん

日付	
----	--

日付を選択してください。

投稿内容	
------	--

投稿内容を入力してください。

編集

日記一覧へ戻る

エラーがある箇所の下に
赤字でエラーメッセージ
を表示する

D-3 日記を削除する(自身)

日記投稿アプリ

〇〇さん

日付	2024/12/26
投稿内容	今日は〇〇をしました。

D-1でクリックされた内容を表示する

削除

日記一覧へ戻る

削除→日記を削除してB-1の日記一覧ページへ移動
日記一覧へ戻る→B-1の日記一覧へ戻る

D-4 フォローする(他ユーザ)

日記投稿アプリ

〇〇さん

日付	2024/12/26
投稿内容	今日は〇〇をしました。

B-1でクリックされた内容を表示する

ユーザ名	コメント...
ユーザ名	コメント...
ユーザ名	コメント...

自身が投稿したコメントには削除するボタンを表示

削除

フォロー

コメント

日記一覧へ戻る

フォロー→フォロー/フォロー解除を切り替え
コメント→D-5のコメントするへ移動
日記一覧へ戻る→B-1の日記一覧へ戻る

D-5 コメントする(他ユーザ)

日記投稿アプリ

〇〇さん

日付	2024/12/26
投稿内容	今日は〇〇をしました。

コメント	コメント…
------	-------

投稿

日記一覧へ戻る

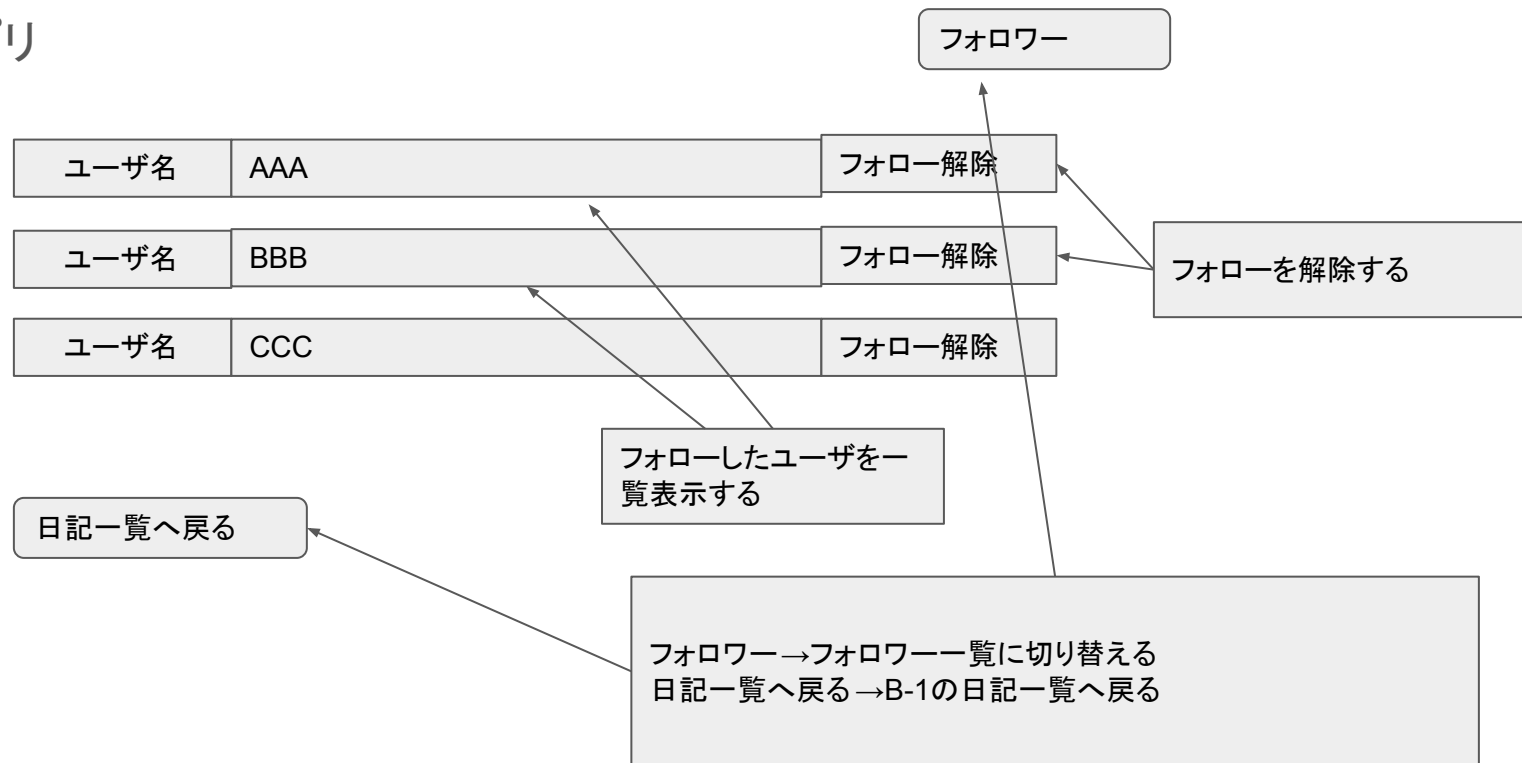
B-1でクリックされた内容を表示する

投稿→コメントを投稿してB-1の日記一覧へ移動
日記一覧へ戻る→B-1の日記一覧へ戻る

E-1 フォロー・フォロワー一覧

日記投稿アプリ

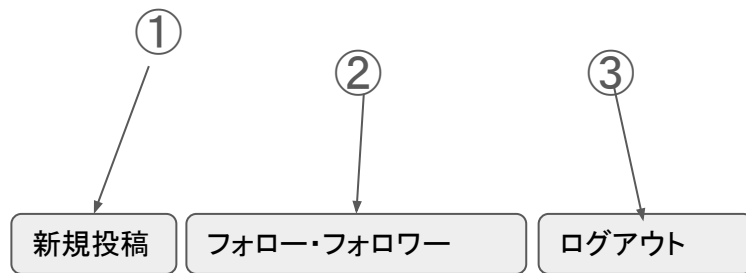
〇〇さん



F-1 いいね一覧

日記投稿アプリ

〇〇さん



日記1...	いいね
日記2...	いいね
日記3...	いいね

- ①C-1の新規投稿へ移動
- ②F-1のフォロー・フォロワー一覧へ移動
- ③A-1のログインページへ移動
- ④いいねを解除する
- ⑤D-5のコメントするへ移動

