

iPad Levels



Einleitung:

Die Nutzung der iPads im Maacher Lycée basiert auf einem kompetenzorientierten „Level“ - System. Als Schule ist es uns wichtig die Eigenverantwortung der Schüler im Umgang mit dem iPad zu stärken und gegenüber einer produktiven und sinnvollen Nutzung der iPads zu sensibilisieren. Zusätzlich sollen die Schüler motiviert werden die Nutzungsregeln einzuhalten. Mit jedem Level werden verschiedene Vorteile freigeschaltet, welche jedoch auch mit gewissen Pflichten verbunden sind. Alle 7^e-Schüler starten im Bronze Level. Werden die spezifischen Bedingungen erfüllt, so steigen die Schüler einen Level höher.

Die Entscheidung über den Aufstieg zu einem höheren Level wird von den Lehrern der Klasse getroffen, auf Basis eines Vorschlags des Klassenlehrers und/oder der Anfrage des Schülers. Ein Level-Aufstieg kann also nur vor den Trimester-Ferien erzielt werden. Der Abstieg in ein niedrigeres Level kann jederzeit auf Wunsch der Lehrer, der Direktion oder der Eltern vorgenommen werden, wenn der Schüler die Regeln nicht genügend befolgt.

Die Eltern minderjähriger Schüler können sich jederzeit gegen einen Aufstieg widersetzen.

Die Levels im Überblick:

- **Bronze (Starter)**

Nur die von den Lehrern vorgeschlagenen Internetseiten sind freigeschaltet. Die Schüler haben Zugang zu einer begrenzten Anzahl von pädagogischen Apps. (*)

- **Silber**

Nur die von den Lehrern vorgeschlagenen Internetseiten sind freigeschaltet. Die Schüler haben nun Zugang zu zusätzlichen kreativen Apps wie iMovie oder StopMotion. (*)

- **Gold**

Internetseiten sind freigeschaltet. Die Schüler haben Zugang zum AppStore mit ihrer privaten AppleID (Mindestalter: 16 Jahre).

- **Holz**

Schüler, die sich öfters nicht an die bestehen Regeln halten. Das Nutzen des iPads ist auf ein striktes Minimum reduziert.
















() Im Laufe des Schuljahres kann sich die Anzahl der Apps und Internetseiten erhöhen, aber nur wenn sie von einem Lehrer vorgeschlagen wurden und für den Fachspezifischen Unterricht von Nöten sind.*

BRONZE - Level

Die Schüler und Schülerinnen dürfen:

- die von der Schule installierten Apps nutzen,
- per E-Mail kommunizieren,
- im Internet, auf den freigeschalteten Websites surfen (Whitelist).

Verfügbare Apps:

 <i>Teams</i>	 <i>OneNote</i>	 <i>OneDrive</i>	 <i>Files</i>	 <i>Outlook, Word, Excel, PowerPoint</i>		
 <i>Pages, Numbers, Keynote</i>		 <i>Notes</i>	 <i>Datz</i>	 <i>Mentimeter</i>	 <i>BookCreator</i>	 <i>Kahoot</i>
 <i>Untis</i>	 <i>Restopolis</i>	 <i>iNaturalist</i>	 <i>Swift</i>			

Zusätzlich: Safari, Clock, Calendar, Calculator, Camera & Photos

Aufstieg in den Silber-Level, wenn:


- die iPad **Charta** respektiert wird,
- die **Schulnoten** zufriedenstellend sind,
- ein gutes **Verhalten** in der Schule vorliegt,
- das iPad immer auf dem letzten **Update** ist,
- *school.lu* **E-Mail** richtig konfiguriert ist,
- E-Mails mit sauberem **Layout** verschickt werden,
- die Schülerhefte in **OneNote** ordentlich strukturiert sind,
- die Dateien in **OneDrive** richtig geordnet sind,
- das Silber **Formular** korrekt ausgefüllt und unterzeichnet ist.

SILBER-Level

Die Schüler und Schülerinnen dürfen zusätzlich zum Bronze-Level:

- weitere Apps nutzen,
- per AirDrop Dateien verschicken.

Zusätzlich verfügbare Apps:



Aufstieg in den Gold-Level, wenn:

- alle Bronze-Bedingungen erfüllt sind,
- mindestens **2 Tutorials** als iPad-Hilfe erstellt wurden,
- regelmäßig den **Mitschülern** beim **Umgang mit dem iPad** geholfen wird,
- der Schüler oder Schülerin **mindestens 16 Jahre** alt ist,
- das Gold **Formular** korrekt ausgefüllt und unterzeichnet ist.

Abstieg in den Bronze-Level, wenn:


- die iPad Charta NICHT MEHR respektiert wird,
- die Schulnoten schlechter werden,
- schlechtes Benehmen in der Klasse vorliegt.

GOLD-Level

Die Schüler und Schülerinnen dürfen zusätzlich zum Silber-Level:

- den AppStore mit privater AppleID nutzen,
- den Hintergrund frei wählen,
- auf Bookstore & Music zugreifen,
- Siri nutzen.

Zusätzlich verfügbare Apps:



Abstieg in den Silber-Level, wenn:

- die iPad Charta NICHT MEHR respektiert wird,
- die Schulnoten schlechter werden,
- schlechtes Benehmen in der Klasse vorliegt.

Prozedur fir de Level ze wiesselen (Lux)

1. De Schüler luet sech den **Formulaire** iwwert säin iPad erof. Den Link dozou fënnt en am Fichier "Maacher Lycée". Do stinn och nach eng Kéier all d'Informatiounen betreffend dem Level-System an och d'Charte ass do ze fannen.
2. De Schüler seet sengem **Régent Bescheed**, dat en wëlles hues den Level ze wiesselen.
3. Huet de Schüler all **d'Konditiounen** um Formulaire erfëllt gëtt hien sengem Régent den Ziedel (Pabeier oder digital, dat hänkt vum Régent of). De Régent kontrolléiert dann op all d'Konditiounen richteg erfëllt sinn. Ass dat de Fall, ënnerschreift de Régent och den Formulaire. Ass et net de Fall kritt de Schüler eng kleng Hëllefstellung wat en nach muss verbessern.
4. Ass de **Formulaire komplett** an ënnerschriwwen, dann hellt de Régent de Formulaire zum Schluss vum Trimester mat an den **Conseil de Classe**. Do kann nach iwwert den Level-Wiessel diskutéiert ginn an dann gëtt et eng Décisioun geholl.
5. De Schüler kritt dann Décisioun matgedeelt.



Bemierkung zum Gold Level:

- Fir an de Gold Level ze kommen muss de Schüler **2 Tutorials** zum Thema iPad opstellen. Dëst kennen Video'en, Beschreibungen, etc. sinn, déi zu engem spezifischen Thema eng Hëllefstellung ginn.
- De Schüler schéckt dem Régent di Tutorials (de Régent iwwerpréift op di Tutorials och anstänneg gemaach sinn) an och dem Helpdesk Team op e-helpdesk@mlg.lu
- Décisioun vum Wiessel leit och hei nach ëmmer beim Conseil de Classe.
- Di Tutorials ginn vun eis an den Helpdesk mat agebaut a ginn deenen aneren Schüler och zur Verfügung gestallt.
- Wat den Punkt "**aner Schüler hëllefen**" betrëfft, geet et drëms dat de Schüler sech an der Klass motivéiert weist, fir engem aneren ze hëllefen oder eng Léisung nozesichen, amplaz ëmmer direkt an den Helpdesk ze lafen. Héi zielt **eegen Initiativ**. Dëst ass natierlech e Prozess deen iwwert en Trimester gekuckt gëtt.

Anfrage zum Aufstieg in den Silber Level



BRONZE



SILBER

Schüler/Schülerin

Name:

Vorname:

Klasse:

IAM:

Zu erfüllende Bedingungen:

	Schüler	Régent	Unterschrift Régent
iPad Charta respektiert			
Schulnoten sind zufriedenstellend			
Verhalten ist zufriedenstellend			
iPad ist auf dem letzten Update			
Schülerheft in OneNote ordentlich strukturiert			
OneDrive richtig geordnet			
school.lu E-Mail richtig konfiguriert			
E-Mails mit sauberem Layout verschicken			
Silber Formular vollständig ausgefüllt			

Unterschrift des Schülers & Datum:

Anfrage zum Aufstieg in den Gold Level



SILBER



GOLD

Schüler/Schülerin

Name:

Vorname:

Klasse:

IAM:

Zu erfüllende Bedingungen:

	Schüler	Régent	Unterschrift Régent
Alle Silber-Level Bedingungen sind noch erfüllt			
Mindestens 2 Tutorials als iPad-Hilfe erstellen			
Mitschülern beim Umgang mit dem iPad helfen			
Gold Formular vollständig ausgefüllt			
Mindestens 16 Jahre alt sein			

Unterschrift des Schülers & Datum: