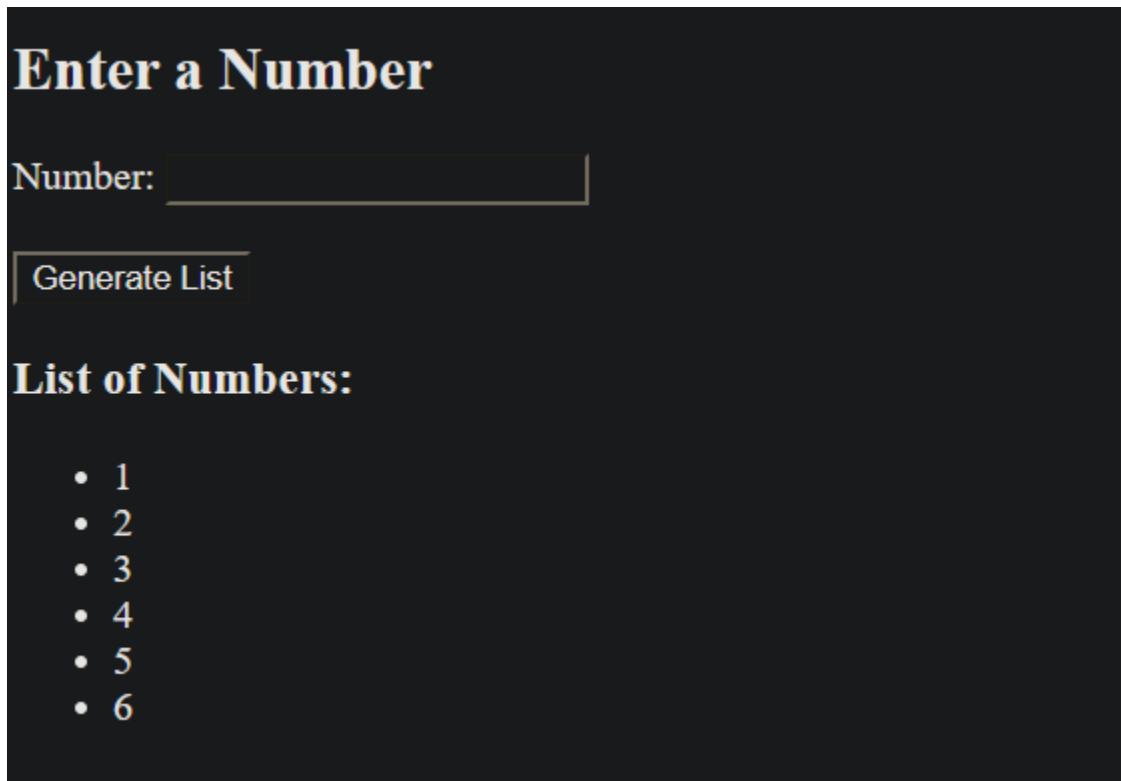


Bài 1: Làm lại thử để hiển thị dòng “Hello world” như demo mình hướng dẫn ở slot 1.

Bài 2: Làm thử 1 trang nhập vào 1 số và in ra 1 dãy số từ 1 tới số đó như hình:



**Enter a Number**

Number:

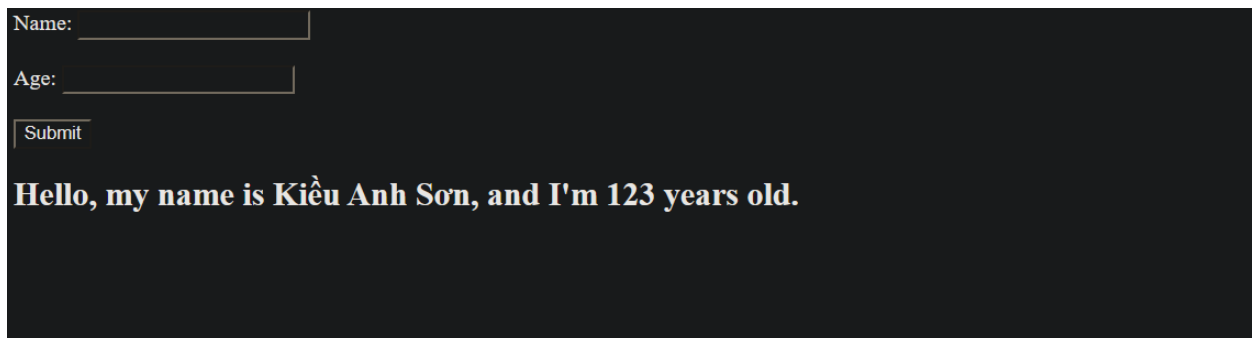
**List of Numbers:**

- 1
- 2
- 3
- 4
- 5
- 6

Bài 3: Làm thử 1 bảng cửu chương như hình dưới:

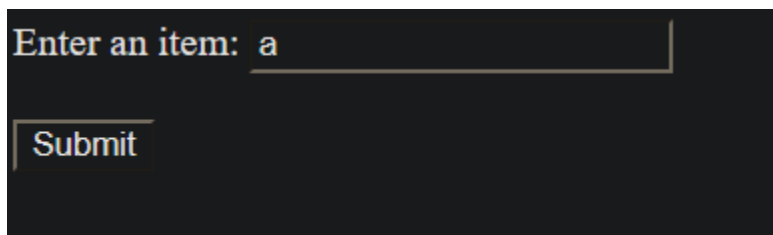
	1	2	3	4	5	6	7	8	9
1	1	2	3	4	5	6	7	8	9
2	2	4	6	8	10	12	14	16	18
3	3	6	9	12	15	18	21	24	27
4	4	8	12	16	20	24	28	32	36
5	5	10	15	20	25	30	35	40	45
6	6	12	18	24	30	36	42	48	54
7	7	14	21	28	35	42	49	56	63
8	8	16	24	32	40	48	56	64	72
9	9	18	27	36	45	54	63	72	81

Bài 4: Làm thử 1 form nhập tên và tuổi để show ra dòng text như hình:

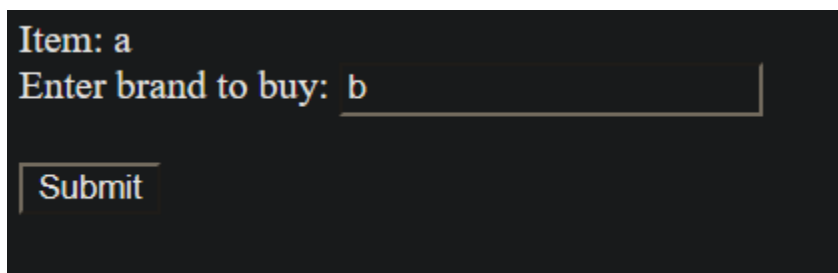


A screenshot of a web form on a dark background. It features two input fields: 'Name:' and 'Age:'. The 'Name' field contains the text 'Kiều Anh Sơn' and the 'Age' field contains '123'. Below the inputs is a 'Submit' button. Underneath the button, a line of text reads: 'Hello, my name is Kiều Anh Sơn, and I'm 123 years old.'


Bài 5: Làm thử 3 trang, trang 1 input tên của sản phẩm, trang 2 in ra tên sản phẩm và input hang sản phẩm, trang 3 in ra cả 2 phần là tên sản phẩm và hang sản phẩm như hình:



A screenshot of the first page of a 3-page form. It has a label 'Enter an item:' followed by an input field containing the letter 'a'. Below the input is a 'Submit' button.



A screenshot of the second page of a 3-page form. It displays 'Item: a' and 'Enter brand to buy:' followed by an input field containing the letter 'b'. Below the input is a 'Submit' button.



A screenshot of the third page of a 3-page form. It displays 'Item: a' and 'Brand: b'.

Gợi ý: Trong input có kiểu type="hidden" có thể truyền dữ liệu trong form mà không hiển thị lên màn hình.