





R-cardは暗号通貨で、チャージできる  
Revollet専用のプリペイドカードです

## R-card機能



カードチャージ



お買い物



**ATM**ご出金



カード発行には、カード会社による審査がございます  
カード申請の前に必ずRevollet【マイページ】より、ご本人情報が最新のものが必ずご確認ください

## 発行前にご準備していただくもの



Revollet アカウント



最新KYC情報



カード代/年会費/初回チャージ



カード会社での審査となるため、審査時点で\*最新の確認書類が必要です  
\*有効期限が4ヶ月以上、発行日より2ヶ月以内の有効な書類





初回のカードチャージは300ドル必要です  
\* 2回目以降より、100ドル以上からチャージ可能

カードチャージ

## チャージ方法



Revolut/Cardへ  
暗号通貨の選択  
BTC/ETH



チャージ価格の入力  
最低入金金額 USD 100 以上  
最高入金金額 USD 10,000 以下



4 - 7  
営業日後


USDで  
カードチャージ完了！



Revolletにログインして、  
【プリペイドカード】のページへ

\* Revollet口座に残高があることを  
確認してからお手続きください

## プリペイドカード



Card will be sent to your registered address in Revollet  
Annual / 50 USD  
Issuance fee / 150 USD

## 発行費

Account

ご希望の通貨を選択

Amount to charge

残高 0

クーポン入力

クーポンコードをお持ちの場合、  
←ここに入力

支払う (カード代)

## 年会費

Account

ご希望の通貨を選択

Amount to charge

Balance 0

支払う (年会費)



カードへの反映完了時間  
：通常4-7営業日

\* カード会社の事情により、  
通常より遅れる可能性があります

初回チャージ申請後、約2-3週間ほどで  
カードが発送されます

## プリペイドカード



Chargeable Amount Limit

50,000 USD / month\*



Chargeable Reflection Time 4-7 business days



Usable Amount Limit 10,000 USD / month\*

\* After first month your limits will be disabled.

## Initial Charge

口座番号

ご希望通貨を選択

Amount to charge

残高 0

Amount to exchange

USD ご希望のUSD相当チャージ額

パスワード

Revolletログイン時パスワード

\* You need to charge at least 300 USD to process first charge.

\* Cryptocurrency to USD rate at the request form is referencing rate.

Charge



カードを受け取ったらアクティベートが必要です

## 登録は 3 STEP

<https://www.omnipay.asia/public/Default.aspx>

↑ アクセスして、右上の【Register】をクリック

Omnipayは、カード発行管理会社です。  
初回Activate/残高確認/使用履歴確認  
を行う事ができるサービスです。

## 用意するもの



カード番号(16桁)



PIN番号

封筒の中にございます。

\*Serial No.が記載されている用紙が綴じ込みになっております。

点線にそって開いて頂きますと、中にPIN番号が記載されております。

## ① Omnipay 登録

## Union Pay プリペイカード



### カード登録手続き

PLEASE FILL OUT ALL FIELDS

Username (Only alphanumeric characters)

Password

Re-type Password

#### Basic Info

First name

Middle name

Last name

Birthday(mm/dd/yyyy)

Gender

Male

Female

#### Contact Info

Street address

City

State/Province

Zip code

PH - PHILIPPINES

Enter valid email address

Country

Area code

Mobile - # only

#### Security Question

What is your pet's name?

Your security answer

#### Enter Text Shown Below

Challenge text



RELOAD

SUBMIT

CLEAR

1. ユーザーネーム (記号不可) \*選択自由

2. パスワード\*選択自由

<大文字・小文字・数字・記号 (!,@,#,\$,&,"') を含め6文字以上>

3. パスワードのリピート (2.と同じパスワードを入力)

4. 名 (First Name) 、姓 (Last Name)

5. 生年月日 (月/日/年) 例) 1980年10月2日→10/02/1980

6. 町名・番地・部屋番号

7. 市区 (City) 、都道府県 (State) 、郵便番号 (Zip code)

8. 国名

9. Eメール

<アクティベーションコード受信のため、必ず有効なメールアドレスを入力>

<Omnipayからのメールが受信できるよう、設定を確認してください>

10. 電話番号\*携帯のみ <国番号> <エリアコード (2桁)> <残りの番号>

日本の国番号は<81> エリアコードは最初のゼロを除き、2桁を入力

例) 090-1234-5678 → <81> <90> <12345678>

11. セキュリティーのための質問

12. セキュリティコード <わからない場合、RELOADをクリック>

(大文字・小文字・数字に注意し、表示されている通りを入力)

13. 申請 (Submit) をクリック



## ① Omnipay 登録

## Union Pay プリペイカード



### カード登録手続き よくある不備例

PLEASE FILL OUT ALL FIELDS

Username (Only alphanumeric characters)

Password

Re-type Password

#### Basic Info

First name

Middle name

Last name

Birthday(mm/dd/yyyy)

Gender

Male

Female

#### Contact Info

Street address

City

State/Province

Zip code

PH - PHILIPPINES

Enter valid email address

Country

Area code

Mobile - # only

#### Security Question

What is your pet's name?

Your security answer

#### Enter Text Shown Below

Challenge text



RELOAD

SUBMIT

CLEAR

#### 2. パスワード

→大文字・小文字・数字・記号 (!,@,#,\$,&,\* )  
を含め6文字以上

#### 3. パスワードのリPEAT

→2.と同じパスワードを入力

#### 5. 生年月日

→ (月/日/年) の順で入力  
例) 1980年10月2日→10/02/1980

#### 10. 電話番号

→<国番号> <Iリアコード (2桁)>  
<残りの番号>で入力  
日本の国番号は<81>  
Iリアコードは最初のゼロを除き、2桁を入力  
例) 090-1234-5678 →  
<81> <90> <12345678>

#### 12. セキュリティコード

→大文字・小文字・数字に注意し、  
表示されている通りに入力



カード登録手続き、お客様情報、登録完了

表示メッセージ

成功

**REGISTRATION  
SUCCESSFUL**

登録メールを確認し、  
次のStepへ！

\*迷惑メールに入ることがあります  
お客様の設定をご確認下さい。

登録  
不備

**PLEASE CORRECT  
YOUR FORM:**

.....

**SORRY!!**

登録フォームの訂正が必要です。

\*よくある不備、訂正方法をご確認下さい。

セキュリティコードが不一致



メールが届いています  
アクティベーションコードを確認してください

Omnipay Host started the conversation

Dear Mr.

お名前

Thank you for your registration. This email serves as your acknowledgement for registration on the Omnipay site.

Your registered user name is

ログイン  
ユーザーネーム

is to activate your account. Please visit the link:

<https://www.omnipay.asia/public/Activate.aspx?Userid=>

←①リンクをクリック、あるいは、  
全ての文字列をコピー＆ペーストしてブラウザで開いてください

and follow the instructions on the page. Your activation code is

アクティベーション  
コード

←②リンクが開いたら、こちらのコードを入力

You will need this email to activate your account, so please save it.

Omnipay Webmaster

/\*\*\*\*\*/

/\*\* THIS IS A SYSTEM GENERATED EMAIL. THERE IS NO NEED TO REPLY TO THIS EMAIL. \*\*/

/\*\*\*\*\*/



メールが届いています  
アクティベーションコードを確認してください

PLEASE ENTER THE ACTIVATION CODE YOU R

1. メールに記載されているアクティベーションコードを入力

ENTER THE TEXT IN THE IMAGE BELOW

2. 下に記載されているセキュリティコードを入力



ACTIVATE

いよいよ、最終STEP…封筒をご用意下さい





カード番号と暗証番号/PIN Code（6桁）をご入力下さい


Enroll A New Card

1. カード番号16桁を入力

2. 封筒に記載されている  
PIN番号6桁を入力

Enter The Text in the Image Below

3. 下に記載されている  
セキュリティコードを入力



RELOAD

ENROLL

This is your assigned ATM PIN

ex)

**123456**

\*ランダムな6桁の数字

\*封筒内イメージ

以上でカードActivateの作業は終了です  
「登録完了メール」をご確認下さい

PIN Codeはショッピング/引き出し時の暗証番号です





登録完了後の画面です  
**赤枠**内にカード番号があれば完了です


Enroll A New Card

Full Card #

Your ATM PIN

Enter The Text In The Image Below

Challenge text

常に表示されてます。  
登録は一度でOK

ABOUT THE COMPANY PRODUCT AND SERVICES PARTNERS AND BRANDS

CONTACT PROFILE ACCOUNTS LOGOFF

Enrolled Cards

Card	Status	Expiry
カード番号	ACTIVE	<a href="#">Change PIN</a> <a href="#">Remove</a>

[VIEW BALANCE](#) [MOVE FUNDS](#)

再度、左の画面でカードの登録は必要ございません







Shopping



使い方は通常のカードと同じです

## お買い物



UnionPay  
が記載されている  
お店で利用可能です



カードの提示と  
PINコードの入力！



決済完了！

\*利用限度額が\$2,000/回  
となっているためご注意ください

\*ご利用いただけない店舗が  
ある場合がございますので、予めご了承下さい



ATM Withdraw



ATM毎に、カードとは別に上限が設定されている場合もあります

## ATM お引き出し



UnionPayブランド  
が記載されているATM

○ セブン銀行等

\* ご利用いただけないATMが  
ある場合がございますので、予めご了承下さい



Withdraw/金額を入力  
最低出金金額1000円  
PINcode入力

\*Saving/Cheque/Credit  
セブンだとどれでも引き出し可能でした



様々な国と地域で、  
現地通貨をお引出  
することができます





## 残高確認



残高確認方法は以下の通りです（Omnipayにログインしてください）  
<https://www.omnipay.asia/public/Default.aspx>

常に表示されてます。  
登録は一度でOK

Enroll A New Card

Full Card #

Your ATM PIN

Enter The Text In The Image Below

Challenge text

9b3.T0p

RELOAD

ENROLL

Card No.

ACTIVE

02//2020

[Change PIN](#) [Remove](#)

VIEW BALANCE

MOVE FUNDS

**1. ViewBalanceにて、  
残高確認ができます。**

## CARDS

1234 -XXXX-XXXX

## SUBACCOUNTS

XUSD -

**2. 登録のカード番号を選択**

**3. XUSDを選択。**

## AVAILABLE BALANCES

Total - USD 50.00

Subaccount - USD 50.00

**4. 残高の表示。**



## 取引履歴



履歴を確認することがきます（Omnipayにログインしてください）

<https://www.omnipay.asia/public/Default.aspx>

## CARDS

1234 XXXX-XXXX- 5678

## CARD TRANSACT

1. カード番号16桁を選択

## SUBACCOUNTS

XUSD -

2. XUSDを選択

## AVAILABLE BALANCES

Total - USD 50.00

Subaccount - USD 50.00

## ENTER DATES TO VIEW

Start Date Range

End Date Range

mm/dd/yyyy

mm/dd/yyyy

3. 日時を入力(Start-End)

例) 1980年10月2日

10/02/1980

VIEW TRANSACTIONS

日時	使用店名	USD額
10/4/2018 6:00:08PM	SEVENBANK	21.11
10/3/2018 5:12:18PM	SEVENBANK	10.11
10/1/2018 1:25:18PM	SEVENBANK	10.11



PINコードは変更できるの？

PIN変更はOmnipayにログインして、Change PINから変更できます。  
\*ログイン後右上、**青字** change Pin



カードの審査で不備が出た場合は？

Revolletより不備通知が配信されますので、メールをご確認下さい  
(カードをお受け取りいただいても、  
審査が完了するまでカードのご利用ができません)





限度額を超えてしまって、決済できない/カードチャージされない

1ヶ月のご利用はUSD10,000、カードチャージはUSD50,000までです  
各種限度額、手数料をご確認の上、カードのご利用、  
カードチャージ申請をしてください



カードを紛失してしまった

Revolletに以下の情報と合わせ、紛失の旨、ご連絡下さい  
カード番号(下8桁)/氏名/RevolletUserID  
カード紛失の手続きをとらせていただきます





PINコードを間違えて、  
入力したらロックされました

カードPINコードを3回失敗すると、セキュリティのためロックがかかります

【解除方法】

カード会社にロック解除リクエストフォームの提出が必要となります

下記情報をRevolletカスタマーにご連絡ください

- 身分証明書
- Revollet UserID
- 氏名
- カード番号(下8桁)
- カード有効期限

\*PINコードのロック解除には\$5の手数料を頂いております



## R-Card

## Union Pay プリペイカード



各種カードの上限  
手数料の表です

Fees	(USD)
初年度年会費 (アクティベーション費含む)	\$50
年会費 (アクティベーション後、1年経過)	\$20 / 年
PIN番号取得	無料
ATM お引出	\$4.0 / 回
ATM取扱不可手数料	\$4.0 / 回
ATM 残高照会	\$4.0 / 回
POS (ショッピング等の決済)	\$2.5 / 回
POS取扱不可手数料	\$2.5 / 回
為替手数料 (クロスボーダー費含む)	2.5% / 回
カード間資金移動	\$12 / 回
カスタマーサポート	オンライン
PINコード初回紛失	\$50 / 回
PINコードロック解除	\$5 / 回

Limits	(USD)
ATM/POS利用限度 (回)	\$2,000 (または各ATMによる)
ATM/POS利用限度 (1ヶ月)	\$10,000
ATM/POS利用回数 (1日)	20回 (5回/1時間)
初回チャージ額	\$300
最小チャージ額 (回)	\$100
最大チャージ額 (回)	\$10,000
カード残高 (1ヶ月)	\$50,000
カード間資金移動 (回)	\$2,000