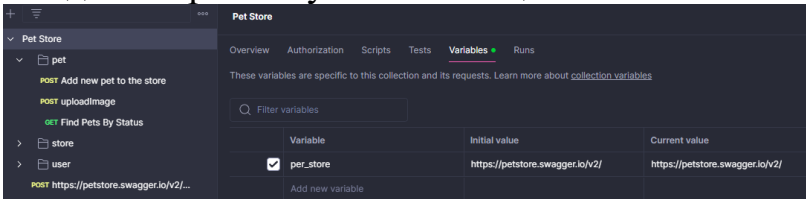
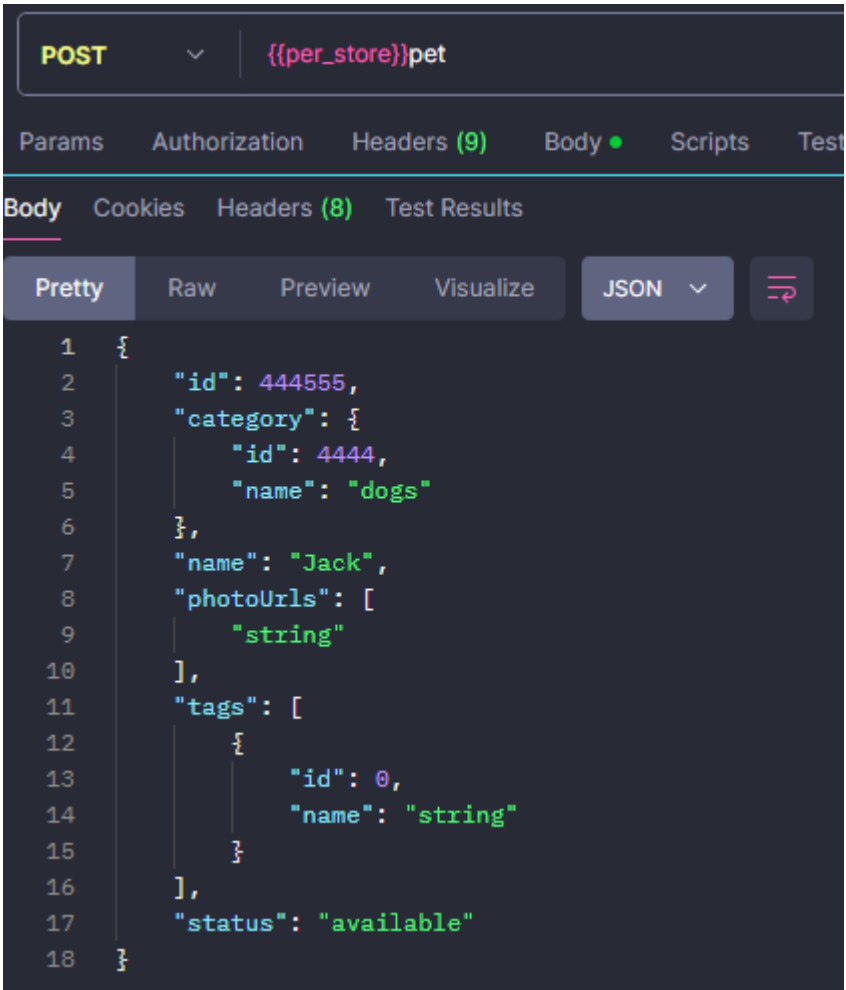
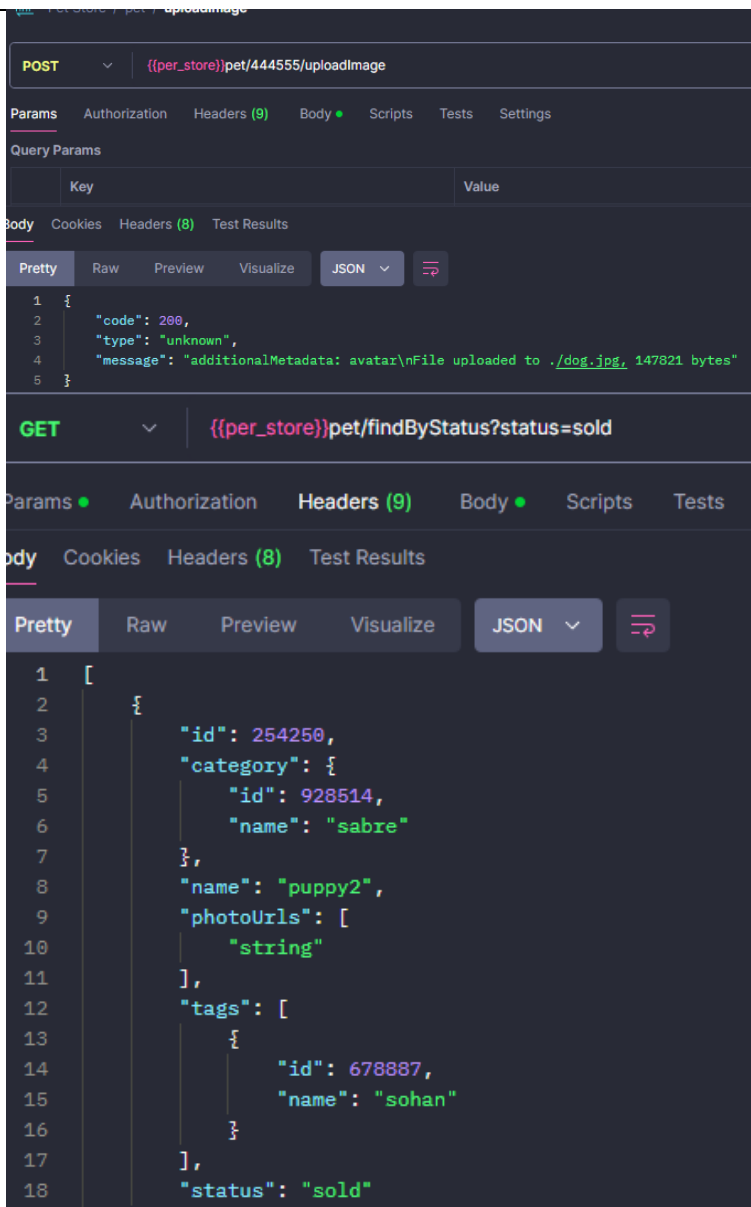


Тема лабораторной работы	lb_4
Выполняющий	Трехлеб Марина
Помогающий	
Ход работы	<p>1) Создала переменную в коллекции:</p>  <p>2) Заменила url в запросе на переменную и получила ответ:</p>  <pre> 1 { 2 "id": 444555, 3 "category": { 4 "id": 4444, 5 "name": "dogs" 6 }, 7 "name": "Jack", 8 "photoUrls": [9 "string" 10], 11 "tags": [12 { 13 "id": 0, 14 "name": "string" 15 } 16], 17 "status": "available" 18 } </pre>

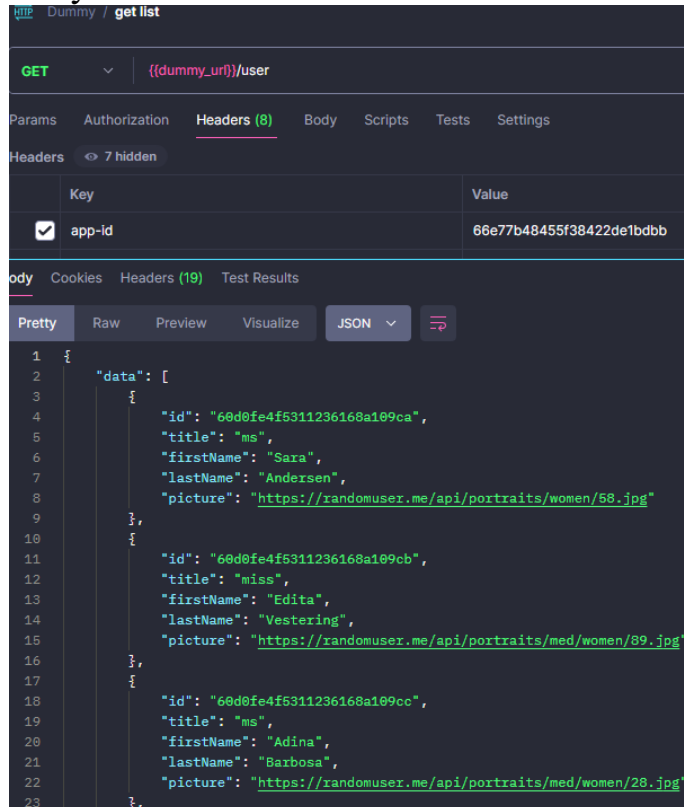


3) Создала глобальную переменную для dummyapi:

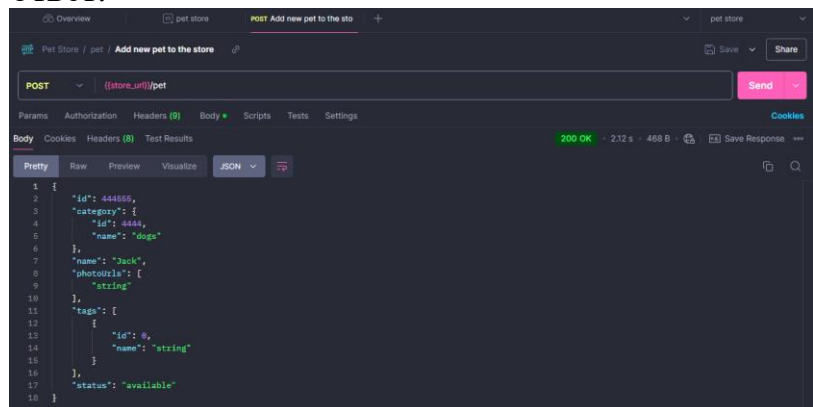
Globals				
Global variables for a workspace are a set of variables that are always available within the scope of that workspace. They can be viewed and edited by anyone in the workspace. Learn more about globals				
Filter variables				
Variable	Type	Initial value	Current value	
<input checked="" type="checkbox"/> dummy_url	default	https://dummyapi.io/data/v1/	https://dummyapi.io/data/v1/	

4) Так как до этого не работали с dummyapi, создала коллекцию, запрос в ней и вместо url использовала переменную. Ключ использовала не свой, ответ

получила:



- 5) Создала новый `environment`, в нём переменную. Далее в запросе поменяла предыдущую переменную на новую и сменила `environment` на новосозданный, т.к. переменная в нём. Получила ответ:



Создала `pre-request` и `test` (в новой версии `test` называется `post-response`) скрипты в коллекции, папке и запросе.

	<p>Выполнила коллекцию один раз и получила ответ:</p> <pre> "Pre-request script collection" "Pre-request script folder" "Pre-request script request" > POST https://petstore.swagger.io/v2/pet "Tests collection" "Tests folder" "Tests request" "Pre-request script collection" "Pre-request script folder" > POST https://petstore.swagger.io/v2/pet/444555/uploadImage "Tests collection" "Tests folder" "Pre-request script collection" "Pre-request script folder" > GET https://petstore.swagger.io/v2/pet/findByStatus?status=sold "Tests collection" "Tests folder" "Pre-request script collection" > POST https://petstore.swagger.io/v2/pet "Tests collection" </pre>
Результат	<p>Я научилась создавать переменные в разных местах и использовать их для запросов. Также научилась создавать javascript скрипты, которые выполняются до и после запросов</p>

Критерий оценивания

Отлично	Четко, лаконично, по факту, гитхаб на ура
Хорошо	Небольшие корректировки
Удовлетворительно	С вопросами, и комментариями
Неудовлетворительно	Ничего непонятно